

ТЕҢГЕРІМДІ

САҚТАЙ ОТЫРЫП

ЖЫЛДЫҚ ЕСЕП
2020



МАЗМҰНЫ



Басшылықтың үндеуі

Есеп туралы

2020 жылғы негізгі көрсеткіштер

Магистральдық құбырлар схемасы

Даму тарихы

2020 жылғы негізгі оқиғалар

КОМПАНИЯ ТУРАЛЫ

Қысқаша бейін және қызмет бағыттары

Компанияның 2028 жылға дейінгі даму стратегиясы

Бизнесінің құрылымы

Бизнес-процестерді трансформациялау және оңтайландыру

Мемлекеттік реттеу және қызметтерге арналған тарифтер



ОПЕРАЦИЯЛЫҚ ҚЫЗМЕТТІҢ НӘТИЖЕЛЕРІ

Экономикалық және салалық шолу

Сегмент қызметінің нәтижелері

Инвестициялық қызмет

Процестерді цифрландыру және автоматтандыру

Инновациялық-технологиялық даму

Корпоративтік қауіпсіздік

Ақпараттық қауіпсіздік

ОРНЫҚТЫ ДАМУ САЛАСЫНДАҒЫ НӘТИЖЕЛЕР

Орнықты дамуды басқару

Персоналды басқару

Сыртқы коммуникациялар

Өнеркәсіптік қауіпсіздік және еңбекті қорғау

Қоршаған ортаны қорғау

Энергия тұтыну және энергия үнемдеу

Сатып алу жүйесі және жергілікті қамтуды дамыту



КОРПОРАТИВТІК БАСҚАРУ ЕСЕБІ

Корпоративтік басқару жүйесі және оның негізгі қағидалары

Корпоративтік басқару кодексін сақтау туралы есеп

Акционерлердің жалпы жиналысы

Директорлар кеңесі

Басқарма және оның қызметі

Компанияның корпоративтік хатшысының рөлі және қызметі

Тәуекелдерді басқару

Ішкі аудит

Сыртқы аудит

Сыбайлас жемқорлыққа қарсы іс-қимыл

Корпоративтік этика

Мүдделер қақтығыстарын басқару

Омбудсмен институты

Комплаенс-бақылау қызметінің жұмысы



ҚАРЖЫЛЫҚ ШОЛУ. БАСШЫЛЫҚТЫҢ ЕСЕБІ

Қосымшалар

1-қосымша. GRI көрсеткіштері кестесі

2-қосымша. БҰҰ жаһандық шартының қағидадары және орнықты даму мақсаттары

3-қосымша. «ҚазТрансОйл» АҚ 2020 жылы жасасқан «ҚазТрансОйл» АҚ жасалуына мүдделі мәмілелердің тізбесі

4-қосымша. «ҚазТрансОйл» АҚ 2020 жылғы корпоративтік басқару кодексін қағидадары мен ережелерін сақтау туралы есеп

5-қосымша. Аудитордың шоғырландырылған қаржы есептілігі

6-қосымша. Қысқартулар тізімі

БАЙЛАНЫС АҚПАРАТЫ



- Басшылықтың үндеуі
- Есеп туралы
- 2020 жылғы негізгі көрсеткіштер
- Магистральдық құбырлар схемасы
- Даму тарихы
- 2020 жылғы негізгі оқиғалар

КОМПАНИЯ ТУРАЛЫ

ОПЕРАЦИЯЛЫҚ ҚЫЗМЕТТІҢ НӘТИЖЕЛЕРІ

ОРНЫҚТЫ ДАМУ САЛАСЫНДАҒЫ НӘТИЖЕЛЕР

КОРПОРАТИВТІК БАСҚАРУ ЕСЕБІ

ҚАРЖЫЛЫҚ ШОЛУ. БАСШЫЛЫҚТЫҢ ЕСЕБІ

БАЙЛАНЫС АҚПАРАТЫ

ДИРЕКТОРЛАР КЕҢЕСІ ТӨРАҒАСЫНЫҢ ҮНДЕУІ



ДАНИЯР БЕРЛІБАЕВ

*«ҚазТрансОйл» АҚ
Директорлар кеңесінің төрағасы*

Құрметті акционерлер, серіктестер мен әріптестер!

«ҚазТрансОйл» АҚ Қазақстан Республикасындағы ең ірі мұнай құбыры компаниясы бола отырып, ішкі нарыққа және экспортқа мұнай тасымалдау саласында мемлекет мүддесін қорғайды.

2020 жыл мұнай мен газ саласын қоса алғанда бүкіл әлемдік экономиканы сынақтан өткізді. Алғаш рет бүкіл әлем COVID-19 коронавирустық инфекцияның бұрын-соңды болмаған әсеріне тап болды. Пандемиямен күресу үшін әлемнің барлық елдері карантиндік және басқа да шектеу шараларын енгізді. Бұл шаралар мұнай-газ саласына кері әсерін тигізді – мұнай бағасы айтарлықтай төмендеді, ұлттық валюта бағамы әлсіреді, әлемде мұнай өнімдерін тұтыну төмендеді, мұнай өндірісі азайды (оның ішінде ОПЕК + шеңберінде), сәйкесінше мұнай тасымалдау көлемі де төмендеді. Осылайша, дағдарыстың басталуы экономиканың барлық салаларына әсер етті және қалыптасқан жаңа жағдай аясында ұзақ мерзімді жоспарларды қайта қарастыруды талап етті.

Қазіргі таңда «ҚазТрансОйл» АҚ мемлекетіміздегі өндірілетін барлық мұнайдың шамамен 38% -ын тасымалдауды және отандық мұнай өңдеу зауыттарына 90% -дан астамын жеткізуді қамтамасыз етіп отыр.

Компанияның 2020 жылғы кірісі 235,2 млрд теңгені құрады, бұл өткен жылмен салыстырғанда 2% -ға аз. Есептік кезеңдегі жалпы пайда 24% -ға өсіп, шамамен 56 млрд теңгені құрады. Есепті кезеңдегі дивидендтер төлемінің мөлшері 2019 жылдың қорытындысы бойынша 45,4 миллиард теңге немесе бір жай акцияға шаққанда 118 теңгені құрады.

Жаһандық өзгерістерге қарамастан, «ҚазТрансОйл» АҚ өзінің табысқа жету саясатында алдына қойған мақсаттары мен міндеттеріне қол жеткізе отырып, тепе-теңдік пен дәйектілікті ұстанады.



2020 жылы «ҚазТрансОйл» АҚ-ның 2028 жылға дейінгі даму Стратегиясы бекітілді. Стратегия – Компанияның нарықтық құнын (капитализациясын) арттыруға және магистральдық мұнай құбыры арқылы мұнай тасымалдау саласындағы мемлекеттің стратегиялық мүдделерін сақтауға бағытталған. Даму стратегиясы «ҚазМұнайГаз» ҰК АҚ ұсыныстарына сәйкес және жақын болашаққа арналған стратегиялық мақсаттар мен міндеттерді қайта қарау мен түзетулер енгізе отырып дамытылды.

«ҚазТрансОйл» АҚ-ның негізгі стратегиялық мақсаты – өсу принципінен Компанияның тұрақтылығын қамтамасыз ету принципіне ағымдағы даму деңгейін ұстап тұру арқылы, өндірістік және қаржылық көрсеткіштерді сақтап тұру арқылы, үздіксіз және қиындықсыз мұнай тасымалдауды қамтамасыз ету арқылы біртіндеп көшу.

Есепті жылы Компанияның негізгі басымдықтарының бірі – корпоративтік басқару жүйесін дамытуға, атап айтқанда, Қоғамның басқару органдарының тиімділігін арттыруға көп көңіл бөлінді. 2020–2021 жылдарға арналған «ҚазТрансОйл» АҚ корпоративтік басқару жүйесін жетілдіру жөніндегі бекітілген іс-шаралар жоспарына сәйкес Компанияның ішкі құжаттары жаңартылды, Кадрлық резервті құру мақсатында А санаты бойынша басқару лауазымдарына қажеттілік бекітілді (басқарушы қызметкерлер мен оқшауланған құрылымдық бөлімшелерінің бірінші басшылары), орнықты даму саласында дәйекті жұмыс атқарылды.


Орнықты даму «ҚазТрансОйл» АҚ атқарып отырған қызметінде басымдық танытады. Оның басты мақсаты – қоршаған ортаны сақтай және қорғай отырып бизнесті дамыту, қолайлы еңбек жағдайларын құру, өндірістегі қауіпсіздікті қамтамасыз ету, сондай-ақ Компания жұмыс атқаратын жергілікті қоғамдастықтардың дамуына өз үлесін қосу болып табылады. 2020 жылы орнықты даму жүйесінің жұмысы туралы Есептің презентациясын дайындау тәжірибесі енгізілді.



«ҚазТрансОйл» АҚ-ның орнықты дамудағы саясаты қоршаған ортаны қорғаудың барлық аспектілерін сақтап қалуға, атмосфераға ластаушы заттар шығарындылары көлемін азайтуға және өзінің көміртегі ізін бақылап тұруға бағытталған. Компания өз тарапынан шығарындыларының көлемін төмендету бойынша жұмыстарды үнемі атқарып отырады. Сонымен қатар, қоршаған ортаға әсерін азайту мақсатында өндірістік тиімділікті арттыру бойынша жұмыс жүргізіледі.

«ҚазТрансОйл» АҚ Қазақстан Республикасының 11 өңірінде жұмыс орындарымен қамтамасыз етіп тұрған ірі жұмыс беруші. 2020 жылы жұмысшылар саны 6 720 адамды құрады. Компания адами ресурстарды нығайту және дамыту, қызметкерлерінің кәсібилігі мен тиімділігін арттыру, ұжым мен аймақтағы әлеуметтік қауіпсіздік пен тұрақтылық үшін жағдай жасау міндеттерін алдына басымдылық етіп қояды.

Мен барлық қызметкерлерге, акционерлерге, серіктестерге, сондай-ақ менің тікелей әріптестеріме – «ҚазТрансОйл» АҚ Директорлар кеңесінің мүшелеріне – ұсыныстары мен кәсіби ұсынымдары Компанияның тұрақтылығын арттыруға және стратегиялық мақсаттарды іске асыруға сенімді қадам жасауға қосқан үлесі үшін шын жүректен алғысымды білдіргім келеді.



Данияр Берлібаев

*«ҚазТрансОйл» АҚ
Директорлар кеңесінің төрағасы*



- Басшылықтың үндеуі
- Есеп туралы
- 2020 жылғы негізгі көрсеткіштер
- Магистральдық құбырлар схемасы
- Даму тарихы
- 2020 жылғы негізгі оқиғалар

КОМПАНИЯ ТУРАЛЫ

ОПЕРАЦИЯЛЫҚ ҚЫЗМЕТТІҢ НӘТИЖЕЛЕРІ

ОРНЫҚТЫ ДАМУ САЛАСЫНДАҒЫ НӘТИЖЕЛЕР

КОРПОРАТИВТІК БАСҚАРУ ЕСЕБІ

ҚАРЖЫЛЫҚ ШОЛУ. БАСШЫЛЫҚТЫҢ ЕСЕБІ

БАЙЛАНЫС АҚПАРАТЫ

БАС ДИРЕКТОРДЫҢ (БАСҚАРМА ТӨРАҒАСЫНЫҢ) ҮНДЕУІ



ДИМАШ ДОСАНОВ,

«КазТрансОйл» АҚ
Басқарма төрағасы



Құрметті оқырмандар!

Жыл сайынғы есеп беру арқасында Сіздерді Компания есепті кезең ішіндегі қызметінің нәтижесімен таныстыруға, қаржы және өндіріс саласындағы маңызды оқиғалармен, сондай-ақ Компанияның даму келешегімен бөлісуге мүмкіндік туады.

«КазТрансОйл» АҚ 2020 жылы әлемдік экономиканың даму қарқының бәсеңдегеніне қарамастан, оң қаржылық нәтижеге қол жеткізді. «КазТрансОйл» АҚ-ның шоғырланған таза пайдасы, 2019 жылмен салыстырғанда 24%-ға өсіп, 56 млрд теңгеге жетті. Оның ұлғайған себебі 2019 жылғы қайта бағалау қорытындысы бойынша «Батуми мұнай терминалы» ЖШҚ-ның активтерінің құнсыздану шығындарының азаюына байланысты. Қаржы көрсеткіштерінің жағымды динамикасы да мұнайды экспорттау мақсатында қайта айдау тарифінің 15%-ға артуының нәтижесі болып, бағам айырмашылығының кіріс өсімін құрады.

Пандемия жағдайында Компания мұнайды ішкі нарыққа да, экспортқа да сенімді тасымалдады. Оған қоса, «КазТрансОйл» АҚ-ның мұнай құбырының магистраль жүйесі арқылы 42 млн 298 мың тонна мұнай тасымалданды, бұл 2019 жылға қарағанда 5%-ға төмен. Бұл ОПЕК+ келісімі аясында Қазақстан Республикасындағы мұнай шығару көлемінің төмендеуіне байланысты.

Компанияның күшті операциялық және қаржылық көрсеткіштерін 2020 жылы Fitch Ratings халықаралық рейтингтік агенттігі атап өтті, ол «тұрақты» болжамы бар «BBB-» деңгейіндегі шетел валютасының ұзақ мерзімді рейтингін растады.

«КазТрансОйл» АҚ-ның мұнай тасымалдау қызметінің сапасы да жоғары бағаланды. Компания қызметінің тұтынушылары 100% қамтылып жүргізілген сауалнама нәтижелері көрсеткендей қанағаттану коэффициенті 100%-ды құраған.

Компания инвестицияны мұнай құбырлары жүйесінің сенімділігін арттыруға салады. 2020 жылы капитал салымының көлемі 14% өсіп, 46,9 млрд теңгені құрады. 2021-2025 жылдарға арналған жалпы сомасы 214,2 млрд теңге инвестициялық бағдарлама аясында Компания өндірістік нысандарды да әрі қарай техникалық қайта жарақтауды қамтамасыз етеді.

«КазТрансОйл» АҚ Қазақстан Республикасының көрімсутекті тасымалдау бойынша көп векторлы жүйесін жасау саясатын іске асырады. «Қазақстан – Қытай» магистральді мұнай өнімдері жүйесін салуға басымдық берілген. 2020 жылы осы ірі инвестициялық жобаның аясында «Кеңқияқ – Атырау» мұнай құбыржолы реверсінің бірінші іске қосу кешені аяқталып, нәтижесінде мұнай құбыржолының кері бағытта өткізу қабілеті екі есе артты. Екінші іске қосу кешені аясында «Аман» МӨС-тің механикасы аяқталды. Жобаны 2021 жылы аяқтау арқасында мұнайды кері бағытта 6 млн тоннаға дейін қайта айдау қамтамасыз етіледі.

Компанияның тұрақты дамуы – оның стратегиялық артықшылығы. «КазТрансОйл» АҚ экологиялық қатерді басқару мәселесі жөнінде көш бастап тұр. Компания «КазМұнайГаз» ҰК АҚ тобының ішінде алғашқылардың бірі болып, ISO 45001:2018 талаптарына қатысты денсаулық сақтау және еңбек қауіпсіздігін қамтамасыз ету менеджменті жүйесінің сәйкестік сертификатын иеленді.

2020 жылы Компания ресми түрде Қауіпсіздік жылы деп жариялады. Бұл жыл аяқталса да, «КазТрансОйл» АҚ ұжымының жұмыла атқаратын жұмысы қауіпсіз болашақ құруға бағытталады. Мақсатымыз – Компанияның әр жұмысшысы лауазымына қарамастан, HSE саласында көшбасшы болуы керек. Ол үшін барлық жағдай жасалуда: жаңа корпоративтік стандарттар мен технологиялар енгізілуде. Әр жұмысшының денсаулығы мен өмірі баға жетпес байлық.

Әлеуметтік жауапкершілікті сезіне отырып, «КазТрансОйл» АҚ «Біргеміз» қайырымдылық жобасының аясында Қазақстан Республикасының медициналық мекемелеріне Еуропада өндірілген жалпы сомасы 1 млрд теңгені құрайтын 68 ӨЖЖ (өкпені жасанды желдету) аппараттарын алып берді. Компания жұмысшыларының жеке қаражатына Нұр-Сұлтан қаласындағы мамандандырылған балалар үйіне дәрілік заттар мен ойыншықтар сатып алынды, жағдайы төмен отбасыларға көмек көрсетілді.

2021 жылы Компания 2028 жылға дейінгі Даму стратегиясында көрсетілген әр мақсаттарды және ауқымды бастамаларды іске асыруды көздейтін болады. Құжатты «КазТрансОйл» АҚ Директорларының кеңесі 2020 жылы бекіткен, себебі 2025 жылға дейінгі Даму стратегиясының ірі жобаларының жартысынан

астамы іске асырылып қойған. Бұл кезде жаңа даму кезеңінің барлық жобасы мұнай тасымалдау сенімділігі мен қауіпсіздігін арттыруға бағытталатын болады.

Компания есептік жылда дағдарыс жағдайында жұмыс істеу бойынша құнды тәжірибе жинақтады. «КазТрансОйл» АҚ Директорлар кеңесі мүшелеріне, акционерлеріне, серіктестеріне, мердігерлеріне, клиенттеріне, Қазақстан Республикасының жергілікті және орталық билік органдары өкілдеріне көрсеткен жемісті ынтымақтастығы үшін алғыс білдіремін. «КазТрансОйл» АҚ-ның барлық жұмысшыларына Компания мүддесіне қатысты атқарған кәсіпқой әрі тәртіпті жұмыстары үшін үлкен рақмет айтқым келеді.



Димаш Досанов,

«КазТрансОйл» АҚ
Бас директоры
(Басқарма төрағасы)



- Басшылықтың үндеуі
- Есеп туралы
- 2020 жылғы негізгі көрсеткіштер
- Магистральдық құбырлар схемасы
- Даму тарихы
- 2020 жылғы негізгі оқиғалар

КОМПАНИЯ ТУРАЛЫ

ОПЕРАЦИЯЛЫҚ ҚЫЗМЕТТІҢ НӘТИЖЕЛЕРІ

ОРНЫҚТЫ ДАМУ САЛАСЫНДАҒЫ НӘТИЖЕЛЕР

КОРПОРАТИВТІК БАСҚАРУ ЕСЕБІ

ҚАРЖЫЛЫҚ ШОЛУ. БАСШЫЛЫҚТЫҢ ЕСЕБІ

БАЙЛАНЫС АҚПАРАТЫ

ЕСЕП ТУРАЛЫ

ЕСЕПТІ ДАЙЫНДАУ ТӘСІЛІ

«ҚазТрансОйл» АҚ өз қызметінде ашықтық қағидатын қатаң сақтайды және көптеген мүдделі тараптар үшін ақпаратты тиімді және толық ашуды қамтамасыз етуге тырысады.

Бұл «ҚазТрансОйл» АҚ қызметінің қаржылық және операциялық нәтижелерін, корпоративтік басқару және тәуекелдерді басқару жүйесін, даму стратегиясын және орнықты даму саласындағы жұмыстың нәтижелерін анық ашатын сегізінші жылдық есеп. Алдыңғы есеп 2020 жылдың мамырында жарияланған болатын.

Компанияда жыл сайынғы есептілік циклі қабылданды. Есеп Компания қызметінің 2020 жылғы 1 қаңтардан бастап 2020 жылғы 31 желтоқсанды қоса алғандағы нәтижелерін көрсетеді, сондай-ақ Компанияның 2021 жылға арналған жоспарларының сипаттамасын қамтиды.

Есеп орнықты даму саласындағы есептілік бойынша GRI стандарттарының (GRI стандарттары) «Негізгі» (Core) сәйкестік талаптарының нұсқасына сәйкес дайындалды.

Бұл есепте өткен жылмен салыстырғанда ақпарат беру форматында айтарлықтай өзгерістер болған жоқ. Сонымен бірге, Компания есепті дәйекті түрде әзірлеу бойынша жұмысты жалғастыруда. Биылғы жылы GRI стандарттарын жақсырақ сақтау үшін бірқатар қосымша индикаторлар ашылды, атап айтқанда, қызметкерлер саны (жалданған қызметкерлердің санын қоса алғанда) аймақтар бойынша, қызметкерлерді оқыту туралы егжей-тегжейлі мәліметтер және қалдықтарды басқару әдістері туралы мәліметтер.

Компанияның қаржылық есебіне сыртқы аудиторлық рәсімді «Эрнст энд Янг» ЖШС жүргізді. 2020 жылдың аяғында орнықты даму саласындағы қаржылық емес ақпараттың сыртқы растауы жүзеге асырылған жоқ.

ЕСЕПТІҢ МАЗМҰНЫН АНЫҚТАУ ПРОЦЕСІ

Есептің мазмұны GRI стандарттарына сәйкес ұсынылған принциптарға байланысты анықталды:



Мүдделі тараптармен өзара әрекеттесу – осы өзара әрекеттесу нәтижелері есептегі ашылатын маңызды тақырыптарды таңдау үшін пайдаланылды.



Орнықты даму мәнмәтіні – есептегі берілген ақпарат экономикалық, әлеуметтік және экологиялық бағыт шеңберіндегі неғұрлым кең мәнмәтін ескеріле және Компанияның қоғамға әсерін талдай отыра ашылады. Бұл принцип маңызды тақырыптарды таңдауға, сондай-ақ оларды есепте толық ашуға да әсер етті.



Маңыздылық – Компания қажетсіз ақпараттардан аулақ болып, маңызды деректердің қол жетімділігін қамтамасыз ете отырып, мүдделі тараптар үшін ең маңызды деп танылған ақпаратты ғана ашады. Бұл принцип тақырыптарды таңдауда да, оларды ашуға арналған индикаторларды таңдауда да қолданылды.



Толықтылық – маңызды тақырыптар бойынша ақпарат Компанияға қатысты жағымды және жағымсыз мәліметтерді қамти отырып толық көлемде ашылады. Тақырыптардың шектеулері ақпараттың маңызды болып табылатын Компания қызметінің аспектілерін қамтиды. Бұл қағида орнықты даму туралы ақпаратты ашып көрсетуде қолданылды.

Есепті дайындау процесінде сондай-ақ, Халықаралық интеграцияланған есептілік кеңесі (IIRS) әзірлеген Халықаралық интеграцияланған есептілік стандартының қағидаттары, Қазақстан қор биржасының (KASE) талаптары, Компанияның корпоративтік басқару кодексінің және өзге де ішкі құжаттарының талаптары сақталды. Ақпарат корпоративті басқару кодексінің ережелеріне және Компанияның басқа ішкі құжаттарына сәйкес, сондай-ақ қазақстандық заңнаманың нормаларына сәйкес ашылады.

Есепте Компанияның Біріккен Ұлттар Ұйымының (БҰҰ) Жаһандық шартының қағидаттарына сүйенуі және Компанияның

БҰҰ-ның Орнықты даму мақсаттарына қол жеткізуге қосқан үлесі туралы ақпарат жеке ашылған. Бұл ақпаратты жариялау кезінде Компания ақпараттың Қазақстандағы және шетелдегі басқа ұйымдармен салыстырмалылығын қамтамасыз ету үшін ең жақсы халықаралық тәжірибені басшылыққа алды.

Компанияның қаржы-шаруашылық қызметі саласындағы нәтижелерінің сипаттамасы Халықаралық қаржылық есептілік стандарттары (ХҚЕС) «Менеджмент түсініктемесі» практикалық нұсқамасының ұсынымдарына сәйкес дайындалды.

ЕЛЕУЛІК ҚАҒИДАТЫН ҰСТАНУ

Есепте жарияланатын орнықты даму саласындағы елеулі тақырыптарды таңдау үшін Компания GRI стандарттарымен ұсынылған тақырыптардың тізімін, сондай-ақ мүдделі тараптар үшін маңызды болуы мүмкін және Компания дербес анықтаған қосымша тақырыптар таңдап алынды.

Компанияның қызметін ішкі талдау және оның қоғамға әсерін бағалау, сондай-ақ шетелдік тәжірибе мен бенчмарктерді

талдау барысында елеулі тақырыптардың алдын-ала тізімі анықталды. Елеулі тақырыптардың қайта қаралған тізімі ішкі сарапшылармен, мүдделі тараптардың ішкі және сыртқы топтармен өзара әрекеттесуі арқылы алынды. Нәтижесінде төменде көрсетілген Елеулілік матрицасы құрастырылды. Осы матрицаның жоғарғы оң жақ бұрышындағы 20 тақырып ең маңызды деп саналды және берілген жылдық есепте өз көрінісін тапты.

Елеулі тақырыптарды анықтау тәсілі

| Сыртқыкөздерді талдау | Мүдделі тараптардың пікірлерін талдау | Елеулі тақырыптар тізбесін құру |
|---|--|---|
| Компания және мұнай саласы (мұнай тасымалдау) туралы жария ақпаратты талдау | Компанияның функционалдық қызметкерлерімен сұхбат жүргізу | 2020 жылғы Есептің елеулі тақырыптарының түзетілген тізбесін талдау және қалыптастыру |
| Халықаралық және ресейлік компаниялар – мұнай тасымалдағыштар ашатын елеулі тақырыптардың бенчмаркі | 2019 жылғы Есеп оқырмандарынан алынған ақпаратты талдау, сауалнама жүргізу | |
| Елеулі тақырыптардың алдын ала тізбесі | Елеулі тақырыптардың түзетілген тізбесі | Елеулі тақырыптардың келісілген тізбесі |

- Басшылықтың үндеуі
- Есеп туралы
- 2020 жылғы негізгі көрсеткіштер
- Магистральдық құбырлар схемасы
- Даму тарихы
- 2020 жылғы негізгі оқиғалар

КОМПАНИЯ ТУРАЛЫ

ОПЕРАЦИЯЛЫҚ ҚЫЗМЕТТІҢ НӘТИЖЕЛЕРІ

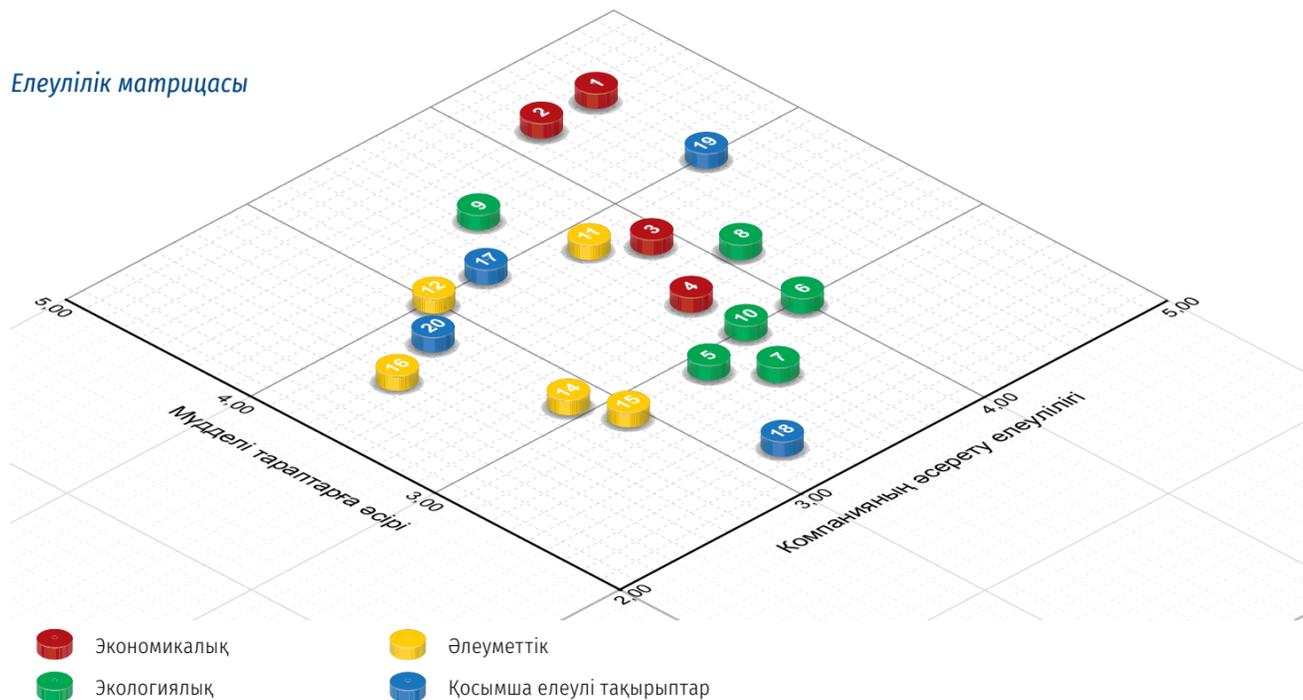
ОРНЫҚТЫ ДАМУ САЛАСЫНДАҒЫ НӘТИЖЕЛЕР

КОРПОРАТИВТІК БАСҚАРУ ЕСЕБІ

ҚАРЖЫЛЫҚ ШОЛУ. БАСШЫЛЫҚТЫҢ ЕСЕБІ

БАЙЛАНЫС АҚПАРАТЫ

Елеулілік матрицасы



Елеулі тақырыптардың толық тізбесі

| Санаты | № | Елеулі тақырыптар | Компания ішінде | Компаниядан тыс |
|---------------------------|----|---|-----------------|-----------------|
| Экономикалық | 1 | 201 Экономикалық нәтижелілік | ✓ | ✓ |
| | 2 | 202 Еңбек нарығында қатысуы | ✓ | ✓ |
| | 3 | 204 Сатып алу практикалары | ✓ | ✓ |
| | 4 | 205 Сыбайлас жемқорлыққа қарсы іс-қимыл | ✓ | ✓ |
| Экологиялық | 5 | 302 Энергия | ✓ | ✓ |
| | 6 | 303 Су | ✓ | ✓ |
| | 7 | 304 Биоәртүрлілік | ✓ | ✓ |
| | 8 | 305 Шығарындылар | ✓ | ✓ |
| | 9 | 306 Тасталымдар мен қалдықтар | ✓ | ✓ |
| | 10 | 307 Табиғатты қорғау заңнамасының талаптарына сәйкестігі | ✓ | ✓ |
| Әлеуметтік | 11 | 401 Жұмыспен қамту | ✓ | ✓ |
| | 12 | 402 Қызметкерлер мен басшылықтың өзара қарым-қатынасы | ✓ | - |
| | 13 | 403 Денсаулық және жұмыс орнындағы қауіпсіздік | ✓ | ✓ |
| | 14 | 404 Оқыту және білім беру | ✓ | ✓ |
| | 15 | 405 Әртүрлілік және тең мүмкіндіктер | ✓ | - |
| | 16 | 406 Кемсітуге жол бермеу | ✓ | - |
| Қосымша елеулі тақырыптар | 17 | Өндірістік қуаттарды тиімді пайдалану | ✓ | ✓ |
| | 18 | Өндірістік процестің сенімділігі мен қауіпсіздігін қамтамасыз ету, төтенше жағдайларға дайындық | ✓ | ✓ |
| | 19 | Корпоративтік басқару | ✓ | ✓ |
| | 20 | Цифрландыру және автоматтандыру | ✓ | ✓ |

Есептің Қорытынды тізіміне енген 16 тақырып GRI стандарттарына сәйкес көрсетілген. Есептіліктің стандартты элементтерінің толық тізбесін және Есептегі ақпаратты ашуға арналған сілтемелерді қамтитын кесте Есепке 1-қосымшада ұсынылған.

- Сонымен бірге Есепте ашылуды қажет ететін төрт қосымша тақырып таңдалды:
- Өндірістік қуаттарды тиімді пайдалану** – бұл Компанияның ұзақ мерзімді дамуын және сыртқы ортаға, атап айтқанда қоршаған ортаға әсер ету дәрежесін қамтамасыз ететін фактор. Көрсеткіш есепті кезеңнің осы саладағы жұмысын көрсетеді.
 - Өндірістік процестің сенімділігі мен қауіпсіздігін қамтамасыз ету, төтенше жағдайларға дайындық** – Компания қызметінің ерекшеліктерін ескере отырып, өндірістік апаттар адамдар мен қоршаған ортаға айтарлықтай жағымсыз әсерін тигізуі мүмкін. Көрсеткіш аясында Компания қандай өнеркәсіптік қауіпсіздікті қамтамасыз ететіні туралы айтылады.
 - Корпоративтік басқару** – менеджмент жүйесі айтарлықтай дәрежеде Компания қызметінің барлық мәселелері бойынша, оның ішінде орнықты даму саласындағы шешімдер қабылдау тиімділігін анықтайды. Көрсеткіш Компаниядағы басқару жүйесін ашады.
 - Цифрландыру және автоматтандыру** – цифрлық процестердің дамуы Компанияның ұзақ мерзімді перспективада мүдделі тараптар үшін құндылық құру мүмкіндігіне айтарлықтай әсер етеді. Көрсеткіш Компанияның осы саладағы жұмысының негізгі бағыттарын айқындайды.

ЕСЕП ТАҚЫРЫПТАРЫНЫҢ ШЕКАРАЛАРЫ

Есеп «ҚазТрансОйл» АҚ-ның және оның еншілес және бірлесіп бақыланатын ұйымдарының (ЕББҰ) қызметі туралы ақпаратты қамтиды. Сонымен қатар операциялық және қаржылық көрсеткіштер шоғырландырылған негізінде көрсетілген және ЕББҰ қаржы-шаруашылық қызметінің нәтижелерін қамтиды. Есептің өзге бөлімдерінде егер өзгеше көрсетілмесе, ақпарат «ҚазТрансОйл» АҚ бойынша ғана ұсынылған.

Есепте елеулі қызмет өңірі болып Қазақстан Республикасы белгіленген.

Есепті жылы Компания үш-төртжылдық серпінде көрсеткіштерді ашу практикасын ұстанды. Қосымша, ақпаратты неғұрлым толық ұсыну үшін Есепте есепті кезеңге дейін немесе кейін болған оқиғалар айтылған.

Есепте, сондай-ақ 2021 жылға арналған болжамды сипаттағы жоспарларға қатысты ақпарат көрсетілген. Оларды іске асыруға Компанияға байланысты емес сыртқы факторлар әсер

ететіндіктен, болашақ есепті кезеңдердегі қол жеткізілген нәтижелер Есепте көрсетілген нысаналы бағдарлармен сәйкес келмеуі мүмкін.

КЕРІ БАЙЛАНЫС

Компания болашақ есептілікті дайындау және оның мүдделі тараптарының ақпараттық ашықтық пен айқындылық тұрғысынан қажеттіліктерін қанағаттандыру мақсатында оның толтырылғаны үшін риза болады. Есептің негізгі бөлімдерінің соңында кері байланыс сауалнамасы қамтылды.

БАЙЛАНЫС АҚПАРАТЫ

Компанияның біріктірілген жылдық есептерін Компанияның www.kaztransoil.kz интернет-ресурсында «Акционерлерге және инвесторларға / Ақпаратты ашу / Жылдық есептер» деген бөлімінде табуға болады.

Есеп және оның мазмұны жөніндегі қосымша ақпаратты, сондай-ақ кері байланыс үшін мына байланыстарды пайдаланып, сұратуға болады:

Корпоративтік басқару департаменті
+7 (7172) 555-122,
bimenova@kaztransoil.kz

Инвесторлармен байланыс қызметі
+7 (7172) 555-049
masalin@kaztransoil.kz

Омбудсмен
+7 (7172) 555-041,
doverie@kaztransoil.kz

Қоғаммен байланыс және ішкі коммуникациялар департаменті
+7 (7172) 555-135, 555-134

Компанияның орналасқан жері: Қазақстан Республикасы, Нұр-Сұлтан қаласы, Есіл ауданы, Тұран даңғ, 20-ғимарат, 12-тұрғын емес үй-жай.



ОРНЫҚТЫ ДАМУ КӨРСЕТКІШТЕРІ



3 ӨНДІСКЕ БАЙЛАНЫСТЫ
ЖАЗАТАЙЫМ ОҚИҒАЛАРДЫҢ
ЖАЛПЫ САНЫ

23 396 ЛАСТАУШЫ
ЗАТТАРДЫҢ
ШЫҒАРЫНДЫЛАРЫ,
ТОННА

6 720 ПЕРСОНАЛДЫҢ
ТІЗІМДІК САНЫ,
АДАМ

163,9 ПАРНИКТИ ГАЗДАР
ШЫҒАРЫНДЫЛАРЫ,
МЫҢ ТОННА CO₂ – экв.

81,69 ЭКОЛОГИЯЛЫҚ
ТӨЛЕМДЕР,
МЛН ТЕҢГЕ

4,47 МҰНАЙ
ТАСЫМАЛДАУДЫҢ
ЭНЕРГИЯНЫ
ҚАЖЕТСІНУІ,
Ш.О.Т/МЛН ТОННА

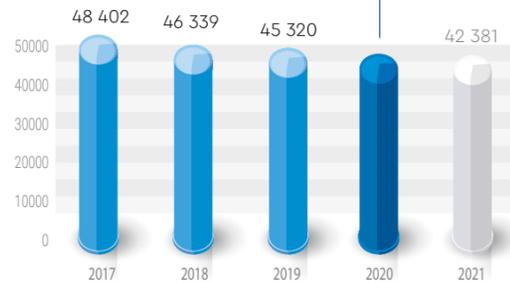
2020 ЖЫЛҒЫ НЕГІЗГІ КӨРСЕТКІШТЕР

НЕГІЗГІ КӨРСЕТКІШТЕР

МҰНАЙ ТАСЫМАЛДАУ
ЖӘНЕ МҰНАЙ ӨНІМДЕРІН
АУЫСТЫРЫП ТИЕУ
КӨЛЕМІ (шоғырландырылған
түрде), мың тонна**

43 348

-4%*



«ҚАЗТРАНСОЙЛ» АҚ
БОЙЫНША ЖЕКЕ
МҰНАЙ ТАСЫМАЛДАУ
КӨЛЕМІ,
мың тонна

42 298***

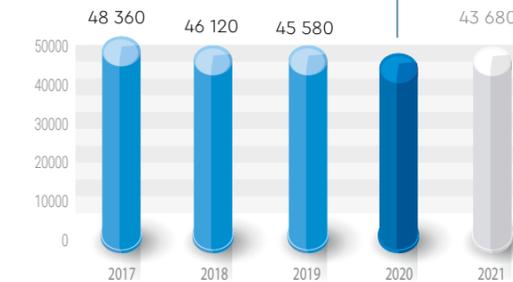
-5%



МҰНАЙДЫҢ ЖҮК
АЙНАЛЫМЫ
(шоғырландырылған
түрде)****, млн тонна-км

43 757

-4%



* Осында және одан әрі Есептің мәтінде сандық көрсеткіштер бойынша келтірілетін өзгеріс есепті кезеңдегі іс жүзіндегі мәнің алдыңғы жылғы іс жүзіндегі мәніне қатынасы ретінде есептеледі.

** Көрсеткіш Компания мен «Батуми мұнай терминалы» ЖШҚ көлемдерін ескере отырып, шоғырландырылған түрде есептеледі.

*** 2020 жылғы көрсеткіштердің 2019 жылғы көрсеткішке қатысты төмендеуі магистральдық мұнай құбырлары жүйесіне, оның ішінде Ақтөбелік және Құмкөл облыстарынан келетін мұнай жеткізілімдерінің жалпы төмендеуіне, сондай-ақ ОПЕК + келісімі шеңберінде Қазақстан Республикасындағы мұнай өндірісі көлемінің төмендеуіне байланысты.

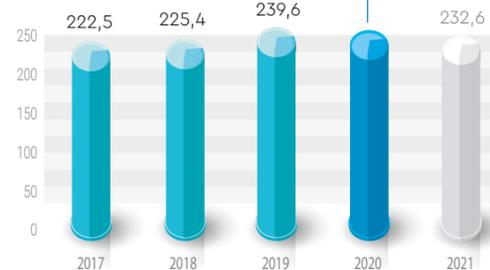
**** Көрсеткіш Компанияның ЕББҰ-ға қатысу үлесін ескере отырып, шоғырландырылған түрде есептеледі.

ҚАРЖЫЛЫҚ КӨРСЕТКІШТЕР

ПАЙДА,
млрд теңге

235,2

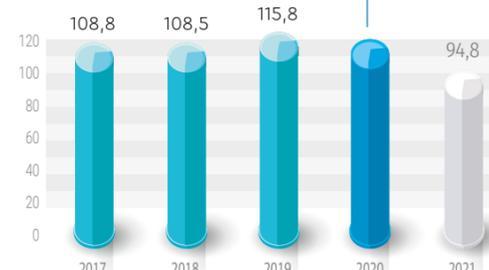
-2%



ЕБИТДА*,
млрд теңге

111,1

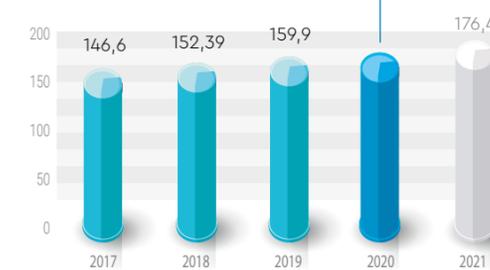
-4%



САТУДЫҢ ӨЗІНДІК ҚҰНЫ,
млрд теңге

163,0

2%



ЕСЕПТІ ЖЫЛҒЫ
ҚОРЫТЫНДЫ ПАЙДА,
млрд теңге

56,0

24%

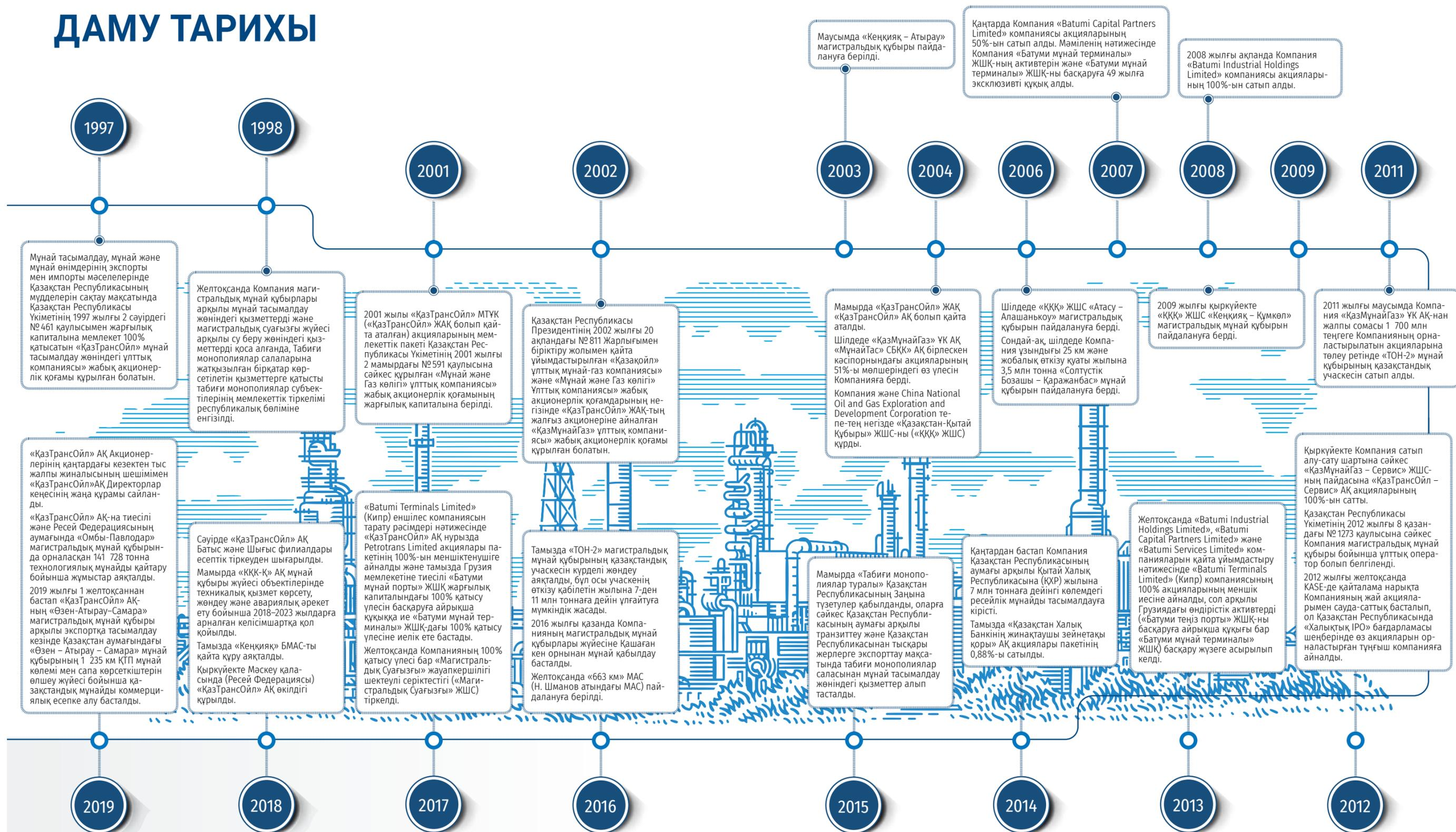


* Көрсеткіш «Самұрық-Қазына» Ұлттық әл-ауқат қоры» акционерлік қоғамы еншілес ұйымдарының даму жоспарларын әзірлеу, келісу, бекіту, түзету, орындау және орындалу мониторингі қағидаларына сәйкес есептелген.

ДАМУ ТАРИХЫ

- Басшылықтың үндеуі
- Есеп туралы
- 2020 жылғы негізгі көрсеткіштер
- Магистральдық құбырлар схемасы
- Даму тарихы
- 2020 жылғы негізгі оқиғалар

- КОМПАНИЯ ТУРАЛЫ
- ОПЕРАЦИЯЛЫҚ ҚЫЗМЕТТІҢ НӘТИЖЕЛЕРІ
- ОРНЫҚТЫ ДАМУ САЛАСЫНДАҒЫ НӘТИЖЕЛЕР
- КОРПОРАТИВТІК БАСҚАРУ ЕСЕБІ
- ҚАРЖЫЛЫҚ ШОЛУ. БАСШЫЛЫҚТЫҢ ЕСЕБІ
- БАЙЛАНЫС АҚПАРАТЫ



- Басшылықтың үндеуі
- Есеп туралы
- 2020 жылғы негізгі көрсеткіштер
- Магистральдық құбырлар схемасы
- Даму тарихы
- 2020 жылғы негізгі оқиғалар

КОМПАНИЯ ТУРАЛЫ
ОПЕРАЦИЯЛЫҚ ҚЫЗМЕТТІҢ НӘТИЖЕЛЕРІ

ОРНЫҚТЫ ДАМУ САЛАСЫНДАҒЫ НӘТИЖЕЛЕР

КОРПОРАТИВТІК БАСҚАРУ ЕСЕБІ

ҚАРЖЫЛЫҚ ШОЛУ. БАСШЫЛЫҚТЫҢ ЕСЕБІ

БАЙЛАНЫС АҚПАРАТЫ

2020 ЖЫЛҒЫ НЕГІЗГІ ОҚИҒАЛАР

Қаңтар

Тарифтік саясат



«ҚазТрансОйл» АҚ-ның Қазақстан Республикасынан тыс жерлерге экспортқа мұнай айдау бойынша 1 000 км-ге 1 тонна үшін 7 358,76 теңге мөлшерінде қызмет көрсету тарифін бекіту (ҚҚС-сыз) болды. Тариф 2020 жылдың 1 наурызында күшіне енді.

Ақпан

Халықаралық ынтымақтастық



Қазақстандық мұнай компаниялары атынан Усть-Луга портына шамамен 699 мың тонна көлбеу мұнайды жөнелтуге кеткен шығындарды өтеу мәселесі бойынша әрекет ететін «Транснефть» ЖАҚ және «ҚазТрансОйл» АҚ арасындағы келісім шеңберінде 38 қазақстандық жүк жөнелтушілерге өтемақы төлемдері аяқталды.

Қызметкерлерді әлеуметтік қолдау
«ҚазТрансОйл» АҚ Бас директоры (Басқарма төрағасы) Димаш Досанов пен бес жергілікті кәсіподақтың өкілдері «ҚазТрансОйл» АҚ мен Компания қызметкерлері арасында 2020–2022 жылдарға арналған Ұжымдық келісімге қол қойды.

Наурыз

Директорлар кеңесінің құрамындағы өзгерістер

«ҚазТрансОйл» АҚ Директорлар кеңесі мүшесі Нұртас Шмановтың өкілеттігі мерзімінен бұрын тоқтатылды.

Еңбекақы төлеудің жаңа жүйесін енгізу

2020 жылғы 1 наурызда «ҚазТрансОйл» АҚ оқшауланған құрылымдық бөлімшелерінің қызметкерлеріне еңбекақы төлеудің жаңа жүйесін регламенттейтін ережелер қолданысқа енгізілді.

Кредиттік рейтинг

2020 жылғы 31 наурызда S&P Global Ratings халықаралық рейтинг агенттігі «ҚазТрансОйл» АҚ рейтингін «BB» деңгейінде растай отырып, «Тұрақты» -дан «Теріс» деңгейіне өзгертті. Бұл өзгеріс оның Бас компаниясы «ҚазМұнайГаз» ҰК АҚ-на қатысты дәл сондай рейтингтік әрекетке байланысты болды.

Мамыр

Акционерлердің жылдық жиналысы

2019 жылдың қорытындыларына арналған «ҚазТрансОйл» АҚ акционерлерінің жылдық жалпы жиналысы алғаш рет «онлайн» режимінде өткізілді.

«ҚазТрансОйл» АҚ FTO филиалының атауын өзгерту

2000 жылғы 3 қыркүйекте құрылған «ҚазТрансОйл» акционерлік қоғамының ғылыми-техникалық орталығы» филиалы «ҚазТрансОйл» акционерлік қоғамының зерттеулер мен әзірлемелер орталығы» филиалы болып өзгертілді. ЗЭО қызметі ғылыми негізделген инновациялық - технологиялық даму бағдарламасы негізінде Компанияның орнықты дамуын қамтамасыз етуге бағытталған.

Маусым

«Кеңқияқ – Атырау» мұнай құбырының кері бағыты жобасын іске асыру

«ҚазТрансОйл» АҚ компаниялар тобы «Кеңқияқ – Атырау» мұнай құбырының кері жобасының алғашқы іске қосу кешенін пайдалануға берді. Атап айтқанда, Н. Шманов атындағы мұнай айдау станциясынан (МАС) «Кеңқияқ – Атырау» мұнай құбырына дейін екі бағыттағы жалғастырушы желісінің құрылысы аяқталды. Сондай-ақ мұнай құбырының желілік бөлігін қайта жаңарту бойынша жұмыстар атқарылды.

Шілде

Тарифтік саясат

Н. Шманов атындағы МАС-тан «Кеңқияқ – Атырау» мұнай құбырына дейін «ҚазТрансОйл» АҚ реттелетін қызметіне, яғни мұнайды ауыстырып тиеуге 1 тонна үшін 119,37 теңге мөлшерінде (ҚҚС-сыз) тариф бекітілді, тариф 2020 жылдың 1 тамызынан бастап пайдалануға берілді.

Корпоративтік басқару

Нұр-Сұлтан қаласында орналасуымен «ҚазТрансОйл» («ҚазТрансОйл» АҚ МТБО) филиалы) акционерлік қоғамның Мұнайды тасымалдау басқармасының орталығы» филиалын тіркеуі орындалды.

Тамыз

«Біргеміз» қайырымдылық жобасы

«ҚазТрансОйл» АҚ 68 стационарлық көпфункционалды жасанды өкпенің желдеткіш қондырғыларын сатып алып, демеушілік көмек ретінде Қазақстан Республикасының медициналық мекемелеріне жіберді.

Қыркүйек

Өндірістік бағдарламаны жүзеге асыру



«Өзен – Атырау – Самара» мұнай құбырының жалпы ұзындығы 17 км учаскелері «ҚазТрансОйл» АҚ 2020–2024 жылдарға арналған өндірістік бағдарламасына сәйкес қайта жаңартудан кейін пайдалануға берілді.

Түркістан қаласындағы Конгресс-холл құрылысын қаржыландыру.

2020 жылы «ҚазТрансОйл» АҚ Түркістан қаласындағы Конгресс-холл құрылысын қосымша қаржыландыру ретінде «Объектілер құрылысы жөніндегі компания» корпоративтік қорына 405 809 037 теңге көлемінде демеушілік жасады. «ҚазТрансОйл» АҚ нысанын салуға барлығы 2 605 809 037 теңге бөлінді. Түркістан облысы әкімдігінің қаулысымен Конгресс-холл Түркістан қаласының облыстық коммуналдық меншігіне өтті.

Қараша

Инвестициялық бағдарлама

«ҚазТрансОйл» АҚ-ның 2021–2025 жылдарға арналған магистральдық құбырлар арқылы Қазақстан Республикасының ішкі нарығына мұнай айдау қызметіне арналған инвестициялық бағдарламасы бекітілді.

Тарифтік саясат

2021–2025 жылдарға арналған «ҚазТрансОйл» АҚ магистральдық құбырлар жүйесі арқылы Қазақстан Республикасының ішкі нарығына мұнай айдау бойынша реттеліп көрсетілетін қызметке тарифтік смета мен тариф 1 000 км үшін 1 тонна үшін 4 355,57 теңге ҚҚС-сыз 2021 жылдың 1 қаңтарынан бастап бекітілді.

Кредиттік рейтинг

Fitch Ratings халықаралық рейтингтік агенттігі «ҚазТрансОйл» АҚ шетел валютасындағы эмитенттің ұзақ мерзімді дефолт рейтингін «Тұрақты» болжаммен «BBB-» деңгейінде растады.

Желтоқсан

«Кеңқияқ – Атырау» мұнай құбырының кері бағыты жобасын іске асыру



2020 жылы 29 желтоқсанда «Аман» МАС-ның механикалық аяқталу актісіне қол қойылды.

2020 жылдың 31 желтоқсанында «Құмкөл» МССКӨЖ және «Кеңқияқ» МССКӨЖ нысандары пайдалануға берілді.

- Басшылықтың үндеуі
- Есеп туралы
- 2020 жылғы негізгі көрсеткіштер
- Магистральдық құбырлар схемасы
- Даму тарихы
- 2020 жылғы негізгі оқиғалар

- КОМПАНИЯ ТУРАЛЫ
- ОПЕРАЦИЯЛЫҚ ҚЫЗМЕТТІҢ НӘТИЖЕЛЕРІ
- ОРНЫҚТЫ ДАМУ САЛАСЫНДАҒЫ НӘТИЖЕЛЕР
- КОРПОРАТИВТІК БАСҚАРУ ЕСЕБІ
- ҚАРЖЫЛЫҚ ШОЛУ. БАСШЫЛЫҚТЫҢ ЕСЕБІ
- БАЙЛАНЫС АҚПАРАТЫ

КОМПАНИЯНЫҢ БИЗНЕС-МОДЕЛІ

ҚАРЖЫ КАПИТАЛ

652 518 млн теңге жеке капитал | 61 938 млн теңге жарғылық капитал

ТАБИҒИ КАПИТАЛ

160 562 ш.о.т. жалпы энергия тұтыну көлемі | 44 055 тонна қалдықтардың пайда болуының жалпы көлемі | 23 396 тонна атмосфераға ластанушы заттар шығарындыларының көлемі

8 «Су» қағидаттары | 472,16 мың м³ тартылған судың жалпы мөлшері

ӨНДІРІСТІК КАПИТАЛ

5 371,6 км магистральдық мұнай құбырларының ұзындығы | 1 386 мың м³ мұнай сақтауға арналған резервуарлар | 36 мұнайды айдау станциялары

АДАМИ КАПИТАЛ

6 720 адам персоналдың тізімдік саны | 43,7 жас персоналдың орташа жасы | 93,3% өңірлердегі персоналдың үлесі

ИНТЕЛЛЕКТУАЛДЫҚ КАПИТАЛ


АТ-жүйесі (SAP, ЭКЖ, СЭА, SCADA, SQUID және т.б.) | Қызмет көрсетілмейтін байланыс тораптары | Транкингтік байланыс желісі

ӘЛЕУМЕТТІК-БЕДЕЛ КАПИТАЛ


Омбудсмен институты | Жедел желі | Корпоративтік этика кодексі

ҚҰНДЫ ҚҰРУ ПРОЦЕСІ

МҰНАЙДЫ ТАСЫМАЛДАУ



ОПЕРАТОРЛЫҚ ҚЫЗМЕТТЕР



СУДЫ БЕРУ



ТИІМДІЛІКТІҢ АРТТЫРУЫН БАСҚАРУ

НЕГІЗГІ ТӘУЕКЕЛДЕР:

- Мұнай, су жеткізудің азаюы;
- Апаттар;
- Активтердің қасақана ұрлау не болмаса жою тәуекелі;
- Валюталық тәуекел;
- Стратегиялық серіктестер тәуекелі;
- Жазатайым оқиғалар;
- Экологиялық тәуекелдер.

КОРПОРАТИВТІК ҚҰНДЫЛЫҚТАР:

- Қауіпсіздік және еңбекті қорғау;
- Тиімділік;
- Орнықты даму;
- Кәсіпқойлық;
- Өзара пайда және команда болып жұмыс істеу.

55 954 млрд теңге жылғы қоры-қорытынды бойынша таза | 45,1 млрд теңге 2019 жылдың қорытындысы бойынша дивидендтер

3,9% бюджеттік қорларды қолданудың үлесі | 3 269 тонна немесе 12,3% атмосфераға ластанушы заттар шығарындыларының төмендеуі | 1,3 млрд теңге қоршаған ортаны қорғау бойынша іс-шаралардың шығындарын іске асыру

3 321 мың тонна мұнай тасымалдау | 1 202 құбырлардың ақаулары жойылды

2,4% персоналдың өнімділігі | 0 өндірісте өлім-жітімнің саны | 345 млн теңге персоналды оқытуға инвестициялар көлемі

100% объектілерді қамтамасыз ету | 100% магистральдық мұнай құбырлары объектілерін қолданыстағы қамту аймағы

3 млрд теңге қорытынды қолдауға арналған қорытынды | 91% әлеуметтік тұрақтылық рейтингі | 36,7 млрд теңге төленген салықтар мен мемлекеттік бюджетке басқа да міндетті төлемдер



Мазмұны

- Басшылықтың үндеуі
- Есеп туралы
- 2020 жылғы негізгі көрсеткіштер
- Магистральдық құбырлар схемасы
- Даму тарихы
- 2020 жылғы негізгі оқиғалар

КОМПАНИЯ ТУРАЛЫ

- Қысқаша бейін және қызмет бағыттары
- Компанияның 2028 жылға дейінгі даму стратегиясы
- Бизнестің құрылымы
- Бизнес-процестерді трансформациялау және оңтайландыру
- Мемлекеттік реттеу және қызметтерге арналған тарифтер

ОПЕРАЦИЯЛЫҚ ҚЫЗМЕТТІҢ НӘТИЖЕЛЕРІ

ОРНЫҚТЫ ДАМУ САЛАСЫНДАҒЫ НӘТИЖЕЛЕР

КОРПОРАТИВТІК БАСҚАРУ ЕСЕБІ

ҚАРЖЫЛЫҚ ШОЛУ. БАСШЫЛЫҚТЫҢ ЕСЕБІ

БАЙЛАНЫС АҚПАРАТЫ



ҚЫСҚАША БЕЙІН ЖӘНЕ ҚЫЗМЕТ БАҒЫТТАРЫ

Қызметтің негізгі бағыттары:



магистральдық құбырлар арқылы мұнай тасымалдау қызметі;



басқа мемлекеттердің құбыр жүйелері арқылы Қазақстандық мұнайды тасымалдауды ұйымдастыру;



Қазақстан Республикасында және оның территориясынан тыс жерлердегі құбыр жүйесін пайдалану және құрылысы;



өндіріс бойынша қызметтерді ұсыну, беру және жылу энергиясының таралуы, электр энергиясын жеткізу.

«ҚазТрансОйл» АҚ – бұл 90% жай акциялары «ҚазМұнай-Газ» ҰК АҚ-на тиесілі, ал 10% жай акциялары минус 1 акция миноритарлық акционерлердің бақылауындағы жария компания.

Компания активтерінің көп бөлігі Қазақстанда орналасқан. «ҚазТрансОйл» АҚ құрамына Қазақстандағы, Грузиядағы және Біріккен Араб Әмірліктеріндегі 3 еншілес компания, сондай-ақ Қазақстанда орналасқан бірлесіп-бақыланатын 2 ұйым кіреді.

КОМПАНИЯНЫҢ 2028 ЖЫЛҒА ДЕЙІНГІ ДАМУ СТРАТЕГИЯСЫ

Миссиясы



«ҚазТрансОйл» АҚ акционерлері үшін барынша жоғары пайданы қамтамасыз ету және магистральдық мұнай құбырлары жүйесі арқылы мұнай тасымалдау саласындағы мемлекеттің стратегиялық мүдделерін сақтау.

Пайымы



«ҚазТрансОйл» АҚ – орнықты даму, өндірістік қызметтің қауіпсіздігін қамтамасыз ету, қоршаған ортаны қорғау және өндірістік активтерді басқару саласындағы үздік тәжірибеге сәйкес келетін қазіргі заманғы, әртарапандырылған құбыр жүйесі арқылы мұнай тасымалдау жөніндегі қызметтердің кең спектрін ұсынатын бәсекеге қабілетті және серпінді дамып келе жатқан компания.

Басшылықтың үндеуі

Есеп туралы

2020 жылғы негізгі көрсеткіштер

Магистральдық құбырлар схемасы

Даму тарихы

2020 жылғы негізгі оқиғалар

КОМПАНИЯ ТУРАЛЫ

Қысқаша бейін және қызмет бағыттары

Компанияның 2028 жылға дейінгі даму стратегиясы

Бизнестің құрылымы

Бизнес-процестерді трансформациялау және оңтайландыру

Мемлекеттік реттеу және қызметтерге арналған тарифтер

ОПЕРАЦИЯЛЫҚ ҚЫЗМЕТТІҢ НӘТИЖЕЛЕРІ

ОРНЫҚТЫ ДАМУ САЛАСЫНДАҒЫ НӘТИЖЕЛЕР

КОРПОРАТИВТІК БАСҚАРУ ЕСЕБІ

ҚАРЖЫЛЫҚ ШОЛУ. БАСШЫЛЫҚТЫҢ ЕСЕБІ

БАЙЛАНЫС АҚПАРАТЫ

Корпоративті құндылықтар:



Қауіпсіздік.

Компания өндіріс орындарының ақаусыз жұмысын қамтамасыз етуге тырысады.



Еңбекқорлық және кәсіби шеберлік.

Компания өз қызметкерлерінде қажырлы еңбекті, Компания қызметінің ерекшеліктерін білуді, берілген міндеттерді уақытылы және сапалы орындауды бағалайды және кәсіби құзыреттіліктер мен дағдылардың үнемі жетілуін қамтамасыз етеді.



Тиімділік.

Компания мемлекет, акционерлер, қызметкерлер және қоғам алдындағы өзінің жауапкершілігін сезінеді, осыған байланысты қызметтің пайдалылығы мен тиімділігі, жоғары нәтижелерге қол жеткізу Компания үшін шүбәсіз құндылық болып табылады. Бизнес-процестерді жетілдіру, шығындарды оңтайландыру, жабдықты жаңартуға бағыттау және өндірісті дамытуға инвестициялау Компанияның орнықты және тұрақты жұмысын қамтамасыз етеді.



Сапа.

Компания өз ісін дұрыс және сапалы жүргізілуін қамтамасыз етуге міндеттенеді.



Ашықтық.

Компания басшылықтың ашықтығын қамтамасыз етуге, корпоративті басқару стандарттарын ұстануға өзінің міндеттілігін растауға тырысады.

Корпоративтік құндылықтар «ҚазТрансОйл» АҚ қызметінің барлық салаларында көрініс табады және қызметкерлердің өзара қарым-қатынастарын ұйымдастыруда, бизнес-процестерді құруда, стратегиялық жоспарлауда және шешімдер қабылдауда айтарлықтай рөл атқарады.

Стратегиялық мақсатты іске асыру «ҚазТрансОйл» АҚ Миссиясы мен Пайымына қол жеткізуге бағытталған.

Компанияның Стратегиялық мақсаттарын іске асыруға әсер ететін негізгі факторлар

| Компанияның Стратегиялық мақсаттарын іске асыруға әсер ететін негізгі факторлар | Тигізетін әсері |
|---|------------------------------|
| «ҚазТрансОйл» АҚ мұнай өндіру және мұнай құбырларын жүктеу өсімі | Табыстың өсуі |
| Мұнай компанияларының мұнай жеткізу келісімшарттарын рәсімдеуі | Жүк айналымын қамтамасыз ету |
| Мұнай бағасының өсуі және ұлттық валютаның тұрақты бағамы | Рентабельділік |
| Өндірістік қорларды жаңарту | Ақаусыз жұмыс |

Стратегиялық тәуекелдер


Негізгі стратегиялық тәуекелдер

| № | Тәуекелдің атауы | Тәуекелдерді азайту шаралары |
|---|---|--|
| 1 | Мұнай өндіру және негізгі жүк жөнелтушілерден жеткізу көлемінің төмендеуі. Мұнай құбырларының жүктемесі төмен деңгейі | <ul style="list-style-type: none"> Қытай бағытында ресейлік мұнайдың транзитін сақтау және одан әрі арттыру мәселесін зерттеу; бизнес-жоспарларды қайта қарау; ағымдағы және күрделі шығындарды оңтайландыру. |
| 2 | Ұлттық валюта бағамының әлсіреуі | <ul style="list-style-type: none"> бизнес-жоспарларды қайта қарау; импорттық құрамдас бөлігі бар ағымдағы және күрделі шығындарды азайту. |
| 3 | Сызықтық бөлікте негізгі жабдықтың және жазатайым оқиғалардың қаупі | <ul style="list-style-type: none"> активтерді диагностикадан өткізу; мұнай құбырлары объектілеріне техникалық қызмет көрсету; жабдықты, мұнай құбырларының желілік бөлігін жөндеу және ауыстыру жоспарларын орындау; күзгі-қысқы кезеңге дайындық бойынша ұйымдастырушылық-техникалық шараларды өткізу; нысандардағы апаттардың, инциденттердің алдын алу шараларын жүргізу; жетілдірілген және энергия үнемдейтін жабдықты пайдалану. |

«ҚазТрансОйл» АҚ 2028 жылға дейінгі дамуының стратегиялық бағыттары

2020 жылдың қараша айында Директорлар кеңесі «ҚазТрансОйл» АҚ-тың 2028 жылға дейінгі даму Стратегиясын (даму Стратегиясы) бекітті, бұл жағымды өндірістік және қаржылық көрсеткіштерді және қауіпсіз, сапалы, уақтылы

және үздіксіз мұнай тасымалдауды қамтамасыз етуге бағытталған. Даму стратегиясы «ҚазМұнайГаз» ҰК АҚ ұсыныстарына сәйкес әзірленген.



Басшылықтың үндеуі

Есеп туралы

2020 жылғы негізгі көрсеткіштер

Магистральдық құбырлар схемасы

Даму тарихы

2020 жылғы негізгі оқиғалар

КОМПАНИЯ ТУРАЛЫ

Қысқаша бейін және қызмет бағыттары

Компанияның 2028 жылға дейінгі даму стратегиясы

Бизнестің құрылымы

Бизнес-процестерді трансформациялау және оңтайландыру

Мемлекеттік реттеу және қызметтерге арналған тарифтер

ОПЕРАЦИЯЛЫҚ ҚЫЗМЕТТІҢ НӘТИЖЕЛЕРІ

ОРНЫҚТЫ ДАМУ САЛАСЫНДАҒЫ НӘТИЖЕЛЕР

КОРПОРАТИВТІК БАСҚАРУ ЕСЕБІ

ҚАРЖЫЛЫҚ ШОЛУ. БАСШЫЛЫҚТЫҢ ЕСЕБІ

БАЙЛАНЫС АҚПАРАТЫ

«ҚазТрансОйл» АҚ-ды дамытудың 2025 жылға дейінгі стратегиялық бағыттары

Төмендегі кестеде есепті жылы қолданыстағы Компанияның Даму стратегиясына негізделген стратегиялық міндеттерді іске асырудың нәтижелері көрсетілген.



МҰНАЙДЫ ТАСЫМАЛДАУ

2025 жылға дейінгі стратегиялық мақсаттар және бастамалар

Мұнай жүк айналымының жоспарлық көрсеткіштеріне қол жеткізу (2025 жылға қарай >50 млрд тонна-км)

2020 жылға арналған жоспар

42 303 мың тонна көлемінде мұнай тасы- малдауды (Компания бойынша жеке) және 45 493 млн тонна-км (Компания бойынша жеке – 36 780 млн тонна-км) мұнайдың шоғырландырылған жүк айналымын қамтамасыз ету

2020 жылғы негізгі іс-шаралардың орындалуы

- Компания бойынша бөлек мұнайды тасымалдау көлемі – 42 298 мың тонна;
- Мұнайдың шоғырландырылған жүк айналымының көлемі Компания бойынша жеке – 35 899 млн тонна-км.

2025 жылға дейінгі стратегиялық мақсаттар және бастамалар

«Транснефть» ЖАҚ-пен бірлесіп жұмыс жасау арқылы «Атырау – Самара» бағытының тартымдылығын арттыру арқылы мұнай құбырына тасымалдауға қазақстандық мұнайдың қосымша көлемін тарту

2020 жылға арналған жоспар

Атырау – Самара – Новороссийск бағыты бойынша қазақстандық мұнайды жылына 1,0 млн тоннаға дейінгі мөлшерде Siberian Light қоспасын қоса жібере отырып, бөлек айдауды жалғастыру

2020 жылғы негізгі іс-шаралардың орындалуы

✓ *Орындалды*

2020 жылы Атырау – Самара – Новороссийск бағыты бойынша 1 210 мың тонна «каз күкіртті» Siberian Light қоспасы қосылған қазақстандық мұнай жөнелтілді.

2025 жылға дейінгі стратегиялық мақсаттар және бастамалар

Транзиттік әлеуетті дамыту

2020 жылға арналған жоспар

Ресей мұнайының Қытай бағытындағы жылына 10 млн тоннаға дейін транзитін қамтамасыз ету

2020 жылғы негізгі іс-шаралардың орындалуы

✓ *Орындалды*

2020 жылы ресейлік өндірушілерден Қазақстан Республикасының аумағы арқылы ҚХР-ға мұнай тасымалдау (Атасуға ауыстырып тиеу) 9 989 мың тоннаны құрады.

2025 жылға дейінгі стратегиялық мақсаттар және бастамалар

Тұтынушылармен жұмыс тиімділігін арттыру

2020 жылға арналған жоспар

Мұнай тасымалдау бойынша көрсетілетін қызметтердің сапасына тұтынушылардың қанағаттану деңгейіне жету 95% -дан кем емес

2020 жылғы негізгі іс-шаралардың орындалуы

✓ *Орындалды*

2020 жылы тұтынушылардың қызмет көрсету сапасына қанағаттануы 100%-ды құрады.

2025 жылға дейінгі стратегиялық мақсаттар және бастамалар

«ҚазТрансОйл» АҚ саланы дамыту динамикасын және инвестициялық қажеттіліктерін ескере отырып, икемді және тиімді тарифтік саясатты қамтамасыз ету

2020 жылға арналған жоспар

Қазақстан Республикасының табиғи монополиялар туралы заңнамасын сақтау, «ҚазТрансОйл» АҚ икемді және тиімді тарифтік саясатын қамтамасыз ету үшін тиісті ұсыныстар енгізу

2020 жылғы негізгі іс-шаралардың орындалуы

✓ *Орындалды*

2021 жылдың 1 қаңтарынан бастап 2021–2025 жылдарға арналған Қазақстан Республикасының ішкі нарығына мұнай айдау бойынша реттелетін қызметке тарифтік смета мен тариф 1000 км-ге 1 тонна үшін 4 355,57 теңге мөлшерінде бекітілді (ҚҚС-сыз).

2025 жылға дейінгі стратегиялық мақсаттар және бастамалар

Қолданыстағы мұнай құбырлары жүйесін дамыту, қолданыстағы мұнай құбырларына ие компаниялардың қатысу үлестерін / акцияларын сатып алу / басқару және жаңа мұнай құбырларын салу

2020 жылға арналған жоспар

«Қазақстан – Қытай» мұнай құбыры құрылысының екінші кезеңінің екінші кезегі» инвестициялық жобасы бойынша 2020 жылға арналған іс-шараларды жүзеге асыру. Өнімділікті жылына 20 милли- он тоннаға дейін арттыру»

2020 жылғы негізгі іс-шаралардың орындалуы

✓ *Орындалды*

2020 жылдың 29 желтоқсанында ЕРС-2 келісімшарты бойынша механикалық аяқтау актіне қол қойылды.

2020 жылдың 31 желтоқсанында БМАС МССКӨЖ «Құмкөл» және БМАС «Кеңқияқ» объектілері пайдалануға берілді.

«ҚҚҚ» ЖШС-гі мен «МұнайТас» ЖШС-ті біріктіру нұсқасын анықтау бойынша жұмыстарды жалғастыру («ҚҚҚ» ЖШС-гі мен «МұнайТас» ЖШС-гін біріктіру нұсқа- сын анықтау бойынша Жол картасын іске асыру)

✓ *Орындалды*

«ҚҚҚ» ЖШС мен «МұнайТас» ЖШС-ті біріктіру нұсқасын анықтау бойынша талдау жұмысы 2020 жыл бойы «ҚазТрансОйл» АҚ-мен тұрақты түрде жүргізілді. «Қа- зақстан-Қытай құбыры» ЖШС мен «МұнайТас» ЖШС қатысушылары арасында кездесулер мен консультациялар жүргізілді. «ҚҚҚ» ЖШС мен «МұнайТас» ЖШС біріктіру нұсқасы бойынша түпкі шешім Реверс жобасы аяқталғаннан кейін анықталады.

- Басшылықтың үндеуі
- Есеп туралы
- 2020 жылғы негізгі көрсеткіштер
- Магистральдық құбырлар схемасы
- Даму тарихы
- 2020 жылғы негізгі оқиғалар

КОМПАНИЯ ТУРАЛЫ

- Қысқаша бейін және қызмет бағыттары
- Компанияның 2028 жылға дейінгі даму стратегиясы
- Бизнестің құрылымы
- Бизнес-процестерді трансформациялау және оңтайландыру
- Мемлекеттік реттеу және қызметтерге арналған тарифтер

ОПЕРАЦИЯЛЫҚ ҚЫЗМЕТТІҢ НӘТИЖЕЛЕРІ

ОРНЫҚТЫ ДАМУ САЛАСЫНДАҒЫ НӘТИЖЕЛЕР

КОРПОРАТИВТІК БАСҚАРУ ЕСЕБІ

ҚАРЖЫЛЫҚ ШОЛУ. БАСШЫЛЫҚТЫҢ ЕСЕБІ

БАЙЛАНЫС АҚПАРАТЫ



СУМЕН ЖАБДЫҚТАУ

2025 жылға дейінгі стратегиялық мақсаттар және бастамалар

Сумен жабдықтау қызметінің рентабельділігін арттыру және экономикалық тиімділік болған кезде магистральды су құбырларының қолданыстағы жүйесін дамыту

2020 жылға арналған жоспар

Сумен жабдықтаудың жоспарланған деңгейінің 30 100 мың м³ көлемінде орындалуын қамтамасыз ету

2020 жылғы негізгі іс-шаралардың орындалуы

Орындалған жоқ
Таза судың 28 406 мың текше метрі көлемінде жеткізілді.

Шығындар мен күрделі салымдардың өтелуін қамтамасыз ететін сумен жабдықтауға тарифті бекіту

✓ *Орындалды*
Уәкілетті органмен 2020–2021 жылдарға арналған тарифтер мен тарифтік смета бекітілді.

«Астрахань – Маңғышлақ» магистральды су құбырын кеңейту жобасын қаржыландыру мәселесін пысықтау

✓ *Орындалды*
Құжаттар жиынтығы Еуразиялық даму банкінде қаржыландыруды ұйымдастыру мәселесін қарау үшін құжаттар тізіміне сәйкес жіберілді.

2025 жылға дейінгі стратегиялық мақсаттар және бастамалар

Тұтынушылармен жұмыс тиімділігін арттыру

2020 жылға арналған жоспар

Тұтынушылардың ұсынылатын сумен жабдықтау қызметтерінің сапасына қанағаттану коэффициентіне кем дегенде 95%-ға жету

2020 жылғы негізгі іс-шаралардың орындалуы

✓ *Орындалды*
Қызмет көрсету сапасына қанағаттану 100% құрайды.



ОПЕРАТОРЛЫҚ ҚЫЗМЕТТЕР

2025 жылға дейінгі стратегиялық мақсаттар және бастамалар

Басқа ұйымдарға тиесілі магистральдық құбырларды пайдалану мен қызмет көрсетуден түсетін кірісті арттыру

2020 жылға арналған жоспар

«Торғай Петролеум» АҚ мұнай құбырын пайдалану туралы келісім және 15% деңгейіндегі кірістілік нормасын ескере отырып, магистральдық су құбырларына техникалық қызмет көрсету және жөндеу бойынша қызметтер көрсету туралы келісім жасау.

2020 жылғы негізгі іс-шаралардың орындалуы

✓ *Орындалды*
2020 жылы «Торғай Петролеум» АҚ мұнай құбырын пайдаланудан кіріс алу үшін келісімге қол қойылды.

2025 жылға дейінгі стратегиялық мақсаттар және бастамалар

Тұтынушылармен жұмыс тиімділігін арттыру

2020 жылға арналған жоспар

Ұсынылатын операторлық қызметтердің сапасына тұтынушылардың қанағаттану деңгейіне жету 95% -дан кем емес

2020 жылғы негізгі іс-шаралардың орындалуы

✓ *Орындалды*
2020 жылдың соңында тұтынушылардың көрсетілген қызметтер сапасына қанағаттану деңгейі 95% құрады.



- Басшылықтың үндеуі
- Есеп туралы
- 2020 жылғы негізгі көрсеткіштер
- Магистральдық құбырлар схемасы
- Даму тарихы
- 2020 жылғы негізгі оқиғалар

КОМПАНИЯ ТУРАЛЫ

- Қысқаша бейін және қызмет бағыттары
- Компанияның 2028 жылға дейінгі даму стратегиясы
- Бизнестің құрылымы
- Бизнес-процестерді трансформациялау және оңтайландыру
- Мемлекеттік реттеу және қызметтерге арналған тарифтер

ОПЕРАЦИЯЛЫҚ ҚЫЗМЕТТІҢ НӘТИЖЕЛЕРІ

ОРНЫҚТЫ ДАМУ САЛАСЫНДАҒЫ НӘТИЖЕЛЕР

КОРПОРАТИВТІК БАСҚАРУ ЕСЕБІ

ҚАРЖЫЛЫҚ ШОЛУ. БАСШЫЛЫҚТЫҢ ЕСЕБІ

БАЙЛАНЫС АҚПАРАТЫ



2025 жылға дейінгі стратегиялық мақсаттар және бастамалар
Жабдықтарға техникалық қызмет көрсету және жөндеу жүйесін жетілдіру

| | |
|--|---|
| <p>2020 жылға арналған жоспар</p> <p>Операторлық қызмет шеңберінде мұнай құбырының желілік бөлігінің жабдықтары мен құрылымдарына техникалық қызмет көрсету және ағымдағы жөндеу кестелерін уақытында орындау</p> | <p>2020 жылғы негізгі іс-шаралардың орындалуы</p> <p>✓ <i>Орындалды</i></p> <p>Есепті кезеңде барлық қызмет түрлері бойынша мұнай құбырының желілік бөлігінің жабдықтары мен құрылымдарына техникалық қызмет көрсетудің және ағымдағы жөндеудің бекітілген кестелері белгіленген мерзімге сәйкес толық көлемде аяқталды.</p> |
|--|---|

2025 жылға дейінгі стратегиялық мақсаттар және бастамалар
«ҚазТрансОйл» АҚ шығындарын басқару жөніндегі іс-шараларды жүзеге асыру

| | |
|---|---|
| <p>2020 жылға арналған жоспар</p> <p>«ҚазТрансОйл» АҚ үшін дербес жалпы сомманың жалпы шығындарындағы 8% -дан аспайтын жалпы және әкімшілік шығыстарының үлесін қамтамасыз ету</p> | <p>2020 жылғы негізгі іс-шаралардың орындалуы</p> <p>✓ <i>Орындалды</i></p> <p>«ҚазТрансОйл» АҚ бойынша жалпы әкімшілік шығыстардың үлесі 7,6% құрады.</p> |
|---|---|

| | |
|--|---|
| <p>«ҚазТрансОйл» АҚ үшін дербес еңбек өнімділігін кем дегенде 28 миллион теңге / адамға немесе 5,35 миллион тонна / адам деңгейінде қамтамасыз ету</p> | <p>✓ <i>Орындалды</i></p> <p>2020 жылдың соңында «ҚазТрансОйл» АҚ үшін жеке алынған еңбек өнімділігінің көрсеткіші 32,99 млн теңгені құрады / адам. Физикалық көлемге айналдырғанда – 5,50 млн тонна км / адам.</p> |
|--|---|

| | |
|---|---|
| <p>«ҚазТрансОйл» АҚ тиімділігін арттыру бойынша жобалардың іске асырылуының жобадан кейінгі мониторингі</p> | <p>✓ <i>Орындалды</i></p> <p>2020 жылы «ҚазТрансОйл» АҚ тиімділігін арттыру жөніндегі іс-шаралар жоспарында көзделген екі жобаны іске асыру аяқталды.</p> |
|---|---|

2025 жылға дейінгі стратегиялық мақсаттар және бастамалар
Бизнес-процестерді трансформациялау

| | |
|---|--|
| <p>2020 жылға арналған жоспар</p> <p>«ҚазТрансОйл» АҚ бизнес-процестерін модельдеу» жобасын іске асыру</p> | <p>2020 жылғы негізгі іс-шаралардың орындалуы</p> <p>✓ <i>Орындалды</i></p> <p>2020 жылы «ҚазТрансОйл» АҚ бизнес-процестерін модельдеу» жобасы бойынша орнықты трансформация жұмыстары жалғастырылды.</p> |
|---|--|



2025 жылға дейінгі стратегиялық мақсаттар және бастамалар
Ақпараттық қауіпсіздікті басқару жүйесін жетілдіру

| | |
|--|--|
| <p>2020 жылға арналған жоспар</p> <p>2020 жылға арналған ақпараттық қауіпсіздікті басқару жүйесін жетілдіру бойынша жұмыс жоспарын іске асыру</p> | <p>2020 жылғы негізгі іс-шаралардың орындалуы</p> <p>✓ <i>Орындалды</i></p> <p>Жоспарланған жұмыстар бойынша 26 тармақ орындалды.</p> |
|--|--|

2025 жылға дейінгі стратегиялық мақсаттар және бастамалар
Компанияның оң беделін сақтау үшін сыртқы және ішкі аудиториямен байланыс

| | |
|---|--|
| <p>2020 жылға арналған жоспар</p> <p>«ҚазТрансОйл» АҚ қызметінің әр түрлі аспектілері туралы аналитикалық материалдарды жариялауды, бұқаралық ақпарат құралдарында сұхбат беруді және теледидардан бейнеклиптерді ұсынуды қамтамасыз ету</p> | <p>2020 жылғы негізгі іс-шаралардың орындалуы</p> <p>✓ <i>Орындалды</i></p> <p>2020 жылы бұқаралық ақпарат құралдарында Компания басшылығының ескертулері бар 5 талдамалық материалдар жарияланды, 6 телевизиялық эфир таратылды.</p> |
|---|--|

| | |
|--|---|
| <p>Республикалық және аймақтық баспасөз бен теледидардың апта сайынғы мазмұнын талдау туралы Компания туралы</p> | <p>✓ <i>Орындалды</i></p> <p>Есепті кезеңде «ҚазТрансОйл» АҚ бұқаралық ақпарат құралдарында Компанияны атап өту үшін ақпараттық өрістің мазмұндық талдауын жүйелі түрде жүргізді.</p> |
|--|---|

| | |
|--|--|
| <p>Дағдарысқа қарсы коммуникацияларды жүзеге асыру</p> | <p>✓ <i>Орындалды</i></p> <p>Дағдарысқа қарсы жұмыс аясында жолдың айналасындағы жағдайды түсіндіретін ресми пресс-релиздер дайындалды, мұнай шламының төгілу салдарын жою туралы, сонымен қатар Компанияның кәсіпорындарындағы шығарындыларды азайту бойынша.</p> |
|--|--|

| | |
|---|---|
| <p>Мұнайқұбыршы «ҚазТрансОйл» АҚ-ның ішкі корпоративтік электронды вестниктің шығуын қамтамасыз ету</p> | <p>✓ <i>Орындалды</i></p> <p>2020 жылы Мұнайқұбыршы корпоративті электронды басылымының 15 саны дайындалды.</p> |
|---|---|

| | |
|---|---|
| <p>«ҚазТрансОйл» АҚ мобильді ақпараттық қосымшасының мазмұны (фото / видео / мәтін)</p> | <p>✓ <i>Орындалды</i></p> <p>«ҚазТрансОйл» АҚ Компанияның мобильді ақпараттық қосымшасын оңтайландырды.</p> |
|---|---|

| | |
|--|--|
| <p>Компанияның КТО news корпоративті телеканалын толықтыру</p> | <p>✓ <i>Орындалды</i></p> <p>Корпоративті ішкі порталда 248 ақпараттық материал және 28 бейне материал дайындалып, жарияланды.</p> |
|--|--|

Басшылықтың үндеуі

Есеп туралы

2020 жылғы негізгі көрсеткіштер

Магистральдық құбырлар схемасы

Даму тарихы

2020 жылғы негізгі оқиғалар

КОМПАНИЯ ТУРАЛЫ

Қысқаша бейін және қызмет бағыттары

Компанияның 2028 жылға дейінгі даму стратегиясы

Бизнестің құрылымы

Бизнес-процестерді трансформациялау және оңтайландыру

Мемлекеттік реттеу және қызметтерге арналған тарифтер

ОПЕРАЦИЯЛЫҚ ҚЫЗМЕТТІҢ НӘТИЖЕЛЕРІ

ОРНЫҚТЫ ДАМУ САЛАСЫНДАҒЫ НӘТИЖЕЛЕР

КОРПОРАТИВТІК БАСҚАРУ ЕСЕБІ

ҚАРЖЫЛЫҚ ШОЛУ. БАСШЫЛЫҚТЫҢ ЕСЕБІ

БАЙЛАНЫС АҚПАРАТЫ



ОРНЫҚТЫ ДАМУ

2025 жылға дейінгі стратегиялық мақсаттар және бастамалар

Мүдделі тараптармен (стекхолдерлармен) өзара іс-қимыл

2020 жылға арналған жоспар

«ҚазТрансОйл» АҚ мүдделі тараптарының картасын бекіту (жаңарту)

2020 жылғы негізгі іс-шаралардың орындалуы

✓ *Орындалды*

2020 жылдың қарашасында Компания «ҚазТранОйл» АҚ мүдделі тараптарының картасын бекітті.

2025 жылға дейінгі стратегиялық мақсаттар және бастамалар

Энергияны үнемдеу және энергия тиімділігін арттыру

2020 жылға арналған жоспар

2020 жылға арналған «ҚазТрансОйл» АҚ энергетикалық мақсаттарына қол жеткізу

2020 жылғы негізгі іс-шаралардың орындалуы

✓ *Орындалды*

2020 жылға арналған энергетикалық мақсаттар орындалды.

Талаптарға сәйкес келетін «ҚазТрансОйл» АҚ энергия менеджменті жүйесінен көшу жөніндегі іс-шаралар жоспарын іске асыру ISO 50001: 2011 талаптарына сәйкес келетін энергияны басқару жүйесі үшін ISO 50001: 2011

✓ *Орындалды*

«ҚазТрансОйл» АҚ энергия менеджменті жүйесінің сертификаттық аудитінің нәтижелері бойынша ISO 50001: 2018 халықаралық стандарт талаптарына сәйкестік сертификаты берілді.

2020 жылы қажеттілікке сәйкес 16 қызметкер оқытылды.

2025 жылға дейінгі стратегиялық мақсаттар және бастамалар

Экологиялық аспектілерді басқару

2020 жылға арналған жоспар

«Өзен – Атырау – Самара» мұнай құбырындағы 984-985 км учаскелеріндегі аумағы 4 га тарихи ластануды қалпына келтіру

2020 жылғы негізгі іс-шаралардың орындалуы

✓ *Орындалды*

Тарихи ластануды қалпына келтіру бойынша жұмыс толығымен аяқталды.

2025 жылға дейінгі стратегиялық мақсаттар және бастамалар

ҒЗТКЖ-ны дамыту және жаңа жабдықтар мен инновациялық технологияларды беру

2020 жылға арналған жоспар

2020–2024 жылдарға арналған «ҚазТрансОйл» АҚ ҒЗТКЖ-ны дамыту және жаңа техника мен инновациялық технологияларды трансферттеу бағдарламасын іске асыру

2020 жылғы негізгі іс-шаралардың орындалуы

✓ *Орындалды*

2020–2024 жылдарға арналған «ҚазТрансОйл» АҚ ҒЗТКЖ-ны дамыту және жаңа жабдықтар мен инновациялық технологияларды трансферттеу бағдарламасының 17 тармағы орындалды.

2025 жылға дейінгі стратегиялық мақсаттар және бастамалар

Еңбек қорғау, өнеркәсіптік және өрт қауіпсіздігі, қоршаған ортаны қорғау саласындағы заңнаманың, халықаралық және отандық стандарттардың талаптарын сақтауды қамтамасыз ету және еңбекті қорғау, өндірістік қауіпсіздік және қоршаған ортаны қорғау саласындағы менеджмент жүйесін үнемі жетілдіру. Қоршаған ортаға зиянды әсерін азайту. Негізгі мұнай сорғысында категориялық апаттардың болмауы

2020 жылға арналған жоспар

2020 жылға арналған «ҚазТрансОйл» АҚ магистральдық мұнай құбырларының сенімділігін қамтамасыз ету жөніндегі ұйымдастырушылық-техникалық іс-шаралар жоспарын іске асыру

2020 жылғы негізгі іс-шаралардың орындалуы

✓ *Орындалды*

2020 жылға арналған «ҚазТрансОйл» АҚ магистральдық мұнай құбырлары жұмысының сенімділігін қамтамасыз ету жөніндегі ұйымдастырушылық-техникалық іс-шаралар жоспарын іске асыру жөніндегі іс-шаралар аяқталды.

2020 жылға бекітілген кесте бойынша «ҚазТрансОйл» АҚ дағдарысты басқару тобының құрамында жаттығулар өткізу

✓ *Орындалды*

2020 жылы ДБТ-нің 30 отырысы өткізілді.

Қоршаған ортаға эмиссиялар стандарттарының жобаларын уақтылы әзірлеу / түзету, мемлекеттік экологиялық сараптамадан оң қорытындылар мен қоршаған ортаға эмиссияларға рұқсат алу

✓ *Орындалды*

Жұмыс толық көлемде аяқталды, мемлекеттік сараптаманың оң қорытындылары және қоршаған ортаға эмиссияларға рұқсаттар алынды.

2020 жылға арналған «ҚазТрансОйл» АҚ қауіпсіздік пен еңбекті қорғау, қоршаған ортаны қорғау мәдениетін кешенді дамыту жөніндегі Жол картасын іске асыру

✓ *Орындалды*

Жоспарланған іс-шаралардың жалпы саны – 39, аяқталған іс-шаралар саны – 37, аяқталмаған іс-шаралар саны – 2.

2025 жылға дейінгі стратегиялық мақсаттар және бастамалар

Кадрларды дамыту және заманауи персоналды ынталандыру жүйелерін енгізу

2020 жылға арналған жоспар

Басқарма және басқарушылық деңгейдегі қызметкерлердің кемінде 40%-ы және басқа қызметкерлердің кем дегенде 90%-ы үшін оқыту мен дамытуды ұйымдастыру

2020 жылғы негізгі іс-шаралардың орындалуы

✓ *Орындалды*

2020 жылы басқарма және басқарушылық деңгейдегі қызметкерлердің 40% -дан астамы (1 272 оқытылған) және атқарушы деңгейдегі қызметкерлердің 70% -дан астамы (4 424 оқытылған) үшін оқыту мен дамыту іс-шаралары ұйымдастырылды.

2025 жылға дейінгі стратегиялық мақсаттар және бастамалар

Компаниядағы сатып алу кезінде отандық тауар өндірушілерге қолдау көрсету

2020 жылға арналған жоспар

Тауарларды сатып алу кезінде жергілікті қамту деңгейіне жету – 52%

Жұмыстар мен қызметтерді сатып алу кезінде жергілікті қамту деңгейіне жету – 75%

2020 жылғы негізгі іс-шаралардың орындалуы

✓ *Орындалды*

Көрсеткіш 2020 жылы 53% құрады.

Көрсеткіш 2020 жылы 75% құрады.

- Басшылықтың үндеуі
- Есеп туралы
- 2020 жылғы негізгі көрсеткіштер
- Магистральдық құбырлар схемасы
- Даму тарихы
- 2020 жылғы негізгі оқиғалар

КОМПАНИЯ ТУРАЛЫ

- Қысқаша бейін және қызмет бағыттары
- Компанияның 2028 жылға дейінгі даму стратегиясы
- Бизнестің құрылымы
- Бизнес-процестерді трансформациялау және оңтайландыру
- Мемлекеттік реттеу және қызметтерге арналған тарифтер

ОПЕРАЦИЯЛЫҚ ҚЫЗМЕТТІҢ НӘТИЖЕЛЕРІ

ОРНЫҚТЫ ДАМУ САЛАСЫНДАҒЫ НӘТИЖЕЛЕР

КОРПОРАТИВТІК БАСҚАРУ ЕСЕБІ

ҚАРЖЫЛЫҚ ШОЛУ. БАСШЫЛЫҚТЫҢ ЕСЕБІ

БАЙЛАНЫС АҚПАРАТЫ



КОРПОРАТИВТІК БАСҚАРУ

2025 жылға дейінгі стратегиялық мақсаттар және бастамалар

Корпоративтік басқару жүйесін жетілдіру

2020 жылға арналған жоспар

Компанияның интеграцияланған басқару жүйесі ISO 9001: 2015, ISO 14001: 2015, ISO 45001: 2018, ISO 50001: 2018 халықаралық стандарттарының талаптарына сәйкестігін растау

2020 жылғы негізгі іс-шаралардың орындалуы

✓ *Орындалды*

2020 жылы Компанияның интеграцияланған басқару жүйесіне (ИБЖ) инспекциялық аудиттің нәтижелері бойынша Компанияның ИБЖ халықаралық ISO стандарттары 9001: 2015, ISO 14001: 2015 талаптарына сәйкестігі, сонымен қатар халықаралық стандарттардың жаңа нұсқаларының ISO 50001: 2018 және ISO 45001: 2018 талаптарына сәйкестігі расталды.

2020–2021 жылдарға арналған «ҚазТрансОйл» АҚ корпоративті басқару жүйесін жетілдіру жөніндегі іс-шаралар жоспарын іске асыру

✓ *Орындалды*

2020 жылдың желтоқсанында «ҚазТрансОйл» АҚ Директорлар кеңесі жаңартылған «ҚазТрансОйл» АҚ Іскерлік этика кодексін мақұлдады; 2020 жылдың 31 желтоқсанында Компанияның Басқармасы А санаты бойынша басқарушылық лауазымдарға қажеттілікті мақұлдады – басқарушы қызметкерлері және жеке құрылымдық бөлімшелердің бірінші басқарушылары.

2025 жылға дейінгі стратегиялық мақсаттар және бастамалар

Ішкі бақылау жүйесін және тәуекелдерді корпоративті басқару жүйесін жетілдіру

2020 жылға арналған жоспар

Компанияның өндірістік және өндірістік емес тәуекелдерін анықтау мен бағалауды қамтамасыз ету, оларды басқару жөніндегі шараларды дайындау

2020 жылғы негізгі іс-шаралардың орындалуы

✓ *Орындалды*

«ҚазТрансОйл» АҚ Директорлар кеңесінің шешімімен төмендегі іс-шаралар бекітілді: «ҚазТрансОйл» АҚ мен оның еншілес және бірлесіп бақыланатын ұйымдары 2021 жылға арналған өндірістік және өндірістік емес тәуекелдерін анықтау және бағалау нәтижелері, оларды басқару жөніндегі іс-шаралар жоспарын қоса алғанда.



АКТИВТЕРДІ БАСҚАРУ

2025 жылға дейінгі стратегиялық мақсаттар және бастамалар

ЕББҰ-ны тиімді басқаруды қамтамасыз ету

2020 жылға арналған жоспар

2016–2020 жылдарға арналған ЕББҰ қызметіне жүргізілген аудиторлық тексеру нәтижелері бойынша «ҚазМұнайГаз» ҰК АҚ және «ҚазТрансОйл» АҚ ІАҚ есептерінің ұсынымдарының орындалуын бақылау.

2020 жылғы негізгі іс-шаралардың орындалуы

✓ *Орындалды*

ЕББҰ қызметін тексеру нәтижелері бойынша «ҚазМұнайГаз» ҰК АҚ және «ҚазТрансОйл» АҚ ІАҚ есептерінің ұсынымдарының орындалуын бақылау тоқсан сайын жүзеге асырылады.

2020 жылға арналған жоспар

ЕББҰ органдарының шешімдерінің орындалуын бақылау

2020 жылғы негізгі іс-шаралардың орындалуы

✓ *Орындалды*

ЕББҰ органдарының шешімдерінің орындалуын бақылау тоқсан сайын жүзеге асырылады.



Мазмұны

Басшылықтың үндеуі

Есеп туралы

2020 жылғы негізгі көрсеткіштер

Магистральдық құбырлар схемасы

Даму тарихы

2020 жылғы негізгі оқиғалар

КОМПАНИЯ ТУРАЛЫ

Қысқаша бейін және қызмет бағыттары
Компанияның 2028 жылға дейінгі даму стратегиясы
Бизнестің құрылымы
Бизнес-процестерді трансформациялау және оңтайландыру
Мемлекеттік реттеу және қызметтерге арналған тарифтер

ОПЕРАЦИЯЛЫҚ ҚЫЗМЕТТІҢ НӘТИЖЕЛЕРІ

ОРНЫҚТЫ ДАМУ САЛАСЫНДАҒЫ НӘТИЖЕЛЕР

КОРПОРАТИВТІК БАСҚАРУ ЕСЕБІ

ҚАРЖЫЛЫҚ ШОЛУ. БАСШЫЛЫҚТЫҢ ЕСЕБІ

БАЙЛАНЫС АҚПАРАТЫ

Компания қызметінің негізгі көрсеткіштері

2012 жылдан бастап Компанияның нәтижелері қызметтің негізгі көрсеткіштері (ҚНҚ) негізінде бағаланады. ҚНҚ Ком-панияның стратегиялық мақсаттары мен міндеттеріне қол жеткізу деңгейін айқындайтын көрсеткіштердің жиынтығын, сондай-ақ оның қызметінің тиімділігін білдіреді.

| |
|--|
| Компанияның ҚНҚ жүйесі: |
| <ul style="list-style-type: none">Компанияның Даму стратегиясы мен Бизнес-жоспарын орындауға; Компанияның қауіпсіз және авариясыз қызметін қамта-масыз етуге; Компания қызметінің қаржылық және өндірістік нәтиже-лерін үнемі жақсартуға; «жоғарыдан төменге қарай» қағидаты жөніндегі тиімділік көрсеткіштерін каскадтауға және декомпозици-ялауға бағдарланған. |

Компанияда ҚНҚ жүйесі қолданылады, ол:

- тұтастай алғанда Компанияның ҚНҚ (корпоративтік ҚНҚ);
- басшы қызметкерлердің (Басқарма мүшелерінің) ҚНҚ;
- басқарушы қызметкерлердің ҚНҚ;

| | |
|----------|----------|
| <p> </p> | <p> </p> |
|----------|----------|

2020 жылға арналған корпоративтік ҚНҚ

| № | ҚНҚ атауы | Өлшем бірлігі | Факт 2020 | Мақсаты 2020 |
|---|---|---------------|----------------|--------------|
| 1 | Дивидендтер төлеу* | млн теңге | 50 771 | 28 990 |
| 2 | ЕБИТДА** | млн теңге | 111 106 | 86 605 |
| 3 | Мұнайдың жүк айналымы (шоғырландырылған)*** | млн тонна-км | 46 321 | 45 948 |
| 4 | Өндірістік жарақат деңгейінің төмендеуі (LTIR) («ҚазТрансОйл» АҚ үшін бөлек) | % | –77% | 30% |
| 5 | «Қазақстан – Қытай» мұнай құбыры құрылысының екінші кезеңінің екінші кезеңі» инвестициялық жобасы шеңберінде өнімділігі жылына 20 миллион тоннаға дейінгі» жобасы бой-ынша 2020 жылға арналған іс-шараларды орындау | коэффициент | 0,6 | 1 |

* Дивидендтер төлеу мөлшері туралы қорытынды шешім Директорлар кеңесі мен акционерлердің жалпы жиналысының 2021 жылдың мамыр айындағы қорытындысы бойынша қабылданады.

** «ҚазТрансОйл» АҚ компаниялар тобының Есеп саясатына сәйкес дайындалған қаржылық есептілік деректері бойынша.

*** «ҚазТрансОйл» АҚ басшылығы бақылауға алмаған факторлардан туындайтын Толық мәлімделмеген және/немесе толық жеткізілмеген-ді ескере отырып (құрамында хлорорганикалық қоспалардың көп болуына байланысты жүк жөнелтушілерден мұнай алуға шектеулер, өн-діріс көлемінің азаяуы Қазақстан Республикасы ОПЕК + келісімі бойынша, Қазақстан Республикасы Энергетика министрлігінің жоспарларын, Қазақстан Республикасының мұнай өңдеу зауыттарында мұнайды қайта өңдеу кестесін өзгерту).

Компанияның орнықты даму қағидаттарын ілгерілету мақсатында басшы және басқарушы қызметкерлердің ҚНҚ қатарында ор-нықты даму мәселелеріне қатысты көрсеткіштер енгізілген.

ҚНҚ және компанияның басшылығы

- Компания құрылымдық бөлімшелері басшыларының ҚНҚ;
- Операторлық қызметтер департаментінің және орталық аппарат қызметкерлерінің ҚНҚ қамтиды.

Корпоративтік ҚНҚ мен басшы қызметкерлердің ҚНҚ Компанияның Директорлар кеңесі бекітеді. Басқарушы қызметкерлердің, құрылымдық бөлімшелері басшыларының ҚНҚ Компания Басқармасы бекітеді. Орталық аппарат қыз-меткерлерінің ҚНҚ және операторлық қызмет департаментін жетекшілік ететін бас директордың орынбасарлары мен басқарушы директорлар бекітеді..

Есепті жылдың алты және тоғыз айларының қорытындылары бойынша корпоративтік ҚНҚ мен басшы қызметкерлердің ҚНҚ орындалу мониторингi жүзеге асырылады. Есепті жыл аяқталғаннан кейін барлық деңгейлердің ҚНҚ нақты мән-дерін есептеу жүзеге асырылады.

2020 жылғы 31 қаңтарда «ҚазТрансОйл» АҚ Директорлар кеңесі Компания қызметі тиімділігінің қаржы-экономикалық көрсеткіштерін, өндірістік көрсеткіштерін және еңбекті қорғау саласындағы көрсеткіштерді көздейтін корпоративтік ҚНҚ және олардың 2020 жылға арналған нысаналы мәндерін бекітті.

Орнықты даму мәселелеріне байланысты 2020 жылға арналған негізгі ҚНҚ

| № | ҚНҚ атауы | Өлшем бірлігі | Факт 2020 | Мақсаты 2020 |
|---|--|----------------------|---------------|--------------|
| 1 | Жұмыстар мен қызметтерді сатып алудағы жергілікті қамту үлесі | % | 75% | 75% |
| 2 | Әлеуметтік тұрақтылық рейтингі | % | 76% | 76% |
| 3 | «ҚазТрансОйл» АҚ кінәсінен туындаған бөгде ұйымдарға (операторлық қыз-меттер) тиесілі магистральдық мұнай құбырларын пайдалану кезінде өндірістің тоқтауы немесе қоршаған ортаға зиян келтіруге әкеп соққан төтенше жағдайлар мен оқиғалардың саны | дана | 0 | 0 |
| 4 | Компанияның магистральдық құбырлары арқылы мұнай жүк айналымына энер-гияның үлестік шығысының нысаналы мәнін орындау | ш.о.т./млн тон-на-км | 4,46 | 4,69 |
| 5 | 2020 жылға арналған «ҚазТрансОйл» АҚ еңбекті, қоршаған ортаны қорғау және қауіпсіздік мәдениетін кешенді дамыту бойынша Жол картасы қызметін жүзеге асыру | % | 90,69% | 100% |

| | | | | |
|---|---|--------|-------------|------|
| 6 | Қауіпсіздік және еңбекті қорғау талаптарының сақталуы және «ҚазТрансОйл» АҚ орталық аппараты, сондай-ақ «ҚазТрансОйл» АҚ операторлық қызмет көрсетуге жауапты департаментінің қызметкерлерімен апаттардың алдын алу | балл | 0 | 0,5 |
| 7 | «ҚазТрансОйл» АҚ нысандарының физикалық, ішкі, кадрлық қауіпсіздігін, терроризмге қарсы қауіпсіздігін қамтамасыз ету және 2020 жылға компаниядағы сыбайлас жемқорлыққа қарсы іс-қимыл саласындағы саясатты іске асыру жөнін-дегі жұмыс жоспарының орындалу дәрежесі | % | 100% | 100% |
| 8 | «ҚазТрансОйл» АҚ-да апаттардың, жол-көлік оқиғаларының, өрттердің, жазатай-ым оқиғалардың және мұнай шығарумен байланысты жағдайлардың алдын алу | балл | 0 | 0,5 |
| 9 | «ҚазТрансОйл» АҚ энергетикалық менеджменті жүйесінің ISO 50001: 2018 ха-лықаралық стандартының талаптарына сәйкестігін қамтамасыз ету | ия/жоқ | ия | ия |

Компанияның 2021–2025 жылдарға арналған бизнес-жоспа-рының көрсеткіштеріне, «ҚазМұнайГаз» ҰК АҚ бекітілген 2021 жылға арналған корпоративтік ҚНҚ сәйкес, сондай-ақ жаңа ҚНҚ көрсеткіштерін енгізу бөлігінде «ҚазМұнайГаз»

ҰК АҚ-ның ұсынымдарына сәйкес 2021 жылғы 29 қаңтарда «ҚазТрансОйл» АҚ Директорлар кеңесі 2021 жылға арналған корпоративтік ҚНҚ және олардың нысаналы мәндерін бекітті.

| | |
|----------|----------|
| <p> </p> | <p> </p> |
|----------|----------|

2021 жылға арналған корпоративтік ҚНҚ

| № | ҚНҚ атауы | Өлшем бірлігі | Мақсаты 2021 |
|---|---|---------------|--------------------------------|
| 1 | Дивидендтер төлеу | млн теңге | 40 006 |
| 2 | ЕБИТДА* | млн теңге | 96 037 |
| 3 | Мұнайдың жүк айналымы (шоғырландырылған түрде)** | млн тонна-км | 46 118 |
| 4 | Өндірістік жарақаттану коэффициентін төмендету (LTIFR) | % | 20% |
| 5 | «Қазақстан – Қытай» мұнай құбыры құрылысының екінші кезеңінің екінші кезегі жобасы аясында «Кеңқияқ – Атырау» мұнай құбыры учаскесінің кері бағытының бірінші кезеңі жылына қуаттылығы 6 миллион тоннаға дейін жететін» жобасын аяқтау. | күні | 2021 жылдың 30 маусымына дейін |

* «ҚазТрансОйл» АҚ компаниялар тобының есеп саясатына сәйкес дайындалған қаржылық есептілік деректері бойынша.

** Толық мәлімделмеген және/немесе толық жеткізілмеген міндетті ең аз көлемін ескере отырып.

- Басшылықтың үндеуі
- Есеп туралы
- 2020 жылғы негізгі көрсеткіштер
- Магистральдық құбырлар схемасы
- Даму тарихы
- 2020 жылғы негізгі оқиғалар

КОМПАНИЯ ТУРАЛЫ

- Қысқаша бейін және қызмет бағыттары
- Компанияның 2028 жылға дейінгі даму стратегиясы
- Бизнесінің құрылымы
- Бизнес-процестерді трансформациялау және оңтайландыру
- Мемлекеттік реттеу және қызметтерге арналған тарифтер

ОПЕРАЦИЯЛЫҚ ҚЫЗМЕТТІҢ НӘТИЖЕЛЕРІ

ОРНЫҚТЫ ДАМУ САЛАСЫНДАҒЫ НӘТИЖЕЛЕР

КОРПОРАТИВТІК БАСҚАРУ ЕСЕБІ

ҚАРЖЫЛЫҚ ШОЛУ. БАСШЫЛЫҚТЫҢ ЕСЕБІ

БАЙЛАНЫС АҚПАРАТЫ

БИЗНЕСТІҢ ҚҰРЫЛЫМЫ

Ұйымдық құрылым

Компанияның ұйымдық құрылымы



Компанияның еншілес және бірлесіп бақыланатын ұйымдары

Еншілес және бірлесіп бақыланатын ұйымдарының құрылымы



«КазТрансОйл» АҚ «Магистральдық Суағызғысы» ЖШС жарғылық капиталындағы 100% қатысу үлесіне ие.

өндіру, беру және тарату бойынша қызметтер көрсету, сондай-ақ электр энергиясын беру бойынша қызметтер көрсету.

Компанияның негізгі қызметі – халыққа, ауыл шаруашылығы тауар өндірушілеріне, мұнай-газ өндіру, өнеркәсіп және коммуналдық кәсіпорындарға суды магистральдық құбырлар арқылы беру бойынша қызметтер көрсету, жылу энергиясын

«Магистральдық Суағызғысы» ЖШС-гі тәулігіне 110 мың м³ (бағалау) орташа жылдық өткізу қабілетімен ұзындығы 1 945,1 км «Астрахань – Маңғышлақ» магистральдық суағызғысының меншік иесі болып табылады.

«Магистральдық Суағызғысы» ЖШС қызметінің негізгі нәтижелері

| Көрсеткіш | 2017 | 2018 | 2019 | 2020 |
|---|------|--------|--------|---------------|
| Қаржылық нәтижелері | | | | |
| Таза кіріс/шығын, млн теңге | - | -825 | -6 506 | -3 813 |
| Операциялық нәтижелері | | | | |
| Су беру көлемі, мың м³ | - | 14 805 | 28 900 | 28 406 |
| Санкцияланбаған ойым, дана | - | 0 | 0 | 0 |
| Орнықты даму көрсеткіштері | | | | |
| Персоналдың саны, адам | - | 391 | 381 | 381 |
| Атмосфераға шығарындылар, тонна | - | 6,9 | 16,5 | 18,5 |
| Сарқынды суларға ағызу, тонна | - | 5 | 6,7 | 8,1 |
| Кәдеге жаратылған қалдықтар көлемі, тонна | - | 219 | 134 | 144,6 |
| Жазатайым оқиғалар, дана | - | 0 | 0 | 0 |
| Электр энергиясын тұтыну, млн кВт*сағ | - | 55 | 106 | 105 |

2020 жылы су беру көлемі 28 406 мың м³ құрады, оның ішінде су жеткізудің негізгі үлесі коммуналдық кәсіпорындарға – 53,8% және мұнай-газ өндіруші компанияларға – 39,4% тиесілі. Өнеркәсіп кәсіпорындарына су беру 5,5%, ауыл шаруашылығы тауар өндірушілеріне – 0,7% және халыққа, бюджеттік ұйымдарға – 0,5% құрады.

- жобалық-сметалық құжаттамасын әзірлеуге қаражат бөлу туралы шешім қабылдау;
- «Астрахань – Маңғышлақ» магистралды су құбырынан Қашаған кен орнында илеспе газды қайта өңдеу зауытына дейін су құбырының құрылысы» жобасының техникалық-экономикалық негіздемесін аяқтау;
- «Астрахань – Маңғышлақ» магистральды су құбырын қайта құру және кеңейту жобасын қаржыландыру мәселесін зерттеу.

2021 жылы компания өз алдына келесі міндеттерді қояды:

- «Астрахань – Маңғышлақ» магистральдық суағызғысын қайта құру және кеңейту жобасы бойынша техникалық-экономикалық негіздемені (ТЭН) әзірлеу және бекіту үшін

Басшылықтың үндеуі

Есеп туралы

2020 жылғы негізгі көрсеткіштер

Магистральдық құбырлар схемасы

Даму тарихы

2020 жылғы негізгі оқиғалар

КОМПАНИЯ ТУРАЛЫ

Қысқаша бейін және қызмет бағыттары

Компанияның 2028 жылға дейінгі даму стратегиясы

Бизнестің құрылымы

Бизнес-процестерді трансформациялау және оңтайландыру

Мемлекеттік реттеу және қызметтерге арналған тарифтер

ОПЕРАЦИЯЛЫҚ ҚЫЗМЕТТІҢ НӘТИЖЕЛЕРІ

ОРНЫҚТЫ ДАМУ САЛАСЫНДАҒЫ НӘТИЖЕЛЕР

КОРПОРАТИВТІК БАСҚАРУ ЕСЕБІ

ҚАРЖЫЛЫҚ ШОЛУ. БАСШЫЛЫҚТЫҢ ЕСЕБІ

БАЙЛАНЫС АҚПАРАТЫ



«Батуми мұнай терминалы» ЖШҚ

www.batumiOilterminal.com/ru

«Батуми мұнай терминалы» ЖШҚ (БМТ) «ҚазТрансОйл» АҚ-ның 100% еншілес ұйымы болып табылады. БМТ арқылы Грузиядағы өндірістік активтерді тікелей иелену және басқару жүзеге асырылады. БМТ негізгі қызметі мұнайды, мұнай өнімдері мен газды, сондай-ақ өз айлақтарын, технологиялық құбырлар мен резервуарларды пайдалана отырып, оларды қайта тиеу, айдау, сақтау жөніндегі қызметтерді ұсыну болып

табылады. БМТ-ның бәсекелестік артықшылығы мұнай мен мұнай өнімдерінің (оның ішінде сұйытылған көмірсутек газының) 22 түрге дейін әртүрлі сұрыптарын сақтау мен ауыстырып тиеудің икемділігі болып табылады. БМТ қуатына 133 резервуар, технологиялық құбырлар жүйесі, 6 ағызу эстакадасы, 3 айлақ және 1 шығарылатын айлақ құрылғысы кіреді.

БМТ қызметінің негізгі нәтижелері

| Көрсеткіш | 2017* | 2018* | 2019* | 2020** |
|--|--------|---------|---------|--------------|
| Қаржылық нәтижелері | | | | |
| Таза кіріс/шығын, млн теңге | -3 914 | - 4 573 | -12 436 | -102 |
| Операциялық нәтижелері | | | | |
| Мұнай мен мұнай өнімдерін ауыстырып тиеу көлемі, мың тонна | 2 109 | 1 030 | 857 | 1 051 |
| Санкцияланбаған ойым, дана | 0 | 0 | 0 | 0 |
| Орнықты даму көрсеткіштері | | | | |
| Персоналдың саны, адам | 1 415 | 1 255 | 1 246 | 1 230 |
| Атмосфераға шығарындылар, тонна | 383 | 150 | 483 | 280 |
| Сарқынды суларға ағызу, тонна | 65 | 49 | 53 | 68 |
| Кәдеге жаратылған қалдықтар көлемі, тонна | 6 660 | 2 455 | 1 339 | 330 |
| Жазатайым оқиғалар, дана | 3 | 5 | 2 | 2 |
| Электр энергиясын тұтыну, млн кВт*сағ | 14 | 9 | 9 | 10 |

* БМТ аудиттелген шоғырландырылған қаржылық есебіне сәйкес.

** БМТ аудиттелмеген шоғырландырылған қаржылық есебіне сәйкес.

2019 жылғы көрсеткіштеріне қатысты БМТ қызметінің нәтижелері бойынша мұнай және мұнай өнімдерін ауыстырып тиеу көлемінің 23%-ға өсуі төмендегі факторларға байланысты:

- 71 мың тонна танкерлық партияны сақтау және жөнелту есебінен мұнай ауыстырып тиеу көлемінің ұлғаюуы;
- қара мұнай өнімдерін ауыстырып тиеу көлемінің 99 мың тоннаға ұлғаюуы, бұл жүк жөнелтушіден номинациялардың көбеюіне байланысты;
- ай сайынғы ауыстырып тиеу көлеміне 10 мың тонна және одан да көп түсу есебінен газды ауыстырып тиеу көлемінің 42 мың тоннаға ұлғаюуы.

2020 жылғы БМТ-тің таза шығынның 2019 жылмен салыстырғанда төмендеуі негізгі құралдардың құнсыздануынан болған шығынды мойындаумен байланысты.

2021 жылы компания алдына келесі міндеттерді қояды:

- өндірістік қызметтің қауіпсіздігі мен қоршаған ортаны қорғауды қамтамасыз етуді ескере отырып, бизнес-жоспардың өндірістік-қаржылық көрсеткіштерін орындау;
- қызметтің қосымша бағыттарын дамыту және әртараптандыру.



«Petrotrans Limited» компаниясы

www.petrotrans.kz

«Petrotrans Limited» (PTL) компаниясы «ҚазТрансОйл» АҚ-ның 100% еншілес ұйымы болып табылады.

PTL Кавказ дәлізі бойынша жүктерді жөнелту бойынша қызметтер көрсетеді.

PTL Каспий өңірінен Грузия арқылы көлік қызметтерін ұсынады және мұнай мен мұнай өнімдерін жөнелту бойынша қызмет көрсетумен байланысты кәсіпкерлік және операциялық қызметті жүзеге асырады.

Клиенттерге кешенді қызмет көрсету ұсынылады – мұнай мен мұнай өнімдерін грузин-әзірбайжан шекарасынан Батуми мұнай терминалына дейін теміржол арқылы жеткізу, жеткізілім мониторингі және диспетчерлендіру, мұнай өнімдерін вагон-цистерналардан құю, резервуарлардан өнімдерді түсіру және оларды «Батуми мұнай терминалы» ЖШҚ аумағында сақтау.

PTL қызметінің негізгі нәтижелері

| Көрсеткіш | 2017 | 2018 | 2019 | 2020 |
|--|------|------|------|------------|
| Қаржылық нәтижелері | | | | |
| Таза кіріс, млн теңге | 928 | 54 | 744 | 977 |
| Операциялық нәтижелері | | | | |
| Мұнай мен мұнай өнімдерін ауыстырып тиеу көлемі, мың тонна | 999 | 401 | 301 | 310 |
| Ойым, дана | - | - | - | - |
| Орнықты даму көрсеткіштері | | | | |
| Персоналдың саны, адам | 3 | 8 | 12 | 12 |

2020 жылы мұнай мен мұнай өнімдерін ауыстырып тиеу көлемінің PTL қызметінің нәтижелері бойынша 2019 жылға арналған көрсеткішке қарағанда 3% -ға өсуі газды ауыстырып тиеу көлемінің 42 мың тоннаға ұлғаюымен байланысты. Сонымен бірге қара мұнай өнімдерін ауыстырып тиеу көлемінің төмендеуі байқалады, бұл жүк жөнелтушілерден номинациялардың төмендеуімен байланысты.

2021 жылға арналған PTL басты мақсаты – өндірістік қызметтің қауіпсіздігі мен қоршаған ортаны қорғауды ескере отырып, бизнес-жоспардың өндірістік-қаржылық көрсеткіштерін орындау.

Басшылықтың үндеуі

Есеп туралы

2020 жылғы негізгі көрсеткіштер

Магистральдық құбырлар схемасы

Даму тарихы

2020 жылғы негізгі оқиғалар

КОМПАНИЯ ТУРАЛЫ

Қысқаша бейін және қызмет бағыттары

Компанияның 2028 жылға дейінгі даму стратегиясы

Бизнестің құрылымы

Бизнес-процестерді трансформациялау және оңтайландыру

Мемлекеттік реттеу және қызметтерге арналған тарифтер



«Қазақстан-Қытай Құбыры» ЖШС

www.kcp.kz

«Қазақстан – Қытай Құбыры» ЖШС («ҚҚҚ» ЖШС) – «ҚазТрансОйл» АҚ бірлескен кәсіпорны (50%) және China National Oil and Gas Exploration and Development Company Ltd (50%), Қазақстан – Қытай мұнай құбырларының жүйесіне кіретін «Атасу – Алашаньюкоу» және «Кеңқияқ – Құмкөл» мұнай құбырын жобалау, салу және пайдалану мақсатында құрылған.

«ҚҚҚ» ЖШС-ның негізгі қызметі – мұнайды магистральдық құбыр арқылы тасымалдау бойынша қызмет көрсету.

«Атасу – Алашаньюкоу» магистральдық мұнай құбырының ұзындығы 9 651 км, «Кеңқияқ – Құмкөл» – 794,26 км құрайды.

«ҚҚҚ» ЖШС қызметінің негізгі нәтижелері

| Көрсеткіш | 2017 | 2018 | 2019 | 2020 |
|---|--------|--------|--------|---------------|
| Қаржылық нәтижелері | | | | |
| Таза кіріс/шығын, млн теңге | 12 451 | -7 452 | 25 392 | 16 984 |
| Операциялық нәтижелері | | | | |
| Мұнай тасымалдау көлемі, мың тонна | 16 538 | 15 997 | 16 200 | 15 883 |
| Мұнайдың жүк айналымы, млн тонна-км | 15 609 | 14 607 | 14 590 | 14 368 |
| Санкцияланбаған ойым, дана | 0 | 0 | 0 | 0 |
| Орнықты даму көрсеткіштері | | | | |
| Персоналдың саны, адам | 183 | 187 | 184 | 184 |
| Атмосфераға шығарындылар, тонна | 200 | 183 | 183 | 183 |
| Кәдеге жаратылған қалдықтар көлемі, тонна | 14 | 40 | 54 | 62,2 |
| Жазатайым оқиғалар, дана | 0 | 0 | 0 | 0 |
| Электр энергиясын тұтыну, мың кВт*сағ | 54,4 | 41,8 | 39,5 | 41,3 |

«ККТ» ЖШС-нің 2020 жылы мұнайды магистральдық мұнай құбырлары арқылы тасымалдау көлемі 2019 жылмен салыстырғанда 2% -ға төмендеді, бұл жүк жөнелтушілермен, оның ішінде «СНПС-Ақтөбемұнайгаз» АҚ-нан мұнай жеткізу көлемінің төмендеуіне байланысты, хлорорганикалық қосылыстардың критикалық асып кетуін анықтауға байланысты, Қазақстан Республикасындағы ОПЕК + келісімі шеңберінде мұнай өндірісінің төмендеуі, сондай-ақ экспорт көлемін ішкі нарыққа қайта бағыттауға байланысты.

2020 жылғы таза пайданың 2019 жылғы фактімен салыстырғанда 8,4 млрд теңгеге төмендеуі, негізінен, «ҚҚҚ» ЖШС-нің шетел валютасындағы несие бойынша бағамдық айырмашылықтан болған шығыннан, сондай-ақ алдыңғы жылмен салыстырғанда өзіндік құн бағасының өсуімен байланысты.

- 2021 жылы компания алдына келесі міндеттерді қояды:
- компанияның қаржылық тұрақтылығын қамтамасыз ету;
 - мұнай тасымалдаудың қосымша көлемін тарту.



«МұнайТас» ЖШС

www.munaitas.kz

«МұнайТас» Солтүстік-Батыс құбыр компаниясы» жауапкершілігі шектеулі серіктестігі («МұнайТас» ЖШС) – «ҚазТрансОйл» АҚ-ның (51%) және CNPC Exploration and Development Company Ltd компаниясының (49%) бірлескен кәсіпорны, Қазақстан – Қытай мұнай құбырларының жүйесіне кіретін «Кеңқияқ – Атырау» мұнай құбырын жобалау, қаржыландыру, салу және пайдалану жөніндегі жобаны іске асыру мақсатында құрылған.

«МұнайТас» ЖШС-ның негізгі қызметі – мұнайды магистральдық құбыр арқылы тасымалдау бойынша қызмет көрсету. «Кеңқияқ – Атырау» мұнай құбырының ұзындығы 448,85 км, резервуарлық парктің көлемі – 40 мың м³ құрайды.

«МұнайТас» ЖШС қызметінің негізгі нәтижелері

| Көрсеткіш | 2017 | 2018 | 2019 | 2020 |
|---|-------|-------|-------|--------------|
| Қаржылық нәтижелері | | | | |
| Таза кіріс, млн теңге | 3 358 | 3 235 | 1 848 | 2 428 |
| Операциялық нәтижелері | | | | |
| Мұнай тасымалдау көлемі, мың тонна | 3 660 | 3 878 | 3 232 | 3 321 |
| Мұнайдың жүк айналымы, млн тонна-км | 1 437 | 1 522 | 1 232 | 1 322 |
| Санкцияланбаған ойым, дана | 2 | 0 | 0 | 0 |
| Орнықты даму көрсеткіштері | | | | |
| Персоналдың саны, адам | 85 | 102 | 114 | 116 |
| Атмосфераға шығарындылар, тонна | 70 | 39 | 10,5 | 37,5 |
| Кәдеге жаратылған қалдықтар көлемі, тонна | 3 | 2,3 | 12,1 | 0 |
| Жазатайым оқиғалар, дана | 0 | 0 | 0 | 0 |
| Электр энергиясын тұтыну, мың кВт*сағ | 385 | 358 | 343 | 390 |

2020 жылы «МұнайТас» ЖШС-мен мұнай тасымалдау көлемі 2019 жылмен салыстырғанда 3% -ға өсті, бұл жүк жөнелтушілер жеткізетін мұнай көлемінің өзгеруіне және мұнай көлемінің экспорттық бағытта Самара ҚТП-ға қайта бағытталуына байланысты болды.

2020 жылғы таза кірістің 2019 жылмен салыстырғанда 31%-ға өсуі мұнай тасымалдаудан түсетін түсімнің ұлғаюымен, сондай-ақ валюта бағамынан болған айырмашылық түсімнің ұлғаюымен байланысты.

«МұнайТас» ЖШС 2021 жылға арналған негізгі міндеттері мыналар болып табылады:

- «Кеңқияқ – Атырау» мұнай құбыры арқылы мұнайды қауіпсіз және үздіксіз тасымалдауды қамтамасыз ету;
- «Қазақстан – Қытай» мұнай құбырының өткізу қабілетін арттыру жобасының уақтылы аяқталуы. «Кеңқияқ – Атырау» мұнай құбыры учаскесінің өнімділігі жылына 6 млн тоннаға дейін реверсіннің бірінші кезеңі» жобасын уақтында аяқтау.

- Басшылықтың үндеуі
- Есеп туралы
- 2020 жылғы негізгі көрсеткіштер
- Магистральдық құбырлар схемасы
- Даму тарихы
- 2020 жылғы негізгі оқиғалар

КОМПАНИЯ ТУРАЛЫ

Қысқаша бейін және қызмет бағыттары
 Компанияның 2028 жылға дейінгі даму стратегиясы
 Бизнесінің құрылымы
 Бизнес-процестерді трансформациялау және оңтайландыру
 Мемлекеттік реттеу және қызметтерге арналған тарифтер

ОПЕРАЦИЯЛЫҚ ҚЫЗМЕТТІҢ НӘТИЖЕЛЕРІ

ОРНЫҚТЫ ДАМУ САЛАСЫНДАҒЫ НӘТИЖЕЛЕР

КОРПОРАТИВТІК БАСҚАРУ ЕСЕБІ

ҚАРЖЫЛЫҚ ШОЛУ. БАСШЫЛЫҚТЫҢ ЕСЕБІ

БАЙЛАНЫС АҚПАРАТЫ

БИЗНЕС-ПРОЦЕСТЕРДІ ТРАНСФОРМАЦИЯЛАУ ЖӘНЕ ОҢТАЙЛАНДЫРУ

«ҚазТрансОйл» АҚ 2020 жылы «ҚазТрансОйл» АҚ бизнес-процестерін трансформациялау және оңтайландыру жөніндегі бағдарламада, сондай-ақ «ҚазТрансОйл» АҚ қызметінің тиімділігін арттыру жөніндегі іс-шаралар жоспарында көзделген іс-шараларды іске асыруды жалғастырды.

Келесі жобаларды жүзеге асыру аяқталды:

1. «ҚазТрансОйл» АҚ орталық аппаратындағы баспа сервисінің аутсорсингі» жобасы

Берілген жоба Компанияның орталық аппаратының қызметінен бейінді емес функцияларды шығаруға кеңселік баспа техникасын басып шығаруға және күтіп ұстауға арналған бизнес-процестер мен шығыстарды оңтайландыруды көздейді. Экономикалық тиімділік 5 жыл ішінде (2020–2024 жж.) шамамен 274 млн теңге мөлшерінде болжанып отыр.

2020 жылғы қаңтарда «ALEKS-ASU» ЖШС-мен полиграфиялық қызмет көрсету туралы келісімшарт жасалғаннан кейін бейінді емес функциялар Компанияның орталық кеңсесінің қызметінен алынып тасталды. 25 желтоқсанда бұл жоба жабылды, ал оның орындалуы аяқталды.

2. «ҚазТрансОйл» АҚ персоналын басқарудағы құзыреттілік тәсіл» жобасы

Жоба Компания персоналын басқаруда құзыреттілік тәсілді енгізуге бағытталған. Жобаны іске асыру персоналды басқару саласындағы барлық процестерді бірыңғай жүйеге кіріктіру, осы процестердегі басшылардың рөлі мен жауапкершілігін күшейту, лауазымдар бойынша құзыреттердің нысаналы жиынтығын анықтау сияқты сапалы пайда алуды күтуге мүмкіндік береді.

- Осы жобаны іске асыру шеңберінде 2020 жылы «ҚазТрансОйл» АҚ Басқармасымен төмендегі құжаттар бекітілді:
- «ҚазТрансОйл» АҚ құрылымдық бөлімшелерінің жүктемесі мен жауапкершілігін анықтау әдістемесі;
 - «ҚазТрансОйл» АҚ мақсатты құрылымдары мен штат кестелерінің жобалары;
 - «ҚазТрансОйл» АҚ лауазымдарын бағалау және саралау әдістемесі;
 - «ҚазТрансОйл» АҚ кадр бойынша бизнес-процестерінің мақсатты жағдайына көшу бойынша өзгерістерді басқару жөніндегі іс-шаралар жоспары.

2020 жылы 31 желтоқсанда бұл жоба жабылды.

Орындалу барысындағы жобалар:

- 2020 жылы «ҚазТрансОйл» АҚ-ның бизнес-процестерін модельдеу» жобасының орнықты трансформациясын іске асыру жалғасты және «ҚазТрансОйл» АҚ Басқармасының тиісті шешімімен жобаның келесі негізгі нәтижелері мақұлданды:
- Компанияның 44 бизнес-процесі бойынша 1-2-3 деңгейдегі «осы күйінде» карталары (2020 жылғы 25 тамыздағы №20 отырыс хаттамасы);
 - «ҚазТрансОйл» АҚ тиімділігін арттыру жөніндегі жаңа редакциядағы іс-шаралар жоспары (2020 жылғы 31 желтоқсандағы №31 отырыс хаттамасы) бизнес-процестерді модельдеу нәтижелері бойынша құрылған 2021–2023 жылдарға арналған жобалар тізбесін қарастырылған.

2021 жылға және орта мерзімді перспективаға арналған жоспарлар

2021 жылы «ҚазТрансОйл» АҚ тиімділігін арттыру жөніндегі іс-шаралар жоспарында көзделген іс-шаралардың тиімділігін арттыру, сондай-ақ «ҚазТрансОйл» АҚ бизнес-процестерін модельдеу» жобасын аяқтау жоспарлануда.

Сонымен қатар, Компания іске асырылған жобалардан жоспарланған артықшылықтарға қол жеткізуді талдау мақсатында өнімділікті жақсарту үшін жобалардан кейінгі мониторингті жалғастырады.



МЕМЛЕКЕТТІК РЕТТЕУ ЖӘНЕ ҚЫЗМЕТТЕРГЕ АРНАЛҒАН ТАРИФТЕР

Қазақстан Республикасының табиғи монополиялар туралы заңнамасына сәйкес және басқа мақсаттарға, реттеліп көрсетілетін қызметтерге тарифтер қызметтерді ұсыну үшін қажетті шығындар құнынан төмен болмауға және табиғи монополия субъектісінің тиімді жұмыс істеуін қамтамасыз ететін пайданы алу мүмкіндігін ескеруге тиіс.

Қазақстан Республикасының ішкі нарығына мұнай тасымалдау қызметтеріне арналған тарифтерді табиғи монополиялар саласындағы уәкілетті орган бекітеді.

Қазақстан Республикасының табиғи монополиялар туралы заңнамасына сәйкес «ҚазТрансОйл» АҚ мынадай салаларда табиғи монополия субъектісі болып табылады:

- олардың Қазақстан Республикасының аумағы арқылы транзиті және Қазақстан Республикасынан тыс экспорт мақсатында тасымалдауды қоспағанда, магистральдық құбырлар арқылы мұнай және (немесе) мұнай өнімдерін тасымалдау қызметтері;
- электр энергиясын беру жөніндегі қызметтер;
- жылу энергиясын өндіру, беру, және тарату жөніндегі қызметтер;
- сумен жабдықтау және (немесе) су тарту жөніндегі қызметтер.

Қазақстан Республикасының ішкі нарығына мұнай тасымалдау жөніндегі қызметтерге тарифтерді есептеу Қазақстан Республикасы Ұлттық экономика министрінің 2019 жылғы 19 қарашадағы № 90 бұйрығымен бекітілген Тарифтерді қалыптастыру қағидаларына сәйкес жүзеге асырылады.

2020 жылғы тарифтер

Қазақстан Республикасы Ұлттық экономика министрлігінің 2015 жылғы 21 тамыздағы № 347/НҚ» Қазақстан Республикасы «Табиғи монополиялар туралы» Заңының 15-бабының 3-тармағына сәйкес табиғи монополияларды реттеу және бәсекеlestікті қорғау Комитеті Төрағасының бұйрығымен бекітілген 2015–2019 жылдарға арналған «ҚазТрансОйл» АҚ магистральдық құбырлар жүйесі арқылы Қазақстан Республикасының ішкі нарығына мұнай айдау бойынша реттелетін қызметке тарифтік шектеулердің аяқталуына байланысты, 2020 жылдың 1 қаңтарынан бастап бұл қызметтің тарифі 1000 км үшін (ҚҚС-сыз) тоннасына 4 109,50 теңгені құрады.

Қазақстан Республикасынан тыс жерлерге экспорттау және Қазақстан Республикасының аумағы арқылы транзитпен тасымалдау үшін мұнай тасымалдау қызметтерінің тарифтері Компания дербес бекітеді.

Компанияда экспортқа және транзитке арналған мұнай тасымалдау қызметтеріне тарифтерді есептеу үшін «ҚазТрансОйл» АҚ-ның Қазақстан Республикасынан тыс жерлерге экспорттау және мемлекет территориясы арқылы транзитпен тасымалдау үшін магистральдық құбырлар арқылы мұнайды тасымалдау бойынша қызметтеріне тарифтерді есептеу Әдістемесі қолданылады.

«ҚазТрансОйл» АҚ Бас директорының (Басқарма төрағасы) 2020 жылғы 29 қаңтардағы № 4 бұйрығымен экспорттық мақсаттар үшін мұнай айдау тарифі 1 000 км үшін ҚҚС-сыз тоннасына 7 358,76 теңге мөлшерінде бекітілді (өсім 15%-ға дейін), 2020 жылдың 1 наурызынан бастап күшіне енді.

Басшылықтың үндеуі

Есеп туралы

2020 жылғы негізгі көрсеткіштер

Магистральдық құбырлар схемасы

Даму тарихы

2020 жылғы негізгі оқиғалар

КОМПАНИЯ ТУРАЛЫ

Қысқаша бейін және қызмет бағыттары

Компанияның 2028 жылға дейінгі даму стратегиясы

Бизнестің құрылымы

Бизнес-процестерді трансформациялау және оңтайландыру

Мемлекеттік реттеу және қызметтерге арналған тарифтер

ОПЕРАЦИЯЛЫҚ ҚЫЗМЕТТІҢ НӘТИЖЕЛЕРІ

ОРНЫҚТЫ ДАМУ САЛАСЫНДАҒЫ НӘТИЖЕЛЕР

КОРПОРАТИВТІК БАСҚАРУ ЕСЕБІ

ҚАРЖЫЛЫҚ ШОЛУ. БАСШЫЛЫҚТЫҢ ЕСЕБІ

БАЙЛАНЫС АҚПАРАТЫ



Қазақстан Республикасының аумағы арқылы Қытай Халық Республикасына (ҚХР) транзитке ресейлік мұнайды тасымалдау құнын Қазақстан Республикасының Энергетика министрлігі бекітеді.

2019–2023 жылдар кезеңіне Қазақстан Республикасы Энергетика министрінің 2018 жылғы 28 желтоқсандағы №545

бұйрығымен Ресей Федерациясының шекарасы – Қазақстан Республикасының шекарасы (Прииртышск) – Атасу (Қазақстан Республикасы) учаскесінде Қазақстан Республикасының аумағы арқылы ҚХР-на Ресей мұнайын тасымалдау құны ҚҚС есебінсіз 1 тонна үшін 4,23 АҚШ доллары мөлшерінде бекітілді.

«ҚазТрансОйл» АҚ-ның 2020 жылы магистральдық мұнай құбырлары жүйесі арқылы мұнай айдау жөніндегі қызметтеріне тарифтер

| Бағыты | Өлшем бірлігі | 01.01.2020 – 29.02.2020 | 01.03.2020 – 31.12.2020 |
|---|---------------------|-------------------------|-------------------------|
| Қазақстан Республикасының ішкі нарығына | теңге/1000 тонна-км | 4 109,5 | 4 109,5 |
| Қазақстан Республикасынан тысқары жерлерге экспортқа | теңге/1000 тонна-км | 6 398,92 | 7 358,76 |
| «ТОН-2» магистральдық құбырының қазақстандық учаскесі бойынша транзит | теңге/1000 тонна-км | 4 292,4 | 4 292,4 |
| ҚХР-на транзит | АҚШ доллары/тонна | 4,23 | 4,23 |
| Өзбекстан Республикасына транзит | АҚШ доллары/тонна | 25,12 | 25,12 |
| Қырғыз Республикасына транзит | АҚШ доллары/тонна | 25,12 | 25,12 |

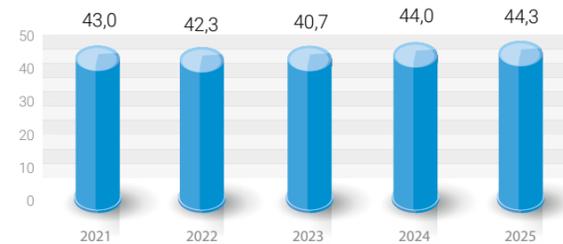
Қазақстан Республикасы Ұлттық экономика министрлігінің Табиғи монополияларды реттеу комитеті (ТМРК) төрағасының 2020 жылғы 24 шілдедегі №23/НҚ бұйрығымен оңтайландырылған тәртіппен тариф пен тарифтік смета мұнайды «ҚазТрансОйл» АҚ Н. Шманов атындағы МАС-тан «Кеңқияқ –

Атырау» мұнай құбырына ауыстырып тиеу 1 тонна үшін 119,37 теңге мөлшерінде (ҚҚС-сыз) бекітілді. Күшіне 2020 жылдың 1 тамызынан енгізілді.

ТМРК-нің 2020 жылғы 12 қарашасындағы №61/НҚ және Қазақстан Республикасы Энергетика министрлігінің 2020 жылғы 18 қарашасындағы №397 бірлескен бұйрығымен «ҚазТрансОйл» АҚ-ның 2021–2025 жылдарға арналған магистральдық құбырлар арқылы Қазақстан Республикасының ішкі нарығына мұнай айдау қызметіне арналған инвестициялық бағдарламасы бекітілді.

2021–2025 жылдарға арналған инвестициялық бағдарламаның жалпы көлемі 214,2 млрд теңгені құрайды (ҚҚС-сыз).


«ҚазТрансОйл» АҚ-ның 2021–2025 жылдарға арналған инвестициялық бағдарламасы, млрд теңге



ТМРК Төрағасының 2020 жылғы 27 қарашадағы №71/НҚ бұйрығымен «ҚазТрансОйл» АҚ магистральдық құбырлар жүйесі арқылы 2021–2025 жылдарға Қазақстан Республикасының ішкі нарығына мұнайды айдау бойынша реттеліп көрсетілетін қызметке тариф және тарифтік смета 1000 км үшін тоннасына 4 355,57 теңге мөлшерінде бекітілген (ҚҚС-сыз), бұл 2021 жылдың 1 қаңтарынан бастап күшіне енеді.

Инвестициялық бағдарламаның басымдықтары

«ҚазТрансОйл» АҚ-ның 2021–2025 жылдарға арналған инвестициялық бағдарламасы магистральдық мұнай құбырлары учаскелерін ауыстыру, резервуарларды қайта құру және салу, химиялық зертханалық ғимараттарды қайта құру және салу, магистральдық сорғы станцияларын қайта құру, тазалау құрылғыларын қабылдауға арналған іске қосу камералары, технологиялық құрылғыларды ауыстыру, өндірістік-технологиялық байланыс пен ТПАБЖ, сондай-ақ өндіріс үшін көлік құралдары мен арнайы құрал-жабдықтар сатып алу мақсаттары бойынша іс-шараларды қамтитын магистральдық мұнай құбырлары мен магистральдық мұнай құбырлары объектілерінің сенімді және ақаусыз жұмысын қамтамасыз етуге бағытталған.



- Басшылықтың үндеуі
- Есеп туралы
- 2020 жылғы негізгі көрсеткіштер
- Магистральдық құбырлар схемасы
- Даму тарихы
- 2020 жылғы негізгі оқиғалар

КОМПАНИЯ ТУРАЛЫ

ОПЕРАЦИЯЛЫҚ ҚЫЗМЕТТІҢ НӘТИЖЕЛЕРІ

- Экономикалық және салалық шолу
- Сегмент қызметінің нәтижелері
- Инвестициялық қызмет
- Процестерді цифрландыру және автоматтандыру
- Инновациялық-технологиялық даму
- Корпоративтік қауіпсіздік
- Ақпараттық қауіпсіздік

ОРНЫҚТЫ ДАМУ САЛАСЫНДАҒЫ НӘТИЖЕЛЕР

КОРПОРАТИВТІК БАСҚАРУ ЕСЕБІ

ҚАРЖЫЛЫҚ ШОЛУ. БАСШЫЛЫҚТЫҢ ЕСЕБІ

БАЙЛАНЫС АҚПАРАТЫ



ЭКОНОМИКАЛЫҚ ЖӘНЕ САЛАЛЫҚ ШОЛУ

Қазақстан Республикасындағы және әлемдік экономикадағы макроэкономикалық жағдай

Коронавирустық пандемияға байланысты дағдарыс жағдайында 2020 жылы әлемдік экономика 4,3%-ға қысқарды, дамыған экономикалардың ЖІӨ 5,4% және дамушы экономикалар 2,6% төмендеді. Дағдарыстың тереңдігі 2020 жылдың екінші тоқсанында, әлемнің көптеген елдерінде қатаң карантиндік шаралар енгізілген кезде төмендеді, бұл іскерлік белсенділіктің құлдырауына әкеп соқты. Сауда, орналастыру

және тамақтандыру қызметтерімен қатар, ең көп зардап шеккен салалардың бірі – көмірсутегі отынының негізгі тұтынушыларының бірі көлік секторы болды.

2020 жылы Қазақстан экономикасы 2,6% құлдырауды көрсетті (Қазақстан Республикасы Ұлттық экономика министрлігінің мәліметтері бойынша), бұл экономиканың бірнеше негізгі салаларының құлдырауымен байланысты болды. Өнеркәсіп өнімі тау-кен саласындағы өндіріс көлемінің төмендеуі есебінен 0,7% -ға төмендеді (-3,7%), ал өңдеу өнеркәсібі 3,9%-ға өсті. Ішкі сауданың көлемі 7,3% -ға, көлік саласында 17,2%-ға төмендеді.

Әлемнің, дамыған және дамушы елдердің ЖІӨ динамикасы,%

| Аймақ | 2017 | 2018 | 2019 | 2020 | 2021 | 2022 |
|---------|------|------|------|-------------|------|------|
| Әлем | 3,3 | 3,0 | 2,3 | -4,3 | 4,0 | 3,8 |
| Дамыған | 2,5 | 2,2 | 1,6 | -5,4 | 3,3 | 3,5 |
| Дамушы | 4,5 | 4,3 | 3,6 | -2,6 | 5,0 | 4,2 |

Дереккөз: Дүниежүзілік банк

Дүниежүзілік банк болжаған Қазақстанның ЖІӨ динамикасы,%

| Көрсеткіш | 2017 | 2018 | 2019 | 2020 | 2021 | 2022 |
|------------|------|------|------|-------------|------|------|
| Факт | 4,1 | 4,1 | 4,5 | -2,5 | | |
| ДБ болжамы | | | | -2,5 | 2,5 | 3,5 |

Дереккөз: Дүниежүзілік банк

Көмірсутектердің әлемдік нарығы

2020 жылы мұнай мен газ нарығы екі еселенген соққыға ұшырады. COVID-19 ауруы Қытайда, содан кейін Еуропа мен АҚШ-та өсіп, Сауд Арабиясы мен Ресей арасындағы баға тартысы көтеріліп жатқан кезде көмірсутектер бағасы құлдырады. Brent маркалы мұнай бағасы сәуірде қаңтар деңгейінен 73%-ға, табиғи газдың бағасы 67% төмендеді.

Жазда және күзде, ОПЕК + келісімі қайта жанданғаннан кейін сұраныс пен бағалар қалпына келе бастады, бірақ 2021 жылдың қаңтарына дейін тек табиғи газдың бағасы толығымен қалпына келді.

Жылдың аяғында мұнаймен қамтамасыз етудің жалпы төмендеуі тәулігіне 6,6 млн баррельді құрады, желтоқсанда әлемдік өндіріс тәулігіне 92,8 млн баррельді құрады.

Қазақстандағы мұнай өндіру және тасымалдау

Көптеген елдерде коронавирустың таралуына және қатаң шектеу шараларына байланысты әлемде мұнай мен мұнай өнімдерін тұтынудың төмендеуі, мұнай мен мұнай өнімдерінің тез жиналуы және әлемдік мұнай қоймаларының толып кету қаупі, 2020 жылы Қазақстан Республикасында мұнай өндірісі 90,5 миллионнан 85,7 миллион тоннаға кеміді. 2020 жылы Қазақстан Республикасының үкіметі ОПЕК + елдері секілді мұнай өндіруге шектеу шараларын енгізді.

2020 жылы қазақстандық мұнай экспортының көлемі 68,5 млн тоннаны құрады.

Дәстүрлі түрде Қазақстанда өндірілетін мұнайдың барлығы дерлік Ресей Федерациясының аумағы арқылы экспорттала-

- Басшылықтың үндеуі
- Есеп туралы
- 2020 жылғы негізгі көрсеткіштер
- Магистральдық құбырлар схемасы
- Даму тарихы
- 2020 жылғы негізгі оқиғалар

КОМПАНИЯ ТУРАЛЫ

ОПЕРАЦИЯЛЫҚ ҚЫЗМЕТТІҢ НӘТИЖЕЛЕРІ

- Экономикалық және салалық шолу
- Сегмент қызметінің нәтижелері
- Инвестициялық қызмет
- Процестерді цифрландыру және автоматтандыру
- Инновациялық-технологиялық даму
- Корпоративтік қауіпсіздік
- Ақпараттық қауіпсіздік

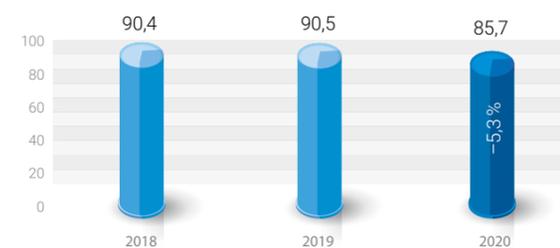
ОРНЫҚТЫ ДАМУ САЛАСЫНДАҒЫ НӘТИЖЕЛЕР

КОРПОРАТИВТІК БАСҚАРУ ЕСЕБІ

ҚАРЖЫЛЫҚ ШОЛУ. БАСШЫЛЫҚТЫҢ ЕСЕБІ

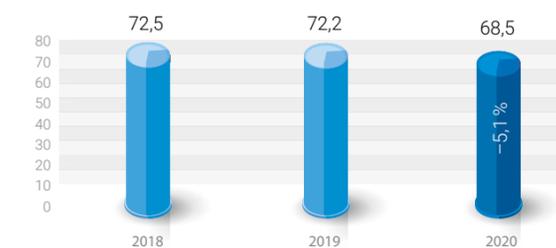
БАЙЛАНЫС АҚПАРАТЫ

Қазақстанда мұнай мен газ конденсатының өндірісі, млн тонна



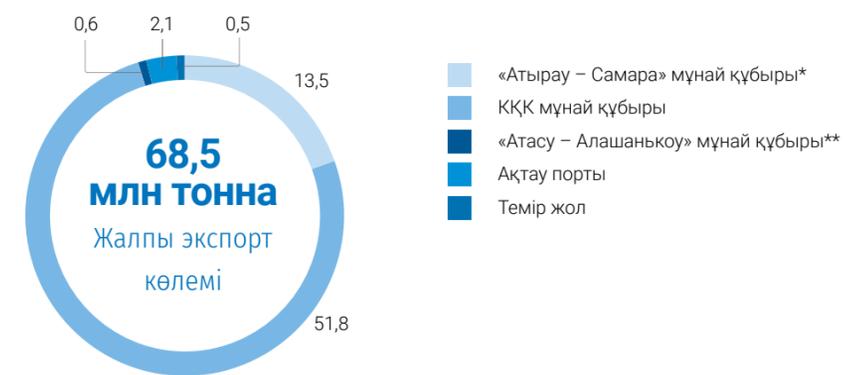
Дереккөз: МГ АТО

Қазақстандық мұнайдың экспорттық көлемі, млн тонна



Дереккөз: МГ АТО

Қазақстандық мұнай және газ конденсаты экспортының көлемі, млн тонна



* «Самара – ТОН-2 – Прииртышск – ПМХЗ» бағыты бойынша Ресей Федерациясының аумағы арқылы транзитпен «Павлодар мұнай-химия зауыты» ЖШС-не (ПМХЗ) шамамен 1 млн тонна жеткізілді.

** Тасымалдау көлемі 10,6 млн тоннаны құрады, оның ішінде ҚХР-ға транзиттік жеткізілімдер 10 млн тонна көлемінде.

ды. 2020 жылы қазақстандық мұнай экспортының 98% -дан астамы Ресей аумағы арқылы транзитпен Каспий Құбыр Консорциумының (КҚК) мұнай құбырлары арқылы, Атырау – Самара арқылы, Ақтау порты арқылы, сондай-ақ теміржол арқылы өтті.

2017 жылы КҚК мұнай құбырының өткізу қабілетін кеңейту, сондай-ақ экономикалық тартымдылық жобасының аяқталуына байланысты қазіргі таңда және болашақта Қазақстан Республикасында мұнай өндірудің өсімін қамтамасыз ететін Теңіз, Қашаған және Қарашығанақ кен орындарынан өндірілетін мұнайдың барлығы дерлік КҚК құбырлары арқылы экспортқа бағытталатын болады.

2020 жылы КҚК бағыты бойынша қазақстандық мұнай экспорты 51,8 миллион тоннаға жетті, бұл есепті жылдағы қазақстан-

дық мұнайдың жалпы экспортының 75% -дан астамын құрады. 2019 жылға қатысты «КҚК-Қ» АҚ жүйесіне мұнайды ауыстырып тиеу көлемінің төмендеуі жеткізілімдерді басқа бағыттар бойынша қайта бөлуге байланысты.

«Атырау – Самара» мұнай құбыры – бұл қазақстандық мұнайдың әлемдік экспорт нарығына бағытталған, көлемі бойынша екінші орында тұр. Мұнай «Атырау – Самара» мұнай құбыры арқылы, әрі қарай «Транснефть» ПАҚ жүйесі арқылы Балтық жағалауы Усть-Лугаға және Қара теңіз порты Новороссийскке дейін жеткізіледі.

2020 жылы «Атырау – Самара» мұнай құбыры арқылы 13,5 млн тонна қазақстандық мұнай тасымалданды. «Атырау – Самара» мұнай құбыры арқылы мұнай жеткізілімдерінің 2019 жылмен салыстырғанда 1,0% -ға артуы жеткізілімдерді



басқа бағыттардан, оның ішінде бағыттың экономикалық тартымдылығының төмендеуінің салдарынан «КҚК» ЖШС жүйесінен жеткізілімдерді қайта бөлуге байланысты.

«Атырау – Самара» бағытында «КҚК» ЖШС жүйесінен мұнай жеткізілімдерін қайта бөлу есебінен Қашаған кен орнына мұнай жеткізуші компаниялардан мұнай жеткізілімдерінің ұлғаюына қарамастан, «ҚазТрансОйл» АҚ магистральдық мұнай құбырлары жүйесіне мұнай жетілімінің жалпы төмендеуіне әсер еткен негізгі себептер:

- хлорорганикалық қосылыстардың мөлшерлерінің асып кетуіне байланысты Ақтөбе облысындағы қызметтерді тұтынушылармен мұнай тапсырылымының төмендеуі;
- Құмкөл кен орындары тобынан мұнай өндірудің табиғи төмендеуіне байланысты мұнай тапсырылымының төмендеуі;
- ОПЕК + келісімі шеңберінде Қазақстан Республикасында мұнай өндірісінің қысқаруы.

2020 жылы «Атасу – Алашаньюкоу» мұнай құбыры арқылы Қазақстан мұнайын тасымалдау көлемі 35%-ға төмендей отырып, 0,6 млн тоннаны құрады, көлемі 10 млн тоннаны құрайтын ресейлік мұнайдың транзитін қоспағанда. ҚХР бағыты бойынша экспорттың төмендеуінің негізгі факторлары болып Құмкөл кен орындары тобынан мұнай өндірісінің төмендеуі, хлорорганикалық қосылыстардың артық болуынан Ақтөбе облысында мұнай жеткізілімдерінің төмендеуі. Айта кететін жәйт, бекітілген бизнес-жоспардағы осы құбырларға ауыстырып тиеудің жылдық жоспары «Кеңқияқ – Атырау» мұнай құбырының 2020 жылдың екінші жартысынан бастап кері бағытын және ағындарды қайта бөлуді ескере отырып жоспарланғанын. «Кеңқияқ – Атырау» құбырының кері бағыт жобасын толық іске асыру мерзімі 2021 жылға ауыстырылғанын және мұнай өндіру көлемі ОПЕК + келісіміне сәйкес өзгертілгенін ескере отырып, осы құбырларға мұнай тасымалдау көлемі бизнес-жоспардың жобасында түзетілді.

СЕГМЕНТ ҚЫЗМЕТІНІҢ НӘТИЖЕЛЕРІ

Мұнайды тасымалдау

Мұнай тасымалдау «ҚазТрансОйл» АҚ-ның тұрақты жұмыс істеуін қамтамасыз ететін дамудың негізгі стратегиялық бағыты және Компанияның негізгі профит-орталығы болып табылады.

Компанияның магистральдық мұнай құбырлары жүйесі арқылы мұнай тасымалдау Қазақстан Республикасының Энергетика министрлігі бекітетін мұнай жеткізу кестелеріне сәйкес, мынадай бағыттар бойынша тұтынушылармен жасалған шарттарға сәйкес жүзеге асырылады:

- «Атырау – Самара» мұнай құбыры арқылы (Ресей Федерациясының аумағы арқылы) мұнай жеткізу;
- мұнайды ішкі нарыққа жеткізу: «Атырау мұнай өңдеу зауыты» ЖШС-ге (АМӨЗ), «ПетроҚазақстан Ойл Продактс» ЖШС-ге (ПҚОП), «Павлодар мұнай-химия зауыты» ЖШС-ге (ПМХЗ) және «CASPI BITUM» ЖШС-не;
- мұнайды Ақтау қ. портындағы танкерлерге тиеу;
- «КҚК-Қ» АҚ, «МұнайТас» ЖШС және «КҚК» ЖШС жүйесіне ауыстырып мұнайды ауыстырып құю;
- «Шағыр» МҚП және Т. Қасымов атындағы МАС теміржол эстакадасынан вагон-цистерналарға мұнай құю.

Мазмұны

| |
|---|
| <p>Басшылықтың үндеуі</p> <p>Есеп туралы</p> <p>2020 жылғы негізгі көрсеткіштер</p> <p>Магистральдық құбырлар схемасы</p> <p>Даму тарихы</p> <p>2020 жылғы негізгі оқиғалар</p> |
|---|

Басшылықтың үндеуі

Есеп туралы

2020 жылғы негізгі көрсеткіштер

Магистральдық құбырлар схемасы

Даму тарихы

2020 жылғы негізгі оқиғалар

КОМПАНИЯ ТУРАЛЫ

ОПЕРАЦИЯЛЫҚ ҚЫЗМЕТТІҢ НӘТИЖЕЛЕРІ

Экономикалық және салалық шолу

Сегмент қызметінің нәтижелері

Инвестициялық қызмет

Процестерді цифрландыру және автоматтандыру

Инновациялық-технологиялық даму

Корпоративтік қауіпсіздік

Ақпараттық қауіпсіздік

ОРНЫҚТЫ ДАМУ САЛАСЫНДАҒЫ НӘТИЖЕЛЕР

КОРПОРАТИВТІК БАСҚАРУ ЕСЕБІ

ҚАРЖЫЛЫҚ ШОЛУ. БАСШЫЛЫҚТЫҢ ЕСЕБІ

БАЙЛАНЫС АҚПАРАТЫ

| |
|---|
| <p>Басшылықтың үндеуі</p> <p>Есеп туралы</p> <p>2020 жылғы негізгі көрсеткіштер</p> <p>Магистральдық құбырлар схемасы</p> <p>Даму тарихы</p> <p>2020 жылғы негізгі оқиғалар</p> |
|---|

ЕББҰ бойынша бөлуде мұнай тасымалдау, мұнай, мұнай өнімдері мен газды ауыстырып тиеу көлемі, мың тонна

| Көрсеткіш | 2018 | 2019 | 2020 | 2021 (жоспар) | Өзгеріс, % |
|----------------------------|--------|--------|---------------|---------------|------------|
| «ҚазТрансОйл» АҚ | 45 309 | 44 463 | 42 298 | 41 281 | −4,9% |
| БМТ және РТL компания тобы | 1 030 | 857 | 1 051 | 1 100 | 22,6% |
| «ҚҚҚ» ЖШС | 15 997 | 16 200 | 15 883 | 17 289 | −2,0% |
| «МұнайТас» ЖШС | 3 878 | 3 232 | 3 321 | 3 988 | 2,7% |

2020 жылы «ҚазТрансОйл» АҚ мұнай тасымалдау көлемі 42 298 мың тоннаны құрады, бұл 2019 жылдың ұқсас мерзіміндегі көрсеткішінен 4,9%-ға төмен.

ЕББҰ бойынша бөлуде мұнайдың шоғырландырылған жүк айналымы*, млн тонна-км

| Көрсеткіш | 2018 | 2019 | 2020 | 2021 (жоспар) | Өзгеріс, % |
|---|--------|--------|---------------|---------------|------------|
| Мұнайдың жүк айналымы, млн тонна-км, оның ішінде: | 46 120 | 45 580 | 43 757 | 43 680 | −4% |
| «ҚазТрансОйл» АҚ | 38 040 | 37 657 | 35 899 | 34 838 | −4,7% |
| «ҚҚҚ» ЖШС | 14 607 | 14 590 | 14 368 | 15 969 | −1,5% |
| «МұнайТас» ЖШС | 1 522 | 1 232 | 1 322 | 1 682 | 7,3% |

** Мұнайдың жүк айналымы «ҚазТрансОйл» АҚ-ның ЕББҰ-дағы қатысу үлесін ескере отырып есептелген*

«ҚазТрансОйл» АҚ магистральлық мұнай құбырлары арқылы бағыттар мен тұтынушылар бойынша мұнай тасымалау көлемі, мың тонна

| Бағыты | 2018 | 2019 | 2020 | 2021 (жоспар) | Өзгеріс, % |
|--|-----------------------|-----------------------|------------------------------|------------------------|------------|
| мұнай өңдеу зауыттарына | | | | | |
| АМӨЗ | 5 237 | 5 296 | 4 962 | 5 400 | −6,3% |
| ПҚОП | 4 759 | 5 391 | 4 796 | 5 250 | −11,0% |
| ПМХЗ | 5 334 | 5 298 | 4 998 | 5 300 | −5,7% |
| «CASPI BITUM» ЖШС | 819 | 897 | 854 | 850 | −4,8% |
| Ресей Федерациясының аумағы арқылы транзиті | | | | | |
| «Атырау – Самара» мұнай құбыры | 14 757 | 14 328 | 14 478 | 11 158 | 1,0% |
| Ақтау порты арқылы тиелім | | | | | |
| «Ақтау» БМАС танкерлеріне тиелім | 2 002 | 2 020 | 2 098 | 2 200 | 3,9% |
| құбыр компанияларына мұнайды ауыстырып құю | | | | | |
| «ҚҚҚ» ЖШС («Атасу – Алашанькоу» мұнай құбыры) | 11 373 | 10 846 | 10 550 | 11 048 | −2,7% |
| | (с. і. транзит 9 989) | (с. і. транзит 9 989) | (с. і. транзит 9 989) | (с. і. транзит 10 000) | |
| «ҚҚК-Қ» АҚ (КҚК мұнай құбыры) | 2 143 | 1 770 | 502 | 1 270 | −71,7% |
| «МұнайТас» ЖШС | 3 485 | 2 880 | 2 980 | 3 988 | 3,5% |
| «ҚҚҚ» ЖШС («Кенкияқ – Құмкөл» мұнай құбыры) | 4 559 | 5 156 | 5 227 | 6 650 | 1,4% |
| теміржол эстакадалары | | | | | |
| Т. Қасымов атындағы МАС теміржол эстакадасы | 26 | 32 | 123 | 0 | 281,1% |
| «Шағыр» МҚП теміржол эстакадасы | 308 | 94 | 354 | 200 | 276,6% |

| |
|---|
| <p>Басшылықтың үндеуі</p> <p>Есеп туралы</p> <p>2020 жылғы негізгі көрсеткіштер</p> <p>Магистральдық құбырлар схемасы</p> <p>Даму тарихы</p> <p>2020 жылғы негізгі оқиғалар</p> |
|---|

ЕББҰ бойынша бөлуде мұнай тасымалдау, мұнай, мұнай өнімдері мен газды ауыстырып тиеу көлемі, мың тонна

| Көрсеткіш | 2018 | 2019 | 2020 | 2021 (жоспар) | Өзгеріс, % |
|----------------------------|--------|--------|---------------|---------------|------------|
| «ҚазТрансОйл» АҚ | 45 309 | 44 463 | 42 298 | 41 281 | −4,9% |
| БМТ және РТL компания тобы | 1 030 | 857 | 1 051 | 1 100 | 22,6% |
| «ҚҚҚ» ЖШС | 15 997 | 16 200 | 15 883 | 17 289 | −2,0% |
| «МұнайТас» ЖШС | 3 878 | 3 232 | 3 321 | 3 988 | 2,7% |

2020 жылы «ҚазТрансОйл» АҚ мұнай тасымалдау көлемі 42 298 мың тоннаны құрады, бұл 2019 жылдың ұқсас мерзіміндегі көрсеткішінен 4,9%-ға төмен.

2020 жылы Қазақстан Республикасының мұнай өңдеу зауыттарына (МӨЗ) мұнай жеткізу көлемі 7,5% -ға төмендеп, 15 610 мың тоннаны құрады. Бұл Қазақстан Республикасының МӨЗ-дерін тиеу үшін мұнай жеткізу Қазақстан Республикасы Энергетика министрлігінің ай сайынғы бекітілген кестелері негізінде жүзеге асырылуына байланысты. Сондай-ақ COVID-19 короновирустық инфекциясының таралуына және елде мұнай өнімдерін тұтынудың төмендеуіне байланысты мұнай өнімдерінің шамадан тыс қорлануына байланысты отандық мұнай өңдеу зауыттарының жүктемесі азайды.

2019 жылға қарағанда «Атырау – Самара» мұнай құбыры арқылы мұнай жеткізілімдерінің 1,0%-ға ұлғаюы басқа бағыттардан жеткізілімдердің қайта бөлінуіне, соның ішінде «ҚҚҚ» ЖШС жүйесінен осы бағыттың экономикалық тартымдылығының төмендеуіне байланысты болды. Қазақстандық жүк жөнелтушілердің Ресей Федерациясының аумағы арқылы экспорттау үшін мұнай жеткізуінің негізгі бағыттары Усть-Луга порты және Новороссийск порты болып табылады.

2020 жылы Ақтау порты арқылы 2 098 мың тонна мұнай жөнелтілді, бұл 2019 жылмен салыстырғанда 3,9%-ға артық. Ақтау портындағы мұнайды танкерлерге құю одан әрі Махач-кала мен Баку порттарына жеткізу үшін жүзеге асырылды.

2020 жылы «Шағыр» МҚП эстакадасынан 354 мың тоннаны құрайтын Өзбекстан Республикасы мен ішкі нарық бағытында мұнай тасымалдау жалғасты. Сондай-ақ, экспорт пен ішкі нарыққа Т.Қасымов атындағы мұнай айдау станциясының тиеу эстакадасынан 123 мың тонна мұнай жөнелтілді.

2019 жылға қатысты «КҚК-К» АҚ жүйесіне мұнайды ауыстырып тиеу көлемінің төмендеуі жеткізілімдерді басқа бағыттар бойынша қайта бөлуге байланысты.

Компанияда «Сапа менеджменті жүйесі. Менеджменттің интеграцияланған жүйесінің құрамына кіретін және қолдануға арналған нұсқаулық талаптары» ISO 9001:2015 талаптарына сәйкес келетін сапа менеджменті жүйесін енгізді және тиімді жұмыс атқарылуда.

Көрсетілетін қызметтердің сапасын үнемі жақсарту мақсатында 2020 жылы Компания тұтынушылардың 100% қамтылуымен мұнай тасымалдау қызметтеріне клиенттердің қанағаттануын бағалау үшін сауалнама жүргізілді. Сауалнама нәтижелері бойынша жалпы қанағаттанушылық деңгейі 100% құрады.

| |
|---|
| <p>Басшылықтың үндеуі</p> <p>Есеп туралы</p> <p>2020 жылғы негізгі көрсеткіштер</p> <p>Магистральдық құбырлар схемасы</p> <p>Даму тарихы</p> <p>2020 жылғы негізгі оқиғалар</p> |
|---|

Пайдалану және сенімділігін қамтамасыз ету

Компания кірісінің негізгі үлесін қамтамасыз ететін «ҚазТрансОйл» АҚ-ның негізгі активі бүкіл елді қамтитын магистральдық мұнай құбырларының желісі болып табылады. Мұнай тасымалдау жөніндегі табысты қызметтің маңызды шарты магистральдық құбырларды, сондай-ақ негізгі және қосалқы мақсаттағы өндірістік объектілерді авариясыз және қауіпсіз пайдалану болып табылады.

Осы мақсаттар үшін Компанияда құбырларға техникалық қызмет көрсету, жөндеу және диагностикалау бойынша барлық қажетті іс-шараларды жоспарлау және іске асыру, оның ішінде:

- «ҚазТрансОйл» АҚ-ның өндірістік бағдарламасын қалыптастыру;
- магистральдық құбырлардың өндірістік объектілері жұмысының сенімділігін қамтамасыз ету, жылдың су тасқыны және күзгі-қысқы кезеңдерінде жұмысқа дайындау бойынша ұйымдастыру-техникалық іс-шаралар жоспарының жасалуына және орындалуына бақылауды ұйымдастыру;
- магистральдық құбыр объектілерінің коррозиядан тиімді қорғалуын қамтамасыз етуді бақылауды жүзеге асыру;
- өндірістік объектілерде және магистральдық құбырлардың технологиялық жабдықтарында диагностикалық жұмыстарды уақытында жүргізу;
- магистральдық құбырларды әуемен патрульдеу жұмыстарын ұйымдастыру және бақылау;
- магистральдық құбырлар жұмысының оңтайлы жылу-гидравликалық режимдерінің сақталуын, қазандық-пеш отынының шығынын бақылауды жүзеге асыру;
- өнімділікті арттыруға, өзіндік құнын төмендетуге және пайдаланудың басқа техникалық-экономикалық көрсеткіштерін жақсартуға бағытталған ұйымдастырушылық-техникалық іс-шаралардың енгізілуін бақылауды жүзеге асыру;
- авариялар мен оқиғаларды болдырмау, жою бойынша шаралар қабылдау жүзеге асырылады.

Осы саладағы жұмысқа пайдалану департаменті жетекшілік етеді.

Құбырлар паркі және өндірістік объектілер

«ҚазТрансОйл» АҚ магистральдық мұнай құбырларының жалпы ұзындығы 5 371,6 км құрайды. Желінің жас құрылымында негізгі үлесті – 3 082,14 км (57,4%) – 30 жылдан астам жастағы құбырлар құрайды.

- Басшылықтың үндеуі
- Есеп туралы
- 2020 жылғы негізгі көрсеткіштер
- Магистральдық құбырлар схемасы
- Даму тарихы
- 2020 жылғы негізгі оқиғалар

КОМПАНИЯ ТУРАЛЫ

ОПЕРАЦИЯЛЫҚ ҚЫЗМЕТТІҢ НӘТИЖЕЛЕРІ

- Экономикалық және салалық шолу
- Сегмент қызметінің нәтижелері
- Инвестициялық қызмет
- Процестерді цифрландыру және автоматтандыру
- Инновациялық-технологиялық даму
- Корпоративтік қауіпсіздік
- Ақпараттық қауіпсіздік

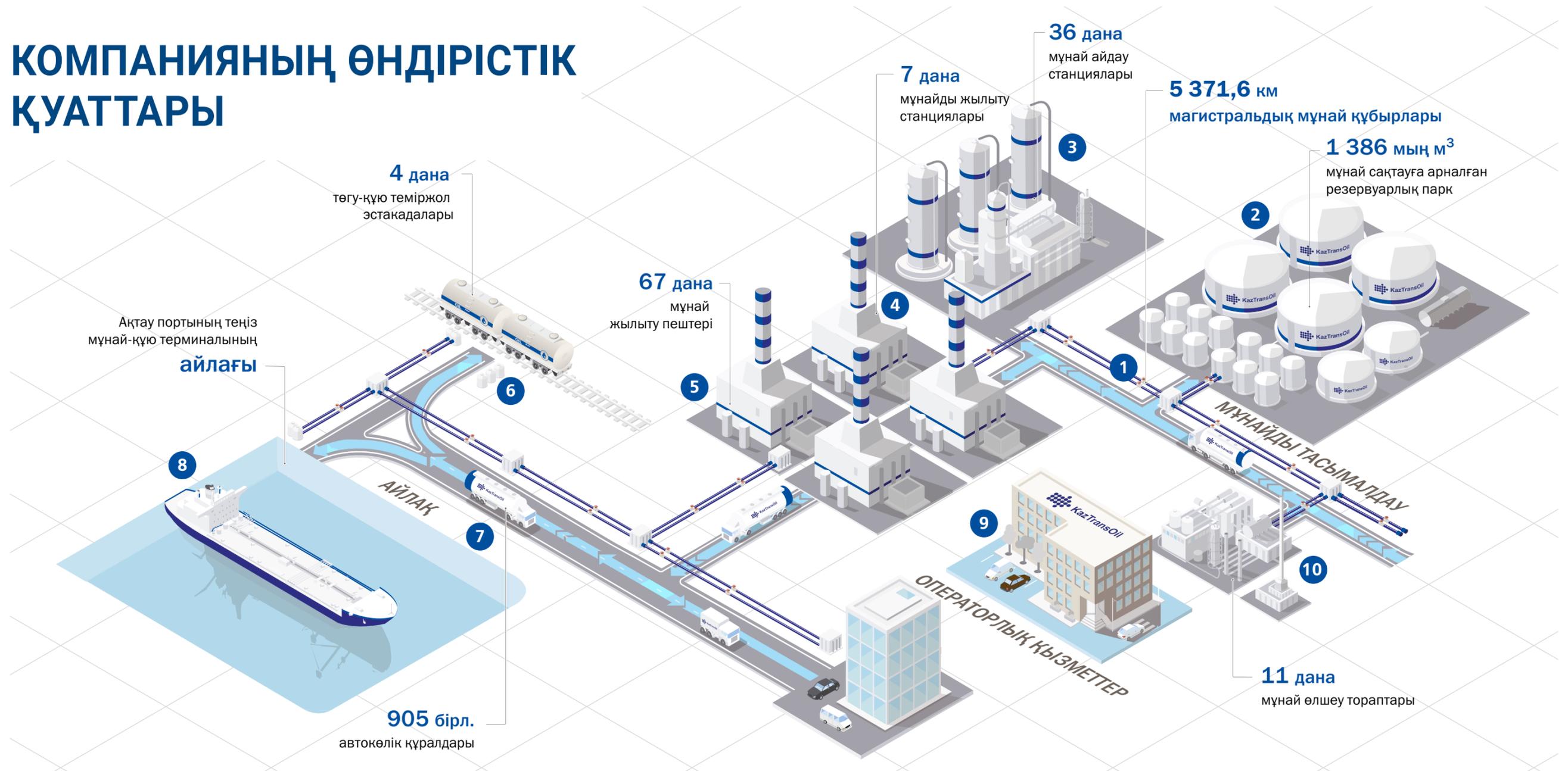
ОРНЫҚТЫ ДАМУ САЛАСЫНДАҒЫ НӘТИЖЕЛЕР

КОРПОРАТИВТІК БАСҚАРУ ЕСЕБІ

ҚАРЖЫЛЫҚ ШОЛУ. БАСШЫЛЫҚТЫҢ ЕСЕБІ

БАЙЛАНЫС АҚПАРАТЫ

КОМПАНИЯНЫҢ ӨНДІРІСТІК ҚУАТТАРЫ



- 1 Магистральдық мұнай құбыры
- 2 Мұнай сақтауға арналған резервуарлық парк
- 3 Мұнай айдау станциясы
- 4 Мұнайды жылыту станциясы
- 5 Мұнай жылыту пеші
- 6 Төгу-қю теміржол эстакадасы
- 7 Автокөлік құралы
- 8 Айлақ
- 9 Операторлық қызметтер
- 10 Мұнай өлшеу торабы

Басшылықтың үндеуі
Есеп туралы
2020 жылғы негізгі көрсеткіштер
Магистральдық құбырлар схемасы
Даму тарихы
2020 жылғы негізгі оқиғалар

КОМПАНИЯ ТУРАЛЫ ОПЕРАЦИЯЛЫҚ ҚЫЗМЕТТІҢ НӘТИЖЕЛЕРІ

Экономикалық және салалық шолу
Сегмент қызметінің нәтижелері
Инвестициялық қызмет
Процестерді цифрландыру және автоматтандыру
Инновациялық-технологиялық даму
Корпоративтік қауіпсіздік
Ақпараттық қауіпсіздік

ОРНЫҚТЫ ДАМУ САЛАСЫНДАҒЫ НӘТИЖЕЛЕР

КОРПОРАТИВТІК БАСҚАРУ ЕСЕБІ

ҚАРЖЫЛЫҚ ШОЛУ. БАСШЫЛЫҚТЫҢ ЕСЕБІ

БАЙЛАНЫС АҚПАРАТЫ

2020 жылғы 31 желтоқсандағы магистральдық құбырлардың жас құрылымы



2020 жылғы 31 желтоқсандағы мұнай жылыту пештерінің жас құрылымы



Мұнайды магистральдық мұнай құбырлары арқылы тасымалдауды 36 мұнай айдау станциясы, 67 мұнай жылыту пеші, жалпы көлемі 1 386 мың м³ мұнай сақтауға арналған резервуарлық парктермен қамтамасыз етіледі.

Мұнайды ауыстырып тиеу Ақтау портының теңіз мұнай құю терминалының 3 айлағында орнатылған 4 ағызу-қую теміржол эстакадаларымен, танкерлерге мұнайды құю жөніндегі тиісті жабдықтармен қамтамасыз етіледі.

Мұнай айдау станцияларын электрмен жабдықтау 35-220 кВ шағын станциясынан 15 бірлік және 46 бірлік ЗРУ-6-10 кВ жабық тарату құрылғыларынан жүзеге асырылады.

2020 жылғы 31 желтоқсандағы резервуарлық парктің жас құрылымы



2020 жылғы 31 желтоқсандағы сорғы жабдығының жас құрылымы



Пайдалануда 211 бірлік сорғы агрегаты, 4 бірлік азот станциясы, 7 бірлік компрессорлық қондырғы, 905 бірлік автокөлік құралы (тіркемесіз) бар.

Өндірістік үй-жайларды жылыту үшін қысқы кезеңде 91 су жылытатын және 3 бу қазандығы бар 43 қазандық пайдаланылады.



Өндірістік объектілердің сенімділігін қамтамасыз ету

Өндірістің апатсыз болуын қамтамасыз ету және өндірістік процестердің тиімділігін арттыру мақсатында есепті кезеңде Компанияда мынадай жұмыстар жүргізілді:

- калибрлеу, профильметрия, құбырышылық магнитті снаряд, ультрадыбыстық снаряд сияқты әдістермен, сондай-ақ құбырышылық магнитті және ультрадыбыстық снарядты қолдану әдісімен 1 415 км магистральдық құбырларды құбырышылық диагностикалау;
- 1 202 магистральдық мұнай құбырлары құбырларының ақауларын жою;
- өзінің нормативтік қызмет ету нормативін өтеген 31 бірлік негізгі сорғысын техникалық куәландыру;
- 29 бірлік резервуарларды тексеру;
- резервуарларды коррозияға қарсы қорғау бойынша жұмыстар. 11 резервуарда сыртқы коррозияға қарсы жабын салынды;
- 3 мұнай қыздыру пештерін техникалық диагностикалау және сараптамалық тексеру;
- 15 240 м технологиялық құбырларды тексерістен өткізу;
- 28 бірлік қазандықтарды (су жылытатын, будан жылытын) диагностикалау және арнайы тексеру;
- Маңғыстау мұнай құбыры басқармасының 15 бірлік жылу алмастырғыштарының техникалық сараптамасы;
- Қысым арқылы жұмыс атқаратын 99 бірлік ыдыстарды техникалық сараптамадан өткізу;
- 678,7 км мұнай құбырының Up Scan және Modata құрылғылармен жабдықталған оқшаулағыш қабатының күйін тексеру.

Қоршаған ортаға ықтимал теріс әсерді азайту мақсатында, сондай-ақ 6-10 кВ ЭЭЖ күрделі жөндеу жүргізу кезінде электр берудің әуе желілерінде (ЭЭЖ) қысқа тұйықталу тәуекелдерін азайту мақсатында Компания АС маркалы жалаңаш сымдарды ӨОС-3 маркалы өзін көтеретін оқшауланған сымдарға ауыстыруды жүзеге асырады.

«ҚазТрансОйл» АҚ магистральдық мұнай құбырларында монтаждау жұмыстары кезінде цифрлық рентгенді пайдаланған. Жаңа технологияны қолдану нәтижесінде құбырдағы дәнекерленген жіктердің сапасы бойынша сараптамалық қорытынды алу мерзімі 36-дан 2 сағатқа дейін қысқарды.

Мұнай құбырларындағы дәнекерленген қосылыстарды радиографиялық бақылау әдісі құбыр учаскесін рентген сәулелерімен, медицинаға ұқсас етіп жарықтандыру қағидатына негізделеді. Дәнекерленген түйіспеде сәуле түсетін пленка бар. Кейіннен пленканы шығарады, кептіреді, дефектоскоп арқылы айдайды және дәнекерленген тігісте ақаудың бар не жоғы туралы қорытынды береді.

Мамандардың пікірінше, мұнай құбырларындағы дәнекерленген қосылыстарды радиографиялық бақылау әдісі ең дәл болып табылады.

Есепті жылы Компания өндірістік объектілердегі оқыс оқиғалар санының төмендеуі байқалуда.

Басшылықтың үндеуі

Есеп туралы

2020 жылғы негізгі көрсеткіштер

Магистральдық құбырлар схемасы

Даму тарихы

2020 жылғы негізгі оқиғалар

КОМПАНИЯ ТУРАЛЫ

ОПЕРАЦИЯЛЫҚ ҚЫЗМЕТТІҢ НӘТИЖЕЛЕРІ

Экономикалық және салалық шолу

Сегмент қызметінің нәтижелері

Инвестициялық қызмет

Процестерді цифрландыру және автоматтандыру

Инновациялық-технологиялық даму

Корпоративтік қауіпсіздік

Ақпараттық қауіпсіздік

ОРНЫҚТЫ ДАМУ САЛАСЫНДАҒЫ НӘТИЖЕЛЕР

КОРПОРАТИВТІК БАСҚАРУ ЕСЕБІ

ҚАРЖЫЛЫҚ ШОЛУ. БАСШЫЛЫҚТЫҢ ЕСЕБІ

БАЙЛАНЫС АҚПАРАТЫ

2020 жылы «ҚазТрансОйл» АҚ-ның өндірістік объектілеріндегі оқыс оқиғалар

| Оқыс оқиғалар тобы | 2018 | 2019 | 2020 | Өндіріс, % |
|--|------|------|-----------|------------|
| Негізгі қызметтің механикалық-энергетикалық және технологиялық жабдықтарының ақаулықтары | 65 | 89 | 81 | -9% |
| Негізгі қызметтің автоматика жүйесі жабдығының ақаулықтары | 36 | 21 | 19 | -9,5% |
| Негізгі қызметтің өндірістік-технологиялық байланыс жабдықтарының ақаулықтары | 64 | 52 | 21 | - 59,6% |

Өндіріс орындарын күзгі-қысқы және көктемгі кезеңдерге дайындау жоспары толығымен орындалды.

2021 жылға және орта мерзімді перспективаға арналған жоспарлар

2021 жылға Компания өндірістік қуаттарды сенімді және қауіпсіз пайдалануды қамтамасыз ету бойынша келесі шараларды жоспарлады:

- «Жезқазған және Шымкент мұнай құбырлары өндірістік кран қондырғыларында (ӨКК) байланыс жүйесін кешенді қайта құру», ӨКК-мен байланыс арналарының өткізу қабілетін 2 Мб / с-тан 1 Гб / с-қа дейін арттыру, электр қуаты өшкен кезде құрылғының автономды жұмысын 4-тен 36 сағатқа дейінгі арттыру, байланыс жабдығы мен электрмен жабдықтаудың қашықтықтан бақылауын қамтамасыз ету жобасын іске асыру;
- «Ақтөбе, Атырау, Жезқазған, Маңғыстау және Шымкент магистральдық мұнай құбырлары бойы аймағын тұрақты транкингті радиобайланыспен толық қамтумен қамтамасыз ету» мұнара мен жаңа базалық станцияларды салу арқылы автомобильді радиостанциялар аймағын байланыспен қамтуды 100% дейін арттыру жобасын іске асыру;
- деректерді беру желісін жаңарту және өткізу қабілетін 2,5 Гб/с-тан 10 Гб/с-ке дейін арттыру мақсатында «Атырау мұнай құбыры басқармасының қолданыстағы талшықты-оптикалық байланыс желісін жаңғырту» жобасын іске асыру;
- «ҚазТрансОйл» АҚ өндірістік-технологиялық желісіндегі тоқтап қалу және төтенше жағдайлар қаупін азайту мақсатында «МҚС 4, Арал және Шалқар байланыс орталықтары үшін электрмен жабдықтаудың апаттық жүйесін қайта құру» жобасын іске асыру.

Операторлық қызметтер көрсету жөніндегі қызмет

«ҚазТрансОйл» АҚ операторлық қызметтері бөгде ұйымдарға тиесілі магистральдық мұнай құбырларын пайдалану жөніндегі, оның ішінде техникалық қызмет көрсету жөніндегі қызметті, сондай-ақ «ҚазМұнайГаз» ҰК АҚ компаниялар тобы шеңберінде суағызғыларды техникалық қызмет көрсету және жөндеу жөніндегі қызметті білдіреді. Операторлық қызметтер бөгде ұйымдардың мұнай құбырларына қызмет көрсету шекарасын кеңейтуге бағытталған қызметтің негізгі бағыттарының бірі болып табылады.

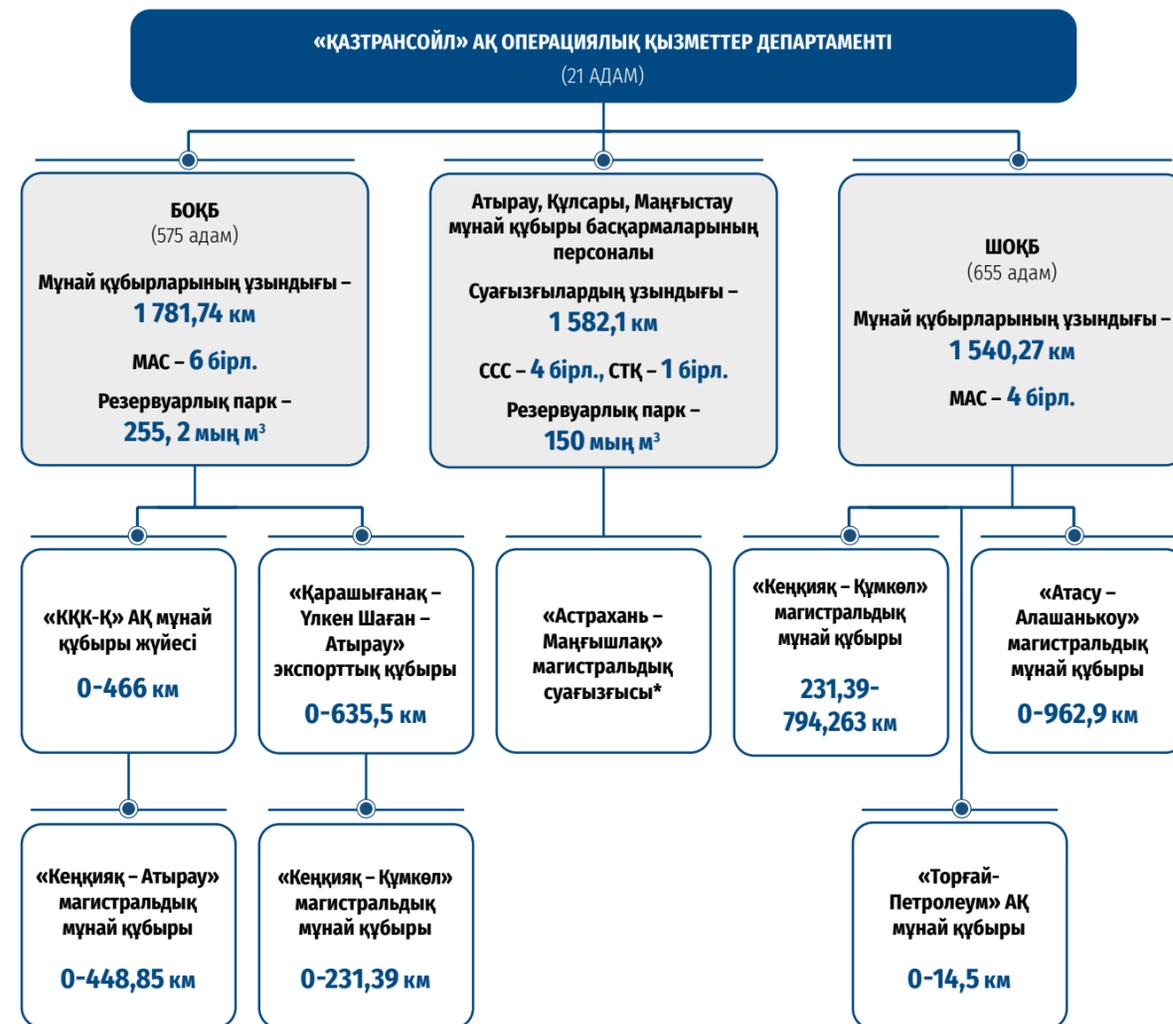
Компанияда көрсетілген қызмет түрлерін басқаруды операторлық қызметтер департаменті жүзеге асырады. Компанияның өндірістік бағдарламасын орындау операторлық қызметтерді көрсету шеңберінде Батыс операторлық қызметтер басқармасының (БОҚБ) және Шығыс операторлық қызметтерді басқармасы (ШОҚБ) персоналы жүзеге асырады.

«ҚазТрансОйл» АҚ мынадай компанияларға операторлық қызметтер көрсетеді:

- «Қазақстан-Қытай Құбыры» ЖШС;
- «МұнайТас» ЖШС;
- «Қарашығанақ Петролиум Оперейтинг Б.В.» (ҚПО);
- «Торғай Петролеум» АҚ;
- «КҚК-К» АҚ;
- «Магистральдық Суағызғысы» ЖШС.

Компанияның жұмылдырылған персоналының жалпы саны – 1 251 адам болғанда қызмет көрсетілетін мұнай құбырларының жалпы ұзындығы 3 322 км құрайды, оның ішінде ОҚД – 21 адам, БОҚБ – 575 адам, ШОҚБ – 655 адам.

Операторлық қызметтің ұйымдық құрылымы



* «Астрахань – Маңғышлақ» магистральдық суағызғысының учаскесіне 0 км-ден 285 км-ге дейін, лупинг 207 км-ден 285 км-ге дейін «Магистральдық суағызғы» ЖШС қызмет көрсетеді.

Операторлық қызметтерді көрсету бойынша қызметтен түскен кіріс 2020 жылы 2019 жылдың көрсеткішімен салыстырғанда 5,6%-ға артып, 17 835,3 млн теңгені құрады. Көрсеткіштің айтарлықтай өсуі көбінесе «КҚК» ЖШС мен «КҚК-Қ» АҚ

бойынша байқалады (әрқайсысы 8%), сондай-ақ «КҚК» ЖШС магистралды мұнай құбырларын пайдалану кезінде қызмет құнының өсімі және «КҚК-Қ» АҚ-мен келісімге №3 өзгерту ордерін жасасумен байланысты.

- Басшылықтың үндеуі
- Есеп туралы
- 2020 жылғы негізгі көрсеткіштер
- Магистральдық құбырлар схемасы
- Даму тарихы
- 2020 жылғы негізгі оқиғалар

КОМПАНИЯ ТУРАЛЫ

ОПЕРАЦИЯЛЫҚ ҚЫЗМЕТТІҢ НӘТИЖЕЛЕРІ

- Экономикалық және салалық шолу
- Сегмент қызметінің нәтижелері
- Инвестициялық қызмет
- Процестерді цифрландыру және автоматтандыру
- Инновациялық-технологиялық даму
- Корпоративтік қауіпсіздік
- Ақпараттық қауіпсіздік

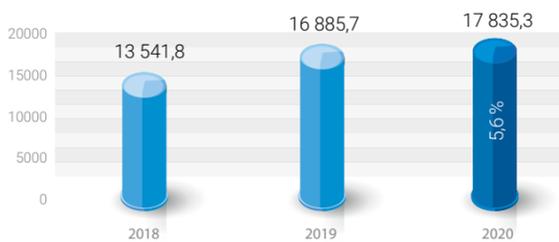
ОРНЫҚТЫ ДАМУ САЛАСЫНДАҒЫ НӘТИЖЕЛЕР

КОРПОРАТИВТІК БАСҚАРУ ЕСЕБІ

ҚАРЖЫЛЫҚ ШОЛУ. БАСШЫЛЫҚТЫҢ ЕСЕБІ

БАЙЛАНЫС АҚПАРАТЫ

Компанияның операторлық қызметтер көрсету жөніндегі қызметтен түскен кірістері, млн теңге



*Деректер «Магистральдық Суағызғы» ЖШС-ның қызметтер көрсетуден түскен кірістер сомасын қамтиды.

Компанияның қызметтерді тұтынушылар бөлінісінде операторлық қызметтер көрсету жөніндегі қызметтен түскен кірістері, млн теңге

| Қызметтерді тұтынушылар | 2018 | 2019 | 2020 | Өзгеріс, % |
|---|-----------|-----------|------------------|------------|
| «ҚҚҚ» ЖШС | 7 937,21 | 8 016,38 | 8 631,97 | 7,7% |
| «КҚК-Қ» АҚ | 2 178,72 | 4 495,12 | 4 862,46 | 8,2% |
| «Қарашығанақ Петролиум Оперейтинг Б.В.» | 1 567,73 | 1 894,50 | 1 833,43 | -3,2% |
| «МұнайТас» ЖШС | 1 339,66 | 1 449,99 | 1 509,52 | 4,1% |
| «Торғай Петролеум» АҚ | 209,73 | 221,08 | 229,51 | 3,8% |
| «Магистральдық Суағызғы» ЖШС | 308,79 | 808,63 | 768,41 | -5% |
| Жиыны: | 13 541,84 | 16 885,70 | 17 835,30 | 5,6% |

Кірістің төмендеуі келесі негізгі себептерге байланысты болды:

- 2020 жылда ҚПО Б.В. Атырау мұнай құбыры басқармасы бөлімшелерінен көлік құралдарын тартуға өтінімдер саны 2019 жылғы өтінімдер санымен салыстырғанда азайды. Коронавирустық инфекцияның алдын алу бойынша енгізілген карантиндік шараларға байланысты өтініштер санының азаюы.
- 2020 жылы «Магистральдық Суағызғысы» ЖШС-не өтініштердің нақты саны инциденттер санының азаюына байланысты азайды (судың жер бетіне шығуы). Сондай-ақ, коронавирустық пандемияға байланысты 2020 жылғы маусымда жоспарланған жұмыс кестесіне сәйкес жоспарланған жөндеу жұмыстары жойылды.

Компанияның операторлық қызметтерін тұтынушылар персоналдың біліктілігіне, өнеркәсіптік қауіпсіздік және еңбекті қорғау деңгейіне, сондай-ақ техникалық жарақтандыруға жоғары талаптар қояды. Тұтынушылардың талаптарына сәйкестігін қамтамасыз ету үшін Компания осы бағытты дамытуға айтарлықтай қаражатты инвестициялайды.

Сондай-ақ әрбір өндірістік объектіде Компанияның өнеркәсіптік қауіпсіздік және еңбекті қорғау саласындағы қызмет-

терін тұтынушылар талаптарының нақты сақталуын бақылау жүзеге асырылады. Объектілерде бұзушылықтар және/немесе қақтығыстар туындаған жағдайда тиісті хабарлама «ҚазТрансОйл» АҚ «Мұнай тасымалдауды басқару орталығы» (МТБО) филиалы құрамындағы Бас диспетчерлік басқармаға (БДБ) түседі. Ден қою жылдамдығын қамтамасыз ету үшін хабарламаларды жіберу тәулік бойы жүзеге асырылады.

Жыл сайын Компания бөгде ұйымдарға тиесілі өндірістік объектілердің сенімділігін қамтамасыз ету бойынша және объектілерді күзгі-қысқы және су тасқыны кезеңдерінде жұмысқа дайындау бойынша ұйымдастыру-техникалық іс-шараларын орындайды. 2020 жылы магистральдық мұнай құбырларының құбырышылық диагностикасының нәтижелері бойынша операторлық қызметтер басқармаларының күшімен магистральдық мұнай құбырларының 71 ақауы жойылды, оның ішінде «Теңіз – Новороссийск» мұнай құбырында – 44 ақау, «Кеңқияқ – Атырау» мұнай құбырында – 18 ақау, «Кеңқияқ – Құмкөл» мұнай құбырында – 7 ақау, «Атасу – Алашанькоу» мұнай құбырында – 3 ақау.

Сонымен қатар, есеп беру кезеңінде жұмыс істеп тұрған магистральдық мұнай құбырларында жабдықтардың ірі ақаулары, апаттар мен апаттар болған жоқ.



2020 жылы операторларға қызмет көрсету сапасының деңгейін ISO 9001:2015 талаптарына сәйкес бағалау мақсатында тұтынушыларға сауалнама жүргізілді. Сауалнама нәтижелері

бойынша жалпы бағалау 95% құрады, бұл 2019 жылғы деңгейден 1,7%-ға төмен.

Тұтынушылардың 2020 жылғы операторлық қызметтер сапасымен қанағаттануын бағалау нәтижелері

| «Торғай Петролеум» АҚ | «МұнайТас» ЖШС | «ҚҚҚ» ЖШС | ҚПО | «КҚК-Қ» АҚ | «Магистральдық Суағызғысы» ЖШС | Жалпы бағалау |
|-----------------------|----------------|-----------|------|------------|--------------------------------|---------------|
| 100% | 100% | 100% | 100% | 68% | 100% | 95% |

2020 жылы «КҚК-К» АҚ ұсынған 2019 жылға арналған сауалнаманы талдау нәтижелері бойынша «ҚазТрансОйл» АҚ түзету шараларын қабылдады, оның ішінде тоқсан сайын «ҚазТрансОйл» АҚ электр және газ дәнекерлеушілерінің біліктілігін арттыру бойынша ұйымдастырушылық-техникалық шаралар практикалық дағдыларды тоқсандық сынау арқылы дайындалды, сондай-ақ мамандардың «Bek Consulting» ЖШС оқу орталығында оқуы ұйымдастырылды, жылжымалы ғылыми-зерттеу зертханасының жетекшісі болып білікті дәнекерлеу инженері тағайындалды, сонымен қатар ұсынылатын қызметтердің сапасын арттыруға бағытталған бірқатар басқа жұмыстар да атқарылды.

Коронавирустық пандемия кезінде КҚК мұнай құбырлары жүйесінің қондырғыларының үздіксіз жұмысын қамтамасыз ету үшін апаттық қалпына келтіру пункттері мен мұнай айдау станцияларының техникалық қызмет көрсету бригадаларының 100% қатысуын қамтамасыз етуге ерекше назар аударылды.

2021 жылға және орта мерзімді перспективаға арналған жоспарлар

Сыртқы ұйымдардың мұнай магистральдық құбырлары мен су құбырларын пайдалану және қызмет көрсету бойынша қызметтердің сапасын арттыру шеңберінде Компания алдына келесі мақсаттарды қояды:

- операторлық қызметтерді апатсыз ұсыну;
- тұтынушылардың операторлық қызмет сапасына қанағаттанушылығын жоғары деңгейін сақтап тұру (кем дегенде 95%);
- құрал-жабдықтарды жөндеу және техникалық қызмет көрсету жүйесін жетілдіру;
- сырт ұйымдарға тиесілі мұнай құбырларын пайдалану бойынша көрсетілетін қызметтердің табыстылығын қамтамасыз ету;
- 2022–2024 жылдарға арналған «Қазақстан-Қытай құбыры» ЖШС, «МұнайТас» ЖШС-мен жаңа ұзақ мерзімді келісімшарттар жасасу.

Сілтемдер

Басшылықтың үндеуі

Есеп туралы

2020 жылғы негізгі көрсеткіштер

Магистральдық құбырлар схемасы

Даму тарихы

2020 жылғы негізгі оқиғалар

КОМПАНИЯ ТУРАЛЫ

ОПЕРАЦИЯЛЫҚ ҚЫЗМЕТТІҢ НӘТИЖЕЛЕРІ

Экономикалық және салалық шолу

Сегмент қызметінің нәтижелері

Инвестициялық қызмет

Процестерді цифрландыру және автоматтандыру

Инновациялық-технологиялық даму

Корпоративтік қауіпсіздік

Ақпараттық қауіпсіздік

ОРНЫҚТЫ ДАМУ САЛАСЫНДАҒЫ НӘТИЖЕЛЕР

КОРПОРАТИВТІК БАСҚАРУ ЕСЕБІ

ҚАРЖЫЛЫҚ ШОЛУ. БАСШЫЛЫҚТЫҢ ЕСЕБІ

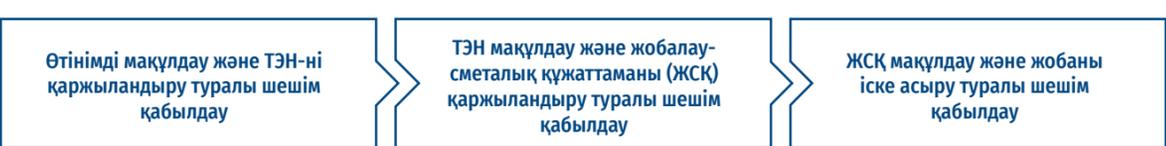
БАЙЛАНЫС АҚПАРАТЫ

ИНВЕСТИЦИЯЛЫҚ ҚЫЗМЕТ

Инвестициялық шешімдер қабылдау жүйесі

Компания немесе ЕББҰ бастамашылық ететін әрбір инвестициялық жоба терең сараптамадан өтеді. Жоба бойынша шешім қабылдауды Компанияның Инвестициялық комитеті Компанияның белгіленген талаптары мен корпоративтік рәсімдеріне сәйкес үш кезеңде жүзеге асырылады.

Инвестициялық жобалар бойынша шешімді қабылдау кезеңдері



Компанияның Инвестициялық шешімдер қабылдау жүйесінің негізгі кезеңдері

Компанияның Инвестициялық шешімдер қабылдау жүйесінің негізгі кезеңдері

Бірінші кезеңде инвестициялық жобаны жүзеге асыру мүмкіндігі мен орындылығы туралы шешім қабылданады. Келесі кезеңде экономикалық тартымдылықты талдау үшін есептеулер жүргізіледі. Соңғы кезеңде инвестициялық өтелімділіктің, жобаның компанияның қаржылық жағдайына және биз-нес-жоспардың ҚНҚ-ге әсерін, сондай-ақ адами ресурстарды жоспарлауды егжей-тегжейлі есептеу жүргізіледі.

Компанияның Инвестициялық шешімдер қабылдау жүйесінің негізгі кезеңдері

Бұдан басқа, әрбір кезеңде шешім қабылдау кезінде жобаның тәуекел деңгейі және оның еңбекті қорғау мен қоршаған ортаға әсері сияқты факторлар ескеріледі.

Күрделі салымдардың жалпы сомасы, млн теңге

| Көрсеткіш | 2018 | 2019 | 2020 | 2021* (жоспар) | Өзгеріс,% |
|--|--------|--------|---------------|----------------|-----------|
| «ҚазТрансОйл» АҚ-ның күрделі салымдары**, оның ішінде: | 51 313 | 42 858 | 49 715 | 81 765 | 16,0 |
| жаңа жобаларға | 8 054 | 70 | 78 | 335 | 11,4 |
| өндірістің ағымдағы деңгейін қолдау үшін | 43 257 | 42 761 | 49 635 | 81 364 | 16,1 |
| әкімшілік сипаттағы | 3 | 27 | 3 | 66 | −88,9 |

** Компания Директорлар кеңесінің 2020 жылғы 16 қарашадағы шешімімен бекітілген «ҚазТрансОйл» АҚ 2021–2025 жылдарға арналған биз-нес-жоспарына сәйкес.*

*** Компанияның күрделі салымдарының шоғырландырылған көлемі (үлестік әдіс) көрсетілген.*

2020 жылғы күрделі салымдар бойынша нәтижелер Компанияның негізгі ресурстары өндірістің ағымдағы деңгейін қолдауға бағытталғанын көрсетеді. Мәселен, 2020 жылы осы бағытқа күрделі салымдардың жалпы көлемінің 99,8%-ы бөлінді.

Негізгі инвестициялық жобалар және олардың 2020 жылдағы прогресс

«Қазақстан – Қытай» мұнай құбырын кеңейту

Компания үшін ғана емес, Қазақстан Республикасы үшін де ірі және стратегиялық маңызды инвестициялық жобалардың бірі «Қазақстан – Қытай» магистральдық мұнай құбырлары жүйесінің құрылысы болып табылады.

«Қазақстан – Қытай» мұнай құбырының негізгі кезеңдері

Жоба мұнай құбырының өткізу қабілетін ішкі нарыққа тасымалдау көлемі және ҚХР-ға экспорттау барысында қолда-ныстағы мұнай айдау станцияларын жөндеу және жаңаларын салу, сондай-ақ құбырдың сәйкес учаскелерінде мұнай құбырын ауыстыру кезінде тасымалдау көлемінің өсуі есебі-нен барлық учаскелер бойынша кезең-кезеңмен арттыруды көздейді.

«Қазақстан – Қытай» мұнай құбырының негізгі кезеңдері

Бірінші кезең шеңберінде 2006 жылы ұзындығы 965,1 км «Атасу – Алашанькоу» мұнай құбыры салынып, пайдалануға берілді. 2009 жылы-ұзындығы 794,26 км «Кеңқияқ – Құмкөл» мұнай құбыры салынып, пайдалануға берілді.

«Қазақстан – Қытай» мұнай құбырының негізгі кезеңдері

Жобаға қатысушылар: «ҚазТрансОйл» АҚ, «МұнайТас» ЖШС және «ҚҚҚ» ЖШС, олардың әрқайсысы «Қазақстан – Қытай» мұнай құбырының тиісті учаскесінің меншік иесі болып табы-лады. Қаржыландыру жобаға қатысушылардың өз қаражаты есебінен жүзеге асырылады.

«Қазақстан – Қытай» мұнай құбырының негізгі кезеңдері

«Қазақстан – Қытай» мұнай құбыры құрылысын жүзеге асы-рудың келесі кезеңі келесі жобаларды бірыңғай «Қазақстан – Қытай мұнай құбыры құрылысының екінші кезеңінің екінші кезегі. Өнімділікті жылына 20 млн тонна мұнайға арттыру жо-басына (Жоба) біріктіру болды: «МұнайТас» ЖШС іске асыра-тын «Қазақстан – Қытай мұнай құбыры құрылысының екінші кезеңінің екінші кезеңі», «Өнімділігі жылына 6 млн тоннаға дейінгі «Кеңқияқ – Атырау» мұнай құбыры қатысушысының реверсінің бірінші кезеңі» (Реверс жобасы) және «ҚҚҚ» ЖШС жүзеге асыратын «МССКӨЖ өткізу қабілетін Құмкөл БМАС-ке ұлғайту» (МССКӨЖ жобасы) жобалары.

«Қазақстан – Қытай» мұнай құбырының негізгі кезеңдері

Жобаның мақсаты – Қазақстанның энергетикалық қауіпсізді-гін қамтамасыз ету шеңберінде Батыс Қазақстан мұнайын «Павлодар мұнай-химия зауыты» ЖШС мен «ПетроҚазақстан Ойл Продактс» ЖШС-не жеткізудің техникалық негіздемесін қамтамасыз ету, сондай-ақ экспорттық әлеуетті арттыру.

«Қазақстан – Қытай» мұнай құбырының негізгі кезеңдері

2020 жылы 15 маусымда Реверс жобасы шеңберінде алғашқы іске қосу кешені пайдалануға берілді.

«Қазақстан – Қытай» мұнай құбырының негізгі кезеңдері

Алғашқы іске қосу кешені бойынша жұмыстардың аяқталуына байланысты бүгінгі таңда Н. Шманов атындағы МАС-тан кері бағытта аз күкіртті мұнайды қатудың теріс температурасын ескере отырып айдау (Теніз, Қашаған) жүзеге асырылып отыр.

Екінші іске қосу кешені аясында «Аман» МАС салынуда. 2020 жылдың 29 желтоқсанында «Аман» МАС-ын механикалық аяқталу актісіне қол қойылды.

«Қазақстан – Қытай» мұнай құбырының негізгі кезеңдері

Барлығы 21 901 млн теңге игерілді, оның ішінде 2020 жылы – 10 814 млн теңге.

«Қазақстан – Қытай» мұнай құбырының негізгі кезеңдері

2020 жылдың 31 желтоқсанында Құмкөл МСӨЖ және Кеңқияқ МСӨЖ нысандары пайдалануға берілді.

«Қазақстан – Қытай» мұнай құбырының негізгі кезеңдері

«Астрахань – Маңғышлақ» магистральдық су құбырын қайта құру және кеңейту

«Магистральдық Суағызғысы» ЖШС «Астрахань-Маңғышлақ» магистральды суағызғысын қайта құру және кеңейту жобасы-ның техникалық-экономикалық негіздемесін жасады.

«Астрахань – Маңғышлақ» магистральдық су құбырының негізгі кезеңдері

Жобаның мақсаты – «Астрахань – Маңғышлақ» магистралдық суағызғысының өткізу қабілетін арттыру және Атырау мен Маңғыстау облыстарындағы суды тұтынудың қазіргі таңдағы тапшылығын және өсуін қамтамасыз ету үшін тозған жаб-дықты жаңарту.

«Астрахань – Маңғышлақ» магистральдық су құбырының негізгі кезеңдері

Жобаның бірінші кезеңі «ҚазМұнайГаз» ҰК АҚ Инвестици-ялар жөніндегі комитетінің қарауына жіберілді. Жобаның бірінші кезеңі шеңберінде ұзындығы 151 км су өткізгіштің екінші желісін салу қарастырылған. «ҚазМұнайГаз» ҰК АҚ Инвестициялар жөніндегі комитетінің мақұлдауын алғаннан кейін «Магистральдық Суағызғысы» ЖШС жобалық-сметалық құжаттаманы әзірлеуге кіріседі.

«Астрахань – Маңғышлақ» магистральдық су құбырының негізгі кезеңдері

«Астрахань – Маңғышлақ» магистральдық суағызғысынан Қашаған кен орнында жоспарланған ілеспе газды қайта өңдеу зауытына дейін суағызғысын салу

«Астрахань – Маңғышлақ» магистральдық су құбырының негізгі кезеңдері

Қашаған кен орнында жоспарланған ілеспе газды қайта өңдейтін зауыттың құрылысын сумен қамтамасыз ету мақса-тында, Қазақстан Республикасы Премьер-Министрінің Атырау облысына жұмыс сапары қорытындысы бойынша берген тапсырмаларын орындай отырып, «Магистральдық Суағыз-ғысы» ЖШС зауытқа дейінгі суағызғысының құрылысын бастады.

«Астрахань – Маңғышлақ» магистральдық су құбырының негізгі кезеңдері

Қазіргі таңда «Магистральдық Суағызғысы» ЖШС жобаның техникалық-экономикалық негіздемесін әзірлеуде.

- Басшылықтың үндеуі
- Есеп туралы
- 2020 жылғы негізгі көрсеткіштер
- Магистральдық құбырлар схемасы
- Даму тарихы
- 2020 жылғы негізгі оқиғалар

КОМПАНИЯ ТУРАЛЫ
ОПЕРАЦИЯЛЫҚ ҚЫЗМЕТТІҢ НӘТИЖЕЛЕРІ

- Экономикалық және салалық шолу
- Сегмент қызметінің нәтижелері
- Инвестициялық қызмет
- Процестерді цифрландыру және автоматтандыру
- Инновациялық-технологиялық даму
- Корпоративтік қауіпсіздік
- Ақпараттық қауіпсіздік

ОРНЫҚТЫ ДАМУ САЛАСЫНДАҒЫ НӘТИЖЕЛЕР

КОРПОРАТИВТІК БАСҚАРУ ЕСЕБІ

ҚАРЖЫЛЫҚ ШОЛУ. БАСШЫЛЫҚТЫҢ ЕСЕБІ

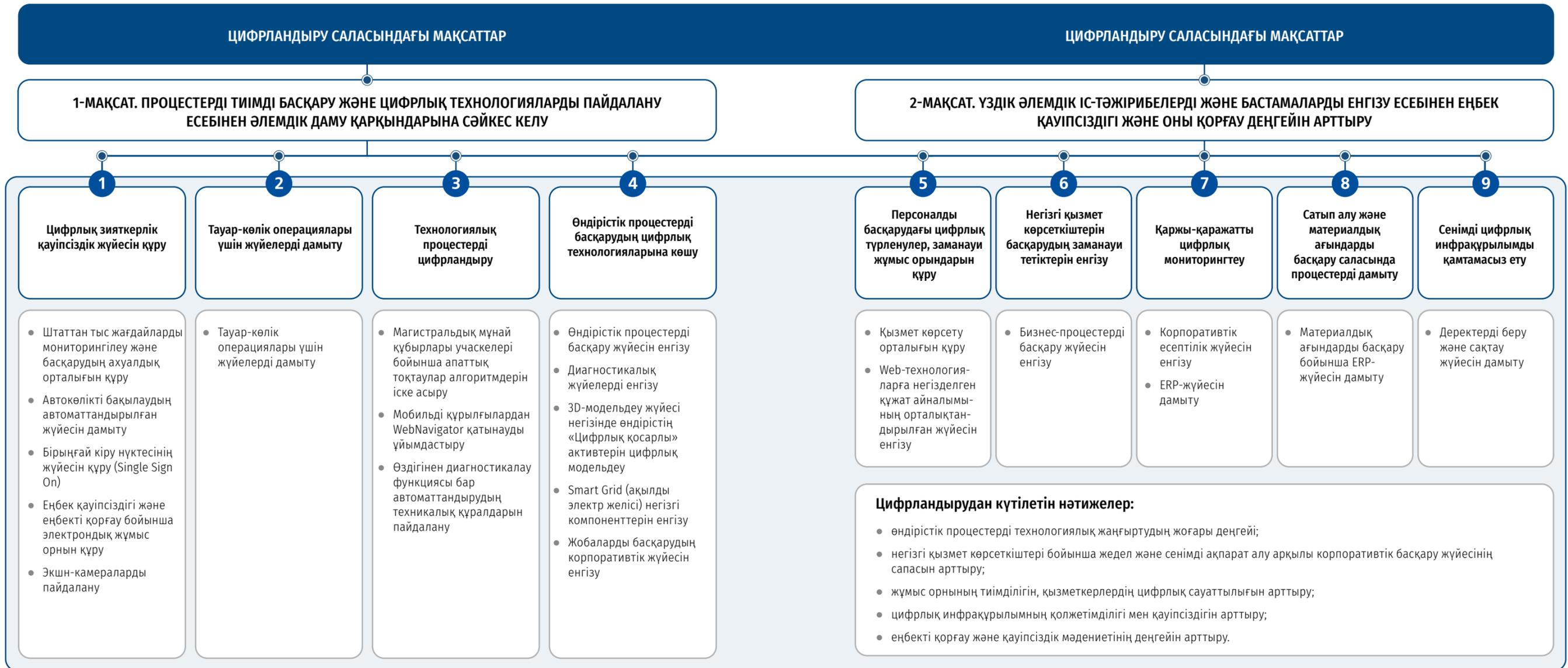
БАЙЛАНЫС АҚПАРАТЫ

ПРОЦЕСТЕРДІ ЦИФРЛАНДЫРУ ЖӘНЕ АВТОМАТТАНДЫРУ

Қазіргі таңда жедел өзгеретін экономикалық ортада цифрландыру ұйымның табысты дамуының шешуші факторы болып табылады. «ҚазТрансОйл» АҚ бұл бағытта ауқымды жұмыстар жүргізуде.

Цифрландыру және процестерді автоматтандыру саласындағы дамудың негізгі векторлары ішкі құжаттарында бекітілген: «ҚазТрансОйл» АҚ цифрландыру тұжырымдамасы және «ҚазТрансОйл» АҚ цифрлық технологияларын дамыту бағдарламасы, сондай-ақ жобалардың Жол картасы.

«ҚазТрансОйл» АҚ-ның цифрландыру тұжырымдамасы



Осы саладағы жобаларды бейінді департаменттер жүзеге асырады: ақпараттық технологиялар департаменті, телекоммуникациялар департаменті және ТПАБЖ және МҚ департаменті.

Цифрландырудың мақсаттары мен бағыттары

2018 жылы әзірленген «ҚазТрансОйл» АҚ-ның Цифрландыру тұжырымдамасы қазіргі заманғы цифрлық технологияларды енгізу және тиімді ақпараттық-коммуникациялық инфрақұрылымды өрістету есебінен Компания қызметін жетілдірудің негізгі бағыттарын айқындап берді. Екі негізгі мақсаттар мен дамудың тоғыз негізгі бағыттары анықталды, олардың әрқайсысы түрлі бастамаларды қамтиды.

- Басшылықтың үндеуі
- Есеп туралы
- 2020 жылғы негізгі көрсеткіштер
- Магистральдық құбырлар схемасы
- Даму тарихы
- 2020 жылғы негізгі оқиғалар

КОМПАНИЯ ТУРАЛЫ

ОПЕРАЦИЯЛЫҚ ҚЫЗМЕТТІҢ НӘТИЖЕЛЕРІ

- Экономикалық және салалық шолу
- Сегмент қызметінің нәтижелері
- Инвестициялық қызмет
- Процестерді цифрландыру және автоматтандыру
- Инновациялық-технологиялық даму
- Корпоративтік қауіпсіздік
- Ақпараттық қауіпсіздік

ОРНЫҚТЫ ДАМУ САЛАСЫНДАҒЫ НӘТИЖЕЛЕР

КОРПОРАТИВТІК БАСҚАРУ ЕСЕБІ

ҚАРЖЫЛЫҚ ШОЛУ. БАСШЫЛЫҚТЫҢ ЕСЕБІ

БАЙЛАНЫС АҚПАРАТЫ



Жылулық бейнебақылаудың мобильді жүйесін енгізу

Қауіпсіздік деңгейін жоғарылату және пандемия кезінде COVID-19 вирусын жұқтыру қаупін азайту мақсатында «ҚазТрансОйл» АҚ персоналының, сондай-ақ Компания кеңселеріне келушілердің қашықтықтан өлшеу арқылы дене температурасын қадағалау және жылулық бейнебақылау технологияларының көмегімен бақылау ұйымдастырылды. Жылуды бейнелеуді бейнежазбалық жүйелері Компанияның 12 кеңселеріндегі негізгі кіріс топтарында орнатылған. Жүйелер ағындағы адамдардың температурасын анықтауға арналған және адамның денесінің температурасын бас киіммен және маскамен өлшеуге мүмкіндік береді. Температураны өлшеу қателігі ± 0,3 С құрайды. Компанияның кеңселеріндегі статистиканы сақтау және жағдайды уақтылы қадағалау мақсатында оқиғалар туралы барлық ақпарат тиісті мекемелерінде өңделеді және сақталады.

Орнатылған жүйелер бет метамәліметтерін (жас, жыныс, көзілдіріктің бар-жоғы, масқалар және т.б.) бөліп көрсету, беттерді анықтау және талдау функциялары бар зияткер бейнетіркеуіштерді одан әрі қолдану үшін деректерді бірыңғай бақылау орталығында жинай отырып, орталықтандыруға мүмкіндік береді. Температурасы көтерілген адам тіркелген жағдайда дабыл туралы хабар автоматты түрде мониторинг орталығына фотосуретпен және оқиға туралы қысқаша бейнефильммен, сондай-ақ тиісті мамандарға электрондық пошта арқылы жіберіледі.

«ҚазТрансОйл» АҚ өндірістік объектілерінде периметрлік бейнебақылау жүйесін және кіруді бақылау жүйесін енгізу

2020 жылы «ҚазТрансОйл» АҚ нысандарын 2020–2024 жылдарға арналған инженерлік-техникалық қауіпсіздік құралдарымен жабдықтау жоспары бекітілді. Жоспар периметрлік бейнебақылау жүйелерін және Компанияның 27 өндірістік

объектілерінде және 11 магистральдық құбырлардың желілік бақыланатын орындарында кіруді басқару жүйелерін енгізуді қамтиды.

Мұнай құбырлары объектілеріне арналған периметрлік бейнебақылау жүйелері қауіпсіздік құрылымдары мен жедел персоналға өндірістік алаңның аумағына бөтен адамдардың рұқсатсыз кіруі туралы, бұзушылардың әрекеттерін бейнежазбаға түсіру, сондай-ақ өндірістік және технологиялық нысандардың жағдайын бақылауды уақтылы хабарлауды қамтамасыз етеді.

Кіруді бақылау және басқару жүйесі нысандардағы техникалық кіру құралдарының көмегімен, оның ішінде жүйелік оқылатын турникет, шлагбаумдар мен электромеханикалық құлыптары бар оқитын аппаратураны қолдана отырып, басқаруды оңтайландыруға мүмкіндік береді.

2021 жылы келесі объектілерде қауіпсіздік және периметрлік бейнебақылау және кіруді бақылау жүйелерін енгізу жоспарлануда: «Шолақ-Қорған» БМАС, «Жетібай» МАС, «Степное» МАС, «Шағыр» МҚП, «Екібастұз» МАС, «Бейнеу» МАС.

2022–2025 жылдарға ұқсас жүйені «ҚазТрансОйл» АҚ 19 объектісіне енгізу жоспарлануда.

2021 жылға және орта мерзімді перспективаға арналған жоспарлар

- Өрт сөндіруді автоматты түрде басқару жүйесін және электр сөндіруді қалпына келтіру;
- Автоматты өрт дабылы және электр өрт сөндіру жүйесі (АӨДЭ) технологиялық қондырғыларда өрттің дамудың бастапқы кезеңінде ерте анықтауға, ауа-механикалық көбікпен автоматты түрде өрт сөндіруді қосуға және басқару пультіне өрт сигнализациясын беруге арналған;
- «Қаражанбас» МАС, «Прорва» МАС, «Опорная» МҚС, «Индер» МАС, «Павлодар» БМАС, «Атасу» БМАС және «Шағыр» МҚП жүйелерін қалпына келтіру.

ИННОВАЦИЯЛЫҚ-ТЕХНОЛОГИЯЛЫҚ ДАМУ

«ҚазТрансОйл» АҚ мұнай тасымалдау қызметінде көптеген арнайы технологиялық сипаттамалармен тұспа-тұс болады. Бұл ғылыми-техникалық тәсіл мен ғылыми негізделген шешімдерді қабылдау қажеттілігін туындатады. Жұмыстың бұл ерекшелігі болашақ технологиялық заманауи шешімдерді, қолданыстағы технологиялық процестерді оңтайландыруға / модернизациялауға бағытталған жаңа жабдықтар мен технологияларды (майлы жылыту пештерін, сорғы қондырғыларын пайдалану, мұнай құбырлары объектілерінің қауіпсіздік

жүйелерін және т. б.) кейіннен енгізу бойынша ұсыныстар әзірлеуге бағытталған.

Ғылыми және инновациялық-технологиялық даму саласындағы өзекті міндеттерді шешу үшін ҒЗТҚЖ әзірлеу және жаңа техника мен инновациялық-технологиялық шешімдерді трансферттеу жөніндегі 2019–2023 жылдарға арналған бағдарлама (ҒЗТҚЖ бағдарламасы) тұрақты негізде іске асырылуда.

ҒЗТҚЖ бағдарламасының міндеттері



ҒЗТҚЖ басты міндеттері және бағыттары

Компания мамандарының қатысуымен алынған және Қазақстан Республикасының мұнай-газ саласы объектілерінде, оның ішінде «ҚазТрансОйл» АҚ нысандарында алынған және енгізілген ҒЗТҚЖ нәтижелері жұмыс сапасының жақсаруын және мұнай және су айдау көлемнің ұлғаюын қамтамасыз етеді.

«ҚазҰТЗУ» КЕАҚ «Мұнай-газ саласындағы технологиялық процестерді математикалық модельдеу» ғылыми-зерттеу зертханасының мамандары күшімен Компания мамандары біріге отырып жасаған «SmartTran» бағдарламалық жасақтамасы ақпарат технологиялары, мұнай және мұнай қоспасын тасымалдау саласындағы аналогтары жоқ ғылыми және инновациялық жұмыстарға жатады. «SmartTran» бағдарламалық жасақтамасы қолданыстағы мұнай құбырларының жұмыс режимін болжай отырып, мұнай құбырлары учаскелері мен мұнай құбырлары жүйелерінің жұмыс режимін бақылауға, модельдеуге және оңтайландыруға арналған.

«SmartTran» бағдарламалық жасақтамасының және «ҚазТрансОйл» АҚ «Мұнай тасымалдауды басқару орталығы» (МТБО) филиалы БДБ SCADA-ның интеграциясы сорғы қондырғыларының, жылыту пештерінің және магистральдық мұнай құбырлары учаскелеріндегі технологиялық айдау ре-

жимдерінің жұмысы туралы жедел мәліметтер алуға мүмкіндік берді. мұнай қоспаларын мұнай құбырлары трассалары бойынша тасымалдаудың оңтайлы энергия үнемдеу режимдері.

2020 жылы келесі жұмыстар аяқталды:

- сызықтық бөлік пен технологиялық жабдықтың параметрлері жаңартылды;
- «Кеңқияқ – Атырау» магистральды мұнай құбыры арқылы мұнайды кері айдаудың жылу және гидравликалық есептеулері жүргізілді;
- «SmartTran» бағдарламалық жасақтамасын пайдаланушыларды Батыс Қазақстан мұнай қоспаларын осы мұнай құбыры бағыты бойынша кері тасымалдауды модельдеу, болжау және оңтайландыру бойынша оқыту жүргізілді;
- «Қасымов – Үлкен Шаған» МАС, «Жұмағалиев – Шолақ Қорған» және т. б. технологиялық учаскелерінде құбырдың қауіпсіз тоқтау уақытын анықтау үшін жылу-гидравликалық есептеулер жүргізілді;
- жаңа сорғы қондырғылары туралы мәліметтер, «ҚазТрансОйл» АҚ магистральдық мұнай құбырларының технологиялық учаскелеріндегі мұнай мен мұнай қоспаларының жаңа реологиялық қасиеттері туралы ақпарат «SmartTranPro»-ға енгізілді;
- магистральдық мұнай құбырларының барлық учаскелерінде гидравликалық есептеулер жүргізілді, сорғы қондырғыларының қысым-көлем сипаттамалары, топы-

- Басшылықтың үндеуі
- Есеп туралы
- 2020 жылғы негізгі көрсеткіштер
- Магистральдық құбырлар схемасы
- Даму тарихы
- 2020 жылғы негізгі оқиғалар

КОМПАНИЯ ТУРАЛЫ

ОПЕРАЦИЯЛЫҚ ҚЫЗМЕТТІҢ НӘТИЖЕЛЕРІ

- Экономикалық және салалық шолу
- Сегмент қызметінің нәтижелері
- Инвестициялық қызмет
- Процестерді цифрландыру және автоматтандыру
- Инновациялық-технологиялық даму
- Корпоративтік қауіпсіздік
- Ақпараттық қауіпсіздік

ОРНЫҚТЫ ДАМУ САЛАСЫНДАҒЫ НӘТИЖЕЛЕР

КОРПОРАТИВТІК БАСҚАРУ ЕСЕБІ

ҚАРЖЫЛЫҚ ШОЛУ. БАСШЫЛЫҚТЫҢ ЕСЕБІ

БАЙЛАНЫС АҚПАРАТЫ

рақтың жылу өткізгіштік коэффициенті SCADA деректері мен электр энергиясының коммерциялық өлшеудің автоматтандырылған жүйесі (ЭКӨАЖ) бойынша анықталды және оңтайландыру технологиялық режимдер Қаражанбас МАС – Ақтау МАС, Б. Жұмағалиев атындағы БМАС – Атасу БМАС мұнай құбырларының учаскелерінде «SmartTranPro» бағдарламалық жасақтамасын қолдану арқылы жүзеге асырылды.

2020 жылғы ҒЗТҚЖ бағдарламасының нәтижелері

2020 жылға арналған әзірленген және бекітілген ҒЗТҚЖ бағдарламасына сәйкес келесі ғылыми-зерттеу жұмыстары жүргізілді:

ҒЗТҚЖ және инновациялық технологияларды өз күшімен орындалуы

| Жұмыс атауы | Іс жүзінде орындалуы, % |
|---|--------------------------------|
| Мұнайдың нақты құрамдарын ескере отырып, «Т. Қасымов атындағы МАС – Н. Шманов атындағы МАС – «Қүмкөл» БМАС» мұнай құбыры бағыты бойынша тасымалдауға жоспарланған нағыз мұнай қоспаларының реологиялық және физикалық-химиялық қасиеттерін зерттеу («Кеңқияқ – Атырау» МҚ реверсі бойынша). | 100 |
| «МГӨЖ –БМАС Қүмкөл – Б. Жұмағалиев атындағы БМАС – Шымкент ҚТП» мұнай құбыры трассалары бойынша тасымалданатын мұнай қоспаларының физикалық-химиялық және реологиялық параметрлерін зерттеу, мұнай қоспасының нақты құрамын ескеру. | 100 |
| «Өзен – Атырау – Самара» мұнай құбыры бойынша тасымалданатын мұнай қоспаларының физикалық-химиялық және реологиялық параметрлерін, мұнай қоспасының нақты құрамын ескере отырып зерттеу. | 100 |
| Мұнай кен орындарында тасымалданатын мұнайдың / мұнай қоспаларының коррозияға қабілеттілігін зерттеу (ОҚБ-нің тиісті сұранысына сәйкес). | 100 |
| АМБ магистральды мұнай құбырлары, ММБ және ҚМБ учаскелерінде ЭХҚ жүйесінің тиімділігін бақылау (2019 жылдың атқарылған жұмыс нәтижелерін ескере отырып). | 100 |
| ЖМБ магистральды мұнай құбырлары, ШМБ және ПМБ учаскелерінде ЭХҚ жүйесінің тиімділігін бақылау (2019 жылдың атқарылған жұмыс нәтижелерін ескере отырып). | 100 |
| Мұнай айдау станцияларындағы технологиялық құбырлар мен резервуарларды коррозиядан қорғауға арналған ЭХҚ жүйелерінің тиімділігін зерттеу (2019 жылдың атқарылған жұмыс нәтижелерін ескере отырып). | 100 |
| АМБ магистральды мұнай құбырлары, ММБ және ҚМБ трассасы бойындағы топырақтың коррозияға ұшырауын зерттеу (2019 жылғы жұмыс нәтижелерін ескере отырып). | 100 |
| ЖМБ магистральды мұнай құбырлары, ШМБ және ПМБ трассасы бойындағы топырақтың коррозияға ұшырауын зерттеу (2019 жылғы жұмыс нәтижелерін ескере отырып). | 100 |
| Ертіс өзені арқылы «Павлодар – Шымкент» мұнай құбырының су асты өткелінің коррозия күйін бақылау. | 100 |

- «Павлодар – Шымкент» магистральды мұнай құбырының Ду820 мм, 681,084 – 840,725 км учаскесіндегі қалдық ресурсты бағалау, мердігер «Гормонтажпроект» ЖШС;
- «Қаламқас – Қаражанбас – Ақтау» магистральды мұнай құбырының Ду720 мм, 179 – 265,2 км учаскесіндегі қалдық ресурсын бағалау, мердігер «Гормонтажпроект» ЖШС.

Нәтижесінде магистральдық мұнай құбыры учаскесінің қалдық есептеулері құбырышілік диагностикалық мәліметтерге сәйкес жүргізілді, құбырлардағы металл сынамаларының беріктік қасиеттерін анықтау күйін зерттеу жұмыстары жүргізілді, мұнай құбырларының қалдық ресурсын анықтау үшін қалдық деградациясының әр түрлі механизмдерінің шекті күй критерийлері және «металдың шаршауын» ескере отырып қалдық ресурсын есептеу (тозудың біртіндеп жинақталуы, төзімділігінің азаюына және беріктіктің төмендеуіне әкеледі).

Жаңа техника мен инновациялық технологияларды трансферттеу бойынша жұмыстарды орындау

| Жұмыс атауы | Іс жүзінде орындалуы, % |
|---|--------------------------------|
| Резервуарларда және мұнай құбырларында асфальт-шайыр-парафин шөгінділерінің тұндырмаларын болдырмауын (жоғары парафинді және тұтқырлығы жоғары мұнай қоспаларын тасымалдайтын мұнай құбырлары учаскелерінде) процестерді оңтайландыру бойынша ұсыныстармен заманауи технологияларды (соның ішінде «ҚазТрансОйл» АҚ-да қолданылатын) талдаудан өткізу. | 100 |
| Магистральдық мұнай құбырының желілік бөлігін жөндеу / ауыстыру кезінде заманауи технологияларды (соның ішінде «ҚазТрансОйл» АҚ-да қолданылатындарды) талдау және процестерді оңтайландыру мүмкіндігін бағалау. | 100 |
| Магистральды сорғы қондырғыларын пайдалану кезінде энергия шығынын азайту мақсатында «ҚазТрансОйл» АҚ нысандарында турбулентті қоспаны қолдану тиімділігін кешенді талдау | 100 |

Әзірленген нормативтік-техникалық құжаттаманы бекіту


2020 жылы Компания Басқармасының шешімімен ұйымның 3 стандарты бекітілді, оның ішінде:

- «Мұнай және құбыр поршенді қондырғыларының саны мен сапасын өлшеу жүйелеріне қызмет көрсетудің типтік уақыт нормалары»;
- «Магистральдық мұнай құбырлары. Құбырды катушкалардың байланысын ескере отырып қосу»;
- «Магистральдық мұнай құбырлары. Мұнай айдау кезінде химиялық реагенттерді қолдану».

«ҚазТрансОйл» АҚ Қазақстан Республикасы Сауда және интеграция министрлігінің Техникалық реттеу және метрология комитетіне берген өтінішіне сәйкес, 2020 жылға арналған Ұлттық стандарттау жоспарына Қазақстан Республикасының «магистральдық мұнай құбырларында жұмыс атқару кезінде қолданылатын арнайы киім және басқа жеке қорғаныс құралдары. Негізгі техникалық талаптар» (ұлттық стандарт) мемлекеттік техникалық реттеу жүйесінің ұлттық стандартын әзірлеу кірді. Бір жыл ішінде ұлттық стандарт жасалып, 2020 жылдың қараша айында Қазақстан Республикасы Сауда және интеграция министрлігі Техникалық реттеу және метрология комитетінің бұйрығымен бекітілді.

2021 жылға және орта мерзімді перспективаға арналған жоспарлар

- алдын-ала минералды өңдеу жүргізе отырып, құбырлардың сыртқы беті мен резервуарлардың сыртқы / ішкі беті үшін коррозияға қарсы заманауи инновациялық жабындарды енгізу;
- адамның ең аз қатысуымен түбіндегі және шөгінділерді өңдеумен резервуарлардың түбіндегі шөгінділерден тазартудың инновациялық технологияларын енгізу (автоматтандырылған және / немесе роботтандырылған кешендер);
- Компанияның мұнай құбырлары бағыттары бойынша әртүрлі мұнай түрлерін бірлесіп тасымалдау кезінде мұнай қоспалары ағынының тұтқырлық-температуралық параметрлерін зерттеу және болжау;
- 110 кВ және 35 кВ қосалқы станцияларды электр және газ қосқыштарын қолдана отырып жаңғырту.



- Басшылықтың үндеуі
- Есеп туралы
- 2020 жылғы негізгі көрсеткіштер
- Магистральдық құбырлар схемасы
- Даму тарихы
- 2020 жылғы негізгі оқиғалар

КОМПАНИЯ ТУРАЛЫ

ОПЕРАЦИЯЛЫҚ ҚЫЗМЕТТІҢ НӘТИЖЕЛЕРІ

- Экономикалық және салалық шолу
- Сегмент қызметінің нәтижелері
- Инвестициялық қызмет
- Процестерді цифрландыру және автоматтандыру
- Инновациялық-технологиялық даму
- Корпоративтік қауіпсіздік
- Ақпараттық қауіпсіздік

ОРНЫҚТЫ ДАМУ САЛАСЫНДАҒЫ НӘТИЖЕЛЕР

КОРПОРАТИВТІК БАСҚАРУ ЕСЕБІ

ҚАРЖЫЛЫҚ ШОЛУ. БАСШЫЛЫҚТЫҢ ЕСЕБІ

БАЙЛАНЫС АҚПАРАТЫ

КОРПОРАТИВТІК ҚАУІПСІЗДІК

«ҚазТрансОйл» АҚ басқаратын магистральдық мұнай құбырлары жүйесі Қазақстанның МӨЗ-дерін шикізатпен және мұнайдың көптеген экспорттық бағыттарын қамтамасыз ете отырып, стратегиялық маңызға ие. Бұл жағдайлар корпоративтік қауіпсіздікке және активтерді қорғауға байланысты мәселелерге жоғары талаптар қояды. Компанияда корпоративтік қауіпсіздікті қамтамасыз ету мақсатында магистральдық құбырды тұрақты күзету және мұнайдың ағып кетуін анықтау жүйелеріне және мұнай құбырын қорғау жүйелеріне тәулік бойы мониторинг жүргізу ұйымдастырылған.

Компания активтерінің қауіпсіздігін қамтамасыз ету жүйесінің қатысушылары



«ҚазТрансОйл» АҚ объектілеріне қол сұғушылықтың алдын алу және қарсы тұру үшін Компания, аумақтық ішкі істер органдары және «KMG-Security» ЖШС күзет ұйымы арасында ынтымақтастық және өзара іс-қимыл туралы меморандумдар жасалды, оларға сәйкес тараптар тиісті ақпаратпен жедел алмасады, объектілердегі қылмыстарға қарсы күрес стратегиясын бірлесіп әзірлейді, мұнай құбырларына қатысты мәселелер бойынша заңнаманы жетілдіру жөнінде ұсыныстар қалыптастырады.

Құбырларды қорғау жүйесін жетілдіру «ҚазТрансОйл» АҚ қызметінің активтердің қауіпсіздігін қамтамасыз ету саласындағы басты басымдығы болып табылады. Компания «Терроризмге қарсы іс-қимыл туралы» Қазақстан Республикасы Заңының нормаларын ескере отырып әзірленген Компанияның объектілерін инженерлік-техникалық күзет құралдарымен (ИТКҚ) 2024 жылға дейінгі жаратандыру жоспарына сәйкес ИТКҚ енгізу жөніндегі іс-шараларды белсенді іске асырады. Осы Жоспарға сәйкес Компанияның өндірістік және технологиялық объектілерінде күзет-периметрлік сигнал беру және бейнебақылау жүйесін енгізу жүзеге асырылуда.

Корпоративтік қауіпсіздік мәселелерін басқаруды корпоративтік қауіпсіздік департаменті жүзеге асырады. Құбырдың күзет аймағына құқыққа қарсы әрекеттер мен басып кіруді анықтау орталық аппарат деңгейінде, сондай-ақ «ҚазТрансОйл»АҚ-ның ұтқыр күзет топтары мен авариялық қызметтерін қоса алғанда, барлық ОҚБ-ның өзара іс-әрекет процесінде жүзеге асырылады.

2020 жылғы корпоративтік қауіпсіздік саласындағы өзгерістер

Заңсыз әрекеттер санын азайту мақсатында, 2020 жылы Компания құқық қорғау органдарымен және ұлттық қауіпсіздік органдарымен бірлесіп, Компания объектілеріне қылмыстық қол сұғушылық фактілері бойынша анықталған фактілерді қолдау бойынша жұмысты жалғастыра отырып, оларды сотқа дейін жеткізіп, қылмыскерлерге тағайындалған үкімдердің одан әрі орындалуы жұмыстарын жалғастырды.

Мысалы, 2020 жылдың ақпан айында Маңғыстау облыстық соты «Өзен – Жетібай – Ақтау» магистральды мұнай құбырынан мұнай ұрлау әрекетіне қатысқан, «Қаламқас – Қаражанбас – Ақтау» магистральды мұнай құбырынан мұнай ұрлауды жоспарлауда және «Таушық – Жыңғылды» суағызғысы құбырдан құбыр өнімдерін ұрлау әрекетіне ұйымдасқан қылмыстық топ мүшелеріне қатысты үкім шығарды. Қылмыстық топты ұйымдастырушылар кінәлі деп танылып, 5 жылдан 10 жылға дейінгі мерзімге бас бостандығынан айыру жазасы тағайындалды.

Компания үнемі қауіпсіздік пен алдын-алу шараларын, сондай-ақ өндірістік қауіп-қатерлерді іске асырумен байланысты жағдайларды имитациялау үшін өндірістік объектілердің қызметкерлерін тарта отырып оқыту шараларын өткізеді.

2020 жылы «ҚазТрансОйл» АҚ магистральдық мұнай құбырларына рұқсатсыз кесулер жасалмады.

2020 жылға және орта мерзімді перспективаға арналған жоспарлар

Компания өз активтерінің қауіпсіздігін арттыруға бағытталған іс-шараларды одан әрі жүзеге асыруға, оның ішінде:

- инженерлік-техникалық қауіпсіздік жүйесі (ИТҚЖ) объектілерін жабдықтау жоспарын, сондай-ақ оны іске асыру көлемі мен мерзімдерін жаңарту (Қазақстан

Республикасының терроризмге қарсы іс-қимыл туралы заңнамасының талаптарына сәйкес және Компанияның объектілерінің қауіпсіздігін арттыру мақсатында);

- ИТҚЖ объектілерін олардың санаттары мен Компанияның бекітілген жоспарлары мен стандарттарына сәйкес жабдықтау бойынша іс-шараларды жүзеге асыруды жалғастыру;
- «Қазақстан – Қытай Құбыры» ЖШС, «МұнайТас» ЖШС және «Магистральды Суағызғысы» ЖШС-мен осы компаниялардың объектілеріндегі қауіпсіздік мәселелері бойынша өзара әрекеттесу;
- террористік қауіп-қатерлерге, мұнай ұрлауға және тауарлық-материалдық құндылықтарды ұрлауға қарсы іс-қимыл бойынша құқық қорғау органдарымен өзара іс-қимыл және қылмыстық істер мен сот процестерін тергеумен байланысты іс-шаралар, бірлескен жаттығулар өткізу.

АҚПАРАТТЫҚ ҚАУІПСІЗДІК



Цифрлық технологияларды дамыту Компаниядан ақпараттық қауіпсіздік мәселелеріне көбірек назар аударуды талап етеді. Тиісті тәуекелдерді басқару мақсатында «ҚазТрансОйл» АҚ-да Ақпараттық қауіпсіздікті басқару жүйесі (АҚБЖ) енгізілген және жұмыс істейді. Жүйе Қазақстан Республикасы заңнамасының және ISO / IEC 27001:2013 халықаралық стандартының талаптарына сәйкес ұйымдастырылған. АҚБЖ жетілдірудің ішкі корпоративтік жоспары жүзеге асырылуда.

Қауіп-қатерлерді бақылау және жабдықты уақтылы жаңарту үшін «ҚазТрансОйл» АҚ корпоративті желінің, операциялық және ақпараттық жүйелерінің әлсіздігіне мерзімді бақылау жүргізу мен операциялық жүйелерді жаңарту тәртібі, «ҚазТрансОйл» АҚ желілік және серверлік жабдықтарына

арналған бағдарламалық жасақтаманы жаңарту тәртібін әзірледі. Компания барлық қолданыстағы және енгізілген ақпараттық жүйелердегі ақпараттық қауіпсіздік талаптарының сақталуын үнемі қадағалап отырады.

Компанияда ақпараттық қауіпсіздікті бұзу жағдайлары есепке алынады. Қақтығыстардың сынилығының үш деңгейі бар: жоғары, орташа және төмен.

- Басшылықтың үндеуі
- Есеп туралы
- 2020 жылғы негізгі көрсеткіштер
- Магистральдық құбырлар схемасы
- Даму тарихы
- 2020 жылғы негізгі оқиғалар

КОМПАНИЯ ТУРАЛЫ

ОПЕРАЦИЯЛЫҚ ҚЫЗМЕТТІҢ НӘТИЖЕЛЕРІ

- Экономикалық және салалық шолу
- Сегмент қызметінің нәтижелері
- Инвестициялық қызмет
- Процестерді цифрландыру және автоматтандыру
- Инновациялық-технологиялық даму
- Корпоративтік қауіпсіздік
- Ақпараттық қауіпсіздік

ОРНЫҚТЫ ДАМУ САЛАСЫНДАҒЫ НӘТИЖЕЛЕР

КОРПОРАТИВТІК БАСҚАРУ ЕСЕБІ

ҚАРЖЫЛЫҚ ШОЛУ. БАСШЫЛЫҚТЫҢ ЕСЕБІ

БАЙЛАНЫС АҚПАРАТЫ

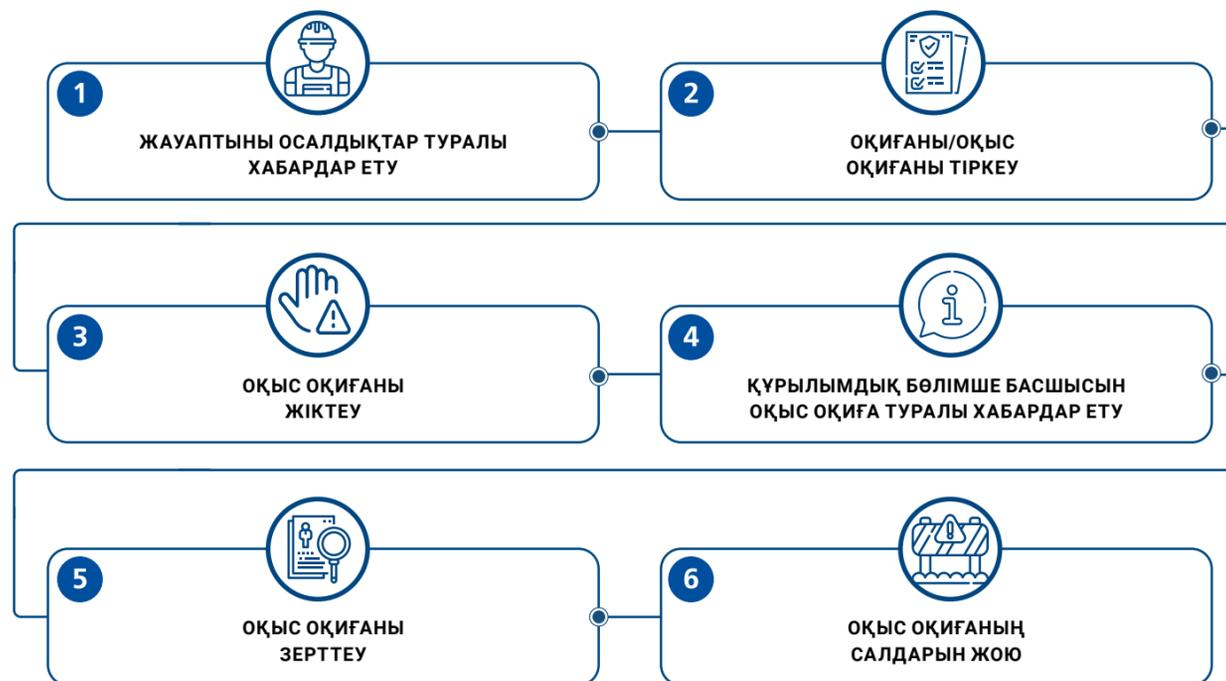
Оқыс оқиғалардың сынилық деңгейлерінің жіктелуі

| | |
|----------------------------------|---|
| Жоғары деңгейдегі сынилық | Осы оқыс оқиға бизнесті жүргізудің үздіксіздігіне елеулі әсер етті, персоналға және/немесе ақпараттық активтерге елеулі залал келтірілді |
| Орташа деңгейдегі сынилық | Осы оқыс оқиға бизнесті жүргізу үздіксіздігіне елеулі әсер етуі мүмкін (бірақ әсер еткен жоқ) немесе бизнесті жүргізу үздіксіздігіне елеусіз әсер етті, персоналға және/немесе ақпараттық активтерге елеусіз залал келтірілді |
| Төмен деңгейдегі сынилық | Осы оқыс оқиға бизнесті жүргізу үздіксіздігіне әсер етпеген, персоналға және/немесе ақпараттық активтерге залал келтірілген жоқ |

Оқыс оқиғаға ден қою процесі сынилық деңгейіне байланысты ерекшеленеді. Егер оқыс оқиға жоғары немесе орта деңгейдегі санатқа түссе, онда ол тіркеліп, ден қою схемасы-

на сәйкес одан әрі жіберіледі. Егер оқыс оқиға сынилықтың төмен деңгейіне жататын болса, онда ол тіркеледі, бірақ тексерілмейді.

Сынилығы жоғары және орташа деңгейдегі оқыс оқиғаға ден қою схемасы



«ҚазТрансОйл» АҚБЖ жетілдіру бойынша жыл сайынғы жоспарға сәйкес ақпараттық қауіпсіздік мәселелерін басқару шеңберінде іс-шаралардың кең тізбесін іске асырады, оның ішінде:

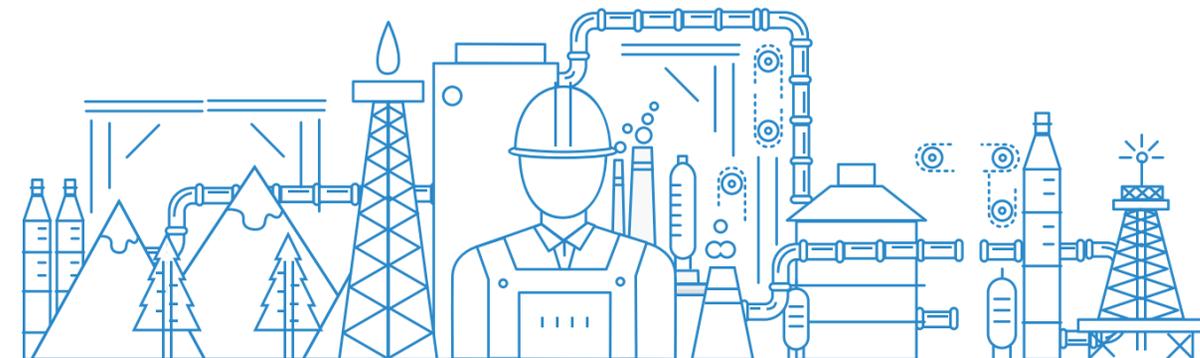
- ақпараттық қауіпсіздікке байланысты тәуекелдерді тоқсан сайын бағалауды жүргізу және тәуекелдерді басқару жөніндегі іс-шараларды әзірлеу;
- АҚБЖ-ның халықаралық талаптарға сәйкестігіне қадағалау аудитін жүргізу;
- ОҚБ корпоративтік регламенттер мен тәсілдерге сәйкестігіне ішкі аудит өткізу;
- әлемдік үздік тәжірибелер мен технологиялар негізінде вирусты қауіп-қатерден қорғауды қамтамасыз ету;
- «ҚазТрансОйл» АҚ қызметкерлері арасында ақпараттық қауіпсіздік мәдениетін дамыту.

2020 жылы оқыс оқиғалардың сынилығы жоғары және орташа деңгейдегі жағдайлар – бизнес жүргізудің үздіксіздігіне айтарлықтай әсер еткен немесе әсер етуі мүмкін жағдайлар тіркелген жоқ.

2020 жылғы ақпараттық қауіпсіздік саласындағы өзгерістер

Белгіленген қауіп-қатерлерге байланысты болуы мүмкін оқиғалардың алдын алу мақсатында жыл бойына Компанияда желілік жабдықтар мен операциялық жүйелер деңгейінде қосымша қауіпсіздік параметрлері енгізілді, корпоративтік пошта арқылы ақпарат жіберу арқылы қызметкерлердің киберқауіптерге қатысты хабардарлығын арттыру бойынша жұмыстар жүргізілді, сонымен қатар Компанияның барлық құрылымдық бөлімшелерінде корпоративтік канал арқылы тізбектелген және ағымдағы киберқауіптер туралы бейне-материалдар таратылды.

2020 жылдың шілдесінде Компания «ТЮФ АУСТРИЯ Стандарттар және Сәйкестік» ЖШҚ халықаралық сертификаттау органының жетекші аудиторуның ISO / IEC 27001:2013 стандартын растау үшін ақпараттық қауіпсіздікті басқару жүйесінің сертификаттық аудитінен сәтті өтті.



Сондай-ақ, ISO / IEC 27001: 2013 халықаралық стандартының талаптарына және корпоративтік құжаттардың ережелеріне сәйкестігі бойынша Компанияның АҚБЖ ОҚБ ішкі аудиті жүргізілді.

Компания ақпараттық қауіпсіздік мәселелері бойынша қызметкерлердің хабардарлығын арттыру және ақпараттық қауіпсіздік талаптарын реттейтін ішкі құжаттардағы өзгерістер туралы ақпарат беру үшін нұсқаулықтар өткізеді. 2020 жылы Компанияның 71 қызметкеріне және мердігерлердің өкілдеріне, өндірістік практикадан өтіп жатқан студенттерге және Компанияның ақпараттық жүйелерін пайдалануға рұқсаты бар басқа тұлғаларға арналған кіріспе нұсқаулығы өткізілді.

2021 жылға және орта мерзімді перспективаға арналған жоспарлар

2021 жылға ТПБАЖ, телекоммуникациялар және АТ бөлігінде ақпараттық қауіпсіздік өнімдеріне бірқатар тәжірибелік-өнеркәсіптік сынақтар жоспарланған. Бұдан басқа, Компания 2021 жылға арналған АҚБЖ жетілдіру жөніндегі жұмыс жоспарына сәйкес жаңа технологияларды белсенді енгізуді жалғастыруды көздеп отыр, оның ішінде:

- ISO/IEC 27001 халықаралық стандартының талаптарына сәйкестікке корпоративтік АҚБЖ қайта қадағалау аудитін жүргізу;
- ақпараттық қауіпсіздік басқару жүйесі тәуекелдерін бағалау;
- Компанияның құрылымдық бөлімшелерінде АҚБЖ жыл сайынғы ішкі аудиттерін өткізу;
- 2021 жылға ТПБАЖ, телекоммуникациялар және АТ бөлігінде ақпараттық қауіпсіздік өнімдеріне бірқатар тәжірибелік-өнеркәсіптік сынақтар жоспарланған;
- ақпараттық қауіпсіздік мәселелерін басқару саласындағы негізгі құжаттаманы жаңарту;
- «Киберқауіпсіздік» жоспарын іске асыру бойынша іс-шаралар шеңберінде ақпараттық қауіпсіздікті жедел бақылау орталығына қосылу іс-шараларын қорытындылау.

- Басшылықтың үндеуі
- Есеп туралы
- 2020 жылғы негізгі көрсеткіштер
- Магистральдық құбырлар схемасы
- Даму тарихы
- 2020 жылғы негізгі оқиғалар

КОМПАНИЯ ТУРАЛЫ

ОПЕРАЦИЯЛЫҚ ҚЫЗМЕТТІҢ НӘТИЖЕЛЕРІ

ОРНЫҚТЫ ДАМУ САЛАСЫНДАҒЫ НӘТИЖЕЛЕР

- Орнықты дамуды басқару
- Персоналды басқару
- Сыртқы коммуникациялар
- Өнеркәсіптік қауіпсіздік және еңбекті қорғау
- Қоршаған ортаны қорғау
- Энергия тұтыну және энергия үнемдеу
- Сатып алу жүйесі және жергілікті қамтуды дамыту

КОРПОРАТИВТІК БАСҚАРУ ЕСЕБІ

ҚАРЖЫЛЫҚ ШОЛУ. БАСШЫЛЫҚТЫҢ ЕСЕБІ

БАЙЛАНЫС АҚПАРАТЫ



ОРНЫҚТЫ ДАМУ САЛАСЫНДАҒЫ МАҚСАТТАР

ОРНЫҚТЫ ДАМУДЫ БАСҚАРУ

«ҚазТрансОйл» АҚ Корпоративтік басқару кодексіне және үздік халықаралық тәжірибеге сәйкес Компанияның тиімді корпоративті басқарудың негізгі бағыттарының бірі орнықты даму мәселелерін біріктіру болып табылады.

Орнықты даму мәселелерін басқару Компания басқармасының барлық ұйымдық деңгейлерінде жүзеге асырылады.

Директорлар кеңесі мен Компанияның басшылығы Компания қызметінің экологиялық, әлеуметтік және экономикалық аспектілерін басқаруға белсенді атсалысады және орнықты даму мәселелерін үнемі қарастырады.

Компанияның орталық аппараты деңгейіндегі орнықты дамудың жекелеген мәселелерін басқаруды бейінді департаменттер жүзеге асырады, ал ОҚБ деңгейінде қызметкерлермен жұмыс істеу, еңбекті қорғау және өндірістік қауіпсіздік, сондай-ақ қоршаған ортаны қорғау сияқты орнықты дамудың нақты салаларына жетекшілік ететін қызметтер мен бөлімдер бар. Қызметтер мен бөлімдердің жұмысы Компанияның

орталық аппаратымен тікелей өзара іс-қимыл шеңберінде келісіледі және үйлестіріледі.

Компания құрылымын қайта құру аяқталғаннан кейін орнықты дамудың кейбір мәселелерін басқаруды орталық аппарат деңгейіндегі мамандандырылған бөлімдер жүзеге асырады:

- Өнеркәсіптік қауіпсіздік, еңбекті қорғау және төтенше жағдайлар департаменті;
- Технологиялық режимдер және энергоменеджменті департаменті;
- Адам ресурстарын басқару департаменті;
- Келісімшарттар және жергілікті қамтуды дамыту департаменті;
- Бизнес-процестер және тәуекелдерді басқару департаменті;
- Бизнесіні жоспарлау және экономикалық талдау департаменті;
- Корпоративтік басқару департаменті.



ОРНЫҚТЫ ДАМУ МОДЕЛІ

- Басшылықтың үндеуі
- Есеп туралы
- 2020 жылғы негізгі көрсеткіштер
- Магистральдық құбырлар схемасы
- Даму тарихы
- 2020 жылғы негізгі оқиғалар

- КОМПАНИЯ ТУРАЛЫ
- ОПЕРАЦИЯЛЫҚ ҚЫЗМЕТТІҢ НӘТИЖЕЛЕРІ
- ОРНЫҚТЫ ДАМУ САЛАСЫНДАҒЫ НӘТИЖЕЛЕР

- Орнықты дамуды басқару
- Персоналды басқару
- Сыртқы коммуникациялар
- Өнеркәсіптік қауіпсіздік және еңбекті қорғау
- Қоршаған ортаны қорғау
- Энергия тұтыну және энергия үнемдеу
- Сатып алу жүйесі және жергілікті қамтуды дамыту

- КОРПОРАТИВТІК БАСҚАРУ ЕСЕБІ
- ҚАРЖЫЛЫҚ ШОЛУ. БАСШЫЛЫҚТЫҢ ЕСЕБІ
- БАЙЛАНЫС АҚПАРАТЫ

МҮДДЕЛІ ТАРАПТАР

Акционерлер және әсер ету ұйымдары



Қаржы ұйымдары



Мемлекеттік органдар



Персонал



Клиенттер және серіктестер



ЕБҚ



Жеткізушілер



Жұртшылық және БАҚ



Бәсекелестер

ОРНЫҚТЫ ДАМУ ҚАҒИДАТТАРЫ



ЭКОНОМИКАЛЫҚ

Бизнес қызметінің тиімділігі мен үздіксіздігін қамтамасыз ету



ЭКОЛОГИЯЛЫҚ

Қоршаған ортаға теріс әсерді азайту
Табиғи ресурстарды тиімді және ұтымды пайдалану



ӘЛЕУМЕТТІК

Қызметкерлерді кәсіби дамыту және әлеуметтік қолдау
Өндірістік қауіпсіздікті қамтамасыз ету

БҰҰ БАСТАМАЛАРЫН ҚОЛДАУ ЖӘНЕ ҰСТАНУ



| | | | | | | | |
|-----------------------------|---------------------------|---|--|---------------------------------|---------------------------------------|--|--|
| 1 | 2 | 3 | 4 | 5 | 6 | 7 | 8 |
| ЛЫҚИВАЦИЯ НИШЕТЫ | ЗДОРОВЬЕ И БЛАГОПОЛУЧЬЕ | КАЧЕСТВЕННОЕ ОБРАЗОВАНИЕ | ЧИСТАЯ ВОДА И САНИТАРИЯ | НЕОЗООТКОСТВАЯ И ЧИСТАЯ ЭНЕРГИЯ | ДОСТОЙНАЯ РАБОТА И ЭКОНОМИЧЕСКИЙ РОСТ | ИНДУСТРИАЛИЗАЦИЯ, ИННОВАЦИИ И ИНФРАСТРУКТУРА | ОТВЕТСТВЕННОЕ ПОТРЕБЛЕНИЕ И ПРОИЗВОДСТВО |
| 9 | 10 | 11 | 12 | 13 | 14 | 15 | 16 |
| БОРЬБА С ИЗМЕНЕНИЕМ КЛИМАТА | СОХРАНЕНИЕ ЭКОСИСТЕМ СУШИ | МИР, ПРАВОСУДИЕ И ЭФФЕКТИВНЫЕ ИНСТИТУТЫ | ПАРТНЕРСТВО В ИНТЕРЕСАХ УСТОЙЧИВОГО РАЗВИТИЯ | | | | |

ХАЛЫҚАРАЛЫҚ ТӘЖІРИБЕЛЕРГЕ БЕЙІЛДІЛҮ



НЕГІЗГІ КОРПОРАТИВТІК ҚҰЖАТТАРҒА БЕКІТІЛҮ

- Әлеуметтік жауапкершілік кодексі
- Кадр саясаты
- Энергетикалық саясаты
- Еңбек қауіпсіздігі және еңбекті қорғау саласындағы жаңартылған «Алтын қағидалар» кодексі
- Еңбекті қорғау, қауіпсіздік және қоршаған ортаны қорғау саясаты және т. б.

СТРАТЕГИЯЛЫҚ БАСТАМАЛАР



ЭНЕРГИЯ ҮНЕМДЕУ ЖҮЙЕСІН ДАМУ ЖӘНЕ ЭНЕРГИЯНЫҢ ТИІМДІЛІГІН АРТТЫРУ



ӨНДІРІСТІК ЖАРАҚАТТАНУДЫ АЗАЙТУ



ҚОРШАҒАН ОРТАҒА ТЕРІС ӘСЕРДІ АЗАЙТУ



ПЕРСОНАЛДЫ БАҒАЛАУ ЖӘНЕ ДАМУ ЖҮЙЕСІН ЖЕТІЛДІРУ

2020 ЖЫЛҒЫ НӘТИЖЕЛЕР

- 6 584 ш.о.т. – отын-энергетикалық ресурстарды тұтынуды азайту
- 4,47 ш.о.т./млн тонна-км – мұнай тасымалдаудың энергия сыйымдылығы
- 4 557 ш.о.т. – табиғи газдың шығынын азайту
- ISO 50001: 2018 сәйкес энергияны басқару жүйесіне көшу

- 5 – өндірістік апаттар саны
- 6 564 қызметкер өндірістік қауіпсіздік талаптарына сай оқытылды
- 2,3 млрд теңге – қауіпсіздік пен еңбекті қорғауға инвестиция көлемі
- 0,46 – LTIR
- 1 211 «Қорғау» карталары
- 4 046 тексерістер
- ISO 45001:2018 стандартына сәйкес денсаулық пен қауіпсіздікті басқару жүйесіне көшу

- 1,3 млрд теңге – қоршаған ортаны қорғау шараларына шығындар
- 12,3% – атмосфераға ластанушы заттар шығарындыларының төмендеуі
- 11,9% – су алудың төмендеуі
- 4 гектар бұзылған жерлерге рекультивация жүргізілді
- 44 055 тонна – қалдықтардың жалпы өндірісі
- 0 – мұнай тасымалдау кезінде қоршаған ортаға зиян келтіретін төтенше жағдайлар

- 324 млн теңге – персоналды даярлауға салынған инвестиция көлемі
- Персоналды даярлау және дамыту бағдарламаларына қатысты 1 073 іс-шара
- Оқу орталығының базасында 6 112 қызметкер оқудан, қайта даярлаудан өтті
- 33 қызметкер ротация процедурасынан өтті

- Басшылықтың үндеуі
- Есеп туралы
- 2020 жылғы негізгі көрсеткіштер
- Магистральдық құбырлар схемасы
- Даму тарихы
- 2020 жылғы негізгі оқиғалар

КОМПАНИЯ ТУРАЛЫ
ОПЕРАЦИЯЛЫҚ ҚЫЗМЕТТІҢ НӘТИЖЕЛЕРІ

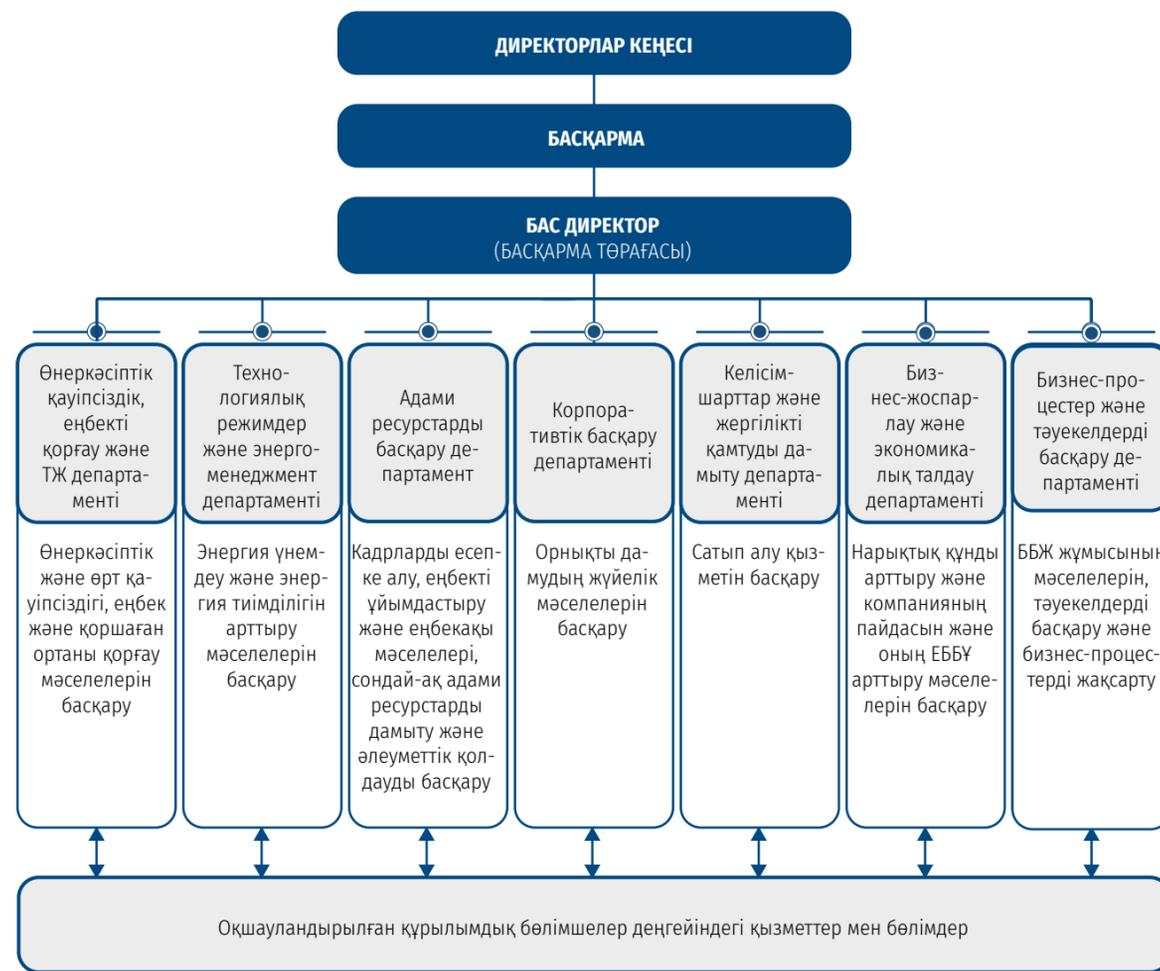
ОРНЫҚТЫ ДАМУ САЛАСЫНДАҒЫ НӘТИЖЕЛЕР

- Орнықты дамуды басқару
- Персоналды басқару
- Сыртқы коммуникациялар
- Өнеркәсіптік қауіпсіздік және еңбекті қорғау
- Қоршаған ортаны қорғау
- Энергия тұтыну және энергия үнемдеу
- Сатып алу жүйесі және жергілікті қамтуды дамыту

КОРПОРАТИВТІК БАСҚАРУ ЕСЕБІ
ҚАРЖЫЛЫҚ ШОЛУ. БАСШЫЛЫҚТЫҢ ЕСЕБІ

БАЙЛАНЫС АҚПАРАТЫ

Орнықты дамуды басқарудың ұйымдық құрылымы



2019 жылдың 4-ші тоқсанында Ішкі аудит қызметі өткізген корпоративтік басқару диагностикасының нәтижелері бойынша 2020 жылғы 16 наурызда «ҚазТрансОйл» АҚ Директорлар кеңесінің шешімімен корпоративтік басқару жүйесін жетілдіру жөніндегі іс-шаралар жоспары мақұлданды. Көрсетілген іс-шаралар жоспарына сәйкес орнықты дамудың келесі функциялары бекітілген:

- Директорлар кеңесінің Стратегиялық жоспарлау комитеті – орнықты даму қағидаттарын енгізу;
- Бас директордың орынбасары, Басқарма мүшесі (өндірісті дамыту және операторлық қызметтер) – орнықты даму жүйесін үйлестіру және дамыту;

- корпоративтік басқару бөлімі – орнықты даму жүйесін енгізу мен оның жұмысына қатысты мәселелерді үйлестіру;
- орнықты дамудың жекелеген мәселелеріне жауап беретін құрылымдық бөлімшелер – өз қызметі шегінде орнықты даму жүйесінің дамуы мен жұмыс атқаруы.

«ҚазТрансОйл» АҚ орнықты даму жүйесін енгізу және дамыту аясында жүзеге асыратын қызмет түрлері:

- Директорлар кеңесінің қарауына орнықты даму жүйесінің жұмыс істеуі туралы есеп беру (әр 6 айда);
- Компанияның ішкі құжаттарын орнықты даму саласындағы халықаралық стандарттар мен үздік халықаралық тәжірибе талаптарына сәйкестендіру – Орнықты даму

- саласындағы менеджмент жүйесінің нұсқаулықтары, Кадр саясаты, Іскерлік этика кодексі, Экологиялық саясат, Әлеуметтік жауапкершілік кодексі және т. б. «ҚазТрансОйл» АҚ ішкі корпоративті құжаттарын әзірлеу кезінде «ҚазМұнайГаз» ҰК АҚ әзірлеген құжаттарды басшылыққа алу қажет;
- Мүдделі тараптардың жиынтық картасын жаңарту (еншілес ұйымдармен бірге);
 - Компанияның жаңа Кадрлық резервін қалыптастыру;
 - Директорлар кеңесі, Басқарма мүшелері және мүдделі құрылымдық бөлімшелер үшін орнықты даму бойынша тренингтер өткізу (бюджетке қаражат бөлінген жағдайда);
 - ISO 50001: 2011 стандарт талаптарына сәйкес келетін «ҚазТрансОйл» АҚ энергия менеджменті жүйесінен ISO 50001: 2018 стандарт талаптарына сәйкес келетін энергия менеджменті жүйесіне көшу;
 - OHSAS 18001:2007 стандарт талаптарына сәйкес келетін еңбекті қорғау және қауіпсіздік менеджменті жүйесінен ISO 45001: 2018 талаптарына жауап беретін еңбек қауіпсіздігін қамтамасыз ету және денсаулықты қорғау менеджменті жүйесіне көшу.

ББЖ-ны халықаралық стандарттардың, Қазақстан Республикасының заңнамасының және «ҚазТрансОйл» АҚ ішкі құжаттарының талаптарына толық сәйкестікте ұстаумен қатар, 2021 жылға арналған және орта мерзімді кезеңге арналған ББЖ-ны жетілдіру жөніндегі жұмыстың негізгі бағыттары ретінде тәуелсіз мекемемен сәйкестікті растау бойынша «ҚазТрансОйл» АҚ ББЖ-ның ISO 9001: 2015, ISO 14001: 2015, ISO 45001: 2018 және ISO 50001: 2018 халықаралық стандарттарының талаптарына сәйкестендіру мақсатында сертификаттық аудит жүргізу және алу / халықаралық сертификаттарды жаңа үш жылдық мерзімге ұзарту.

Компанияның 2025 жылға дейінгі стратегиясында белгіленген орнықты даму саласындағы стратегиялық бастамалары және оларды іске асыру нәтижелері (2020 жылы осы бастамалар бойынша жұмыс атқарылды)



Орнықты даму саласындағы стратегия

Орнықты даму қағидаттарын ұстану «ҚазТрансОйл» АҚ ұзақ мерзімді дамуының ажырамас бөлігі болып табылады. Өзінің экономикаға, қоршаған ортаға және қоғамға әсерінің маңыздылығын түсіне отырып, Компания қоршаған ортаға әсерін басқарудың озық тәжірибелерін ұстануға ұмтылады.

- Орнықты даму саласындағы «ҚазТрансОйл» АҚ басымдықтары:
- тиімділік пен бизнестің үздіксіздігін қамтамасыз ету;
 - қоршаған ортаға жағымсыз әсерді азайту;
 - табиғи ресурстарды ұтымды және тиімді пайдалану;
 - қызметкерлердің біліктілігін арттыру және әлеуметтік қолдау;
 - өнеркәсіптік қауіпсіздікті қамтамасыз ету;
 - өндірістік активтерді басқару.

Орнықты даму жүйесін жетілдіру – «ҚазТрансОйл» АҚ 2028 жылға дейінгі даму Стратегиясының және ұзақ мерзімді орнықты дамудың негізгі бағыттары мен мақсаттарының бірі. Компания корпоративті басқару жүйесін жетілдірудің маңыздылығын түсінеді, бұл орнықты даму қағидаттарын негізгі бизнес-процестерге, операциялық қызметке және шешім қабылдау процестеріне біріктіруді қамтамасыз етеді. Бұл ұзақ мерзімді орнықты дамуға арналған «ҚазТрансОйл» АҚ экономикалық, экологиялық және әлеуметтік мақсаттарының тепе-теңдігін қамтамасыз етеді.

Басшылықтың үндеуі

Есеп туралы

2020 жылғы негізгі көрсеткіштер

Магистральдық құбырлар схемасы

Даму тарихы

2020 жылғы негізгі оқиғалар

КОМПАНИЯ ТУРАЛЫ

ОПЕРАЦИЯЛЫҚ ҚЫЗМЕТТІҢ НӘТИЖЕЛЕРІ

ОРНЫҚТЫ ДАМУ САЛАСЫНДАҒЫ НӘТИЖЕЛЕР

Орнықты дамуды басқару

Персоналды басқару

Сыртқы коммуникациялар

Өнеркәсіптік қауіпсіздік және еңбекті қорғау

Қоршаған ортаны қорғау

Энергия тұтыну және энергия үнемдеу

Сатып алу жүйесі және жергілікті қамтуды дамыту

КОРПОРАТИВТІК БАСҚАРУ ЕСЕБІ

ҚАРЖЫЛЫҚ ШОЛУ. БАСШЫЛЫҚТЫҢ ЕСЕБІ

БАЙЛАНЫС АҚПАРАТЫ

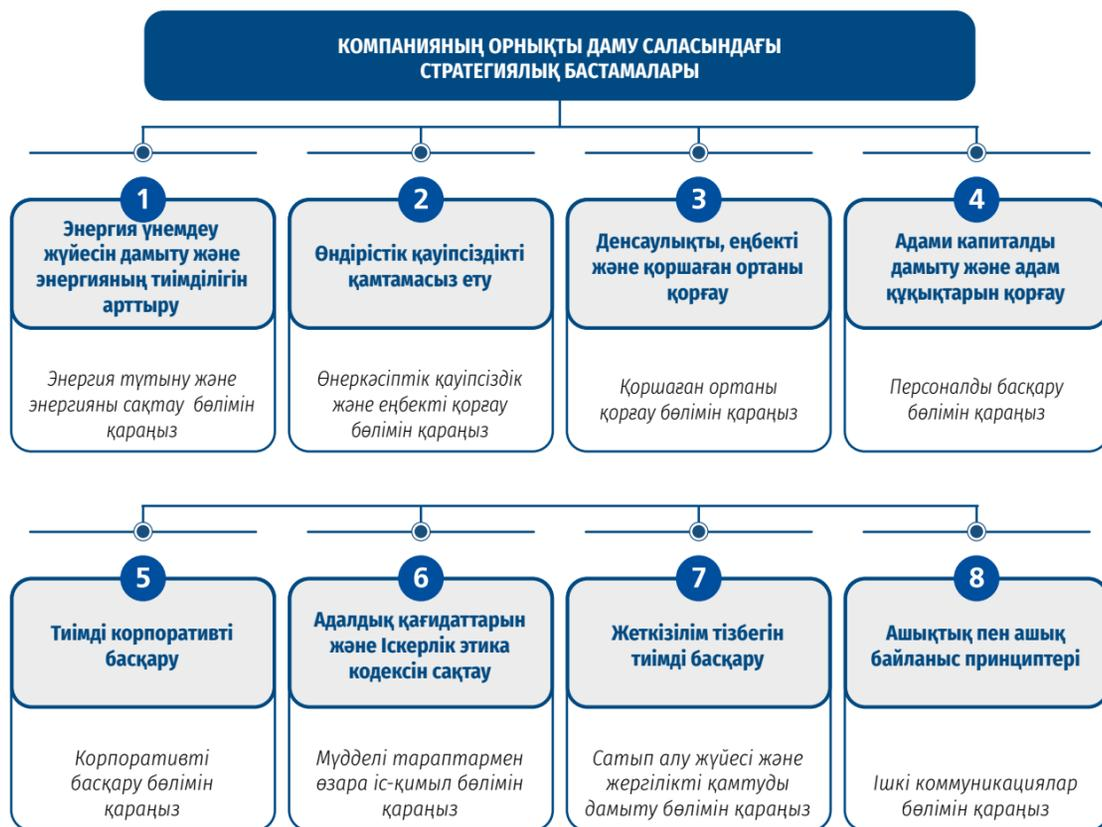
«ҚазТрансОйл» АҚ корпоративтік басқару жүйесін жетілдірудің маңыздылығын түсінеді, бұл орнықты даму қағидаттарын тұтқалы бизнес-процестерге, операциялық қызметке және шешім қабылдау процестеріне интеграциялауды қамтамасыз етеді. Бұл Компанияның ұзақ мерзімді орнықты дамуы үшін экономикалық, экологиялық және әлеуметтік мақсаттарының тепе-теңдігін қамтамасыз етуге ықпалын тигізеді.

Қызметкерлердің денсаулығы мен өмірі Компанияның негізгі басымдықтарының бірі болып табылады, сондықтан қызметкерлерді COVID-19 коронавирустық инфекциясынан және қызметкерлердің денсаулығына әсер ететін басқа да

қауіптерден әлеуметтік және басқа да қорғау бойынша жұмыс жалғасады. «ҚазТрансОйл» АҚ қызметкерлерге әлеуметтік кепілдіктер береді.

Стратегиядағы «Корпоративтік басқару және орнықты даму жүйесін жетілдіру» мақсаты еңбек қауіпсіздігі, денсаулықты сақтау және қоршаған ортаны қорғау, энергияны үнемдеу жүйесі мен энергия тиімділігін арттыру, сыбайлас жемқорлыққа қарсы іс-қимыл, мүдделі тараптармен қарым-қатынасты жақсарту, корпоративті мәдениет және этиканы жақсарту саласындағы көрсеткіштерге қол жеткізуді қамтамасыз етеді.

Компанияның 2028 жылға дейінгі стратегиясында белгіленген орнықты даму саласындағы стратеги-ялық бастамалары және оларды іске асыру нәтижелері (2021 жылы осы бастамалар бойынша жұмыс атқарылу жоспарлануда)



Стратегиялық орнықты даму мақсатын 2028 жылға дейінгі Даму стратегиясында көрсетілген келесі стратегиялық бастамалар шеңберінде 2021 жылы іске асыру жоспарланған.

1. Тиімді корпоративтік басқару. Компания корпоративті басқаруды Компания құнының, оның бәсекеге қабілеттілігі мен инвестициялық тартымдылығының өсуінің негізгі факторы ретінде қарастырады. Корпоративтік басқару жүйесін үнемі жетілдіру және акционерлердің мүдделері мен құқықтарын сақтау – «ҚазТрансОйл» АҚ үшін басымдылық болып табылады.

2. Өнеркәсіптік қауіпсіздікті қамтамасыз ету. Компания өндірістік қызметпен байланысты тәуекелдерді барынша азайтуға тырысады. Осы бастама аясында «ҚазТрансОйл» АҚ алдына келесі міндеттерді қояды:

- өндіріс орындарының ақаусыз жұмысын қамтамасыз ету;
- технологиялық қайта жабдықтау және жабдықтың тұтастығын қамтамасыз ету;
- нысандардың қауіпсіздігін қамтамасыз ету бойынша іс-шаралар жүргізу;
- ақпараттық қауіпсіздікті басқару жүйесін жетілдіру;
- ақпараттық қауіпсіздікті қамтамасыз ету саласындағы бірыңғай мемлекеттік техникалық саясатты әзірлеу және жүзеге асыру.

3. Денсаулықты, еңбекті және қоршаған ортаны қорғау. Компания қауіпсіз еңбек жағдайларын жасайды және қолдайды, қызметкерлердің денсаулығына қамқорлық жасайды, сонымен қатар қоршаған ортаға жағымсыз әсердің алдын алады.

4. Энергияны үнемдеу және энергия тиімділігі деңгейін арттыру. Компания мұнай құбырларының оңтайлы жұмыс режимдерін жоспарлау, негізгі сорғы қондырғыларының жұмысының тиімділігін арттыру, энергия үнемдеу және энергия ресурстарының меншікті шығынын азайтуға бағытталған іс-шаралар жоспарын орындау арқылы мұнай тасымалдаудың энергия тиімділігін арттыруды жалғастырады.

5. Адами капиталды дамыту және адам құқықтарын қорғау. Компания қызметкерлерді оның негізгі стратегиялық капиталы деп таниды. Осыған байланысты «ҚазТрансОйл» АҚ өз алдына адами ресурстарды қолдау және дамыту, қызметкерлерінің кәсібилігі мен тиімділігін арттыру, ұжым мен аймақтағы әлеуметтік қорғау мен ұжымдағы тұрақтылық үшін жағдай жасауды қамтамасыз ету міндетін қойды.

6. Тұтастық қағидаттарын және Іскерлік этика кодексін сақтау. Компания өз қызметінде адал, әділ, ашық, адал және жауапкершілікті іскерлік жүргізу қағидаттарын басшылыққа алады. Компаниядағы іскери жүріс-тұрыстың құндылықтары, қағидаттары мен нормалары «ҚазТрансОйл» АҚ-ның Іскерлік этика кодексінде бекітілген.

7. Ашықтық пен ашық байланыс принциптері. Басшылықтың ашықтығын, Компанияның корпоративті басқару стандарттарын ұстануға міндеттілігін растау, сондай-ақ өз жұмысында басқа адамдардың пікірлері мен қажеттіліктерін ескере отырып, ашық қарым-қатынас орнатуды қамтамасыз ету.

8. Жеткізу тізбегін тиімді басқару. Жеткізілім тізбегін тиімді басқару және сатып алу шығындарының төмендеуі кірістіліктің жоғарылауына және Компанияның қаржылық тұрақтылығына әкелуі мүмкін.

Осы бастаманы іске асыру үшін «ҚазТрансОйл» АҚ келесі іс-шараларды өткізуді жоспарлап отыр:

- жоспарлау талаптарынан бастап түпкілікті тұтынушыға жеткізуге дейінгі тауарларды, жұмыстар мен қызметтерді сатып алудың бірыңғай процестерін әзірлеу және енгізу арқылы сатып алуды бақылауды жетілдіру;
- сатып алудың ашықтығын арттыру және әлеуетті жеткізушілер арасында әділ бәсекелестікті қолдау;
- қойма қорларды басқару және логистиканы оңтайландыру;
- тауарлардағы, жұмыстардағы және қызметтердегі жергілікті қамтуды дамытуға ықпал ету.

БҰҰ-ның жаһандық орнықты даму мақсаттары (ОДМ)

2015 жылы Нью-Йорктегі БҰҰ-ның штаб-пәтерінде мемлекет және үкімет басшылары кедейлікті жоюға, теңсіздік пен әділетсіздікке қарсы күреске, сондай-ақ климаттың өзгеруіне байланысты мәселелерді шешуге бағытталған 2030 жылға дейінгі кезеңде орнықты даму саласындағы әлемдік қоғамдастықтың күн тәртібін айқындайтын маңызды мәселелерді шешуге бағытталған орнықты даму саласында 17 мақсат (ОДМ) қабылдады.

Әлемдік қауымдастық қабылдаған ОДМ ұлттық деңгейде де, салалар мен жекелеген компаниялар деңгейінде де орнықты даму мәселелерінің өзектілігін едәуір арттырды.

«ҚазТрансОйл» АҚ БҰҰ-ның Бас Ассамблеясымен бекітілген ОДМ бастамаларын атқарып отырған жұмысында ұстанады және бизнесті жауапты жүргізу, корпоративтік басқарудың озық тәжірибесін қолдану, қоршаған ортаға әсер етуді барынша азайту және персоналды тиімді басқару, өндірістік объектілерде қауіпсіз еңбек жағдайларын және апатсыз жұмысты қамтамасыз ету арқылы жеке ОДМ-ға қол жеткізуге өз үлесін қосуға тырысады.

«ҚазТрансОйл» АҚ 9 орнықты даму мақсаттарын Компанияның ең маңызды үлес қоса алатын және өзекті болып анықталды.

Басшылықтың үндеуі

Есеп туралы

2020 жылғы негізгі көрсеткіштер

Магистральдық құбырлар схемасы

Даму тарихы

2020 жылғы негізгі оқиғалар

КОМПАНИЯ ТУРАЛЫ

ОПЕРАЦИЯЛЫҚ ҚЫЗМЕТТІҢ НӘТИЖЕЛЕРІ

ОРНЫҚТЫ ДАМУ САЛАСЫНДАҒЫ НӘТИЖЕЛЕР

Орнықты дамуды басқару

Персоналды басқару

Сыртқы коммуникациялар

Өнеркәсіптік қауіпсіздік және еңбекті қорғау

Қоршаған ортаны қорғау

Энергия тұтыну және энергия үнемдеу

Сатып алу жүйесі және жергілікті қамтуды дамыту

КОРПОРАТИВТІК БАСҚАРУ ЕСЕБІ

ҚАРЖЫЛЫҚ ШОЛУ. БАСШЫЛЫҚТЫҢ ЕСЕБІ

БАЙЛАНЫС АҚПАРАТЫ

9 ОДМ
**Индустриалан-
дыру, инноваци
және инфрақұры-
лым**



Ауқымды және орнықты индустрияландыру мен инновацияны алға тарта отырып, төзімді инфрақұрылым құру.

«ҚазТрансОйл» АҚ инвестициялық бағдарламасы мұнай магистральдық құбырларының сенімді және ақаусыз жұмысын қамтамасыз етуге бағытталған. Компания үшін ғана емес, тұтастай Қазақстан Республикасы үшін де ірі және стратегиялық маңызды инвестициялық жобалардың бірі – «Қазақстан – Қытай» мұнай магистральдық құбыр жүйесінің құрылысы. «ҚазТрансОйл» АҚ-да бизнес-процестерді цифрландыру жұмыстары жүргізілуде. ҒЗТКЖ-ға белсенді түрде инвестициялайды.

2020 жылға әзірленген және бекітілген ҒЗТКЖ-ға сәйкес желілік диагностика деректері негізінде магистральдық мұнай құбыры учаскесінің қалдық ресурсының есептеулері жүргізілді, оларды анықтау үшін құбыр металдары сынамаларының күйін зерттеу жұмыстары жүргізілді беріктік қасиеттері, мұнай құбырларының қалдық ресурсын анықтау үшін әртүрлі құлдырау механизмдерінің шектік күйі критерийлерін есептеу және «металдың шаршауын» ескере отырып қалдық мерзімін есептеу.

*Бөлімдер:
«Инвестициялық қызмет»; «Бизнес-процестерді цифрландыру және автоматтандыру»; «Инновациялық-технологиялық даму»*

13 ОДМ
Климаттың өзгеруімен күрес



Климаттың өзгеруімен және оның әсерімен күресу үшін шұғыл шаралар қабылдау.

Кәсіпорынның қоршаған ортаны қорғау қызметін жүзеге асырудың маңызды факторы атмосфераға зиянды заттардың шығарылуын бақылау болып табылады. Компания шығарындыларды азайту бағытында үнемі жұмыс атқарады. Сонымен қатар, «ҚазТрансОйл» АҚ қоршаған ортаға әсерін азайту мақсатында өндірістік тиімділікті арттыру бойынша жұмыс жүргізуде.

«Атмосфералық ауаға әсер ету» бөлімі

16 ОДМ
Бейбітшілік, әділеттілік және тиімді институттар



Орнықты даму үшін бейбіт және ауқымды қоғамдарды алға жылжыту, барлығына сот төрелігіне қол жетімділікті қамтамасыз ету және барлық деңгейлерде тиімді, есеп беретін және инклюзивті институттарды құру.

Компания өз қызметінде адал, әділ, мөлдір, сапалы және жауапкершілікті бизнес жүргізу қағидаттарын басшылыққа алады. Компаниядағы іскери жүріс-тұрыстың құндылықтары, қағидаттары мен нормалары «ҚазТрансОйл» АҚ-ның Іскерлік этика кодексінде бекітілген. Компания кез келген формада сыбайлас жемқорлыққа жол бермейді. Барлық мүдделі тараптармен ынтымақтастықта Компания сыбайлас жемқорлыққа қарсы іс-қимыл шеңберінде Компанияның іс-әрекеттері туралы олардың хабардарлығын арттыру үшін сындарлы диалогты дамытуға тырысады. Қоғамда ішкі байланыс жүйесі дамыған, оның көмегімен Компания басшылығы кез келген қызметкерден және басқа мүдделі тұлғалардан сыбайлас жемқорлыққа, сондай-ақ басқа да заң бұзушылықтар мен бұзушылықтарға күдікті туралы жедел ақпарат ала алады.

«Корпоративтік этика» бөлімі

17 ОДМ
Орнықты даму мүдделігіндегі ынтымақтастық



Орнықты даму мүддесіндегі Жаһандық серіктестік шеңберінде орнату құралдарын нығайту және жандандыру.

Компания кәсіптік тәжірибе алмасуға және салалық деңгейдегі мәселелерді шешуге, соның ішінде орнықты даму саласындағы мәселелерді шешуге көмектесетін әр түрлі кәсіби және салалық бастамаларға белсенді қатысады. «ҚазТрансОйл» АҚ өзінің орнықты дамуын басқару жүйесін дамыту бойынша белсенді жұмыс атқарады. Оның ішінде болашақта кең ауқымды ынтымақтастықты қажет ететін экономикалық, әлеуметтік және экологиялық проблемаларды шешуге бағытталған шешімдерді іздеу және бастау мақсатында. Мүдделі тараптардың топтарын анықтау, бағалау және жүйелеу мақсатында Компания мүдделі тараптардың жеке топтарының маңыздылығын көрсететін «ҚазТранОйл» АҚ мүдделі тараптарының картасын бекітті. Мүдделі тараптардың картасын құру кезінде Компания мүдделі тараптардың Компанияға әсерін бағалайды және олардың өзара әрекеттесуінің нақты параметрлері негізінде олардың Қоғамға қызығушылық дәрежесін бағалайды. 2020 жылы Мүдделі тараптардың картасы жаңартылды.

«Орнықты даму-ды басқару» бөлімі

Мүдделі тараптармен өзара іс-қимыл

Мүдделі тараптармен тиімді өзара іс-қимыл – «ҚазТрансОйл» АҚ қызметінің ажырамас бөлігі. Компания ашықтық пен сенім қағидаттарының негізінде өздерінің мүдделі тараптарымен қарым-қатынас жасайды, бұл олардың мүдделерін түсінуге және сақтауға және үміттерін ақтауға мүмкіндік береді.

«ҚазТрансОйл» АҚ қызметінің ауқымын ескере отырып, Компания мүдделі тараптарға елеулі ықпал ету қабілетін сезінеді, бұл олармен өзара іс-қимыл мәселелеріндегі жауапкершіліктің жоғары деңгейін айқындайды.

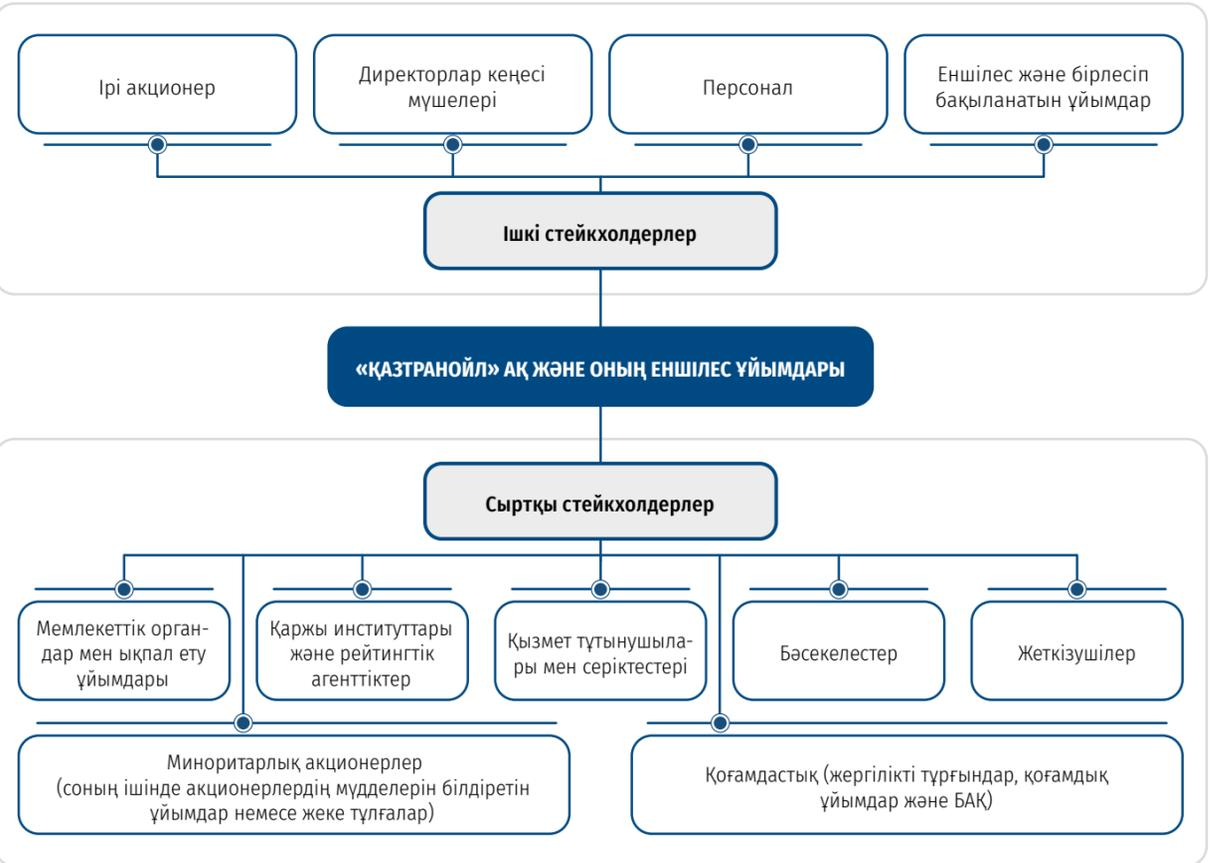
Мүдделі тараптармен өзара іс-қимылдың негізгі қағидаттары «ҚазТрансОйл» АҚ Іскерлік этика кодексінде тұжырымдалған. Бұл қағидаттар адалдықты, әділдікті, ұждандылықты, ашықтық пен жауапкершілікті қамтиды. Сонымен қатар, мүдделі тарап-

тардың қажеттіліктері мен үміттерін анықтау – бұл Компанияда енгізілген барлық басқару жүйесі стандарттарының (ISO 9001, ISO 14001, ISO 45001, ISO 50001) талабы.

Қоғамдағы мүдделі топтарды анықтау, бағалау және жүйелеу мақсатында «ҚазТрансОйл» АҚ Басқармасының шешімімен (отырыстың 2020 жылғы 22 маусымдағы №15 хаттамасы), «ҚазТранОйл» АҚ мүдделі тараптарының картасын қалыптастыру туралы ереже бекітілді. Мүдделі тараптардың картасын құру кезінде Компания мүдделі тараптардың Компанияға әсерін бағалайды және олардың өзара әрекеттесуінің нақты параметрлері негізінде олардың Қоғамға қызығушылық дәрежесін бағалайды. 2020 жылы Мүдделі тараптардың картасы жаңартылды.

Компанияда құрылған мүдделі тараптармен өзара іс-қимыл процесі мүдделі тараптардың түрлі топтарының мүдделерін уақытылы анықтауға және бағалауға мүмкіндік береді.

Стейкхолдерлер картасы



- Басшылықтың үндеуі
- Есеп туралы
- 2020 жылғы негізгі көрсеткіштер
- Магистральдық құбырлар схемасы
- Даму тарихы
- 2020 жылғы негізгі оқиғалар

КОМПАНИЯ ТУРАЛЫ

ОПЕРАЦИЯЛЫҚ ҚЫЗМЕТТІҢ НӘТИЖЕЛЕРІ

ОРНЫҚТЫ ДАМУ САЛАСЫНДАҒЫ НӘТИЖЕЛЕР

- Орнықты дамуды басқару
- Персоналды басқару
- Сыртқы коммуникациялар
- Өнеркәсіптік қауіпсіздік және еңбекті қорғау
- Қоршаған ортаны қорғау
- Энергия тұтыну және энергия үнемдеу
- Сатып алу жүйесі және жергілікті қамтуды дамыту

КОРПОРАТИВТІК БАСҚАРУ ЕСЕБІ

ҚАРЖЫЛЫҚ ШОЛУ. БАСШЫЛЫҚТЫҢ ЕСЕБІ

БАЙЛАНЫС АҚПАРАТЫ



Мүдделі тараптармен өзара іс-қимыл процесі



Мүдделі тараптардың талаптары мен болжалдарын анықтау мүдделі тараптармен әртүрлі диалогтар өткізу кезінде, оның ішінде:

- сұрақ-жауап алу және әртүрлі сауалнама жүргізу;
- ашық кеңестерде, жұмыс топтарында және дөңгелек үстелдерде мәселелерді талқылау;
- қоғамдық тыңдаулар өткізу;

- ашық есік күндерін, сондай-ақ мүдделі тараптардың талаптары мен күтулерін анықтауға мүмкіндік беретін өзге де іс-шаралар өткізу.

Мүдделі тараптардың талаптары мен болжалдарын анықтау нәтижесінде компания мүдделі тараптармен тиімді өзара іс-қимыл жасау үшін қажетті іс-шаралардың тұтас көрінісін алады.

Мүдделі тараптармен 2020 жылғы өзара іс-қимыл

СЫРТҚЫ СТЕЙКХОЛДЕРЛЕР

Миноритарлық акционерлер (соның ішінде акционерлердің мүдделерін білдіретін ұйымдар немесе жеке тұлғалар)

Талабы

- Акционерлердің құқықтарын қамтамасыз ету;
- Акционерлер құнының өсуі және бизнестің тұрақтылығы;
- Қолданыстағы заңдардың сақталуы.

Күтуі

- Пайда өсімі және дивидендтерді уақытылы төлеу;
- Ақпараттық ашықтық және айқындылық;
- Халықаралық озық тәжірибеге сәйкес тиімді корпоративті басқару.

2020 жылы іске асырылған іс-шаралар

- 2020 жылдың ақпанында KASE «ҚазТрансОйл» АҚ-ны «Ашықтыққа ұмтылғаны үшін» дипломмен марапаттады;
- 2020 жылғы 18 наурызда «ҚазТрансОйл» АҚ-тың 2019 жылға арналған шоғырландырылған қаржылық есебі туралы ауди-торлық есебі жарияланды;
- 2020 жылғы 27 мамырда «ҚазТрансОйл» АҚ акционерлерінің жылдық жалпы жиналысы өтті;
- 2020 жылдың маусымында Компания 2019 жылға жай акциялар бойынша дивидендтер төледі;
- «ҚазТрансОйл» АҚ-тың 2019 жылға арналған жылдық есебін жариялау;
- Акционерлердің барлық келіп түскен сауалдамаларына жауаптар берілді.

Мемлекеттік органдар мен ықпал ету ұйымдары

Талабы

- Қолданыстағы заңдардың сақталуы;
- Салықтар мен міндетті төлемдерді төлеу;
- «ҚазТрансОйл» АҚ қызметінің қоршаған ортаға теріс әсерін азайту.

Күтуі

- Ақпараттық ашықтық және айқындылық;
- Қатысу аймақтарындағы экономикалық және әлеуметтік тұрақтылық.

2020 жылы іске асырылған іс-шаралар

- Мемлекеттік бюджетке төленетін басқа да міндетті төлемдер мен төленген салықтар 36,7 млрд теңге көлемінде;
- 2020 жылдың 30 қазанында ТМРК-да «ҚазТрансОйл» АҚ-ның мұнай жүйесі арқылы мұнайдың 2021–2025 жылдарға арналған Қазақстан Республикасының ішкі нарығына магистральдық құбырлар арқылы айдалуы бойынша реттелетін қызметке тарифтер мен тарифтік сметаларды бекіту туралы өтінішін қарау бойынша қоғамдық тыңдау өтті.

Қаржы институттары және рейтингтік агенттіктер

Талабы

- Қолданыстағы заңдардың сақталуы;
- Ақпараттық ашықтық.

Күтуі

- Қызметтің оң операциялық және қаржылық нәтижелері;
- Корпоративті басқару практикасы;
- «ҚазТрансОйл» АҚ тұрақтылығы және қаржылық орнықтылығы;
- Іскерлік этика нормаларын сақтау.

2020 жылы іске асырылған іс-шаралар

- Директорлар кеңесінің 2020 жылғы 10 желтоқсандағы шешімімен «ҚазТрансОйл» АҚ Іскерлік этика кодексі бекітілді;
- Екінші деңгейлі банктермен келіссөздер жүргізу;
- Екінші деңгейлі банктерде шоттар ашу;
- Рейтингтік агенттіктермен конференц-байланыс жүргізу;
- 2020 жылғы наурызда S&P Global Ratings халықаралық рейтинг агенттігі «ҚазТрансОйл» АҚ рейтингінің болжамын «Тұрақты»-дан «Теріс» деңгейіне өзгертті;
- 2020 жылдың қарашасында Fitch Ratings халықаралық рейтинг агенттігі «ҚазТрансОйл» АҚ шетел валютасындағы эмитенттің ұзақ мерзімді дефолт рейтингін «BBB-» деңгейінде растады, «Тұрақты болжаммен».

- Басшылықтың үндеуі
- Есеп туралы
- 2020 жылғы негізгі көрсеткіштер
- Магистральдық құбырлар схемасы
- Даму тарихы
- 2020 жылғы негізгі оқиғалар

КОМПАНИЯ ТУРАЛЫ

ОПЕРАЦИЯЛЫҚ ҚЫЗМЕТТІҢ НӘТИЖЕЛЕРІ

ОРНЫҚТЫ ДАМУ САЛАСЫНДАҒЫ НӘТИЖЕЛЕР

- Орнықты дамуды басқару
- Персоналды басқару
- Сыртқы коммуникациялар
- Өнеркәсіптік қауіпсіздік және еңбекті қорғау
- Қоршаған ортаны қорғау
- Энергия тұтыну және энергия үнемдеу
- Сатып алу жүйесі және жергілікті қамтуды дамыту

КОРПОРАТИВТІК БАСҚАРУ ЕСЕБІ

ҚАРЖЫЛЫҚ ШОЛУ. БАСШЫЛЫҚТЫҢ ЕСЕБІ

БАЙЛАНЫС АҚПАРАТЫ



ПЕРСОНАЛДЫ БАСҚАРУ

Компанияның қызметкерлерді басқарудағы тәсілдері

Қазақстан Республикасының 11 аймағында қызмет атқаратын ірі жұмыс беруші «ҚазТрансОйл» АҚ өзінің алдына адами ресурстарды нығайту және дамыту, қызметкерлерінің кәсібилігі мен тиімділігін арттыру, орналасқан аймақтар мен ұжымда әлеуметтік қорғау және тұрақтылық үшін жағдай жасауды мақсат етіп қойған.

«ҚазТрансОйл» АҚ үнемі еңбек шарттарын, мотивация ретінде ынталандыру жүйесін жетілдіріп, оқытуды дамытуға және қызметкерлерін әлеуметтік қолдау деңгейінің жоғарылауына ықпал етуде.

Қызметкерлерді іріктеу, жалақыны анықтау, сондай-ақ, кадрлар мен әлеуметтік саясатты іске асыру кезінде Компания жасына, мәдени, діни, нәсілдік немесе басқа белгілері бойынша кемсітуге жол бермейді. Компания кемсітушіліктің барлық түрлерін болдырмауға, балаларды еңбекке тартуға және мәжбүрлі еңбекті пайдалануға, сондай-ақ, кадрларды тек кәсіби қабілеттері, білімі мен дағдылары негізінде іріктеу мен жоғарылатуға көмектеседі.

Ішкі корпоративті коммуникацияларды дамытуға және коммуникациялық іс-шараларды жүзеге асырудың арқасында қызметкерлер мен басшылық арасындағы сенімділікті арттыруға, ашық бағалау жүйесіне және негізгі қызметкердің да, басшылардың да жұмыс нәтижелері бойынша кері байланыс құралдарына ерекше назар аударылады.

- «ҚазТрансОйл» АҚ Кадр саясатының негізгі басымдықтары:
- еңбек ұжымдарына жоғары кәсіби қызметкерлерді тарту, дамыту және бекіту;
 - Компания персоналын басқарудың озық әдістерін енгізу;
 - қызметкерлерді әлеуметтік қорғау, олардың мүдделері мен құқықтарын толық көлемде сақтау, жұмыс орынында қауіпсіздікті қамтамасыз ету;

- Компанияның кадр резервін басқару;
- Компаниядағы инновациялар мен өзгерістерді қолдау;
- еңбек тиімділігі мен сапасын арттыруға ықпал ететін тиімді ынталандыру жүйесін құру және іске асыру болып табылады.

Құрылым және басқару құралдары

Кадрлар мен әлеуметтік саясат екі деңгейде басқарылады. Орталық аппаратта жұмысты адам ресурстарын басқару департаменті, ОҚБ деңгейінде – кадр қызметі үйлестіреді.

Корпоративті мәдениет пен ішкі коммуникацияға қатысты мәселелер қоғаммен байланыс және ішкі коммуникация департаментінің, ал кейбір мәселелер адам ресурстарын басқару бөлімінің құзырына жатады.

2020 жылдың 10 желтоқсанында Директорлар кеңесінің шешімімен бұрын қолданыстағы (2018 жылдан бастап) құжатты ауыстыру үшін «ҚазТрансОйл» АҚ жаңа Іскерлік этика кодексі бекітілді. Кодексті жаңартудың мақсаты корпоративтік құндылықтар мен іскерлік этика қағидаттарын, сондай-ақ, компанияның этикалық стандарттарын, 2028 жылға дейін «ҚазМұнайГаз» ҰК АҚ және «ҚазТрансОйл» АҚ даму стратегиясын іскерлік этика кодексіне сәйкес келтіру болды. Кодекс корпоративті мәдениеттің дамуына ықпал ететін шараларды қоса, жалпы корпоративтік құндылықтарды қамтиды.

Компания кадрлық және әлеуметтік мәселелерді басқару шеңберінде көптеген іс-шаралар мен бастамаларды жүзеге асырады, соның ішінде:

- ҚНҚ-ның нақты нәтижелері деңгейіне негізделген қызметкерлерге еңбекақы төлеу мен бағалаудың тиімді жүйесі;
- қызметкерлерді кәсіптік оқыту және дамыту жөніндегі бағдарламаларды іске асыру;

- қызметкерлер мен олардың отбасылары үшін материалдық және материалдық емес өтемақылар құрылымын қамтитын әлеуметтік пакет;
- кәсіподақ ұйымдарымен өзара іс-қимыл;
- өзара іс-қимылдың цифрлық арналарын пайдалана отырып құрылған ішкі коммуникациялардың прогрессивті жүйесі;
- әр түрлі деңгейдегі қызметкерлер үшін мансапты дамытудың кең мүмкіндіктерін қамтамасыз етуге бағытталған кадрлық резерв бағдарламасы;
- корпоративтік мәдениетті басқаруды жетілдіру, әлеуметтік тұрақтылықты арттыру бойынша іс-шаралар өткізу;
- ОҚБ басшы қызметкерлерін, сондай-ақ орталық аппараттың құрылымдық бөлімшелерінің басшыларын алмастыру.
- Компанияның өндірістік нысандарындағы кәсіптік тәжірибе;
- Компания басшылығының қызметкерлермен тұрақты кездесулері;
- жыл сайын қатысу дәрежесі мен әлеуметтік тұрақтылық дәрежесіне зерттеулер жүргізу (SAMRUK RESEARCH SERVICES).

2020 COVID-19 таралуына байланысты күрделі сынақтар кезеңі болды. Коронавирустық пандемия персоналды басқару

Қызметкерлер санының динамикасы



Қызметкерлер санының немесе штат санының азаюына байланысты еңбек келісімшарты бұзылған жағдайда қызметкерлерге хабарлама берудің ең аз мерзімі Компанияның Ұжымдық шартында қарастырылған және Қазақстан Республикасының Еңбек кодексіне сәйкес бір айды құрайды. Сонымен қатар, 2020 жылы Компания қызметкерлерінің еңбек заңнамасының осы талаптарын орындамағаны туралы талап қою жағдайлары орын алмаған.

тәсілдерін шұғыл өзгертуге әкеліп соқты. Қызметкерлердің өмірі мен денсаулығына әсер ететін тәуекелдерді азайту мақсатында Компанияда алғаш рет қашықтан жұмыс режимін енгізді, жұмыс сипаты қашықтықтан жұмыс істеуді көздемейтін өндірістік персоналды жұмыс беруші мен жұмыскерге тәуелсіз себептер бойынша ауыстыру жүзеге асырылды.

Пандемия тез шешім қабылдап, жұмыс өнімдігін арттыруға әкеліп соқты.

Бизнес-процестерді цифрландыру бойынша жүргізіліп жатқан жұмыс нәтижелері Компанияға карантин шараларын қатаң шектеуді енгізу кезеңінде барлық кеңсе қызметкерлерін жедел және ауыртпалықсыз қашықтан жұмыс режиміне ауыстыруға мүмкіндік берді, қызметкерлерді оқыту және кеңестер қашықтан форматында өткізіледі.

Қызметкерлердің саны және құрылымы

Есепті кезеңде қызметкерлердің тізімдік саны 2019 жылмен салыстырғанда 0,78%-ға төмендеді және 6 720 адамды құрады. Қызметкерлер санының азаюы Компанияның бизнес-процестерді оңтайландыру жөніндегі іс-шараларды өткізуімен байланысты.

2020 жылғы персоналдың тізімдік санының құрылымы, адам



- Орталық аппарат
- ОҚБ
- «ҚазТрансОйл» АҚ ЗЭО» филиалы
- «ҚазТрансОйл» АҚ МТБО» филиалы
- Самара, Омбы және Мәскеу қалаларындағы өкілдіктер

Басшылықтың үндеуі

Есеп туралы

2020 жылғы негізгі көрсеткіштер

Магистральдық құбырлар схемасы

Даму тарихы

2020 жылғы негізгі оқиғалар

КОМПАНИЯ ТУРАЛЫ

ОПЕРАЦИЯЛЫҚ ҚЫЗМЕТТІҢ НӘТИЖЕЛЕРІ

ОРНЫҚТЫ ДАМУ САЛАСЫНДАҒЫ НӘТИЖЕЛЕР

Орнықты дамуды басқару

Персоналды басқару

Сыртқы коммуникациялар

Өнеркәсіптік қауіпсіздік және еңбекті қорғау

Қоршаған ортаны қорғау

Энергия тұтыну және энергия үнемдеу

Сатып алу жүйесі және жергілікті қамтуды дамыту

КОРПОРАТИВТІК БАСҚАРУ ЕСЕБІ

ҚАРЖЫЛЫҚ ШОЛУ. БАСШЫЛЫҚТЫҢ ЕСЕБІ

БАЙЛАНЫС АҚПАРАТЫ

Бөлімшілер бойынша қызметкерлер санының динамикасы, адам

| Атауы | 2018 | 2019 | 2020 | Өзг., % |
|---|--------------|--------------|--------------|--------------|
| Орталық аппарат | 455 | 452 | 389 | -13,94 |
| ОҚБ | 6 269 | 6 106 | 6 057 | -0,80 |
| «ҚазТрансОйл» АҚ ЗЭО» филиалы (алдында «ҚазТрансОйл» АҚ ФТО» филиалы) | 151 | 161 | 162 | 0,62 |
| «ҚазТрансОйл» АҚ МТБО» филиалы | - | - | 60 | - |
| Самара, Омбы және Мәскеу қалаларындағы өкілдіктер | 48 | 54 | 52 | -3,70 |
| Барлығы | 6 923 | 6 773 | 6 720 | -0,78 |

Компания гендерлік теңдік қағидаттарын ұстанады және Компанияның барлық деңгейлерінде гендерлік әртүрлілікті қамтамасыз етуге тырысады. Сонымен қатар, Компания қызметінің өндірістік ерекшеліктеріне байланысты қызметкерлер арасында ер адамдар саны дәстүрлі түрде көпшілікті құрайды. Есепті кезеңде жұмысшылардың жалпы санындағы ер қызметкерлердің үлесі 82% құрады. Компания өзінің басқару

органдарында гендерлік әртүрлілік қағидаттарын ұстануға тырысады: 2020 жылы «ҚазТрансОйл» АҚ Басқармасы 8 ер адам мен 1 әйелден тұрды.

Компания қызметкерлерінің негізгі бөлігін 30 жастан 50 жасқа (61%) дейінгі қызметкерлер құрайды. 2020 жылы персоналдың орташа жасы 43,7 жасты құрады.

Қызметкерлердің құрылымы

| Санаты | Барлығы (адам) | Оның ішінде гендерлік топтар бойынша | | Оның ішінде жас топтары бойынша | | |
|---|----------------|--------------------------------------|---------|---------------------------------|-----------|------------------|
| | | Ер адамдар | Әйелдер | 30 жасқа дейін | 30-50 жас | 50 жастан жоғары |
| Барлық қызметкерлер саны | 6 720 | 5 505 | 1 215 | 577 | 4 130 | 2 013 |
| Басқарма | 9 | 8 | 1 | 0 | 7 | 2 |
| Әкімшілік-басқару персоналы | 393 | 213 | 180 | 27 | 306 | 60 |
| Басшылық лауазымдарда | 232 | 146 | 86 | 3 | 183 | 46 |
| Мамандар | 161 | 67 | 94 | 24 | 123 | 14 |
| Өндірістік қызметкерлер | 6 327 | 5 292 | 1 035 | 550 | 3 824 | 1 953 |
| Басшылық лауазымдарда | 654 | 560 | 94 | 13 | 453 | 188 |
| Мамандар | 1 696 | 1 184 | 512 | 122 | 1 200 | 376 |
| Жұмысшылар | 3 977 | 3 548 | 429 | 415 | 2 171 | 1 389 |
| Қызметкерлердің тұрақтамауы, % | 2,44 | 2,45 | 2,38 | 0,16 | 1,53 | 0,73 |
| Бір жыл ішінде қабылданған қызметкерлер саны | 279 | 219 | 60 | 111 | 154 | 14 |

Мерзімсіз еңбек келісімшарттарының талаптары бойынша Компания қызметкерлерінің үлесі шамамен 99% құрайды. Есепті кезеңдегі барлық қызметкерлер штаттық бірлікте болды.

2020 жылы тұрақты және уақытша қызметкерлердің саны, адам

| Көрсеткіш | Барлығы, адам | Гендерлік топтар бойынша | |
|--|---------------|--------------------------|---------|
| | | Ер адамдар | Әйелдер |
| Қызметкерлердің тізім бойынша саны, оның ішінде: | 6 720 | 5 505 | 1 215 |
| тұрақты | 6 637 | 5 463 | 1 174 |
| уақытша* | 83 | 42 | 41 |

* Уақытша болмаған қызметкерлерді ауыстыру кезеңіне еңбек шарты жасалған қызметкерлер көрсетіледі.

2020 жылдың соңына аймақтар бойынша қызметкерлер саны

| Аймақтар | адам | Аймақтар | адам |
|------------------|-------|---|------|
| Атырау облысы | 1 999 | Шымкент | 369 |
| Маңғыстау облысы | 1 158 | Ақтөбе облысы | 368 |
| Қарағанды облысы | 748 | Батыс Қазақстан облысы | 263 |
| Алматы облысы | 657 | Алматы | 162 |
| Нұр-Сұлтан | 449 | Солтүстік Қазақстан облысы | 97 |
| Павлодар облысы | 398 | Самара, Омск және Мәскеу қалаларындағы өкілдіктер | 52 |

Қызметкерлерді іріктеу

2020 жылы қабылданған қызметкерлер



Компаниядағы кадрларды іріктеу процедурасы тестілеу элементтерін қолдана отырып, ашықтық, меритократия және кемсітушілікке жол бермейтін «ҚазТрансОйл» АҚ бос лауазымдары мен жұмысшы мамандықтары үшін кадрларды конкурстық іріктеу ережелеріне сәйкес жүзеге асырылады.

Есепті жылы Компания 279 жаңа қызметкер қабылдады, оның 23-і орталық аппараттың, 256-сы бөлек құрылымдық бөлімшелердің қызметкерлері. Жаңадан қабылданған жұмысшылардың жасы 31 мен 50 жас аралығында.

2020 жылы қандай да бір себептермен жұмысқа орналасуға үміткерлерді немесе жұмысшыларды кемсіту жағдайлары болған жоқ.

Басшылықтың үндеуі

Есеп туралы

2020 жылғы негізгі көрсеткіштер

Магистральдық құбырлар схемасы

Даму тарихы

2020 жылғы негізгі оқиғалар

КОМПАНИЯ ТУРАЛЫ

ОПЕРАЦИЯЛЫҚ ҚЫЗМЕТТІҢ НӘТИЖЕЛЕРІ

ОРНЫҚТЫ ДАМУ САЛАСЫНДАҒЫ НӘТИЖЕЛЕР

Орнықты дамуды басқару

Персоналды басқару

Сыртқы коммуникациялар

Өнеркәсіптік қауіпсіздік және еңбекті қорғау

Қоршаған ортаны қорғау

Энергия тұтыну және энергия үнемдеу

Сатып алу жүйесі және жергілікті қамтуды дамыту

КОРПОРАТИВТІК БАСҚАРУ ЕСЕБІ

ҚАРЖЫЛЫҚ ШОЛУ. БАСШЫЛЫҚТЫҢ ЕСЕБІ

БАЙЛАНЫС АҚПАРАТЫ

2020 жылдың қорытындысы бойынша аймақтар бойынша қабылданған қызметкерлер саны

| Аймақ | адам | Аймақ | адам |
|------------------|------|---|------|
| Атырау облысы | 61 | Павлодар облысы | 17 |
| Алматы облысы | 47 | Батыс Қазақстан облысы | 15 |
| Маңғыстау облысы | 43 | Шымкент | 11 |
| Қарағанды облысы | 33 | Алматы | 7 |
| Нұр-Сұлтан | 23 | Солтүстік Қазақстан облысы | 3 |
| Ақтөбе облысы | 17 | Самара, Омск және Мәскеу қалаларындағы өкілдіктер | 2 |

Кадр тұрақтамауы

Қызметкерлердің тұрақтамау коэффициенті



** Қызметкерлердің тұрақтамау индикаторы өз бастамалары бойынша және теріс себептер бойынша жұмыстан шығарылған қызметкерлер санының Компания бір жылдағы қызметкерлерінің орташа санына қатынасы ретінде анықталады.*

2020 жылы жұмысшылардың тұрақсыздық деңгейі 2,44% құрады, бұл 2019 жылмен салыстырғанда сәл жоғары. Лайықты еңбек жағдайларын қамтамасыз ету, материалдық және материалдық емес ынталандыру жүйесін ұйымдастыру, кәсіптік оқыту және мансаптық өсу мүмкіндіктерін қамтамасыз ету, кадрлардың ауысу қарқынын төмен деңгейде ұстауға мүмкіндік береді. Тұрақтамаудың төмен деңгейі – Компанияның лайықты еңбек жағдайларын қамтамасыз ету арқылы жұмыс күшінің бірізділігін қамтамасыз ету қабілетінің көрсеткіші.

Қызметкерлер арасындағы орташа еңбек өтілі – 13 жыл.

Сыйақы және мотивация

«ҚазТрансОйл» АҚ қызметкерлеріне еңбекақы төлеу деңгейі еңбек нарығында бәсекеге қабілетті. Компания жалақы туралы ережені әзірлеу кезінде кәсіподақ ұйымдарының пікірін де ескереді. Ағымдағы корпоративті сыйақы жүйесі мыналарды қарастырады:

- Қазақстандағы ірі компаниялардың деңгейіне сәйкес келетін сыйақының лайықты деңгейі;
- тұрақты және өзгермелі (бонустық) бөліктерден тұратын екі компонентті еңбекақы жүйесі;
- өндірістік бөлімшелер қызметкерлерінің жалақысын Қазақстандағы инфляция деңгейіне қарай индекстеу.

Жалақының тұрақты бөлігін анықтаған кезде аймақтардағы күрделі табиғи-климаттық жағдайларды, экологиялық қолайсыз жағдайларда өмір сүру коэффициенттерін, зиянды еңбек жағдайлары үшін қосымша төлемдерді және басқа да тұрақты төлемдерді ескеретін коэффициенттер қолданылады.

«ҚазТрансОйл» АҚ қызметкерлерінің жалақысының минималды деңгейі жылдан-жылға қатысу аймақтарындағы ең төменгі жалақыдан үнемі жоғары болып келеді. 2020 жылы Компанияда ең төменгі жалақы деңгейі 132,5 мың теңгені құрады, бұл қатысу аймақтарындағы көрсеткіштен 3,11 есе жоғары. Айта кету керек, бұл жылдық есепте Компаниядағы ең төменгі жалақыны есептеу алгоритмін қолдана отырып, қызметкерлерге төленетін негізгі ай сайынғы төлемдер ескерілді, бұл 2019 жылғы жылдық есепте ең төменгі жалақыны есептеу алгоритмінен ерекшелендіреді, себебі ол жолы қызметкердің тарифтік мөлшерлемесін ғана ескеретін.

2020 жылы Компания өндірістік персоналға еңбекақы төлеудің жаңа жүйесін енгізді, ол мыналарды көздейді:

- негізгі өндіріс жұмысшыларының жалақысының өсуі;
- Компанияның ОҚБ қызметкерлерінің еңбекақысындағы бар сәйкессіздіктерді қысқарту;
- жұмысшы кәсіптерді негізгі өндіріске, көлік саласына және қызмет көрсетуші персоналға бөлу;
- «ҚазМұнайГаз» ҰК АҚ компаниялар тобының қызметкерлеріне еңбекақы төлеудің бірыңғай жүйесінің (ECOT) жекелеген элементтерін енгізу.

«ҚазТрансОйл» АҚ қызметкерлерінің жалақы көрсеткіштері

| Көрсеткіш | 2018 | 2019 | 2020 |
|--|-------|-------|--------------|
| Қатысу аймақтарындағы ең төменгі жалақы, мың теңге | 28,3 | 42,5 | 42,5 |
| Компаниядағы бастапқы деңгейдегі қызметкердің жалақысы, мың теңге* | 116,5 | 122,3 | 132,5 |
| Компаниядағы ең төменгі жалақының қатысу аймақтарындағы жалақыға қатынасы, есе | 4,11 | 2,87 | 3,11 |

** Ерлер мен әйелдердің кіріс деңгейіндегі жалақысы бірдей. Ерлер мен әйелдер үшін Атырау мұнай құбыры басқармасы «Орал» ЖӨДС Өндірістік қызмет көрсету Қазандық базасының операторының жалақысы көрсетілген. Компания қызметкерлерінің ең төменгі жалақы мөлшері салықтар мен басқа да міндетті жарналар ұсталғаннан кейін көрсетілген.*

Қызметкерлерді бағалау жүйесі

Жыл соңында орталық аппараттың барлық қызметкерлері мен ОҚБ басшыларына Компанияның стратегиялық мақсаттарына қол жеткізуді ескере отырып, бекітілген ҚНҚ көрсеткіштері үшін сыйақы төленеді.

Сондай-ақ, компания «ҚазТрансОйл» АҚ орталық аппараты құрылымдық бөлімшелері арасындағы өзара іс-қимыл тиімділігін сипаттайтын «360 градусқа» бағалаудың кешенді жүйесін енгізді. Осы бағалау шеңберінде әр бөлім өзара әрекеттесетін құрылымдық бөлімшелердің шеңберін, сонымен қатар, бағалау жүргізілетін көрсеткіштерді/талаптарды анықтады.

2020 жылдың соңында енгізілген жүйе орталық аппараттың бағаланатын құрылымдық бөлімшелерінің бизнес-процестерін жақсартуға, сондай-ақ, өзара әрекеттесу тиімділігін одан әрі арттыру әдістері мен тәсілдерін анықтауға мүмкіндік берді.

Орталық аппарат құрылымдық бөлімшелері басшыларының, оның ішінде Компанияның операторлық қызметтер департаментінің және ОҚБ құзыреттерін бағалау орталығы құралдарын қолдана отырып, жеке (іскерлік) құзыреттіліктің стандартты моделі бойынша жүзеге асырылады, аналитикалық презентация, топтық жаттығу, құзыреттілік бойынша сұхбат, сондай-ақ «360 градус» әдісін бағалау сияқты. Бағалаудың мақсаты – бағаланған көшбасшылардың мықты жақтары мен даму бағыттарын анықтау. Бұл бағалау қызметкердің неғұрлым теңдестірілген шешімдерін қабылдауға және одан әрі оқыту үшін нақты мақсаттарды анықтауға мүмкіндік береді.

Бағалау орталығы нәтижелері бойынша жеке құзыреттіліктерді дамытуға оқытуды көздейтін жеке даму жоспарлары құрылды. Есеп беру кезеңінде ОҚБ менеджерлері стратегиялық ойлау, тиімді коммуникация, кері байланыс, бөліп басқару, өзгерістерді басқару және көшбасшылық дағдылары бойынша оқудан өтті.

Компанияның кадрлық әлеуетін дамыту мақсатында олардың жеке даму жоспарларын одан әрі қалыптастыру үшін Басқарма мүшелерінің бағалау бойынша жұмыстар басталды, кадрлар резервін одан әрі қалыптастыру үшін «А» санатындағы басқарушылық лауазымдардың қажеттілігі мақұлданды.

Кадрларды ротациялау тәсілдері

Ішкі көздерден кадрларды іріктеу әдісі ретінде ротацияны қолдану оның тиімділігі мен перспективаларын көрсетті. Компания ОҚБ басқарушы персоналын, сондай-ақ, орталық аппарат құрылымдық бөлімшелерінің басшыларын ротациялауды жүргізеді.

Ротацияның сапалы іске асырылуының нәтижесі іс жүзіндегі басқару механизміндегі инновациялық лек болып табылады, Компания кадрларын тиімді пайдалану, құрылымдық бөлімшелер арасындағы өзара әрекеттестікті нығайту, қызметкерлердің түсінігі арқасында перспективалы және ағымдағы өндірістік міндеттерді бірлесіп шешуге ықпал ету және Компанияның жалпы ұйымдастыру-шаруашылық жүйесін жүзеге асырудың жұмыс тиімділігін жоғарылату.

2020 жылы ОҚБ мен Компанияның орталық аппаратының құрылымдық бөлімшелерінің басқарушы құрамының 33 қызметкері ротациядан өтті.

Басшылықтың үндеуі

Есеп туралы

2020 жылғы негізгі көрсеткіштер

Магистральдық құбырлар схемасы

Даму тарихы

2020 жылғы негізгі оқиғалар

КОМПАНИЯ ТУРАЛЫ

ОПЕРАЦИЯЛЫҚ ҚЫЗМЕТТИҢ НӘТИЖЕЛЕРІ

ОРНЫҚТЫ ДАМУ САЛАСЫНДАҒЫ НӘТИЖЕЛЕР

- Орнықты дамуды басқару
- Персоналды басқару
- Сыртқы коммуникациялар
- Өнеркәсіптік қауіпсіздік және еңбекті қорғау
- Қоршаған ортаны қорғау
- Энергия тұтыну және энергия үнемдеу
- Сатып алу жүйесі және жергілікті қамтуды дамыту

КОРПОРАТИВТИК БАСҚАРУ ЕСЕБІ

ҚАРЖЫЛЫҚ ШОЛУ. БАСШЫЛЫҚТЫҢ ЕСЕБІ

БАЙЛАНЫС АҚПАРАТЫ

Қызметкерлерді оқыту

Қызметкерлерді оқыту және біліктілігін арттыру – «ҚазТрансОйл» АҚ-тың басым бағыттарының бірі. Кәсіби дайындықтың жоғары деңгейі Компанияның сенімділігі мен тиімділігінің негізгі факторы болып табылады.

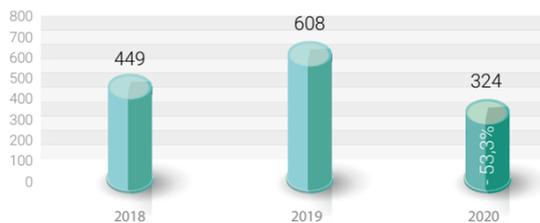
Компания қызметкерлерінің дамуын толық жоба ретінде қарастырады, өндірістік мәселелерді шешуге жұмыскердің біліктілік деңгейі маңызды рөл атқарады, бұл ретте корпоративті мәдениетті дамытуға тікелей әсер ете отырып,

Оқыту бағыттары



2020 жылы Компания персоналды оқыту мен дамытуға 324 млн теңге жұмсады, бұл 2019 жылмен салыстырғанда 53,3% -ға аз. Есепті кезеңдегі шығындардың төмендеуі COVID-19 коронавирустық инфекциясы пандемиясымен

Қызметкерлерді оқытуға арналған инвестиция көлемі, млн теңге



қызметкерлердің адалдығының өсуіне ықпал ететін, ұжымда қолайлы әлеуметтік ахуал туғызатын мүмкіндік туғызады.

Компаниядағы қолданыстағы кадрларды даярлау жүйесі оның әр қызметкеріне тең мүмкіндіктер мен біліктілікті арттыруға қолдау көрсетуді жүйеге негізделген – біліктілікті арттыру курстарынан өткен әр қызметкер үшін жылына кем дегенде 1, бірақ жылына 3 реттен көп емес. Бұл жүйе қызметкерлерге жүктелген міндеттерді жүзеге асыру үшін қажетті білімдер мен дағдыларды тиімді игеруге және дамытуға мүмкіндік береді.

байланысты карантиндік шараларды сақтау мақсатында күндізгі оқу, іссапарлар мен онлайн форматта оқытуды жүргізуді шектеуге байланысты болды.

«ҚазТрансОйл» АҚ ЗЭО» филиалының (алдында «ҚазТрансОйл» АҚ ФТО» филиалы) Оқу орталығы Ақтау қаласындағы «ҚазТрансОйл» АҚ-да жұмыс істейді, ол мамандандырылған оқыту жүйесінде үйлестіруші рөлін атқарады, өндірістік оқыту мен дамыту бағдарламаларын іске асырудың негіздері мен жағдайларын жасайды. 2020 жылы Оқу орталығы базасында 6 112 қызметкер оқудан өтті.

Компаниядағы кадрларды қайта даярлау қызметкерлердің біліктілігін жоғарылатуға ғана емес, сонымен қатар, басқа жұмысқа ауысқан жағдайда, қызметкерлердің санын немесе штатын оңтайландырған жағдайда, одан әрі жұмысқа орналасу ықтималдығын арттыру үшін олар үшін байланысты мамандықтарды алуға бағытталған.

Қызметкерлерді оқыту бойынша деректер (бірл. оқыту жүргізілді)

| Көрсеткіш | Барлық қызметкерлер бойынша | Гендерлік топтар бойынша | | Қызметкерлер санаттары бойынша** | | |
|---|-----------------------------|--------------------------|------------|----------------------------------|----------|-------------------------|
| | | Әйелдер | Ер адамдар | Басшылық лауазымдарда | Мамандар | Қызметкерлер/жұмысшылар |
| Есепті кезеңде ұйым қызметкерлерінің өткен оқу сағаттарының саны* | 305 668 | 25 775 | 279 893 | 51 116 | 76 016 | 178 536 |
| Оқудан өткен қызметкерлердің саны | 19 211** | 1 564 | 17 647 | 1 854 | 4 420 | 12 937 |

** сәйкес топтағы ұйымдағы қызметкерлердің жалпы саны орташа есеппен үшін қолданылады*

*** есептеу үшін ұйым қызметкерлерінің жалпы саны оқу сағаттарының аясында қолданылады*

Кадр резерві

- Кадрлық резервті қалыптастырудың негізгі мақсаттары:
- Компанияның ұзақ мерзімді персоналды қауіпсіздігін, сондай-ақ, менеджменттің үздіксіздігін қамтамасыз ету;
 - Компанияның стратегиялық мақсаттары мен міндеттеріне қол жеткізу үшін олардың әлеуетін арттыру үшін перспективалы қызметкерлерді анықтау және дамыту;
 - мансаптық өсу және өсу мүмкіндігі бар қызметкерлердің мотивациясын қамтамасыз ету;
 - даму және мансаптық өсу мүмкіндіктерін ұсыну арқылы жоғары білікті қызметкерлерді тартуға және ұстап қалуға ықпал ететін жұмыс беруші ретінде Компанияның имиджін қалыптастыру.

«ҚазТрансОйл» АҚ кадр резервін қалыптастыру қағидаларына сәйкес кадр резервін қалыптастыру үшін лауазымдардың төрт санаты белгіленді (А, В, С және D). Алғашқы үш санат Компанияны басқарудың әртүрлі деңгейлеріндегі басшыларын қамтиды. Төртінші санатқа желілік басшылар болып табылмайтын ОҚБ инженерлік-техникалық қызметкерлерінің лауазымдары кіреді. Кадрлық резервті құру Компанияны қызметкерлерді іздеуге кететін уақытты барынша азайта отырып, дайындалған ынталы қызметкерлермен қамтамасыз етуге мүмкіндік береді.

2020 жылы «ҚазТрансОйл» АҚ-ның кадр резервін қалыптастыру қағидаларына сәйкес Компанияның кадр резервін тізбекті қалыптастыру мақсатында «А» санатындағы лауазымдарға (басқарушы қызметкерлер және өкілдіктерді қоспағанда, ЖҚБ бірінші басшылары) қажеттілік айқындалды.

В, С, D санаттары бойынша лауазымдарға қажеттілік бекітілгеннен кейін 2021 жылы кадр резервіне алу үшін кандидаттардың тізімін қалыптастыру жоспарлануда.

Есепті кезеңде жұмысшы кәсіптері қызметкерлерінің ішінен Компанияда инженерлік-техникалық лауазымдарға 89 қызметкер ауыстырылды.

Қызметкерлерді әлеуметтік қолдау

Қызметкерлер мен қоғам алдындағы жауапкершілікті сезіне отырып, «ҚазТрансОйл» АҚ бизнестің тұрақтылығына, қатысу аймақтарындағы әлеуметтік тұрақтылыққа және қызметкерлердің еңбек жағдайларына қанағаттануына бағытталған теңдестірілген және теңдестірілген әлеуметтік саясатты жүргізеді.

Әлеуметтік саясатты жүзеге асырудың өзгермейтін негізі – «ҚазТрансОйл» АҚ мен оның қызметкерлері арасында жасалған Ұжымдық шарт.

2020 жылдың 27 ақпанында үш жылдық мерзімге тағы бір Ұжымдық келісімге қол қойылды, оның мақсаттары: қызметкерлерді әлеуметтік қолдау; әлеуметтік серіктестік шеңберінде тараптардың мүдделерінің оңтайлы тепе-теңдігіне қол жеткізу; «ҚазТрансОйл» АҚ тиімділігін арттыру; тараптардың өндірістік-шаруашылық қызметінің нәтижелері үшін жауапкершілігін күшейту. Ұжымдық шарт жеке құрамның 100%-ын қамтиды.

Компания өз қызметкерлеріне Ұжымдық шартта көзделген қызметкерлер мен олардың отбасыларының өмір сүру жағдайларын жақсартуға бағытталған кепілдендірілген әлеуметтік пакет ұсынады.

Компанияның әлеуметтік пакетіне кіреді:

- әлеуметтік және оқу демалыстары;
- бала тууға байланысты демалыстар;
- жаңа туған баланы (балаларды) асырап алуға байланысты демалыс;
- қысқа мерзімді ақылы демалыстар: қызметкер некеге тұрған кезде, қызметкердің баласының туылуына байланысты (әкесіне), қызметкердің жақын туыстарының қайтыс болуына байланысты;
- қызметкер мен ата-анасын қосқанда оның отбасы мүшелері үшін ерікті медициналық сақтандыруды рәсімдеу мүмкіндігі.

Басшылықтың үндеуі

Есеп туралы

2020 жылғы негізгі көрсеткіштер

Магистральдық құбырлар схемасы

Даму тарихы

2020 жылғы негізгі оқиғалар

КОМПАНИЯ ТУРАЛЫ

ОПЕРАЦИЯЛЫҚ ҚЫЗМЕТТІҢ НӘТИЖЕЛЕРІ

ОРНЫҚТЫ ДАМУ САЛАСЫНДАҒЫ НӘТИЖЕЛЕР

- Орнықты дамуды басқару
- Персоналды басқару
- Сыртқы коммуникациялар
- Өнеркәсіптік қауіпсіздік және еңбекті қорғау
- Қоршаған ортаны қорғау
- Энергия тұтыну және энергия үнемдеу
- Сатып алу жүйесі және жергілікті қамтуды дамыту

КОРПОРАТИВТІК БАСҚАРУ ЕСЕБІ

ҚАРЖЫЛЫҚ ШОЛУ. БАСШЫЛЫҚТЫҢ ЕСЕБІ

БАЙЛАНЫС АҚПАРАТЫ

- қауіпті өндірістік нысанның өнеркәсіптік қауіпсіздік декларациясына сәйкес сенімділік және қауіпсіздік саласындағы іс-шаралар кешенін орындау;
- ЖҚБ -да өндірістік кеңестердің жұмыс істеуі;
- еңбек қауіпсіздігі және еңбекті қорғау, сондай-ақ қоршаған ортаны қорғау мәселелері бойынша қызметкерлермен ай сайынғы жиналыстар өткізу;
- «Қауіпсіздік техникасы бойынша минуттар» өткізу;
- қызметкерлерді еңбек қауіпсіздігі және еңбекті қорғау мәселелері, өрт-техникалық минимум және өнеркәсіптік қауіпсіздік көлемінде өрт қауіпсіздігі шаралары бойынша оқыту.

Еңбек қауіпсіздігі және еңбекті қорғау саласындағы тәуекелдерді бағалау кезеңдері



Тәуекелді бағалау кем дегенде 2 жылда бір рет жүзеге асырылады. Еңбекті қорғау қызметінің қызметкерлері қызығушылық білдіретін бөлімдермен бірге бағалау үдерісіне қатысады. Анықталған тәуекелдер апат немесе авария кезінде, сондай-ақ, өндірістік қызметте елеулі өзгерістер болған кезде қайта бағалануға жатады. Тәуекелді бағалау нәтижелері бойынша еңбек қауіпсіздігі және еңбекті қорғау саласындағы жоғары тәуекелдерді төмендету бойынша шаралар әзірленуде.

Компания сондай-ақ өндірістік қауіпсіздік пен еңбекті қорғауды қамтамасыз ету үдерісіне қатысатын қызметкерлерге оларды басқару процедураларының сапасы мен дәлдігін арттыру мақсатында тәуекелдерді бағалау бойынша оқытуды үнемі өткізеді. 2020 жылы «Қауіпсіздік жылына» орайластырылған іс-шараны жүзеге асыру мақсатында ISO 31000:2018 халықаралық стандартының талаптарын ескере отырып Компанияның 216 қызметкері өндірістік объектілер менеджерлері мен өндірістік қауіпсіздік және еңбекті қорғау саласындағы қызметкерлер арасынан тәуекелдерді басқару жүйесінде оқудан өтті.

Ықтимал тәуекелдер мен технологиялық процестердің жұмыс істеу қабілеттілігіндегі проблемаларды анықтау мақсатында, Т. Қасымов атындағы МАС-да HAZOP әдісін қолдана отырып, өндірістік тәуекелдерді бағалауды тиісті есептеумен жасады.

Өндірістік қауіптер мен қатерлерді бағалау

«ҚазТрансОйл» АҚ еңбек қауіпсіздігі және еңбекті қорғау саласындағы тәуекелдерді басқару ережелеріне сәйкес Компания қызметкерлер мен басқа да мүдделі тұлғалар үшін қауіпті жағдайларды анықтау бойынша жұмыстар жүргізеді, сонымен қатар, онымен байланысты тәуекелдерді бағалайды. Еңбек қауіпсіздігі мен еңбекті қорғау қаупін анықтау және бағалау Компанияның орталық кеңсесінде және ЖҚБ -да жүзеге асырылады.

сәйкессіздіктерді көрсете отырып әңгімелер жүргізіліп, тиісті шаралар әзірленді.

2020 жылы Компания жеке қорғаныс құралдарын (ЖҚҚ) сатып алуға қатысты саясатын едәуір өзгертті. Атап айтқанда, ЖҚҚ-ға тұтынушылардың жоғары талаптары бар жаңа техникалық сипаттама жасалды. ЖҚҚ жеткізушісін анықтаған кезде оның жұмыс уақытында ЖҚҚ деректерін сақтау мүмкіндіктері ескерілді. Аккредиттелген зертханада жеткізілген ЖҚҚ-ны тексеру және сынау рәсімдері бөлек қарастырылды.

Еңбек қауіпсіздігі және еңбекті қорғау бойынша ішкі бақылау шеңберінде 4 046 тексеру жүргізілді, 4 026 сәйкессіздік анықталды, олар уақытында жойылды.

«Қорғау» картасы

Компания «Қорғау» картасын қолдану бастамасын жүзеге асыруды жалғастыруда. Компанияның кез келген қызметкері немесе келушілері сәйкессіздіктерді немесе қауіпсіздікке қауіп төндіретін жағдайларды анықтаған кезде, сәйкессіздік-

тер жойылғанға дейін жұмысты тоқтата алады, сонымен қатар, картаны толтыру арқылы қауіпсіздік жағдайын жақсарту бойынша ұсыныстар енгізе алады. Есепті жылы 1 211 «Қорғау» картасы толтырылды, оның ішінде 625 карточка орындалды. Карточкалық бланкілер өндіріс орындары мен кеңсе үй-жайларында және Компанияның ғаламтор желісінде орналастырылған.

- 2020 жылға арналған «ҚазТрансОйл» АҚ-да қауіпсіздік және еңбекті қорғау, қоршаған ортаны қорғау мәдениетін кешенді дамытудың Жол картасын іске асыру шеңберінде «Қорғау» картасын пайдалану ережелері жаңартылды. Ережеге өзгертулер енгізілді:
- қызметкерлерді ынталандыру жиілігі;
- қызметкерлерге ақшалай сыйақы мөлшерін көбейту;
- жұмыс қауіпсіз емес жағдайда анықталған жағдайда бақылаушыға жұмысты тоқтата тұру құқығын беру.

Қызметкерлерді ай сайын және жыл сайын «Қорғау» картасын пайдалануға ынталандыру мақсатында қызметкерлерге «Үздік» Қорғау картасы» сертификаттары мен белгіленген ақшалай сыйақылар беру қолданылған.

2020 жыл ішінде бақылау типі бойынша «Қорғау» картасының саны, дана

| Бақылау типі | Саны |
|----------------------------|--------------|
| Қауіпсіз емес іс-әрекеттер | 252 |
| Қауіпті фактор | 493 |
| Ұсыныстар | 466 |
| Барлығы: | 1 211 |

Дағдарыстық жағдайларды басқару командасы

Дүниежүзілік денсаулық сақтау ұйымының COVID-19 коронавирустық инфекция пандемиясының жариялануына, сондай-ақ, бүкіл Қазақстан Республикасы бойынша төтенше жағдай енгізілуіне байланысты «ҚазТрансОйл» АҚ дағдарыстарды басқару тобы (ДБТ) 2020 жылдың наурыз айында іске қосылды. 2020 жылы ДБТ-тың жалпы саны 30 отырысы өткізілді, оларда Компания нысандарындағы жұмыс кестесін өзгерту, санитарлық-профилактикалық іс-шараларды сақтау талаптарын іске асыру үшін материалдық ресурстар бөлу туралы, сонымен қатар, басқа да мәселелер Компания қызметкерлері арасында коронавирустық инфекцияның таралуын болдырмау және тиісті әкімшілік-аумақтық бірліктерде бас мемлекеттік санитарлық дәрігердің шешімдерінің талаптарын орындау кезінде жедел шешімдер қабылданды.

Басқару жүйесін дамыту

2020 жылы Компания «ҚазТрансОйл» АҚ-да 2020 жылға арналған қауіпсіздік және еңбекті қорғау, қоршаған ортаны қорғау мәдениетін кешенді дамыту бойынша қабылданған Жол картасына сәйкес түрлі іс-шараларды іске асыра отырып, еңбек қауіпсіздігін, еңбекті қорғауды және денсаулықты қорғауды қамтамасыз ету жүйесін дамытуды жалғастырды. Сондай-ақ, Компания қызметкерлері арасында COVID-19 таралуын болдырмау бойынша шаралар қабылданды.

Есепті жылы әзірленді және бекітілді:

- «ҚазТрансОйл» АҚ-ның «Қорғау» картасын қолдану Регламентіне өзгерістер;
- «ҚазТрансОйл» АҚ-да COVID-19 коронавирусы инфекциясының таралуын болдырмау және оған ден қою тәртібі;
- «Магистральдық мұнай құбырлары. Автокөлік, трактор және арнайы техника. Жол жүрісі қауіпсіздігін қамтамасыз ету жөніндегі жұмыстар кешенін ұйымдастыру және басқару» СТ 6636-1901-АҚ-039-2.002-2020 ұйым стандарты.

2020 жылы Компанияның өндірістік орындарында 3 516 жұмыс қауіпсіздігін мінез-құлықтық бақылауын және 2 917 қозғалыс қауіпсіздігін мінез-құлықтық бақылауын жүргізді. Бақылаулар көрсеткендей, жұмыстың 95%-ы қауіпсіз орындалды. Қауіпсіз ұйымдастыру мен жұмысты орындаудың барлық анықталған фактілері бойынша қызметкерлермен болған

- Басшылықтың үндеуі
- Есеп туралы
- 2020 жылғы негізгі көрсеткіштер
- Магистральдық құбырлар схемасы
- Даму тарихы
- 2020 жылғы негізгі оқиғалар

КОМПАНИЯ ТУРАЛЫ

ОПЕРАЦИЯЛЫҚ ҚЫЗМЕТТІҢ НӘТИЖЕЛЕРІ

ОРНЫҚТЫ ДАМУ САЛАСЫНДАҒЫ НӘТИЖЕЛЕР

- Орнықты дамуды басқару
- Персоналды басқару
- Сыртқы коммуникациялар
- Өнеркәсіптік қауіпсіздік және еңбекті қорғау
- Қоршаған ортаны қорғау
- Энергия тұтыну және энергия үнемдеу
- Сатып алу жүйесі және жергілікті қамтуды дамыту

КОРПОРАТИВТІК БАСҚАРУ ЕСЕБІ

ҚАРЖЫЛЫҚ ШОЛУ. БАСШЫЛЫҚТЫҢ ЕСЕБІ

БАЙЛАНЫС АҚПАРАТЫ

Еңбекті қорғау және өнеркәсіптік қауіпсіздікті инвестициялау көлемі, млн теңге

| Атауы | 2018 | 2019 | 2020 | Өзгеріс, % |
|--------------------------|----------------|--------------|--------------|------------|
| Еңбекті қорғау | 163,9 | 188,2 | 253 | 25 |
| Денсаулықты қорғау | 673,9 | 573,3 | 897 | 36 |
| Өнеркәсіптік қауіпсіздік | 137,7 | 120,4 | 249 | 51 |
| Өрт қауіпсіздігі | 914,6 | 999,0 | 887 | -12 |
| Барлығы: | 1 890,1 | 880,9 | 2 286 | 17 |

Өнідірстік жарақаттану

Қауіпсіздік техникасы мен еңбек жағдайын жақсартудағы кең ауқымды шараларға қарамастан, 2020 жылы Компания өндіріснде 3 жазатайым оқиғаны бастан өткерді, яғни 5 қызметкер жарақат алды. Барлық жазатайым оқиғалар Қазақстан Республикасы заңнамасының талаптарына және Компанияның ішкі рәсімдеріне сәйкес тексерілді.

Апаттар электр тоғының соғуы салдарынан, тиеу-түсіру жұмыстары кезінде және жол-көлік оқиғасы салдарынан Компанияның 5 қызметкері зардап шеккен.

Жүргізілген тергеу жұмыстарының нәтижесінде, бұл жағдайларда жарақат алудың шешуші факторлары болып жұмыстың

қанағаттанарлықсыз ұйымдастырылуы, қызметкерлердің жеке немқұрайлылығы, жұмысқа кіріспес бұрын қауіп-қатердің бағамдамауы, жол қозғалысы ережелерінің бұзылуы анықталған.

Әрбір апат Компания басшылығымен талқыланды, апаттарға себеп болған жағдайларға талдау жасалды.

Оқиғалар туралы шолулар ЖҚБ-ға жіберілді, олар әр қызметкерге ақпарат тақталарында ақпаратты орналастыру, «Қауіпсіздік техникасы бойынша минут» өткізу, осы ақпаратты әңгімелесу, қауіпсіздік және еңбекті қорғау бойынша кездесулер кезінде пайдалану арқылы жеткізілді. Мұндай жағдайлардың қайта орын алмауы үшін тәуекелдер де қайта қаралып, тиісті шаралар әзірленді.

Компания қызметкерлері арасындағы өндірістіктегі жазатайым жағдайлар саны

| Көрсеткіштер | 2018 | 2019 | 2020 | Өзгеріс, % |
|--|------|------|-------------|-------------|
| Өндірістегі жазатайым жағдайлардың жалпы саны | 2 | 3 | 3 | - |
| Жарақат алған адамдардың жалпы саны, соның ішінде | 2 | 3 | 5 | 67% |
| Аса ауыр емес жарақат саны | 2 | 0 | 3 | үш жағдайға |
| Ауыр жарақат саны | 0 | 3 | 2 | -33% |
| Өндірістік жарақат салдарынан болған өлім саны | 0 | 0 | 0 | - |
| 1 000 адамға шаққандағы жазатайым оқиғалардың жиілігі | 0,29 | 0,44 | 0,44 | - |
| Уақытша жұмысқа жарамдығын жоғалтумен (LTIR) өндіріс-тегі жазатайым жағдайлардың жиілік коэффициенті | 0,17 | 0,26 | 0,46 | 77% |

2020 жылы 3 апат болды, онда 5 адам зардап шекті: оның ішінде 2-уі ауыр өндірістік жарақат алды, ал 3 жұмысшыда – ауыр дәрежесіне жатпайтын жарақаттар. 77% өсім 3 адам жарақат алған апатқа байланысты. 77% өсім орын алған жазатайым жағдаймен шартталған, онда 3 адам зардап шеккен.

Мердігер ұйымдардағы жұмысшылар арасындағы жазатайым жағдай

Мердігер ұйым жұмыскерлеріне де Компания қызметкерлеріне қойылатын бірдей өнеркәсіптік қауіпсіздік және еңбекті қорғау саласындағы қатаң талаптар қойылады.



«ҚазТрансОйл» АҚ еңбек қауіпсіздігі және еңбекті қорғау саласындағы «Алтын ережелер» кодексі Компанияның өндірістік объектілері аумағында орналасқан мердігер ұйымдардың өкілдеріне де қатысты.

Компанияда «Мердігер ұйымдарға қойылатын талаптар» АҚ СТ нормативтік құжатын қабылдады, онда Компанияның мердігер ұйымдарға қолданылатын қауіпсіздік пен еңбекті қорғаудың барлық талаптары бөлек көрсетілген.

Мердігер ұйымдардағы қауіпсіздік пен еңбекті қорғау деңгейін жақсартудың маңызды құралы – келісім шарттағы міндетті бөлім, онда мердігер ұйымның еңбек қауіпсіздігі және еңбекті қорғау мәселелері бойынша нақты міндеттері көрсетілген. Белгіленген міндеттемелерді бұзған жағдайда шара қолдануға және айыппұл салуға құқық береді.

Компания мердігер ұйымдардың басшылығымен еңбек қауіпсіздігі, жеке қорғаныс құралдарын пайдалану және сапасын жақсарту, жол ережелерін сақтау мәселелерін талқылауға арналған кездесулерді үнемі ұйымдастырады.

2020 жылы мердігер ұйымда жұмыскер жарақат алған 1 жағдайын тіркеді. Бұл іс белгіленген тәртіпте тергеліп, Компанияның барлық қызметкерлеріне жеткізілді. Компания объектілерінде мұндай оқиғаның болдырмауы жөнінен алдын алу шаралары қабылданды.

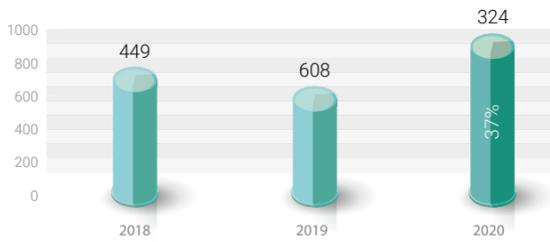
Денсаулықты қорғау

«ҚазТрансОйл» АҚ қызметкерлердің денсаулығын сақтау мен қолдауға аса назар аударады. Компания жұқпалы және жұқпалы емес аурулардың, оның ішінде кәсіптік аурулар мен жарақаттардың алдын-алу бойынша жұмыстар жүргізуде.

Қазақстан Республикасы заңнамасының талаптарына сәйкес Компания қызметкерлеріне келесі медициналық қызметтер көрсетіледі:

- санитарлық авиация және жедел жәрдем түріндегі жедел медициналық көмек;
- күндізгі медициналық орталықта дәрігерге дейінгі көмек;
- вахталық жұмыс режимі бар медициналық орталықтағы білікті медициналық көмек;
- Қызметкерлерді міндетті медициналық тексеруден өткізу, оның ішінде күнделікті және жыл сайынғы мерзімді тексеру.

Санитарлық-эпидемиологиялық және емдеу-профилактикалық іс-шараларының шығындары, млн теңге



Өндіріс орындарында шұғыл медициналық көмекті уақтылы көрсету үшін қажетті дәрі-дәрмектер, медициналық мақсаттағы бұйымдар және медициналық жабдықтармен қамтамасыз етілген күндізгі және тәулік бойы жұмыс істейтін медициналық орталықтар қызмет атқарады.

2020 жылы Компания қызметкерлері арасында COVID-19 коронавирустық инфекциясы таралуын болдырмауға ерекше назар аударылды. Есепті кезеңдегі басқа жұмыстармен қатар:

- пандемияның Компания қызметіне әсер ету тәуекелдерін бағалау жүргізілді;
- қызметкерлер арасында профилактикалық шараларға деген көзқарастары жөнінен сауалнама жүргізілді;
- «ҚазТрансОйл» АҚ-да COVID-19 алдын алу» оқу материалы әзірленген, сонымен қатар ол қызметкерлердің назарына жеткізіліп, тестілеу арқылы игерілген материал бойынша білімді тексеру жүргізілді. Компанияның 96% қызметкерлері оқумен қамтылған;
- көлік және кеңсе ғимараттарында үнемі санитарлық-профилактикалық талаптарды сақтау қажеттілігі туралы дауыстық хабарлама шығады;

- Басшылықтың үндеуі
- Есеп туралы
- 2020 жылғы негізгі көрсеткіштер
- Магистральдық құбырлар схемасы
- Даму тарихы
- 2020 жылғы негізгі оқиғалар

КОМПАНИЯ ТУРАЛЫ
ОПЕРАЦИЯЛЫҚ ҚЫЗМЕТТІҢ НӘТИЖЕЛЕРІ

ОРНЫҚТЫ ДАМУ САЛАСЫНДАҒЫ НӘТИЖЕЛЕР

- Орнықты дамуды басқару
- Персоналды басқару
- Сыртқы коммуникациялар
- Өнеркәсіптік қауіпсіздік және еңбекті қорғау
- Қоршаған ортаны қорғау
- Энергия тұтыну және энергия үнемдеу
- Сатып алу жүйесі және жергілікті қамтуды дамыту

КОРПОРАТИВТІК БАСҚАРУ ЕСЕБІ

ҚАРЖЫЛЫҚ ШОЛУ. БАСШЫЛЫҚТЫҢ ЕСЕБІ

БАЙЛАНЫС АҚПАРАТЫ



ҚОРШАҒАН ОРТАНЫ ҚОРҒАУ

Құрылым және басқару құралдары

Қоршаған ортаны қорғауды басқару (ҚОҚ) екі деңгейде жүзеге асырылады. Орталық аппаратта жұмысты өнеркәсіптік қауіпсіздік, еңбекті қорғау және ТЖ департаменті, ЖҚБ деңгейінде – тиісті ведомстволар үйлестіреді.

- «Экологиялық менеджмент жүйесі. Талаптар және қолдану жөніндегі нұсқаулық» ISO 14001: 2015 талаптарына сәйкестігіне сертифицираталған ҚОҚ басқару жүйесі ИСМ бір бөлігі болып табылады және Компанияның өндірістік қызметінің барлық салаларын қамтиды. Компания экологиялық менеджмент шеңберінде көптеген іс-шаралар мен бастамаларды жүзеге асырады, оның ішінде:
- ҚОҚ саласындағы Қазақстан Республикасы заңнамасының талаптарын, сәйкесінше халықаралық және ұлттық стандарттарды сақтау;
 - экологиялық менеджмент жүйесі талаптарын сақтау;
 - экологиялық аспектілерді идентификациялау және бағалау, экологиялық аспектілерді басқару жөніндегі шараларды жүзеге асыруға инвестицияларды бағыттау;
 - мердігер ұйымдар (зертханаларды) тарта отырып, өндірістік экологиялық бақылау шеңберінде өндірістің экологиялық тиімділігін бағалау;
 - апаттық ластанған жағдайда міндетті экологиялық сақтандыру туралы жылдық келісім шарттар жасасу;
 - Қазақстан Республикасының қолданыстағы заңнамасына сәйкес қоршаған ортаға әсерін бағалау;
 - Компания қызметкерлері арасында экологиялық мәдениетті дамыту және насихаттау.

Инвестиция және табиғатты қорғау төлемдері

Компанияның қоршаған ортаны қорғау шығындары екі негізгі баптан тұрады:

- атмосфераға ластаушы заттардың қалдықтары, ластаушы заттардың ағынды суларға төгілуі, өндіріс қалдықтарын көму және тұтыну үшін төлемдер;
- Қазақстандағы қоршаған ортаны жақсартуға бағытталған бастамашылық негізінде жүзеге асырылатын қоршаған ортаны қорғау шараларының шығындары.

2020 жылы қоршаған ортаны қорғау шараларын іске асыруға 1 316 млн теңге инвестицияланды, бұл 2019 жылмен салыстырғанда 42,2%-ға аз. Шығындардың төмендеуі «Өзен – Атырау – Самара» магистральды мұнай құбырының 984-985 шақырымындағы бұзылған жерлерді қалпына келтіру жұмыстарымен (тарихи ластану) байланысты.

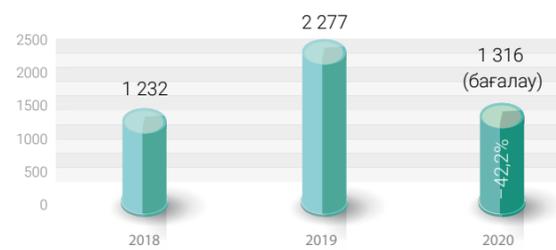
Компанияның эмиссиялары үшін төлемдер 2020 жылы 81,69 млн теңгені құрады, бұл 2019 жылмен салыстырғанда 17,6%-ға төмен және атмосфераға ластаушы заттар шығарындыларының төмендеуімен байланысты.

2020 жылы экологиялық талаптар мен қоршаған орта сапасының стандарттарын бұзу жағдайлары тіркелді, нәтижесінде Компанияға мемлекеттік органдардың салған әкімшілік айыппұлдарының жалпы сомасы 542,9 мың теңгені құрады.

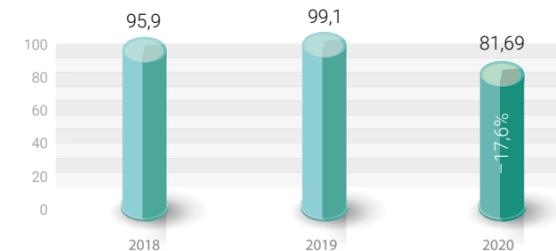
2020 жылдың 26 ақпанында Павлодар мұнай құбыры басқармасының «Павлодар – Шымкент» мұнай құбырының 227 шақырымында жерасты құбырындағы ақаудың нәтижесінде жер бетіне мұнай ағып кетті. Мұнаймен ластанған барлық топырақ дереу жиналып, жойылған, бұл қоршаған ортаға зиян келтіру туралы талап қоюдан сақтады.

Әкімшілік құқық бұзушылық туралы хаттамаға және әкімшілік айыппұл төлегені туралы түбіртекке сәйкес, Қазақстан Республикасы Әкімшілік құқық бұзушылық туралы кодексінің 337 бабының 2 тармағы Жерді улау, ластану немесе өзге де зақымдау сәйкес 100 АЕК немесе 265,1 мың теңге көлемінде әкімшілік өндіріп алу салынды. Әкімшілік айыппұл дер кезінде төленді.

Қоршаған ортаны қорғау үшін шығындар. Табиғатты қорғау іс-шаралары үшін ағымдағы шығындар, млн теңге



Экологиялық төлемдер, млн тенге



Атмосфераға ластаушы заттар шығарындыларының көлемі, тонна

| Көрсеткіш | 2018 | 2019 | 2020 | Өзгеріс, % |
|--|---------------|---------------|---------------|--------------|
| Атмосфераға ластаушы заттар шығарындыларының көлемі, оның ішінде: | 29 951 | 26 665 | 23 396 | -12,3 |
| Nox | 919 | 928 | 642 | -30,8 |
| Sox | 104 | 89 | 93 | 4,5 |
| COx | 283 | 285 | 273 | -4,2 |
| атмосфераға шығарындылардың басқа санаттары | 28 645 | 25 363 | 22 388 | -11,7 |

«Қазақстан Республикасының Экология, геология және табиғи ресурстар министрлігі Экологиялық реттеу және бақылау комитетінің Атырау облысы бойынша экология департаменті» РММ-не жоспардан тыс тексеру барысында Т. Қасымов атындағы МӨС 5-тармақ 2020 жылы, жобалау-із-дестіру жұмыстары және РВС-20,000 м³ (№10) резервуарына алюминий понтонын орнату, 2021 жылы – пайдалануға беру қоршаған ортаға эмиссияларға рұқсатта көрсетілген қоршаған ортаны пайдалану шарттары бұзу анықталған.

Әкімшілік құқық бұзушылық туралы хаттамаға және әкімшілік айыппұл төлегені туралы түбіртекке сәйкес, әкімшілік жаза Қазақстан Республикасының Кодексінің 326 бабының 1 тармағына Экологиялық рұқсаттамада көрсетілген табиғатты пайдалану әкімшілік құқық бұзушылық туралы – оны орындамау сәйкес 100 АЕК немесе 277,8 мың теңге мөлшерінде әкімшілік өндіріп алу салынды. Әкімшілік айыппұл дер кезінде төленді.

2020 жылы мұнай тасымалдау кезінде қоршаған ортаға зиян келтіретін апаттар болған жоқ.

Атмосфералық ауаға әсері

Компанияның атмосфералық ауаға әсер етуінің негізгі көздері – мұнайды жылыту пештері, қазандық қондырғылары және мұнайды сақтауға арналған резервуарлар.

Атмосфералық ауаға жағымсыз әсерді болдырмау және азайту мақсатында Компания мұнайды жылыту пештеріндегі, ыстық су қазандарындағы жану процесін оңтайландыру және атмосфераға ластаушы заттардың шығарылуын мониторинг-леу бойынша шаралар қабылдайды.

- Басшылықтың үндеуі
- Есеп туралы
- 2020 жылғы негізгі көрсеткіштер
- Магистральдық құбырлар схемасы
- Даму тарихы
- 2020 жылғы негізгі оқиғалар

КОМПАНИЯ ТУРАЛЫ

ОПЕРАЦИЯЛЫҚ ҚЫЗМЕТТІҢ НӘТИЖЕЛЕРІ

ОРНЫҚТЫ ДАМУ САЛАСЫНДАҒЫ НӘТИЖЕЛЕР

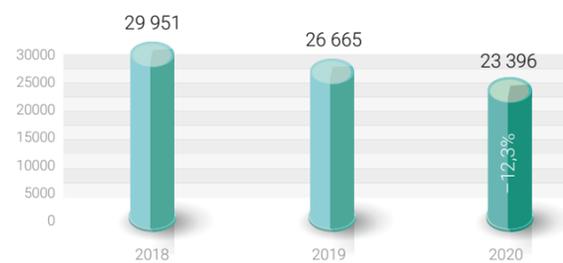
- Орнықты дамуды басқару
- Персоналды басқару
- Сыртқы коммуникациялар
- Өнеркәсіптік қауіпсіздік және еңбекті қорғау
- Қоршаған ортаны қорғау
- Энергия тұтыну және энергия үнемдеу
- Сатып алу жүйесі және жергілікті қамтуды дамыту

КОРПОРАТИВТІК БАСҚАРУ ЕСЕБІ

ҚАРЖЫЛЫҚ ШОЛУ. БАСШЫЛЫҚТЫҢ ЕСЕБІ

БАЙЛАНЫС АҚПАРАТЫ

Атмосфераға ластаушы заттар шығарындыларының көлемі, оның ішінде:



2020 жылы атмосфераға ластаушы заттар шығарындыларының жалпы көлемі белгіленген нормативтерден аспады. Ластаушы заттар шығарындыларының өткен жылмен салыстырғанда 12,3%-ға төмендеуі шығарылатын мұнай көлемінің азаюымен байланысты.

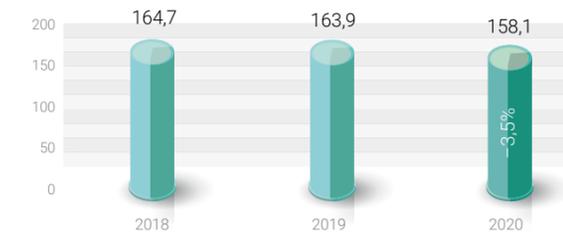
Кәсіпорынның қоршаған ортаны қорғау қызметін жүзеге асырудың маңызды факторы атмосфераға зиянды заттардың шығарылуын бақылау болып табылады.

Атмосфераға ластаушы заттардың шектік мүмкіндік шығарындылары (ШМШ) жобасы ластаушы заттар шығарындылары-

«ҚазТрансОйл» АҚ құрылымдық бөлімшелерінің көздерінен буланған газдар шығарындыларының көлемін есептеу

| Көрсеткіш | 2018 | 2019 | 2020 (болжам) | Өзгеріс, % |
|---|--------------|--------------|---------------|-------------|
| Булы газдар шығарындыларының тікелей көлемі, мың тонна CO₂-экв., қосымша алғанда: | 164,7 | 163,9 | 158,1 | -3,5 |
| (CO ₂) көмірқышқыл газы, мың тонна | 163,7 | 163,0 | 157,2 | -3,6 |
| (CH ₄) метан, мың тонна CO ₂ - экв. | 0,08 | 0,09 | 0,08 | -11,1 |
| (N ₂ O) азоттың шалатотығы, мың тонна CO ₂ -экв. | 0,87 | 0,84 | 0,83 | -1,2 |

Булы газдар шығарындыларының тікелей көлемі, мың тонна CO₂-экв., қосымша алғанда:



ның көздерінде ШМШ нормативтерінің сақталуын бақылауды қарастырады. ШМШ нормативтерінің аттестацияланған зертханасы бар мамандандырылған ұйым бақылайды.

Бақыланатын бастаулардың саны кәсіпорынның жалпы шығарындыларына қосқан үлесімен анықталады. Шекті шығарындылар әр бастау үшін белгіленген стандартты мәндерден аспауы керек (ШМШ; г/с). ШМШ жобаларындағы көрсетілген, шығарылымдарды бақылау жиілігін кестеге сәйкес жүргізу ұсынылады.

Буланған газ эмиссиясы

Компанияда буланған газдар шығарындыларының көзі болып қазандықтар, мұнай жылыту пештері, буланған газдар шығарындыларының жылжымалы және стационарлық бастаулары, дизельді электр станциялары, дәнекерлеу қондырғылары және басқа жабдықтар табылады.

Буланған газдар шығарындыларының көлемін есептеу және буланған газдарды түгендеу туралы есепті дайындау отын шығыны, есепті жылдағы тасымалданған мұнай көлемі бойынша «ҚазТрансОйл» АҚ-ның құрылымдық бөлімшелері ұсынған мәліметтер негізінде жүзеге асырылады.

Су ресурстары

«ҚазТрансОйл» АҚ суды жасалған шарттарға, сондай-ақ, арнайы су пайдалануға арналған рұқсаттарға сәйкес жинайды және су объектілеріне айтарлықтай әсер етпейді.

«ҚазТрансОйл» АҚ су ресурстарын басқарудың негізгі міндеттері болып табылады:

- барлық құрылымдық бөлімшелерде міндетті түрде қолдануға арналған су ресурстарын басқарудың негізгі принциптерін анықтау;
- су шаруашылығы үдерісін үнемі жетілдіріп отыруды қамтамасыз ету;
- су ресурстарын басқару процесіне мүдделі тараптардың қатысуын қамтамасыз ету.

Көздер бойынша алынған судың жалпы көлемі, мың м³

| Көрсеткіш | 2018 ** | 2019** | 2020 | Өзгеріс, % |
|--|---------------|------------|---------------|--------------|
| Суалғыш көлемі, соның ішінде: | 15 055 | 536 | 472,16 | -11,9 |
| Су беттері | 14 727 | 14 | 44,16 | - |
| Жер асты сулары (артезиандық ұңғыма) | 240 | 221 | 195,34 | -11,6 |
| Муниципалды және өзге де сумен жабдықтау жүйелері (бөтен ұйымдардан сатып алу) | 88 | 301 | 232,72 | -22,7 |

* 2018 жылы суды тұтыну көлемі «ҚазТрансОйл» АҚ Магистралды су беру басқармасының 2018 жылдың қаңтарынан маусымына дейінгі жұмысын ескере отырып беріледі.

** 2018 жылдың шілдесінен бастап бұл қызмет түрін «Магистральды Суағызғысы» ЖШС жүзеге асырады.

Есепті кезеңдегі суды тұтыну көлемі 472,16 мың м³ құрады, бұл 2019 жылғы су тұтыну көлемінен 11,9%-ға аз. 2020 жылы суды тұтынудың төмендеуі іссапарға жіберілген қызметкерлер санының аздығымен, объектілерде мердігерлердің жұмысшылармен, сондай-ақ, пандемияға байланысты Компанияның қашықтықтан жұмыс істеумен байланысты.

Ағынды суларды ағызу көлемі 2020 жылы 231,61 мың м³ құрады және су тұтынудың төмен көлеміне байланысты 15,6% -ға төмендеді және Компанияның рұқсат етілген шегінен аспады.

Ағынды суларды жою қондырғысы арқылы төгу, мың м³

| Көрсеткіш | 2018 | 2019 | 2020 | Өзгеріс, % |
|--|--------------|--------------|---------------|--------------|
| Жалпы төгу көлемі, соның ішінде: | 591,5 | 274,5 | 231,61 | -15,6 |
| Булану тоғандары (жинақтаушы), сүзгілеу алаңында | 201,3 | 183,0 | 157,17 | -14,1 |
| Бөтен ұйымдар суында | 94,7 | 91,1 | 76,68 | -15,8 |
| Өзен, көл, сазды қоса алғанда, су беттері | 295,5 | 0,4 | 0,4 | - |

Жалпы төгу көлемі, соның ішінде:



Компанияның қоршаған ортаға әсерін бақылау үшін жер асты, жер үсті және ағынды сулардың мониторингі суларды зертханалық зерттеумен, сондай-ақ, ағынды сулардың тазару дәрежесін бақылаумен жүзеге асырылады.

Қалдықтарды басқару

Қалдықтарды басқару және қауіпсіз өңдеу – Компанияның қоршаған ортаны жоспарлау мен басқарудың негізгі бағыттарының бірі.

Табиғи ортаның құрамдас бөліктерінің ластануын болдырмау мақсатында қалдықтарды жинақтау және жою Қазақстан Республикасында қолданыстағы ережелеріне, халықаралық стандарттардың талаптарына, сондай-ақ, «ҚазТрансОйл» АҚ-ның ішкі стандарттарына қатаң сәйкес жүргізіледі.

Қалдықтарды басқару саласындағы міндеттер:

- Қазақстан Республикасының заңнамасын, Қазақстан Республикасында қолданыстағы нормативтік құқықтық актілерін, халықаралық стандарттардың, сондай-ақ, «ҚазТрансОйл» АҚ ішкі стандарттарының талаптарын сақтау;
- қалдықтарды арнайы бөлінген және жабдықталған жерлерде немесе жабық контейнерлерде бөлек жинау;

Сілтемдер

Басшылықтың үндеуі

Есеп туралы

2020 жылғы негізгі көрсеткіштер

Магистральдық құбырлар схемасы

Даму тарихы

2020 жылғы негізгі оқиғалар

КОМПАНИЯ ТУРАЛЫ

ОПЕРАЦИЯЛЫҚ ҚЫЗМЕТТІҢ НӘТИЖЕЛЕРІ

ОРНЫҚТЫ ДАМУ САЛАСЫНДАҒЫ НӘТИЖЕЛЕР

- Орнықты дамуды басқару
- Персоналды басқару
- Сыртқы коммуникациялар
- Өнеркәсіптік қауіпсіздік және еңбекті қорғау
- Қоршаған ортаны қорғау
- Энергия тұтыну және энергия үнемдеу
- Сатып алу жүйесі және жергілікті қамтуды дамыту

КОРПОРАТИВТІК БАСҚАРУ ЕСЕБІ

ҚАРЖЫЛЫҚ ШОЛУ. БАСШЫЛЫҚТЫҢ ЕСЕБІ

БАЙЛАНЫС АҚПАРАТЫ

ЭНЕРГИЯ ТҰТЫНУ ЖӘНЕ ЭНЕРГИЯ ҮНЕМДЕУ

Энергия тиімділігі

Энергия тиімділігі саласындағы мәселелерді басқару тәсілі

Пайдаланылатын энергетикалық ресурстарды оңтайландыру «ҚазТрансОйл» АҚ қызметінің негізгі бағыттарының бірі болып табылады, оның шеңберінде Компания өндірістік процестердің энергия тиімділігін арттыруға ерекше назар аударады. Осы саладағы міндеттерді іске асырудың стратегиялық маңыздылығы 2020 жылы жаңартылған «ҚазТрансОйл» АҚ энергетикалық саясатында бекітілген.

- Энергия ресустарын басқару аясындағы міндеттер:
 - энергия үнемдеу және энергия тиімділігін арттыру саласындағы Компанияға қойылатын талаптарды сөзсіз орындауға;
 - энергия көрсеткіштерін үнемі жақсарту және энергия менеджменті жүйесінің жарамдылығын, жеткіліктілігі мен тиімділігін арттыру;
 - энергетикалық мақсаттар мен энергетикалық мақсаттарға қол жеткізу үшін қажетті ақпарат пен ресурстардың болуын қамтамасыз ету;
 - энергия ресурстарын үнемдеу жөніндегі іс-шараларды жүзеге асыру, «ҚазТрансОйл» АҚ энергия үнемдеу қызметін жетілдіру, оларды іске асыру үшін Компания қызметкерлерінің құқықтарын, міндеттері мен жауапкершіліктерін нақты белгілеу;
 - «ҚазТрансОйл» АҚ қызметкерлерінің энергия ресурстарын тиімді пайдалануға және үнемдеуге деген қызығушылығын арттыру арқылы энергия үнемдеуді ынталандыру жүйесін әзірлеу;
 - энергия тиімділігін арттыруға әсер ететін энергияны үнемдейтін жабдықты, жұмыстар мен қызметтерді сатып алуды жүзеге асыру;
 - энергия ресурстарын ұтымды тұтыну нәтижесінде қоршаған ортаға жағымсыз әсерді азайту;
 - барлық қызметкерлер үшін энергия үнемдеу және энергия тиімділігі саласындағы ақпараттың болуын қамтамасыз ету;
 - энергетикалық сипаттамаларды жақсартуды ескере отырып, жобалық іс-шараларды жүзеге асыру;
 - энергия үнемдеу және энергия тиімділігі саласындағы қызметкерлердің біліктілік деңгейін арттыру.

- «ҚазТрансОйл» АҚ Бас директоры (Басқарма төрағасы) жыл сайын ЖҚБ және тұтастай алғанда Компания үшін энергия тиімділігі көрсеткіштерінің мақсатты мәндерін бекітеді, мысалы:
 - энергияның барлық түрлерінің меншікті шығынын төмендету (мұнай айналымы үшін);
 - меншікті қуат шығынын азайту (мұнай жүк айналымы үшін);
 - «ыстық» мұнай құбырлары арқылы мұнай жүктерінің айналымы үшін нақты газ шығынын азайту;
 - энергия ресурстарының жалпы шығынын азайту.

Басқару құрылымы мен құралдары

Энергия тиімділігімен айналысатын жауапты бөлім – бұл «ҚазТрансОйл» АҚ технологиялық режимдері және энергияны басқару департаменті, ол мақсатты индикаторларды әзірлейді және ай сайын олардың орындалуын қадағалайды, қойылған міндеттерге қол жеткізуге уақытылы және тиімді бақылауды қамтамасыз етеді.

Энергетикалық мақсаттарға жету үшін Компания ISO 50001 халықаралық стандартының талаптарына сәйкес сертифицикатталған энергия менеджметң жүйесі қызмет етеді. Оның қолданылу саласы мен шекаралары барлық деңгейлерде көрсетілген: ЖҚБ энергия тұтыну объектілерінен бастап Компания деңгейіне дейін.

Бүгінгі таңда энергетикалық менеджменттің жүйелік тәсілі үздік әлемдік тәжірибені ескеретін ISO 50001 стандартының ұсынымдарын ескере отырып құрылыс процестерін қамтиды. 2020 жылы энергия менеджменті жүйесін дамытудағы маңызды оқиға – Компанияның ISO 50001: 2011 стандарттарына сәйкес келетін энергия менеджменті жүйесінен ISO 50001: 2018 стандарттарына сәйкес келетін энергия менеджменті жүйесіне көшуі. ISO 50001: 2018 стандарты – бұл ұйымның жағдайын және мүдделі тараптардың қажеттіліктері мен үміттерін ескере отырып, Компанияға энергияны тұтынуды жүйелі түрде азайтуға, зиянды заттардың атмосфераға шығарындыларын азайтуға және қаржылық жеңілдіктер мүмкіндік беретін принципалды жаңа тәжірибелік құрал.

2019 жылы жүргізілген энергетикалық аудиттің нәтижелері бойынша 2020–2025 жылдарға арналған энергия үнемдеу және энергия тиімділігін арттыру жөніндегі іс-шаралар жоспары бекітілді, онда энергия тиімділігін арттыру жөніндегі келесі негізгі шаралар анықталды:

- магистральдық сорғы қондырғыларын тиімділігі жоғары қондырғылармен ауыстыру;
- мұнай жылыту пештерін қалпына келтіру;
- теңгерімдік шекарасында газ шығынын есептеу пункттерін салу;
- Т. Қасымов атындағы МӨС импульстік электр станциясында модульдік қазандығының құрылысы.

Есепті кезеңде орталық аппарат пен ЖҚБ қызметкерлеріне «ISO 50001: 2018 жаңа стандарт нұсқасына көшу курсы» тақырыбында сырттай оқыту өткізілді.

Энергия ресурстарын тұтыну

2020 жылдың аяғында Компания энергия тиімділігі саласындағы барлық мақсаттарға қол жеткізді, бұл магистральдық мұнай құбырлары жұмысының технологиялық режимдерін оңтайлы жоспарлаудың, сондай-ақ, энергияны үнемдеу жөніндегі іс-шаралар жоспарын іске асырудың арқасында мүмкін болды. 2020 жылға арналған «ҚазТрансОйл» АҚ энергия тиімділігін арттыру.

- Атап айтқанда, есепті кезеңде энергияны тұтынуды оңтайландыру бойынша келесі негізгі шаралар қабылданды:
 - «Жетібай» ЖҚБ магистральді сорғы станциясын қайта құру бойынша жобалау-іздіестіру жұмыстары;
 - Н.Н. Шманов атындағы МӨС газды өлшеу пунктін орнату;
 - Маңғыстау мұнай құбыры басқармасының «Өзен» БМАС магистралді сорғы станциясының құрылысы.

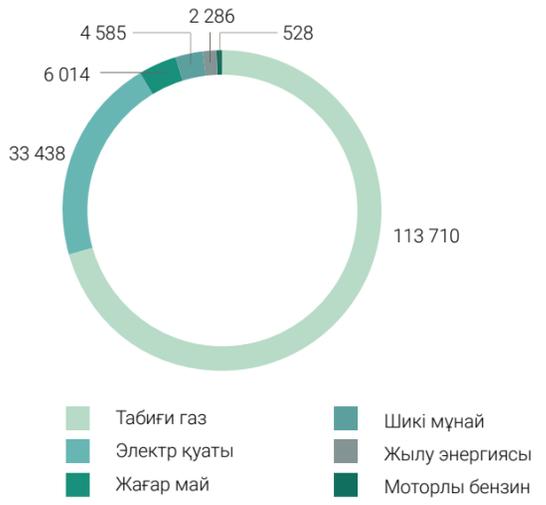
Энергия тиімділігінің өсуіне қосымша, компания өндірістік процестері энергияны үнемдеу бойынша мақсатты индикаторларды бақылауды қамтамасыз етеді.

Бастапқысы жаңартылмайтын энергия көздерін пайдаланудың динамикасы мен құрылымы («ҚазТрансОйл» АҚ үшін бөлек)

| Энергия көзі | 2018 | | 2019 | | 2020 | | Өзг. % |
|----------------|---------|----------|---------|----------|----------------|-------------|--------|
| | ш.о.т | үлесі, % | ш.о.т. | үлесі, % | ш.о.т. | үлесі, % | |
| Табиғи газ | 125 735 | 70,5 | 118 267 | 70,7 | 113 710 | 70,8 | −3,9 |
| Электр қуаты | 36 301 | 20,3 | 35 496 | 21,2 | 33 438 | 20,8 | −5,8 |
| Жағар май | 7 231 | 4,1 | 6 606 | 3,9 | 6 014 | 3,7 | −8,7 |
| Шикі мұнай | 5 262 | 2,9 | 4 292 | 2,6 | 4 585 | 2,8 | +6,8 |
| Жылу энергиясы | 3 041 | 1,7 | 1 819 | 1,2 | 2 286 | 1,4 | +25,6 |
| Моторлы бензин | 834 | 0,5 | 666 | 0,4 | 528 | 0,3 | −20,8 |

** ш.о.т. – шартты отынның тоннасы.*

Бастапқысы жаңартылмайтын энергия көздерін пайдаланудың динамикасы мен құрылымы, ш.о.т.



Энергия тиімділігі

«ҚазТрансОйл» АҚ өндірістік процестері энергияны көп қажет етеді, осыған байланысты Компанияның өзекті міндеті энергияны тұтынуды азайту бойынша шешімдер табу және енгізу болып табылады.

«ҚазТрансОйл» АҚ энергия тұтыну құрылымына әр түрлі энергия ресурстары кіреді, олардың ішіндегі ең маңыздысы табиғи газ және электр энергиясы, олар мұнай тасымалдау үшін пайдаланылатын барлық энергия түрлерінің жалпы тұтыну көлемінің 91,6% құрайды.

2020 жылы 2019 жылдың нәтижелерімен салыстырғанда табиғи газды тұтынудың 3,9% және электр энергиясын 5,8% төмендету есебінен мұнайды айдап қотару кезінде энергияны тұтыну деңгейін 3,9% төмендетуге мүмкіндік болды. Энергия тұтынудың төмендеуі 2019 жылмен салыстырғанда мұнай айналымының 4,6%-ға төмендеуі аясында мұнай құбырларының оңтайлы жұмыс режимдерін қолданумен байланысты болды.

Энергия тиімділігінің өсуіне қосымша, компания өндірістік процестері энергияны үнемдеу бойынша мақсатты индикаторларды бақылауды қамтамасыз етеді.

Бастапқысы жаңартылмайтын энергия көздерін пайдаланудың динамикасы мен құрылымы («ҚазТрансОйл» АҚ үшін бөлек)

| Энергия көзі | 2018 | | 2019 | | 2020 | | Өзг. % |
|----------------|---------|----------|---------|----------|----------------|-------------|--------|
| | ш.о.т | үлесі, % | ш.о.т. | үлесі, % | ш.о.т. | үлесі, % | |
| Табиғи газ | 125 735 | 70,5 | 118 267 | 70,7 | 113 710 | 70,8 | −3,9 |
| Электр қуаты | 36 301 | 20,3 | 35 496 | 21,2 | 33 438 | 20,8 | −5,8 |
| Жағар май | 7 231 | 4,1 | 6 606 | 3,9 | 6 014 | 3,7 | −8,7 |
| Шикі мұнай | 5 262 | 2,9 | 4 292 | 2,6 | 4 585 | 2,8 | +6,8 |
| Жылу энергиясы | 3 041 | 1,7 | 1 819 | 1,2 | 2 286 | 1,4 | +25,6 |
| Моторлы бензин | 834 | 0,5 | 666 | 0,4 | 528 | 0,3 | −20,8 |

** ш.о.т. – шартты отынның тоннасы.*

Бастапқысы жаңартылмайтын энергия көздерін пайдаланудың динамикасы мен құрылымы, ш.о.т.

Пайдалану шығындарын азайту мақсатында Компания сонымен қатар, мұнай айдап қотару энергия сыйымдылығының динамикасын бақылайды.

2020 жылы «ҚазТрансОйл» АҚ үшін мұнай жүктерінің айналымы 2019 жылдың көлемімен салыстырғанда 4,6% -ға төмендеді, ал жалпы энергия тұтынудың төмендеуі қарқыны аз болды және 3,9% құрады, өткен жылмен салыстырғанда бұл энергия сыйымдылығының 0,03%-ке өсуінің нәтижесі болды. Жалпы энергия тұтынуға 2020 жылдан бастап қосалқы абоненттерден мұнай құбырларын басқаруына жылу шығындарын есептеу есебінен Маңғыстау мұнай құбырларын басқару жылу тұтынудың өсуі айтарлықтай әсер етті.

- Басшылықтың үндеуі
- Есеп туралы
- 2020 жылғы негізгі көрсеткіштер
- Магистральдық құбырлар схемасы
- Даму тарихы
- 2020 жылғы негізгі оқиғалар

КОМПАНИЯ ТУРАЛЫ

ОПЕРАЦИЯЛЫҚ ҚЫЗМЕТТІҢ НӘТИЖЕЛЕРІ

ОРНЫҚТЫ ДАМУ САЛАСЫНДАҒЫ НӘТИЖЕЛЕР

- Орнықты дамуды басқару
- Персоналды басқару
- Сыртқы коммуникациялар
- Өнеркәсіптік қауіпсіздік және еңбекті қорғау
- Қоршаған ортаны қорғау
- Энергия тұтыну және энергия үнемдеу
- Сатып алу жүйесі және жергілікті қамтуды дамыту

КОРПОРАТИВТІК БАСҚАРУ ЕСЕБІ

ҚАРЖЫЛЫҚ ШОЛУ. БАСШЫЛЫҚТЫҢ ЕСЕБІ

БАЙЛАНЫС АҚПАРАТЫ

Энергия сыйымдылығы көрсеткішінің динамикасы («ҚазТрансОйл» АҚ үшін бөлек)

| Көрсеткіш | 2018 | 2019 | 2020 | Өзг., % |
|--|---------|---------|----------------|---------|
| Энергия ресурстарының жиынтық тұтыну көлемі, ш.о.т. | 178 404 | 167 146 | 160 562 | -3,9 |
| Мұнай жүк айналымы («ҚазТрансОйл» АҚ үшін бөлек), млн тонна-км | 38 040 | 37 657 | 35 899 | -4,6 |
| Мұнай тасымалдаудың энергия сыйымдылығы, ш.о.т./ млн тонна-км | 4,69 | 4,44 | 4,47 | +0,03 |

* «ҚазТрансОйл» АҚ энергия сыйымдылығын есептеу әдістемесіне сәйкес негізгі көрсеткіш мұнай жүк айналымы болып табылады. Есептеу кезінде Компания тұтынатын энергия ресурстарының барлық түрлері ескерілген.

2021 жылға және орта мерзімді перспективаға жоспарлар

- ISO 50001: 2018 стандартына сәйкес келетін Компанияның энергия менеджменті жүйесінің тиімді жұмысын қамтамасыз ету;
- 2020–2025 жылдарға арналған «ҚазТрансОйл» АҚ энергия үнемдеу және энергия тиімділігін арттыру жөніндегі іс-шаралар жоспарында қабылданған іс-шаралардың орындалуын қамтамасыз ету;
- энергетикалық менеджмент жүйесінің құжаттарын 2021 жылдың бірінші тоқсанында жаңарту;

- энергия тиімділігі көрсеткішінің өсуіне жол бермеу, мұнай жүк айналымына энергияны тұтынуды 2018–2020 жылдар деңгейінде ұстау. Соңғы 10 жылда электр энергиясын тұтынуды 13,6% төмендетуге және мұнайды жылытуға арналған газды 34%-ға азайтуға қол жеткізілді;
- болашақта көміртегі салығын енгізуді ескеріп және жаңартылатын энергия көздерін пайдаланудың экологиялық құндылығы мен тиімділігін түсіне отырып. Келешекте компания Шымкент ММӨС күн батареялары негізінде электр станциясын салуды жоспарлап отыр.

САТЫП АЛУ ЖҮЙЕСІ ЖӘНЕ ЖЕРГІЛІКТІ ҚАМТУДЫ ДАМУ

Сатып алу жүйесін басқаруға қолданылатын тәсіл

«ҚазТрансОйл» АҚ сатып алу жүйесі ашықтық, бәсекелестік және негіздемелік қағидаттарына сүйенеді.

Компания еңбек және қоршаған ортаны қорғау мәселелерінде минималды қажетті талаптарды ұстанатын жеткізушілерге артықшылық береді. Мұндай талаптар әлеуетті жеткізушілердің алдын-ала біліктілігін регламенттейтін құжаттарда нақты жазылған.

«ҚазТрансОйл» АҚ сатып алу жүйесінің принциптері:

- сатып алу процесінің жариялылығы мен ашықтығы;
- сатып алуға пайдаланылатын ақшаны оңтайлы және тиімді жұмсау;
- сапалы тауарларды, жұмыстарды, қызметтерді сатып алу;
- әлеуетті жеткізушілер арасындағы әділ бәсекелестік;
- сатып алу үдерісіне делдалдардың қатысуын барынша азайту.

Келісім шарт және жергілікті қамтуды дамыту департаменті Компанияның барлық бөлімшелерінің сатып алу үдерістерін бақылауды жүзеге асырады. Бұрын қайта құру сатып алу функциясын орталықтандыруға мүмкіндік берді.

Сатып алу рәсімдері «Самұрық-Қазына Контракт» ЖШС электронды алаңында жүзеге асырылады және келесі кезеңдерді қамтиды:



Сатып алуларды автоматтандыру және электрондық келісім шарттар жүйесін енгізу, сатып алу процесінің әр кезеңінде өткізілетін уақытты едәуір қысқартады.

- 2020 жылы «ҚазТрансОйл» АҚ жеткізушілермен жасасқан келісім шарттарының мөлшері 78 349 млн теңгені құрады, оның:
- 78 256 млн теңге сомасына – орталық аппарат;
 - 92,7 млн теңге сомасына – «ҚазТрансОйл» АҚ ЗӨО» филиалы.

Конкурстық сатып алу процедуралары нәтижесінде 2020 жылдың аяғында жалпы үнемдеу 3 896 млн теңгені құрады.

2020 жылға санат бойынша жеткізушілер саны



Ұлттық экономиканы және жергілікті қамтуды дамыту жөніндегі мемлекеттік саясатты іске асыра отырып, «ҚазТрансОйл» АҚ қазақстандық өндірушілерден сатып алынатын тауарлардың үлесін ұлғайтуға және сақтауға ұмтылады.

2020–2024 жылдарға сатып алу қорытындысы бойынша отандық өндірушілер және мұгедектер ұйымдарымен жалпы сомасы 3 376 млн теңгеге ұзақ мерзімді келісім шарттар жасалды. Сонымен қатар, 2020 жылы отандық тауар өндірушілермен 1 жыл мерзімге 4 928 млн теңге сомасында келісім шарттар жасалды, олар 100% жүзеге асты.

2020 жылдың алдын ала қорытындылары бойынша «ҚазТрансОйл» АҚ сатып алуларындағы жергілікті қамту үлесі 71% құрады, оның ішінде тауарлар бойынша – 52%, жұмыстар мен қызметтер үшін – 75%. Тауарларды, жұмыстар мен қызметтерді сатып алудағы жергілікті қамту үлесінің мониторингі уәкілетті органның порталында жүзеге асырылады.

2020 жылға арналған тауарларды, жұмыстар мен қызметтерді сатып алудағы жергілікті қамту үлесі туралы ақпарат*, млн теңге



* «Самұрық-Қазына Контракт» ЖШС мәліметтері

Келесі есеп беру кезеңінде Компания корпоративтік принциптер мен стандарттарға сәйкес сатып алу іс-тәжірибесін жалғастыруды жоспарлап отыр, оның ішінде, «ҚазТрансОйл» АҚ 2021 және 2021–2025 жылдарға арналған тауарларды, жұмыстар мен қызметтерді сатып алу жоспарларын іске асыру.

Тауарларды, жұмыстар мен қызметтерді сатып алу кезінде жергілікті қамту үлесін бақылау бойынша іс-шаралар жалғасады. 2021 жылға жергілікті қамту үлесін 2020 деңгейінде қамтамасыз ету жоспарланып отыр: тауарларды сатып алу – 52%, жұмыстар мен қызметтерді – 75%.

- Басшылықтың үндеуі
- Есеп туралы
- 2020 жылғы негізгі көрсеткіштер
- Магистральдық құбырлар схемасы
- Даму тарихы
- 2020 жылғы негізгі оқиғалар

КОМПАНИЯ ТУРАЛЫ

ОПЕРАЦИЯЛЫҚ ҚЫЗМЕТТІҢ НӘТИЖЕЛЕРІ

ОРНЫҚТЫ ДАМУ САЛАСЫНДАҒЫ НӘТИЖЕЛЕР

КОРПОРАТИВТІК БАСҚАРУ ЕСЕБІ

- Корпоративтік басқару жүйесі және оның негізгі қағидалары
- Корпоративтік басқару кодексін сақтау туралы есеп
- Акционерлердің жалпы жиналысы
- Директорлар кеңесі
- Басқарма және оның қызметі
- Компанияның корпоративтік хатшысының рөлі және қызметі
- Тәуекелдерді басқару
- Ішкі аудит
- Сыртқы аудит
- Сыбайлас жемқорлыққа қарсы іс-қимыл
- Корпоративтік этика
- Мүдделер қақтығыстарын басқару
- Омбудсмен институты
- Комплаенс-бақылау қызметінің жұмысы

ҚАРЖЫЛЫҚ ШОЛУ. БАСШЫЛЫҚТЫҢ ЕСЕБІ

БАЙЛАНЫС АҚПАРАТЫ



КОРПОРАТИВТІК БАСҚАРУ ЖҮЙЕСІ ЖӘНЕ ОНЫҢ НЕГІЗГІ ҚАҒИДАЛАРЫ

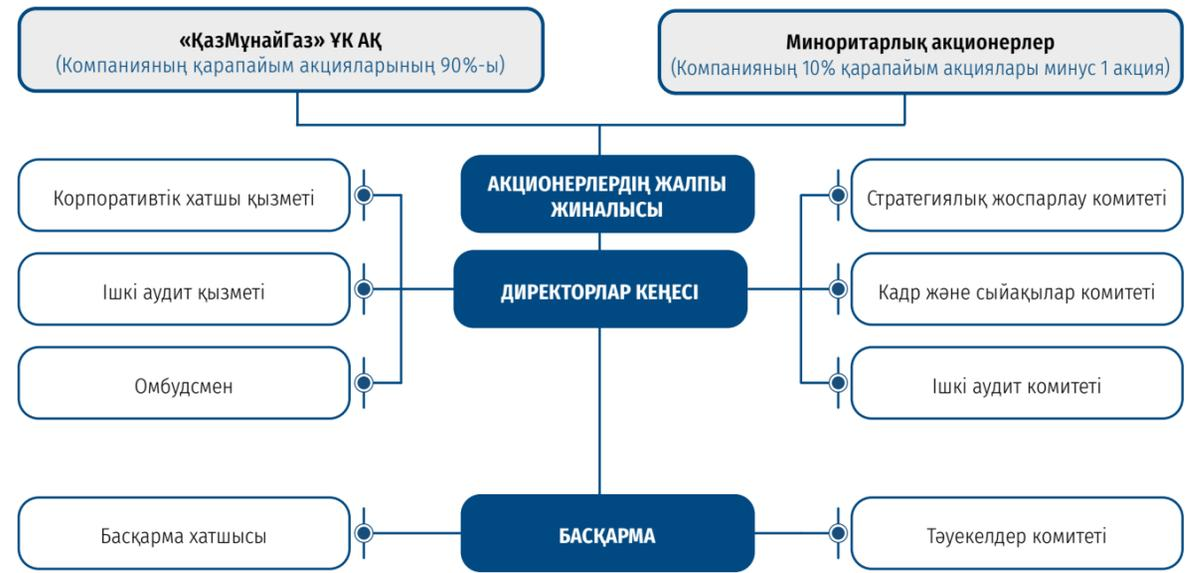
«ҚазТрансОйл» АҚ корпоративтік басқаруды Компания құнының өсуінің, оның бәсекеге қабілеттілігі мен инвестициялық тартымдылығының негізгі факторы ретінде қарастырады. Осыған байланысты корпоративтік басқару жүйесін үнемі жетілдіру және акционерлердің мүдделері мен құқықтарын сақтау Компания үшін басымдық болып табылады.

«ҚазТрансОйл» АҚ Қазақстан Республикасының заңнамасына, Компания жарғысына және корпоративтік басқару кодексіне сәйкес Компанияның корпоративтік басқару жүйесін құрады.

- Корпоративтік басқару кодексінде тиісті корпоративтік басқарудың мынадай негізгі қағидағдары айқындалған:
- акционерлердің құқықтары және акционерлерге әділ қарым-қатынас;
 - кәсіби Директорлар кеңесі және атқарушы орган;
 - тәуекелдерді басқару және ішкі бақылау;
 - орнықты даму;
 - қызметтің ашықтығы.

Бұл қағидағдар корпоративтік басқарудың озық тәжірибелеріне сәйкес келеді және Компанияның ұзақ мерзімді құнын, инвестициялық тартымдылығын және тұтастай алғанда орнықты дамуын арттыру үшін маңызды.

Компанияның корпоративтік басқару жүйесі



2019 жылы «ҚазТрансОйл» АҚ Ішкі аудит қызметінің ұсынымдары бойынша жасалған 2020-2021 жылдарға арналған «ҚазТрансОйл» АҚ корпоративтік басқару жүйесін жетілдіру жөніндегі іс-шаралар жоспарына сәйкес 2020 жылы келесі жұмыстар жүргізілді:

- Компанияның Басқармасы «ҚазТрансОйл» АҚ кадрлық резервін одан әрі қалыптастыру үшін А санатындағы басқарушылық лауазымдардың қажеттілігін мақұлдады;
- «ҚазТрансОйл» АҚ қосымшалары мен жүйелерін киберлік тәуекелдерден қорғауды қамтамасыз ететін бақылау тиімділігіне тәуелсіз сыртқы аудит жүргізілді;
- «ҚазТрансОйл» АҚ Директорлар кеңесінің шешімімен Іскерлік этика кодексі бекітілді;
- «ҚазТрансОйл» АҚ Директорлар кеңесінің шешімімен 2021-2023 жылдарға арналған Компанияның стейкхолдердің жиынтық картасы әзірленді және бекітілді.

Компания қызметінің негізгі мәселелері бойынша шешім қабылдайтын және жалпы басқаруды жүзеге асыратын Компания органдары болып танылады:

- Акционерлердің жалпы жиналысы (жоғарғы орган);
- Директорлар кеңесі (басқару органы);
- Басқарма (атқарушы орган).

- Басшылықтың үндеуі
- Есеп туралы
- 2020 жылғы негізгі көрсеткіштер
- Магистральдық құбырлар схемасы
- Даму тарихы
- 2020 жылғы негізгі оқиғалар

КОМПАНИЯ ТУРАЛЫ

ОПЕРАЦИЯЛЫҚ ҚЫЗМЕТТІҢ НӘТИЖЕЛЕРІ

ОРНЫҚТЫ ДАМУ САЛАСЫНДАҒЫ НӘТИЖЕЛЕР

КОРПОРАТИВТІК БАСҚАРУ ЕСЕБІ

- Корпоративтік басқару жүйесі және оның негізгі қағидалары
- Корпоративтік басқару кодексінің сақтау туралы есеп
- Акционерлердің жалпы жиналысы
- Директорлар кеңесі
- Басқарма және оның қызметі
- Компанияның корпоративтік хатшысының рөлі және қызметі
- Тәуекелдерді басқару

- Ішкі аудит
- Сыртқы аудит
- Сыбайлас жемқорлыққа қарсы іс-қимыл
- Корпоративтік этика
- Мүдделер қақтығыстарын басқару
- Омбудсмен институты
- Комплаенс-бақылау қызметінің жұмысы

ҚАРЖЫЛЫҚ ШОЛУ. БАСШЫЛЫҚТЫҢ ЕСЕБІ

БАЙЛАНЫС АҚПАРАТЫ



КОРПОРАТИВТІК БАСҚАРУ КОДЕКСІН САҚТАУ ТУРАЛЫ ЕСЕП

Корпоративтік басқару кодексінің мақсаттары – «ҚазТрансОйл» АҚ-да корпоративтік басқаруды жетілдіру, басқарудың ашықтығын қамтамасыз ету, Компанияның тиісті корпоративтік басқару стандарттарын ұстануға деген міндеттемесін растау. Кодекстің принциптері:

- Үкімет «Самұрық-Қазына» АҚ акционері ретінде.
- «Самұрық-Қазына» АҚ мен ұйымдарының өзара әрекеттестігі. «Самұрық-Қазына» АҚ ұлттық басқарушы холдинг ретіндегі рөлі.
- Орнықты даму.
- Акционерлердің құқықтары және акционерлерге әділеттілік.

- Директорлар кеңесі мен атқарушы органның тиімділігі.
- Тәуекелдерді басқару, ішкі бақылау және аудит.
- Ашықтық.

Компания корпоративтік басқарудың маңыздылығын түсіне отырып, Компанияның ішкі құжаттары мен тәжірибесін корпоративтік басқару қағидаларын сақтау қажеттілігіне үлкен назар аударады.

«ҚазТрансОйл» АҚ 2020 жылға арналған корпоративтік басқару кодексінің қағидалары мен ережелеріне сәйкестігі туралы толық есеп Есептегі Қосымшада келтірілген.

АКЦИОНЕРЛЕРДІҢ ЖАЛПЫ ЖИНАЛЫСЫ

Акционерлердің жалпы жиналысы өз қызметін «Акционерлік қоғамдар туралы» Қазақстан Республикасының Заңына, Компанияның Жарғысына және «ҚазТрансОйл» АҚ Акционерлерінің жалпы жиналысы туралы ережеге сәйкес жүзеге асыратын Компанияның жоғары басқару органы болып табылады.

Компанияны басқаруға қатысу құқығын іске асыру кезінде Компания барлық акционерлерге тең және әділ қарым-қатынасты қамтамасыз етуге ұмтылады. Акционерлердің өз құқықтарын іске асырудың негізгі тәсілі акционерлердің жылдық жалпы жиналысына және акционерлердің кезектен тыс жалпы жиналыстарына қатысу болып табылады.

Акционерлердің жалпы жиналысын өткізу рәсімі акционерлердің құқықтарының сақталуын қамтамасыз етуге бағытталған және қолданыстағы заңнаманың барлық талаптарына, сондай-ақ корпоративтік басқарудың үздік әлемдік практикаларына жауап береді.

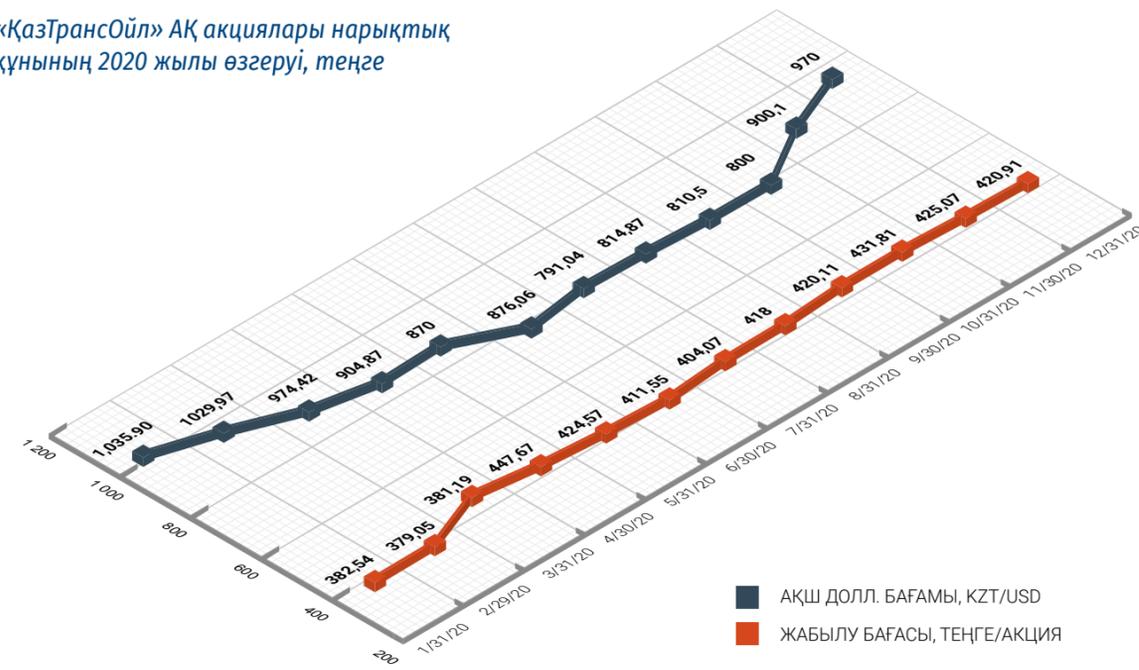
Акционерлік капиталдың құрылымы

«ҚазТрансОйл» АҚ – «ҚазМұнайГаз» ҰК АҚ еншілес компаниясы, 90% пакет акциясы «Самұрық-Қазына» АҚ-на тиесілі.

2020 жылғы 31 желтоқсандағы жағдай бойынша Компанияның жалпы көрсетілген акция саны – 384 635 600 қарапайым акцияны құрады, оның ішінде:

- 346 172 040 қарапайым акция немесе шығарылған және орналастырылған акциялардың барлық санының 90%-ы «ҚазМұнайГаз» ҰК АҚ-ға тиесілі;
- 38 463 559 қарапайым акция немесе 10% минус бір акция KASE жазылу әдісімен орналастырылды, оның ішінде 7 500 қарапайым акцияны акционердің талабы бойынша Компания сатып алды;
- Компанияның 1 (бір) қарапайым акциясы орналастырылмаған.

«ҚазТрансОйл» АҚ акциялары нарықтық құнының 2020 жылы өзгеруі, теңге



| Күні | 12/31/19 | 1/31/20 | 2/29/20 | 3/31/20 | 4/30/20 | 5/31/20 | 6/30/20 | 7/31/20 | 8/31/20 | 9/30/20 | 10/31/20 | 11/30/20 | 12/31/20 |
|---------------------------------------|----------|----------|---------|---------|---------|---------|---------|---------|---------|---------|----------|----------|----------|
| Соңғы мәміле бағасы, теңге/акция | 1,035.90 | 1,029.97 | 974.42 | 904.87 | 870 | 876.06 | 791.04 | 814.87 | 810.5 | 801,5 | 800 | 900,1 | 970 |
| АҚШ долл. бағамы (USDTOM), теңге/US\$ | 382,54 | 379,05 | 381,19 | 447,67 | 424,57 | 411,55 | 404,07 | 418 | 420,11 | 431,81 | 432,66 | 425,07 | 420,91 |

«ҚазТрансОйл» АҚ акционерлерінің 2020 жылы жиналысын өткізу туралы ақпарат

Акционерлердің жылдық жалпы жиналысы

2020 жылы 27 мамырда «ҚазТрансОйл» АҚ Акционерлерінің жылдық жалпы жиналысы өтті. Эпидемиологиялық жағдайды ескере отырып, жиналыс Акционерлердің жалпы жиналысының отырысын өткізбей сырттай дауыс беру арқылы өтті.

Келесі мәселелер қаралды:

- «ҚазТрансОйл» АҚ-тың 2019 жылға арналған жылдық қаржылық есептілігі мен шоғырландырылған жылдық қаржылық есебін бекіту туралы.

- «ҚазТрансОйл» АҚ-тың 2019 жылғы таза кірісін, өткен жылдардағы бөлінбеген кірісін бөлу, қарапайым акциялар бойынша дивидендтер төлеу туралы шешім қабылдау және «ҚазТрансОйл» АҚ бір қарапайым акциясына дивиденд мөлшерін бекіту тәртібін бекіту туралы.
- «ҚазТрансОйл» АҚ Директорлар кеңесінің 2019 жылға арналған жұмысы туралы жылдық есебін бекіту туралы.
- «ҚазТрансОйл» АҚ акционерлерінің «ҚазТрансОйл» АҚ және оның лауазымды адамдарының 2019 жылғы іс-әрекеттері туралы өтініштері және оларды қарау нәтижелері туралы.
- «ҚазТрансОйл» АҚ Акционерлерінің жалпы жиналысы туралы Ережені бекіту туралы.
- «ҚазТрансОйл» АҚ есеп комиссиясының кейбір мүшелерінің өкілеттіктерін мерзімінен бұрын тоқтату және «ҚазТрансОйл» АҚ есеп комиссиясының жаңа мүшелерін сайлау туралы.

Мазмұны

ҚазТрансОйл компаниясының қызметі

Басшылықтың үндеуі

Есеп туралы

2020 жылғы негізгі көрсеткіштер

Магистральдық құбырлар схемасы

Даму тарихы

2020 жылғы негізгі оқиғалар

КОМПАНИЯ ТУРАЛЫ

ОПЕРАЦИЯЛЫҚ ҚЫЗМЕТТІҢ НӘТИЖЕЛЕРІ

ОРНЫҚТЫ ДАМУ САЛАСЫНДАҒЫ НӘТИЖЕЛЕР

КОРПОРАТИВТІК БАСҚАРУ ЕСЕБІ

Корпоративтік басқару жүйесі және оның негізгі қағидалары

Корпоративтік басқару кодексін сақтау туралы есеп

Акцияерлердің жалпы жиналысы

Директорлар кеңесі

Басқарма және оның қызметі

Компанияның корпоративтік хатшысының рөлі және қызметі

Тәуекелдерді басқару

Ішкі аудит

Сыртқы аудит

Сыбайлас жемқорлыққа қарсы іс-қимыл

Корпоративтік этика

Мүдделер қақтығыстарын басқару

Омбудсмен институты

Комплаенс-бақылау қызметінің жұмысы

ҚАРЖЫЛЫҚ ШОЛУ. БАСШЫЛЫҚТЫҢ ЕСЕБІ

БАЙЛАНЫС АҚПАРАТЫ

Дивидендтік саясат

Дивидендтік саясат

«ҚазТрансОйл» АҚ-ның бекітілген дивидендтік саясаты Компания және оның акционерлері мүдделерінің теңгерімін сақтау, акционерлер мен барлық мүдделі тараптар үшін анағұрлым көп айқындылықты қамтамасыз ету, дивидендтер мөлшерін анықтау тәртібін және оларды төлеу тәртібін сақтау мақсатында әзірленді.

Дивидендтік саясат

Дивидендтік саясат Компанияның таза табысының 40%-ынан кем емес дивидендтер төлеуге соманы белгілейді. Дивиденд-

Дивидендтер төлеу динамикасы

| Дивидендтер төленетін кезең | Дивидендтерді төлеуді бастау күні | Бір акцияға дивиденд мөлшері, теңге | Төлем сомасы, теңге |
|-----------------------------|-----------------------------------|-------------------------------------|---------------------|
| 01.01.2016-31.12.2016 | 27.06.2017 | 155 | 59 617 355 345 |
| 01.01.2017-31.12.2017 | 26.06.2018 | 160 | 61 540 495 840 |
| 01.01.2018-31.12.2018 | 03.07.2019 | 104 | 40 001 322 296 |
| 01.01.2019-31.12.2019 | 18.06.2020 | 118 | 45 386 115 682 |

Дивидендтік саясат

Акцияерлердің Жылдық жалпы жиналысының шешімі бойынша дивидендтік төлемдердің жалпы сомасы 2019 жылдың қорытындысы бойынша 45 386 115 682 теңгені немесе Компанияның бір қарапайым акциясына шаққанда 118 теңгені құрады. Дивидендтерді төлеуге Компанияның 2019 жылдың қорытындысы бойынша алынған таза кірісінің 100% құрайтын 45 121 438 000 теңге мөлшеріндегі сома және өткен жылдардың бөлінбеген пайдасының 264 677 682 теңге мөлшеріндегі бөлігі жіберілді.

2019 жылға дивидендтер төлеу 2020 жылдың 25 маусымында аяқталды.

Ақпаратты ашу

Компанияның ақпаратты ашуы осы ақпаратты алу мақсаттарына қарамастан, оның барлық мүдделі тараптарға қолжетімділігін қамтамасыз етеді. Ақпаратты ашу «Бағалы қағаздар нарығы туралы» Қазақстан Республикасының Заңына, «Акцияерлік қоғамдар туралы» Қазақстан Республикасының Заңына, «Қазақстан қор биржасы» АҚ Листингтік ережелеріне, Компанияның Жарғысына, сондай-ақ Қазақстан Республикасы заңнамасының басқа да талаптарына және Компанияның ішкі құжаттарына сәйкес жүзеге асырылады.

Қазақстан Республикасының заңнамасына сәйкес

тердің іс жүзіндегі мөлшері, егер бұл Компанияның міндеттемелеріне қайшы келмесе, Компанияның таза табысының 100%-ына жетуі немесе артуы мүмкін.

Дивидендтерді есептеу мақсатында шоғырландырылған немесе жеке таза табыстың ең үлкен мөлшері қолданылады. Компания Басқармасы тиісті қаржы жылындағы Компания қызметінің нақты нәтижелеріне, дамудың жалпы салалық серпініне және күрделі (инвестициялық) шығындар бағдарламасына сүйене отырып, 40% нормативінен төмен дивидендтерді төлеу деңгейін ұсыну құқығын өзіне қалдырады.

Дивидендтік саясат

| Дивидендтер төленетін кезең | Дивидендтерді төлеуді бастау күні | Бір акцияға дивиденд мөлшері, теңге | Төлем сомасы, теңге |
|-----------------------------|-----------------------------------|-------------------------------------|---------------------|
| 01.01.2016-31.12.2016 | 27.06.2017 | 155 | 59 617 355 345 |
| 01.01.2017-31.12.2017 | 26.06.2018 | 160 | 61 540 495 840 |
| 01.01.2018-31.12.2018 | 03.07.2019 | 104 | 40 001 322 296 |
| 01.01.2019-31.12.2019 | 18.06.2020 | 118 | 45 386 115 682 |

Дивидендтік саясат

Ақпараттық ашықтық және өзара құрмет қағидаттары негізінде акционерлермен тиімді өзара әрекеттесуді құру – Компанияның басым бағыттарының бірі. Компания мен оның акционерлері, әлеуетті инвесторлар, талдаушылар, бағалы қағаздар нарығының кәсіби қатысушылары және тұтастай алғанда инвестициялық қоғамдастық өкілдері арасында кері байланыс орнату мақсатында Компания инвесторлармен байланыс қызметін жүзеге асырады.

2020 жылдың соңында Қазақстан қор биржасы Компанияны «Ашықтыққа ұмтылғаны үшін» дипломымен марапаттады (биржаның баспасөз релизі https://kase.kz/ru/news/show/1453420/).

Өткен жылы Компанияның 2019 жылдық есебі «QRA» рейтингтік агенттігінің жылдық есептер байқауында «Үздік жылдық есеп» номинациясында үшінші орынға ие болды.

Компания ақпараттық ашықтықты сақтау және мүдделі тараптар үшін ақпаратты тиімді түрде жариялау бойынша жұмысты жалғастырады.



ДИРЕКТОРЛАР КЕҢЕСІ

Директорлар кеңесі

Директорлар кеңесі Компанияның стратегиялық басқаруын және өз құзыреті шеңберінде Компания басқармасының қызметін бақылауды қамтамасыз ететін Компанияның басқару органы болып табылады. Директорлар кеңесі Акционерлердің жалпы жиналысына есеп береді және қолданыстағы шешімдер қабылдау жүйесіне сәйкес Компанияның қызметін тиімді басқару және тиісті бақылау үшін жауапты болады.

Директорлар кеңесі өз қызметінде «Акцияерлік қоғамдар туралы» Қазақстан Республикасының Заңын, Қазақстан Республикасының өзге де заңнамалық актілерін, акционерлердің Жалпы жиналысының шешімдерін, Компанияның Жарғысын, корпоративтік басқару кодексін, сондай-ақ «ҚазТрансОйл» АҚ Директорлар кеңесі туралы ережені басшылыққа алады.

Директорлар кеңесі өз құзыретіне сәйкес Компания дамуының стратегиясы мен басым, оның ішінде мынадай салаларда бағыттарын анықтайды:

- корпоративтік басқару;
- тәуекелдерді басқару және ішкі бақылау;
- орнықты даму;
- ірі инвестициялық және басқа да негізгі стратегиялық жобаларды іске асыру.

Директорлар кеңесі сондай-ақ Компания дамуының басым бағыттарының іске асырылуын тұрақты бақылауды жүзеге асырады, Компанияның даму жоспары қызметінің түйінді көрсеткіштерін белгілейді және олардың орындалуын қадағалайды.

Қазақстан Республикасының заңнамасына сәйкес

Қазақстан Республикасының заңнамасына сәйкес

Директорлар кеңесі

Директорлар кеңесі Компанияның стратегиялық басқаруын және өз құзыреті шеңберінде Компания басқармасының қызметін бақылауды қамтамасыз ететін Компанияның басқару органы болып табылады. Директорлар кеңесі Акционерлердің жалпы жиналысына есеп береді және қолданыстағы шешімдер қабылдау жүйесіне сәйкес Компанияның қызметін тиімді басқару және тиісті бақылау үшін жауапты болады.

ДИРЕКТОРЛАР КЕҢЕСІ

Директорлар кеңесі

Директорлар кеңесі Компанияның стратегиялық басқаруын және өз құзыреті шеңберінде Компания басқармасының қызметін бақылауды қамтамасыз ететін Компанияның басқару органы болып табылады. Директорлар кеңесі Акционерлердің жалпы жиналысына есеп береді және қолданыстағы шешімдер қабылдау жүйесіне сәйкес Компанияның қызметін тиімді басқару және тиісті бақылау үшін жауапты болады.

Директорлар кеңесі өз құзыретіне сәйкес Компания дамуының стратегиясы мен басым, оның ішінде мынадай салаларда бағыттарын анықтайды:

Директорлар кеңесі өз қызметінде «Акцияерлік қоғамдар туралы» Қазақстан Республикасының Заңын, Қазақстан Республикасының өзге де заңнамалық актілерін, акционерлердің Жалпы жиналысының шешімдерін, Компанияның Жарғысын, корпоративтік басқару кодексін, сондай-ақ «ҚазТрансОйл» АҚ Директорлар кеңесі туралы ережені басшылыққа алады.

Директорлар кеңесі өз құзыретіне сәйкес Компания дамуының стратегиясы мен басым, оның ішінде мынадай салаларда бағыттарын анықтайды:

Директорлар кеңесі өз қызметінде «Акцияерлік қоғамдар туралы» Қазақстан Республикасының Заңын, Қазақстан Республикасының өзге де заңнамалық актілерін, акционерлердің Жалпы жиналысының шешімдерін, Компанияның Жарғысын, корпоративтік басқару кодексін, сондай-ақ «ҚазТрансОйл» АҚ Директорлар кеңесі туралы ережені басшылыққа алады.

Мазмұны

Басшылықтың үндеуі

Есеп туралы
2020 жылғы негізгі көрсеткіштер
Магистральдық құбырлар схемасы
Даму тарихы
2020 жылғы негізгі оқиғалар

КОМПАНИЯ ТУРАЛЫ

ОПЕРАЦИЯЛЫҚ ҚЫЗМЕТТІҢ НӘТИЖЕЛЕРІ

ОРНЫҚТЫ ДАМУ САЛАСЫНДАҒЫ НӘТИЖЕЛЕР

КОРПОРАТИВТІК БАСҚАРУ ЕСЕБІ

Корпоративтік басқару жүйесі және оның негізгі қағидалары
Корпоративтік басқару кодексін сақтау туралы есеп
Акционерлердің жалпы жиналысы
Директорлар кеңесі
Басқарма және оның қызметі
Компанияның корпоративтік хатшысының рөлі және қызметі
Тәуекелдерді басқару
Ішкі аудит
Сыртқы аудит
Сыбайлас жемқорлыққа қарсы іс-қимыл
Корпоративтік этика
Мүдделер қақтығыстарын басқару
Омбудсмен институты
Комплаенс-бақылау қызметінің жұмысы

ҚАРЖЫЛЫҚ ШОЛУ. БАСШЫЛЫҚТЫҢ ЕСЕБІ

БАЙЛАНЫС АҚПАРАТЫ



Данияр Берлібаев

«ҚазТрансОйл» АҚ Директорлар кеңесінің төрағасы

«ҚазМұнайГаз» ҰК АҚ өкілі



Димаш Досанов

«ҚазТрансОйл» АҚ Директорлар кеңесінің мүшесі,

«ҚазТрансОйл» АҚ Бас директоры (Басқарма төрағасы)

Азаматтығы: Қазақстан Республикасы.

1968 жылы 21 желтоқсанда туылған.

Әл-Фараби атындағы Қазақ ұлттық университетін «Құқықтану» мамандығы бойынша бітірген, біліктілігі – заңгер.

Жұмыс тәжірибесі:

2016–2017 жылдары – «ҚазМұнайГаз» ҰК АҚ тасымалдау, өңдеу және маркетинг жөнін-дегі атқарушы вице-президенті.

2017 жыл – 2019 жылғы ақпан – «ҚазМұнайГаз» ҰК АҚ Басқарма төрағасының кеңес-шісі.

2019 жылғы 7 ақпанынан бастап – «ҚазМұнайГаз» ҰК АҚ Басқарма төрағасының мұнай тасымалдау, халықаралық жобалар және «Сарыарқа» газ құбырын салу жөнін-дегі орынбасары.

2016 жылғы 29 қаңтардан бастап – «ҚазТрансОйл» АҚ Директорлар кеңесінің төраға-сы, «ҚазМұнайГаз» ҰК АҚ өкілі.

Ол «ҚазМұнайГаз» ҰК АҚ Басқармасының мүшесі, KMG International N.V. Директорлар кеңесінің төрағасы, «КТК-Р» АҚ Директорлар кеңесінің төрағасы, «АстанаГаз ҚМГ» АҚ Директорлар кеңесінің төрағасы болып табылады.

Саны 9 655 дана Компания акцияларына немесе орналастырылған акциялардың жалпы санының 0,00251%-ына иелік етеді.

ЕББҰ акцияларына иелік етпейді.

Компания жеткізушілері мен бәсекелестерінің акцияларына иелік етпейді.

Компания акцияларымен мәмілелерді жүзеге асырған жоқ.

Азаматтығы:

Қазақстан Республикасы.

1981 жылы 2 қарашада туылған.

Әл-Фараби атындағы Қазақ ұлттық университетін «Халықаралық қатынастар» маман-дығы бойынша бітірген, біліктілігі – халықаралық қатынастар бойынша маман, Т. Рысқұлов атындағы Қазақ экономика университетін «Қаржы және кредит» маман-дығы бойынша бітірген, біліктілігі – экономист. АҚШ, Вашингтон қаласы, Джорджтаун Университеті, Іскерлік әкімшілік магистрі (МВА) дәрежесі бар.

Жұмыс тәжірибесі:

2016 жылдың қаңтар-тамыз аралығында – «ҚазТрансОйл» АҚ бас директорының бірінші орынбасары.

2016 жылғы 6 тамыздан бастап – «ҚазТрансОйл» АҚ бас директоры (Басқарма төрағасы).

2016 жылғы 20 қазаннан бастап – «ҚазТрансОйл» АҚ Директорлар кеңесінің мүшесі.

«КҚК-Р» АҚ және «КҚК-К» АҚ Директорлар кеңесінің мүшесі.

Компания мен ЕББҰ акцияларына иелік етпейді.

Компания жеткізушілері мен бәсекелестерінің акцияларына иелік етпейді.

Компания акцияларымен мәмілелерді жүзеге асырған жоқ.

• • •

ТӘУЕЛСІЗ ДИРЕКТОРЛАР

Тәуелсіз директорлар

Компанияның Директорлар кеңесінің құрамында тәуелсіз директорлардың қатысуы Компанияның Директорлар кеңесі мүшелерінің тәжірибесінің, дағдыларының және біліктілігінің ең үздік теңгеріміне ұмтылуға байланысты. Тәуелсіз дирек-торлар Директорлар кеңесінің жұмысына корпоративтік басқару, тәуекел-менеджмент саласындағы құнды тәжірибені, сондай-ақ халықаралық тәжірибені, стратегиялық пайымын және мұнай тасымалдау саласының ерекшелігін терең түсіну-ді алып келеді.

Тәуелсіз директорлар

Директорлар кеңесінің жұмысына қатысудан басқа тәуелсіз директорлар Директорлар кеңесінің комитеттерін басқарады, отырыстардың күн тәртібіндегі мәселелерді талқылауға белсенді қатысады, сондай-ақ барлық акционерлердің мүдделерін ескере отырып, объективті шешімдер әзірлеуді қамтамасыз етеді.

Тәуелсіз директорлар



Винишиус Агостини

Тәуелсіз директор

Тәуелсіз директорлар

Компанияның Директорлар кеңесінің құрамында тәуелсіз директорлардың қатысуы Компанияның Директорлар кеңесі мүшелерінің тәжірибесінің, дағдыларының және біліктілігінің ең үздік теңгеріміне ұмтылуға байланысты. Тәуелсіз дирек-торлар Директорлар кеңесінің жұмысына корпоративтік басқару, тәуекел-менеджмент саласындағы құнды тәжірибені, сондай-ақ халықаралық тәжірибені, стратегиялық пайымын және мұнай тасымалдау саласының ерекшелігін терең түсіну-ді алып келеді.

Есепті кезеңнің ішінде Компанияның тәуелсіз директорлары Қазақстан Республикасының заңнамасында, Компанияның Жарғысында және Компанияның Директорлар кеңесі туралы ережеде анықталған тәуелсіздік өлшемшарттарына толық сәйкес келді.

Тәуелсіз директорларды сайлау тәртібі туралы қосымша ақпарат

Компанияның интернет-ресурсында «Корпоративтік басқару» бөлімінде қол жетімді.

Тәуелсіз директорлар

Директорлар кеңесінің жұмысына қатысудан басқа тәуелсіз директорлар Директорлар кеңесінің комитеттерін басқарады, отырыстардың күн тәртібіндегі мәселелерді талқылауға белсенді қатысады, сондай-ақ барлық акционерлердің мүдделерін ескере отырып, объективті шешімдер әзірлеуді қамтамасыз етеді.

Тәуелсіз директорлар

Азаматтығы: Бразилия Федеративтік Республикасы.

1981 жылы 8 наурызда туылған.

Universidade Federal de Minas Gerais (Бразилия) бітірген, дәрежесі – бизнес әкімшілендіру бакалавры, Mc Donough Georgetown University бизнес мектебін (АҚШ), ESADE бизнес мектебін (Испания) бітірген. Іскерлік әкімшілік магистрі (МВА) дәреже-сі бар.

Жұмыс тәжірибесі:

Киберқауіпсіздік, болат өндірісі, тау-кен ісі, логистика, телекоммуникация және басқару консалтингі сияқты салаларда стратегиялық дамудың үлкен тәжірибесіне ие. Қазіргі уақытта Exceda компаниясындағы Стратегия және маркетинг бөлімінің басшысы қызметін атқарады (Латын Америкасындағы және АҚШ-тағы бұлтты есептеулерді және веб-қауіпсіздікті жеткізуші), аймақтың жеті елінде операциялар-ды іске қосуды үйлестіреді.

Usiminas (Бразилия) компаниясындағы жұмыс кезінде компанияның ұзақ мерзімді стратегиялық жоспарын басқармамен және негізгі акционерлермен (Nippon Steel, Ternium / Tenaris groups) үйлестірді.

2019 жылғы 28 қаңтардан бастап – «ҚазТрансОйл» АҚ тәуелсіз директоры.

Басқа ұйымдардың басқару органдарының құрамына кірмейді.

Компания және ЕББҰ акцияларына иелік етпейді.

Компания жеткізушілері мен бәсекелестерінің акцияларына иелік етпейді.

Компания акцияларымен мәмілелерді жүзеге асырған жоқ.

Мазмұны

Басшылықтың үндеуі

Есеп туралы

2020 жылғы негізгі көрсеткіштер

Магистральдық құбырлар схемасы

Даму тарихы

2020 жылғы негізгі оқиғалар

КОМПАНИЯ ТУРАЛЫ

ОПЕРАЦИЯЛЫҚ ҚЫЗМЕТТІҢ НӘТИЖЕЛЕРІ

ОРНЫҚТЫ ДАМУ САЛАСЫНДАҒЫ НӘТИЖЕЛЕР

КОРПОРАТИВТІК БАСҚАРУ ЕСЕБІ

Корпоративтік басқару жүйесі және оның негізгі қағидалары

Корпоративтік басқару кодексін сақтау туралы есеп

Акционерлердің жалпы жиналысы

Директорлар кеңесі

Басқарма және оның қызметі

Компанияның корпоративтік хатшысының рөлі және қызметі

Тәуекелдерді басқару

Ішкі аудит

Сыртқы аудит

Сыбайлас жемқорлыққа қарсы іс-қимыл

Корпоративтік этика

Мүдделер қақтығыстарын басқару

Омбудсмен институты

Комплаенс-бақылау қызметінің жұмысы

ҚАРЖЫЛЫҚ ШОЛУ. БАСШЫЛЫҚТЫҢ ЕСЕБІ

БАЙЛАНЫС АҚПАРАТЫ



Алмасбек Мұхашов

Тәуелсіз директор



Адриан Фрейсине

Тәуелсіз директор

Азаматтығы: Қазақстан Республикасы.

1980 жылы 5 маусымда туылған.

Рим америкалық университетін бітірген, Бизнес әкімшілендіру бойынша бакалавр және Сингапур Республикасы, Сингапур Ұлттық Университетінің («National University of Singarore») іскери әкімшілік магистрі (MBA) дәрежелері бар.

Жұмыс тәжірибесі:

Мұнай-газ саласында халықаралық жұмыс тәжірибесі бар. Әр жылдары Eni S.p.A., Agip Caspian Sea B.V., Eni Exploration and Production, Agip Kazakhstan North Caspian Offshore Operating Company әр түрлі салаларда жұмыс атқарған: сыртқы байланыс-тар, жобаларды экономикалық бағалау және талдау, өнеркәсіптік жобаларды әзірлеу, көмірсутектерді барлау, өндіру және тасымалдау бойынша коммерциялық бағыт және халықаралық келіссөздер.

2019 жылғы 28 қаңтардан бастап – «ҚазТрансОйл» АҚ тәуелсіз директоры.

Басқа ұйымдардың басқару органдарының құрамына кірмейді.

Компания және ЕББҰ акцияларына иелік етпейді.

Компания жеткізушілері мен бәсекелестерінің акцияларына иелік етпейді.

Компания акцияларымен мәмілелерді жүзеге асырған жоқ.

Қызыл кітапқа енгізілген.

Қызыл кітапқа енгізілген.

Қызыл кітапқа енгізілген.

Қызыл кітапқа енгізілген.

Қызыл кітапқа енгізілген.

Қызыл кітапқа енгізілген.

Қызыл кітапқа енгізілген.

Қызыл кітапқа енгізілген.

Қызыл кітапқа енгізілген.

Қызыл кітапқа енгізілген.

Қызыл кітапқа енгізілген.

Қызыл кітапқа енгізілген.

Қызыл кітапқа енгізілген.

Қызыл кітапқа енгізілген.

Қызыл кітапқа енгізілген.

Қызыл кітапқа енгізілген.

Қызыл кітапқа енгізілген.

Қызыл кітапқа енгізілген.

Қызыл кітапқа енгізілген.

Қызыл кітапқа енгізілген.

Қызыл кітапқа енгізілген.

Қызыл кітапқа енгізілген.

Қызыл кітапқа енгізілген.

Қызыл кітапқа енгізілген.

Қызыл кітапқа енгізілген.

Қызыл кітапқа енгізілген.

Қызыл кітапқа енгізілген.

Қызыл кітапқа енгізілген.

Қызыл кітапқа енгізілген.

Қызыл кітапқа енгізілген.

Қызыл кітапқа енгізілген.

Қызыл кітапқа енгізілген.

Қызыл кітапқа енгізілген.

• • •

• • •

• • •

• • •

• • •

• • •

• • •

• • •

• • •

• • •

• • •

• • •

• • •

• • •

• • •

• • •

• • •

• • •

• • •

• • •

• • •

• • •

• • •

• • •

• • •

• • •

• • •

• • •

• • •

• • •

• • •

• • •

• • •

• • •

• • •

• • •

• • •

• • •

• • •

• • •

• • •

• • •

• • •

• • •

• • •

• • •

• • •

• • •

• • •

• • •

• • •

• • •

• • •

• • •

• • •

• • •

• • •

• • •

• • •

Мүдделер қайшылығы

Мүдделер қайшылығы

Директорлар кеңесі туралы ережеге сәйкес, директорлар кеңесінің мүшелері өз қызметінде мүдделер қайшылығын болдырмау қағидатын ұстануы керек.

Мүдделер қайшылығы

Директорлар кеңесінің мүшелері өздері, Компания мен акционерлер арасындағы мүдделер қайшылығына әкеп соқтыратын немесе әкелуі мүмкін әрекеттерден аулақ болуға, егер мұндай жанжал болса немесе орын алса, бұл туралы дереу Директорлар кеңесінің төрағасына жазбаша түрде хабарлауға міндетті.

Мүдделер қайшылығы

Директорлар кеңесінің мүшесі шешімдер қабылдау кезінде өзі мүдделі немесе мүдделер қайшылығы туындаған мәселелер болса дауыс бере алмайды.

Есепті кезеңде мүдделер қайшылығы анықталған жоқ.

Мүдделер қайшылығы

Мүдделер қайшылығы

Мүдделер қайшылығы

Мүдделер қайшылығы

Мүдделер қайшылығы

Мүдделер қайшылығы

Мүдделер қайшылығы

Мүдделер қайшылығы

Мүдделер қайшылығы

Мүдделер қайшылығы

Мүдделер қайшылығы

Мүдделер қайшылығы

Мүдделер қайшылығы

Мүдделер қайшылығы

Мүдделер қайшылығы

Мүдделер қайшылығы

Мүдделер қайшылығы

Мүдделер қайшылығы

Мүдделер қайшылығы

Мүдделер қайшылығы

Мүдделер қайшылығы

Мүдделер қайшылығы

Мүдделер қайшылығы

Мүдделер қайшылығы

Мүдделер қайшылығы

Мүдделер қайшылығы

Мүдделер қайшылығы

Мүдделер қайшылығы

Мүдделер қайшылығы

Мүдделер қайшылығы

Мүдделер қайшылығы

Мүдделер қайшылығы

Мүдделер қайшылығы

Мүдделер қайшылығы

- Басшылықтың үндеуі
- Есеп туралы
- 2020 жылғы негізгі көрсеткіштер
- Магистральдық құбырлар схемасы
- Даму тарихы
- 2020 жылғы негізгі оқиғалар

КОМПАНИЯ ТУРАЛЫ

ОПЕРАЦИЯЛЫҚ ҚЫЗМЕТТІҢ НӘТИЖЕЛЕРІ

ОРНЫҚТЫ ДАМУ САЛАСЫНДАҒЫ НӘТИЖЕЛЕР

КОРПОРАТИВТІК БАСҚАРУ ЕСЕБІ

Корпоративтік басқару жүйесі және оның негізгі қағидалары

Корпоративтік басқару кодексінің сақтау туралы есеп

Акционерлердің жалпы жиналысы

Директорлар кеңесі

Басқарма және оның қызметі

Компанияның корпоративтік хатшысының рөлі және қызметі

Тәуекелдерді басқару

Ішкі аудит

Сыртқы аудит

Сыбайлас жемқорлыққа қарсы іс-қимыл

Корпоративтік этика

Мүдделер қақтығыстарын басқару

Омбудсмен институты

Комплаенс-бақылау қызметінің жұмысы

ҚАРЖЫЛЫҚ ШОЛУ. БАСШЫЛЫҚТЫҢ ЕСЕБІ

БАЙЛАНЫС АҚПАРАТЫ

Ішкі аудит комитетінің отырыстары қажеттілігіне қарай, тоқсанына кемінде бір рет өткізіледі.

Қажет болған жағдайда Комитет төрағасының шақыруы бойынша Комитет отырыстарына аудит нәтижелерін бірлесіп қарау мақсатында жетекші серіктес және/немесе Компанияның сыртқы аудиторы – «Эрнст энд Янг» ЖШС басқа да өкілдері қатыса алады.

Есепті кезеңде Ішкі аудит комитеті 6 күндігі отырыс және сырттай дауыс беру арқылы 1 отырыс өткізді, онда мынадай негізгі мәселелер бойынша ұсынымдар әзірленді:

- Компанияның 2019 жылғы жылдық қаржылық есебін және шоғырландырылған қаржылық есебін алдын ала мақұлдау;
- Компанияның инсайдерлік ақпаратына иелік ету және пайдалану бойынша Ішкі бақылау ережелерін және 2019 жылы жүргізілген Компанияның инсайдерлерін оқыту нәтижелері бойынша есепті сақтау мәселесі жөніндегі ақпаратты қарау;
- Компанияның Ішкі аудит қызметінің 2021 жылға арналған жылдық аудиторлық жоспарын алдын ала мақұлдау;
- Компанияның Ішкі аудит қызметінің 2021 жылға арналған бюджетін алдын ала мақұлдау.

Директорлар кеңесі жанындағы Комитеттердің құрамына, міндеттері мен құзыретіне қойылатын талаптар және Комитеттер отырыстарын өткізу тәртібі туралы қосымша ақпарат Компанияның корпоративтік интернет-ресурсында «Корпоративтік басқару» бөлімінде қолжетімді.

Директорлар кеңесі мүшелерінің сыйақысы

Тәуелсіз директорлардың сыйақы төлеу және шығыстарын өтеу тәртібі «ҚазМұнайГаз» ҰК АҚ акционерлік қоғамдарының тәуелсіз директорларының сыйақы төлеу және шығыстарын өтеу қағидаларында белгіленген.

«ҚазМұнайГаз» ҰК АҚ өкілі, сондай-ақ Компанияның Директорлар кеңесінің құрамындағы Бас директор (Басқарма төрағасы) осы органдағы жұмысы үшін сыйақы алмайды.

2020 жылы компанияның тәуелсіз директорларына есептелген сыйақы, мың теңге

| Тәуелсіз директор | Жылдық сыйақы | Комитеттердің іштей отырысына қатысқаны үшін | Салықтарды шегергенде жиыны | Жиыны, салықтарды қоса алғанда |
|-------------------|---------------|--|-----------------------------|--------------------------------|
| Винишиус Агостини | 32 800 | 4 884 | 37 684 | 42 060 |
| Адриан Фрейсине | 32 800 | 4 884 | 37 684 | 42 060 |
| Алмасбек Мұхашов | 32 800 | 4 884 | 37 684 | 42 986 |
| Жиыны: | 98 400 | 14 652 | 113 052 | 127 106 |

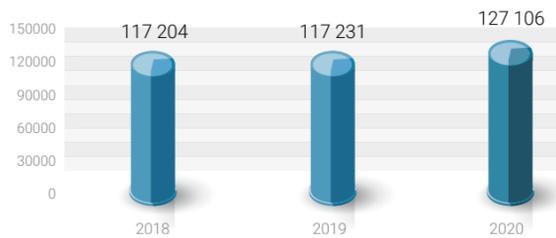
Компанияның Директорлар кеңесі мүшелерінің міндеттерін орындағаны үшін тәуелсіз директорлар:

- жылына 80 000 АҚШ доллары мөлшерінде тіркелген сыйақы;
- Директорлар кеңесі жанындағы Комитеттердің күндігі отырыстарына қатысқаны үшін 1 000 АҚШ доллары мөлшерінде қосымша сыйақы.

Тәуелсіз директорларға сондай-ақ Тәуелсіз директордың тұрақты тұратын жерінен тыс өткізілетін Компанияның Директорлар кеңесі мен Директорлар кеңесі комитеттерінің отырыстарына баруға байланысты шығыстар (жол журу, тұру, тәуліктік) өтеледі.

Компанияның тәуелсіз директорларына олардың 2020 жылғы жұмысының нәтижелері бойынша есептелген сыйақының жалпы мөлшері салықтарды қоса алғанда 127 106 мың теңгені құрады.

Компанияның тәуелсіз директорларына сыйақы мөлшерінің динамикасы, мың теңге



Директорлар кеңесінің мүшелеріне сыйақы төлеу шарттары бойынша қосымша ақпарат Компанияның корпоративтік интернет-ресурсында «Корпоративтік басқару» бөлімінде қолжетімді.



БАСҚАРМА ЖӘНЕ ОНЫҢ ҚЫЗМЕТІ

«ҚазТрансОйл» АҚ Басқармасы Компанияның ағымдағы қызметіне басшылықты жүзеге асыратын алқалы атқарушы орган болып табылады.

Басқарма қызметінің негізгі мақсаттары Компания алдында тұрған міндеттерді тиімді орындауды қамтамасыз ету және Даму стратегиясын іске асыру болып табылады. Осы мақсаттарды орындау кезінде Басқарма мынадай негізгі қағидаттарды басшылыққа алады: әділдік, адалдық, парасаттылық, сақтаушылық, тұрақтылық, сондай-ақ Компания акционерлерінің құқықтары мен мүдделерін барынша сақтау және акционерлердің жалпы жиналысы мен Компанияның Директорлар кеңесінің шешімдеріне есеп беру.

Басқарма қызметі Қазақстан Республикасының заңнамасымен, Компанияның Жарғысымен, корпоративтік басқару кодексімен, Басқарма туралы ережемен және Компанияның өзге де ішкі құжаттарымен реттеледі.

Басқарманы Директорлар кеңесі қалыптастырады және Компанияның мақсаттарына қол жеткізу бойынша атқарған жұмысы үшін Директорлар кеңесінің алдында есеп береді. Басқарманы оның жұмысын ұйымдастыратын және үйлестіретін Бас директор (Басқарма төрағасы) басқарады.

Басқарма акционерлердің жалпы жиналысы мен Директорлар кеңесі қойған мақсаттарды жүзеге асыру үшін қаржылық және адами ресурстарды бөлуге жауапты болады.

Компания Басқармасы қызметінің өкілеттіктері мен нәтижелері туралы қосымша ақпарат Компанияның корпоративтік интернет-ресурсында «Корпоративтік басқару» бөлімінде қолжетімді.

Басқарма құрамы

2020 жылы Басқарма құрамына тоғыз мүше кірді. Басқарма мүшелерін қайта сайлау (Басқарма мүшелерін 3 жылға сайлау) 2018 жылғы 23 мамырда өтті.

2020 жылы Басқарма құрамы

| Аты, тегі | Лауазымы |
|---|---|
| Димаш Досанов | Бас директор (Басқарма төрағасы) |
| Сәбит Арынов | Бас директордың орынбасары |
| Ерболат Меңдібаев (18.03.2020 жылдан бастап) | Бас директордың орынбасары – «ҚазТрансОйл» акционерлік қоғамының Мұнай тасымалдауды басқару орталығы» филиалының директоры |
| Ален Таңатаров | Бас директордың орынбасары – «ҚазТрансОйл» акционерлік қоғамының Зерттеулер және әзірлемелер орталығы» филиалының директоры |
| Жайық Махин | Бас директордың орынбасары |
| Шыңғыс Сейсекенов | Бас директордың орынбасары |
| Шара Әділова | Бас директордың орынбасары |
| Жайдарман Исақов | Бас директордың орынбасары |
| Данияр Мұхамед-Рахим (01.07.2020 жылдан бастап) | Бас директордың орынбасары |

Мазмұны

Басшылықтың үндеуі

Есеп туралы

2020 жылғы негізгі көрсеткіштер

Магистральдық құбырлар схемасы

Даму тарихы

2020 жылғы негізгі оқиғалар

КОМПАНИЯ ТУРАЛЫ

ОПЕРАЦИЯЛЫҚ ҚЫЗМЕТТІҢ НӘТИЖЕЛЕРІ

ОРНЫҚТЫ ДАМУ САЛАСЫНДАҒЫ НӘТИЖЕЛЕР

КОРПОРАТИВТІК БАСҚАРУ ЕСЕБІ

Корпоративтік басқару жүйесі және оның негізгі қағидалары

Корпоративтік басқару кодексін сақтау туралы есеп

Акционерлердің жалпы жиналысы

Директорлар кеңесі

Басқарма және оның қызметі

Компанияның корпоративтік хатшысының рөлі және қызметі

Тәуекелдерді басқару

Ішкі аудит

Сыртқы аудит

Сыбайлас жемқорлыққа қарсы іс-қимыл

Корпоративтік этика

Мүдделер қақтығыстарын басқару

Омбудсмен институты

Комплаенс-бақылау қызметінің жұмысы

ҚАРЖЫЛЫҚ ШОЛУ. БАСШЫЛЫҚТЫҢ ЕСЕБІ

БАЙЛАНЫС АҚПАРАТЫ



Димаш Досанов

«ҚазТрансОйл» АҚ Бас директоры (Басқарма төрағасы)



Сәбит Арынов

«ҚазТрансОйл» АҚ Бас директорының орынбасары

Азаматтығы: Қазақстан Республикасы.

1981 жылы 2 қарашада туған.

Әл-Фараби атындағы Қазақ ұлттық университетін «Халықаралық қатынастар» мамандығы бойынша бітірген, біліктілігі – халықаралық қатынастар жөніндегі маман, Т.Рысқұлов атындағы Қазақ экономикалық университетін «Қаржы және кредит» мамандығы бойынша бітірген, біліктілігі – экономист. Іскерлік әкімшілік жүргізу магистрі (МВА) дәрежесі бар, Джорджтаун университеті, Вашингтон қаласы, АҚШ.

Жұмыс тәжірибесі:

2016 ж. қаңтар мен тамыз аралығында – «ҚазТрансОйл» АҚ Бас директорының бірінші орынбасары.

2016 ж. 6 тамыздан бастап – «ҚазТрансОйл» АҚ Бас директоры (Басқарма төрағасы).

2016 ж. 6 тамыздан бастап қазіргі уақытқа дейін – «ҚазТрансОйл» АҚ Басқарма төрағасы.

2016 ж. 20 қазаннан бастап қазіргі уақытқа дейін – «ҚазТрансОйл» АҚ Басқармасының мүшесі.

«КҚК-Р» АҚ және «КҚК-Қ» АҚ Директорлар кеңесінің мүшесі.

Компанияның және ЕББҰ акцияларына иелік етпейді.

Компания жеткізушілері мен бәсекелестерінің акцияларына иелік етпейді.

Компания акцияларымен мәмілелерді жүзеге асырмады.

Азаматтығы: Қазақстан Республикасы.

1977 жылы 29 маусымда туған.

Қ.И. Сәтпаев атындағы Қазақ ұлттық техникалық университетін «Пайдалы қазбалар кен орындарын барлау технологиясы, техникасы» мамандығы бойынша бітірген, біліктілігі – тау-кен инженері. Назарбаев Университетінің Іскери Басқару магистрі (МВА) дәрежесіне ие. 2003 жылы Ресей Федерациясының сыртқы істер министрлігінің Мәскеу мемлекеттік халықаралық қатынастар институтын (Университетін) экономика бакалавр дәрежесімен тәмамдаған. 2005 жылы осы университеттің магистратурасын бітіріп, «Әлемдік экономика» бағыты бойынша шет тілдерін білетін экономика магистрі дәрежесіне ие болды. 2014 жылы Ресей Федерациясының Президенті жанындағы Ресей халық шаруашылығы және мемлекеттік қызмет академиясын «МВА: менеджмент – халықаралық бизнес» бағдарламасы бойынша «Іскери әкімшілік магистрі – Master of Business Administration (MBA)» квалификациясымен диплом алды.

Жұмыс тәжірибесі:

2009–2017 жж. – «ҚазТрансОйл» АҚ Пайдалану департаментінің директоры.

2017 ж. – «ҚазТрансОйл» АҚ Батыс филиалының директоры.

2018 ж. 3 қаңтардан бастап – «ҚазТрансОйл» АҚ Бас директорының орынбасары.

2018 ж. 3 қаңтардан бастап қазіргі уақытқа дейін – «ҚазТрансОйл» АҚ Басқармасының мүшесі.

«Магистральдық Суағызғы» ЖШС Байқаушы кеңесінің мүшесі.

Компанияның 7 567 дана санындағы немесе орналастырылған акцияларының жалпы санының 0,00197% -на ие.

ЕББҰ акцияларына иелік етпейді.

Компания жеткізушілері мен бәсекелестерінің акцияларына иелік етпейді.

Компания акцияларымен мәмілелерді жүзеге асырмады.



Ерболат Меңдібаев

«ҚазТрансОйл» АҚ Бас директордың орынбасары – «ҚазТрансОйл» акционерлік қоғамының Мұнай тасымалдауды басқару орталығы» филиалының директоры



Ален Тақатаров

«ҚазТрансОйл» АҚ Бас директордың орынбасары – «ҚазТрансОйл» акционерлік қоғамының Зерттеулер және әзірлемелер орталығы» филиалының директоры

Азаматтығы: Қазақстан Республикасы.

1965 жылы 12 қарашада туған.

В.И. Ленин атындағы Қазақ политехникалық институтын «Машина жасау технологиясы, металл кесетін станоктар және құрал-саймандар» мамандығы бойынша бітірген, біліктілігі – инженер-механик.

Жұмыс тәжірибесі:

2006 ж. бастап 2020 ж. наурызға дейін – «ҚазТрансОйл» АҚ Шығыс филиалы директорының тауар және көлік операциялары жөніндегі орынбасары, тасымалдау департаментінің директоры, бас диспетчерлік департаменттің директоры.

2020 ж. 3 ақпаннан бастап – Бірлесе отырып «ҚазТрансОйл» АҚ Бас директорының орынбасары

2020 ж. 18 наурыздан бастап – «ҚазТрансОйл» АҚ Бас директорының орынбасары

2020 ж. 7 шілдеден бастап – Бас директордың орынбасары – «ҚазТрансОйл» акционерлік қоғамының Мұнай тасымалдауды басқару орталығы» филиалының директоры.

2020 ж. 18 наурыздан бастап – «ҚазТрансОйл» АҚ Басқармасының мүшесі.

Басқа ұйымдардың басқару органдарының құрамына кірмейді.

Компанияның 11 243 дана санындағы немесе орналастырылған акцияларының жалпы санының 0,000029% -на ие.

ЕББҰ акцияларына иелік етпейді.

Компания жеткізушілері мен бәсекелестерінің акцияларына иелік етпейді.

Компания акцияларымен мәмілелерді жүзеге асырмады.

Азаматтығы: Қазақстан Республикасы.

1981 жылы 23 тамызда туған.

Талсы университетін (АҚШ) «Мұнайшы инженер» мамандығы бойынша аяқтаған. Іскерлік әкімшілендіру магистрі (МВА) дәрежесі бар, Саффолк Университеті (АҚШ). 2016 жылы «Басқарушы буын өкілдеріне арналған бағдарламасы» бойынша Гарвард бизнес мектебінде оқыды.

Жұмыс тәжірибесі:

2016–2019 жж. – «Қазақстан-Қытай Құбыры» ЖШС Бас директоры.

2019 ж. 9 шілдеден бастап – «ҚазТрансОйл» АҚ Бас директорының орынбасары.

2020 ж. 4 мамырдан бастап – Бас директордың орынбасары – «ҚазТрансОйл» акционерлік қоғамының Зерттеулер және әзірлемелер орталығы» филиалының директоры.

2019 ж. 9 шілдеден бастап қазіргі уақытқа дейін – «ҚазТрансОйл» АҚ Басқармасының мүшесі.

«Қазақстан-Қытай Құбыры» ЖШС Байқаушы кеңесінің төрағасы.

Компанияның және ЕББҰ акцияларына иелік етпейді.

Компания жеткізушілері мен бәсекелестерінің акцияларына иелік етпейді.

Компания акцияларымен мәмілелерді жүзеге асырмады.

Мазмұны

Қысқашы

Басшылықтың үндеуі

Есеп туралы

2020 жылғы негізгі көрсеткіштер

Магистральдық құбырлар схемасы

Даму тарихы

2020 жылғы негізгі оқиғалар

КОМПАНИЯ ТУРАЛЫ

ОПЕРАЦИЯЛЫҚ ҚЫЗМЕТТІҢ НӘТИЖЕЛЕРІ

ОРНЫҚТЫ ДАМУ САЛАСЫНДАҒЫ НӘТИЖЕЛЕР

КОРПОРАТИВТІК БАСҚАРУ ЕСЕБІ

Корпоративтік басқару жүйесі және оның негізгі қағидалары

Корпоративтік басқару кодексін сақтау туралы есеп

Акционерлердің жалпы жиналысы

Директорлар кеңесі

Басқарма және оның қызметі

Компанияның корпоративтік хатшысының рөлі және қызметі

Тәуекелдерді басқару

Ішкі аудит

Сыртқы аудит

Сыбайлас жемқорлыққа қарсы іс-қимыл

Корпоративтік этика

Мүдделер қақтығыстарын басқару

Омбудсмен институты

Комплаенс-бақылау қызметінің жұмысы

ҚАРЖЫЛЫҚ ШОЛУ. БАСШЫЛЫҚТЫҢ ЕСЕБІ

БАЙЛАНЫС АҚПАРАТЫ

Қысқашы



Жайық Махин

«ҚазТрансОйл» АҚ Бас директорының орынбасары



Шыңғыс Сейсеменов

«ҚазТрансОйл» АҚ Бас директорының орынбасары

Азаматтығы: Қазақстан Республикасы.

1982 жылы 30 маусымда туған.

Ресей Федерациясының сыртқы істер министрлігінің Мәскеу мемлекеттік халықаралық қатынастар институтын (Университет) «Қаржы және кредит» мамандығы бойынша бітірген, дәрежесі – экономика бакалавры, 2005 жылы – «Әлемдік экономика» бағыты бойынша шет тілдерін білетін экономика магистрінің дәрежесі бар. 2014 жылы Ресей Федерациясының Президенті жанындағы Ресей халық шаруашылығы және мемлекеттік қызмет академиясын «МВА: менеджмент – халықаралық бизнес» бағдарламасы бойынша бітірген, іскерлік әкімшілік жүргізу магистрі (Master of Business Administration) дәрежесі бар.

Жұмыс тәжірибесі:

2016–2017 жж. – «Қазақстан-Қытай Құбыры» ЖШС Бас директорының экономика жөніндегі орынбасары.

2017 ж. желтоқсан – «ҚазТрансОйл» АҚ Бас директорының экономика және қаржы жөніндегі орынбасары.

2018 жылғы 3 қаңтардан бастап – «ҚазТрансОйл» АҚ Бас директорының орынбасары.

2017 жылғы 20 желтоқсаннан бастап қазіргі уақытқа дейін – «ҚазТрансОйл» АҚ Басқармасының мүшесі.

«Батуми мұнай терминалы» ЖШҚ Байқаушы кеңесінің төрағасы, «Магистральдық Суағызғы» ЖШС Байқаушы кеңесінің мүшесі.

Компанияның және ЕББҰ акцияларына иелік етпейді.

Компания жеткізушілері мен бәсекелестерінің акцияларына иелік етпейді.

Компания акцияларымен мәмілелерді жүзеге асырмады.

Қысқашы

Азаматтығы: Қазақстан Республикасы.

1981 жылы 11 сәуірде туған.

Т. Рысқұлов атындағы Қазақ экономикалық университетін «Халықаралық экономикалық қатынастар, халықаралық валюталық-қаржылық қатынастар» мамандығы бойынша бітірген, біліктілігі – халықаралық валюталық-қаржылық қатынастар. 2005 жылы Т. Рысқұлов атындағы Қазақ экономикалық университетінің аспирантурасын «Қаржы, ақша айналымы және кредит» мамандығы бойынша бітірген. Экономика ғылымдарының кандидаты ғылыми дәрежесі бар. 2019 жылы Нью-Йорк университетінің Леонард Н. Штерн атындағы бизнес мектебін, Лондон экономика және саяси ғылымдар мектебін және Париждің НЕС жоғары коммерциялық мектебін бітірді. Іскерлік әкімшілік магистрі (МВА) дәрежесі бар.

Жұмыс тәжірибесі:

2016–2017 жж. – «ҚазТрансОйл» АҚ Бас директорының бизнесті қолдау жөніндегі орынбасары.

2018 ж. 3 қаңтардан бастап – «ҚазТрансОйл» АҚ Бас директорының орынбасары.

2016 ж. 24 қазаннан бастап қазіргі уақытқа дейін – «ҚазТрансОйл» АҚ Басқармасының мүшесі.

«Батуми мұнай терминалы» ЖШҚ Байқаушы кеңесінің мүшесі, «Petrotrans Limited» Директорлар жиналысының мүшесі, «Магистральдық Суағызғы» ЖШС Байқаушы кеңесінің мүшесі.

Компанияның және ЕББҰ акцияларына иелік етпейді.

Компания жеткізушілері мен бәсекелестерінің акцияларына иелік етпейді.

Компания акцияларымен мәмілелерді жүзеге асырмады.



Шара Әділова

«ҚазТрансОйл» АҚ Бас директорының орынбасары



Данияр Мұхамед-Рахим

«ҚазТрансОйл» АҚ Бас директорының орынбасары

Азаматтығы: Қазақстан Республикасы.

1978 жылы 30 қарашада туған.

Массачусетс университетін «Бухгалтерлік есеп және қаржы» мамандығы бойынша бітірді. Массачусетс университетінің іскерлік әкімшілік жүргізу магистрі (МВА) дәрежесі бар. 2009 жылы халықаралық басқару мектебін бітірді, экономика ғылымдарының докторы ғылыми дәрежесі (PhD) берілген.

Жұмыс тәжірибесі:

2016–2017 жж. – «ҚазТрансОйл» АҚ Бас директорының корпоративтік даму және активтер жөніндегі орынбасары.

2018 ж. 3 қаңтардан бастап – «ҚазТрансОйл» АҚ Бас директорының орынбасары.

2016 ж. 24 қазаннан бастап қазіргі уақытқа дейін – «ҚазТрансОйл» АҚ Басқармасының мүшесі.

«Батуми мұнай терминалы» ЖШҚ Байқаушы кеңесінің мүшесі, «Petrotrans Limited» Директорлар жиналысының мүшесі, «МұнайТас» ЖШС Байқаушы кеңесінің мүшесі.

Компанияның және ЕББҰ акцияларына иелік етпейді.

Компания жеткізушілері мен бәсекелестерінің акцияларына иелік етпейді.

Компания акцияларымен мәмілелерді жүзеге асырмады.

Қысқашы

Азаматтығы: Қазақстан Республикасы.

1981 жылы 29 қыркүйекте туған.

Қазақ гуманитарлық заң университетін «Құқықтану» мамандығы бойынша, Т. Рысқұлов атындағы Қазақ экономикалық университетін «Экономика» мамандығы бойынша бітірген, Ресей Федерациясы Президентінің жанындағы Ресейдің Ұлттық экономика және мемлекеттік басқару академиясы экономика және магистр дәрежесі бар, «Жобалау және бағдарламаларды басқару» мамандығы бойынша.

Жұмыс тәжірибесі:

2016 ж. қыркүйектен бастап – «ҚазТрансОйл» АҚ Бас директорының кеңесшісі.

2017–2018 жж. – «Батуми теңіз порты» ЖШҚ Байқаушы кеңесінің мүшесі, бас директоры

2018 ж. тамыздан бастап – «ҚазТрансОйл» АҚ ЗЭО» филиалы директорының орынбасары.

2019 ж. қарашадан бастап – «ҚазТрансОйл» АҚ Адам ресурстарын басқару және еңбек-ақысын төлеу департаментінің директоры

2020 ж. 1 шілдеден бастап – «ҚазТрансОйл» АҚ Бас директорының орынбасары.

2020 ж. 1 шілдеден бастап қазіргі уақытқа дейін – «ҚазТрансОйл» АҚ Басқармасының мүшесі.

Басқа ұйымдардың басқару органдарының құрамына кірмейді.

Компанияның және ЕББҰ акцияларына иелік етпейді.

Компания жеткізушілері мен бәсекелестерінің акцияларына иелік етпейді.

Компания акцияларымен мәмілелерді жүзеге асырмады.

Мазмұны

Басшылықтың үндеуі

Есеп туралы

2020 жылғы негізгі көрсеткіштер

Магистральдық құбырлар схемасы

Даму тарихы

2020 жылғы негізгі оқиғалар

КОМПАНИЯ ТУРАЛЫ

ОПЕРАЦИЯЛЫҚ ҚЫЗМЕТТІҢ НӘТИЖЕЛЕРІ

ОРНЫҚТЫ ДАМУ САЛАСЫНДАҒЫ НӘТИЖЕЛЕР

КОРПОРАТИВТІК БАСҚАРУ ЕСЕБІ

Корпоративтік басқару жүйесі және оның негізгі қағидалары

Корпоративтік басқару кодексін сақтау туралы есеп

Акционерлердің жалпы жиналысы

Директорлар кеңесі

Басқарма және оның қызметі

Компанияның корпоративтік хатшысының рөлі және қызметі

Тәуекелдерді басқару

Ішкі аудит

Сыртқы аудит

Сыбайлас жемқорлыққа қарсы іс-қимыл

Корпоративтік этика

Мүдделер қақтығыстарын басқару

Омбудсмен институты

Комплаенс-бақылау қызметінің жұмысы

ҚАРЖЫЛЫҚ ШОЛУ. БАСШЫЛЫҚТЫҢ ЕСЕБІ

БАЙЛАНЫС АҚПАРАТЫ



Жайдарман Исақов

«ҚазТрансОйл» АҚ Бас директорының орынбасары

Басқарма қызметінің нәтижелері

2020 жылы Компания Басқармасы 31 бетпе-бет отырыс өткізді. Сырттай түрдегі отырыстар өткізілмеді.

Компания Басқармасы барлығы 209 қарастырылған мәселе бойынша шешімдер қабылдады, 202 тапсырма берілді, бұл ретте 2020 жылғы 31 желтоқсанға дейінгі жағдай бойынша орындалмаған тапсырмалар жоқ. Басқарманың жұмыс нәтижелері бойынша 76 мәселе Директорлар кеңесінің қарауына шығарылды, ал соның 3-уі Компания Акционерлерінің жалпы жиналысының қарауына шығарылды.

2020 жылы Компания Басқармасының отырыстарына қатысушылар саны

| Басқарма мүшесі | Отырысқа қатысулар | | |
|----------------------|----------------------------------|-----------------------------|--|
| | Қатысқан отырыстар саны | Қатысқан отырыстар проценті | Есептік кезеңде Басқарма құрамында болу кезеңі |
| Димаш Досанов | 31-ден 26 | 84% | 01.01.2020 – 31.12.2020 |
| Сәбит Арынов | 31-ден 26 | 84% | 01.01.2020 – 31.12.2020 |
| Ерболат Меңдібаев | 24-тен 22 (18.05.2020 ж. бастап) | 92% | 18.05.2020 – 31.12.2020 |
| Ален Таңатаров | 31-ден 27 | 87% | 01.01.2020 – 31.12.2020 |
| Жайық Махин | 31-ден 26 | 84% | 01.01.2020 – 31.12.2020 |
| Шыңғыс Сейсекенов | 31-ден 25 | 81% | 01.01.2020 – 31.12.2020 |
| Шара Әділова | 31-ден 29 | 94% | 01.01.2020 – 31.12.2020 |
| Данияр Мұхамед-Рахим | 15-тен 14 (01.07.2020 ж. бастап) | 93% | 01.07.2020 – 31.12.2020 |
| Жайдарман Исақов | 31-ден 29 | 94% | 01.01.2020 – 31.12.2020 |

Азаматтығы: Қазақстан Республикасы.

1965 жылы 29 қазанда туған.

С.М. Киров атындағы Қазақ мемлекеттік университетін «Құқықтану» мамандығы бойынша бітірген, біліктілігі – заңгер. 2003 жылы Ресей Федерациясы Үкіметінің жанындағы Халық шаруашылығы академиясынан оқудан өткен, мамандану тақырыбы «Мұнай-газ саласының заңгері».

Жұмыс тәжірибесі:

2014–2017 жж. – «ҚазТрансОйл» АҚ Құқықтық қамтамасыз ету жөніндегі басқарушы директоры.

2018 ж. 3 қаңтардан бастап – «ҚазТрансОйл» АҚ Басқарушы директоры.

2020 ж. 8 маусымынан бастап – «ҚазТрансОйл» АҚ Бас директорының орынбасары.

2003 ж. 12 мамырдан бастап қазіргі уақытқа дейін – «ҚазТрансОйл» АҚ Басқармасының мүшесі.

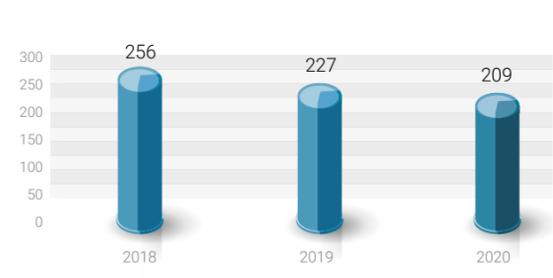
«Батуми мұнай терминалы» ЖШҚ Байқаушы кеңесінің мүшесі.

Компанияның және ЕББҰ акцияларына ие емес.

Компания жеткізушілерінің және бәсекелестерінің акцияларына ие емес.

Компанияның акцияларымен мәмілелерді жүзеге асырған жоқ.

Компания Басқармасының отырыстарында қаралған мәселелер саны, дана



• • • •

Өткізілген отырыстар шеңберінде өзге де мәселелер қаралған және келесі негізгі бағыттар бойынша шешімдер қабылданды:

Стратегиялық даму:

- «ҚазТрансОйл» АҚ-ның 2019 жылғы Бизнес-жоспарының іске асырылуы туралы Есепті мақұлдау;
- 2020–2021 жылдарға арналған «ҚазТрансОйл» АҚ корпоративтік басқару жүйесін жетілдіру жөніндегі іс-шаралар жоспарын мақұлдау;
- «ҚазТрансОйл» АҚ «бар күйінде» 1-2-3 деңгейдегі бизнес-процестер карталарын бекіту;
- 2021–2023 жылдарға арналған «ҚазТрансОйл» АҚ мүдделі тараптарының картасын мақұлдау.

Корпоративтік басқару:

- «ҚазТрансОйл» АҚ 2019 жылғы Жылдық есебін мақұлдау;
- «ҚазТрансОйл» АҚ 2020 жылға арналған қызметінің корпоративтік негізгі көрсеткіштерін және олардың нысаналы мәндерін мақұлдау;
- «ҚазТрансОйл» АҚ басшы қызметкерлерінің 2019 жылға арналған қызметінің уәждемелік негізгі көрсеткіштерін және олардың нысаналы мәндерін бекіту.

Қаржылық-шаруашылық қызмет:

- «ҚазТрансОйл» АҚ-ның 2019 жылдың ішіндегі жылдық қаржылық есептілігін және шоғырландырылған жылдық қаржылық есептілігін мақұлдау;
- еншілес және бірлесіп бақыланатын ұйымдардың жылдық қаржылық есептілігін және шоғырландырылған жылдық қаржылық есептілігін мақұлдау;
- «ҚазТрансОйл» АҚ-ның бюджет бөлігінде негізгі құралдардың қайта бағаланған және тарихи құндары бойынша 2021–2025 жылдарға арналған Бизнес-жоспарлары жобаларын мақұлдау;
- «ҚазТрансОйл» АҚ-ның жасасуға мүдделігі бар мәмілелерді «Самұрық-Қазына» АҚ тобына енетін ұйымдармен жасасу.

Тәуекелдерді басқару және ішкі бақылау:

- «ҚазТрансОйл» АҚ Тәуекелдер жөніндегі комитетінің 2019 жылдың ішіндегі Есебін қарау;
- «ҚазТрансОйл» АҚ-тың 2020 жылдың ішіндегі Тәуекелдер жөніндегі комитеті жұмысының жоспарын бекіту;
- «ҚазТрансОйл» АҚ-ның және оның еншілес және бірлесіп бақыланатын ұйымдарының өндірістік және өндірістік емес тәуекелдері бойынша тоқсан сайынғы есептерді алдын ала қарау.
- «ҚазТрансОйл» АҚ Ақпараттық жүйелерін қолданатын бизнес-процестердің үздіксіздігін қамтамасыз ету туралы ережені бекіту.

Тәуекелдер жөніндегі комитеті қызметінің нәтижелері

Компанияның тәуекелдерді басқару мәселелерін алдын ала қарау мақсатында Басқарма жанындағы жеке консультативті-кеңес беру органы – Тәуекелдер жөніндегі комитет құрылды. Комитеттің функционалы Компания және оның ЕББҰ тәуекелдерін басқарумен байланысты мәселелерді жан-жақты пысықтауды және тәуекел-менеджмент саласында салмақты шешімдерді Басқарманың қабылдауына мүмкіндік туғызатын ұсыныстар дайындауды енгізеді.

Тәуекелдер жөніндегі комитет өзінің қызметінде Қазақстан Республикасының заңнамасын, Компания Жарғысын, Корпоративтік басқару кодексін, «ҚазТрансОйл» АҚ-ның Тәуекелдер жөніндегі комитеті туралы ережені және Компанияның өзге де ішкі құжаттарын басшылыққа алады.

Тәуекелдер жөніндегі комитеттің негізгі міндеттері:

- Компанияның тәуекелдерін басқару саласындағы шешімдер қабылдау кезінде Компания Басқармасына жәрдем көрсету;
- Компанияның тәуекелдерді басқарудың тиімді корпоративтік жүйесін ұйымдастыру мен қолдау бойынша ұсыныстар мен ұсынымдарды дайындау;
- Компания тәуекелдерін анықтауды, өлшеуді, қадағалауды және бақылауды танытатын процестерді дамыту;
- Компанияның тәуекелдерді басқару жөніндегі жұмыстарды үйлестіруді бақылау бойынша ұсыныстар мен ұсынымдарды дайындау болып табылады.

Тәуекелдер жөніндегі комитеттің төрағасы бас директор (Басқарма төрағасы) болып табылады.

Тәуекелдер жөніндегі комитеттің отырыстары Компания Басқармасы бекіткен Тәуекелдер жөніндегі комитеті жұмысының жоспарына сәйкес жүргізіледі.

Компанияның Басқарма төрағасының 2020 жылғы 21 қаңтардағы шешімімен бекітілген Тәуекелдер жөніндегі комитеттің жоспарына сәйкес есепті кезеңде Тәуекелдер жөніндегі комитет 5 жоспарлы, сондай-ақ 1 жоспардан тыс отырыстар өткізді, оларда:

- Компанияның және оның еншілес және бірлесіп бақыланатын ұйымдарының өндірістік және өндірістік емес тәуекелдері бойынша 2019 жылдың 4 тоқсаны және 2020 жылдың 1-3 тоқсандары үшін тоқсан сайынғы есептер келісілді;
- Компанияның орталық аппаратының 2020 жылға арналған Бизнес-процестер жіктеуішінің және Компанияның орталық аппаратының 2020 жылға арналған тәуекелдер матрицалары мен бақылаулары мен блок-схемаларын әзірлеу және/немесе өзектендіру бойынша жұмыстардың Күнтізбелік жоспар-кестесінің жобалары келісілді;
- Компанияның және оның еншілес және бірлесіп бақыланатын ұйымдарының 2021 жылға арналған өндірістік және өндірістік емес тәуекелдерін сәйкестендіру және бағалау нәтижелері келісілді;

- Басшылықтың үндеуі
- Есеп туралы
- 2020 жылғы негізгі көрсеткіштер
- Магистральдық құбырлар схемасы
- Даму тарихы
- 2020 жылғы негізгі оқиғалар

КОМПАНИЯ ТУРАЛЫ

ОПЕРАЦИЯЛЫҚ ҚЫЗМЕТТІҢ НӘТИЖЕЛЕРІ

ОРНЫҚТЫ ДАМУ САЛАСЫНДАҒЫ НӘТИЖЕЛЕР

КОРПОРАТИВТІК БАСҚАРУ ЕСЕБІ

- Корпоративтік басқару жүйесі және оның негізгі қағидалары
- Корпоративтік басқару кодексын сақтау туралы есеп
- Акционерлердің жалпы жиналысы
- Директорлар кеңесі
- Басқарма және оның қызметі
- Компанияның корпоративтік хатшысының рөлі және қызметі
- Тәуекелдерді басқару
- Ішкі аудит
- Сыртқы аудит
- Сыбайлас жемқорлыққа қарсы іс-қимыл
- Корпоративтік этика
- Мүдделер қақтығыстарын басқару
- Омбудсмен институты
- Комплаенс-бақылау қызметінің жұмысы

ҚАРЖЫЛЫҚ ШОЛУ. БАСШЫЛЫҚТЫҢ ЕСЕБІ

БАЙЛАНЫС АҚПАРАТЫ

мәселелері бойынша тұрақты консультациялық және әдіснамалық қолдау көрсетеді.

Компанияның орталық аппараты, ОҚБ және ЕББҮ тәуекелдерді басқару процесіне белсенді тартылған. Компанияның орталық аппаратының әрбір құрылымдық бөлімшесінде тәуекел-үйлестіруші – маман тағайындалған, ол құрылымдық бөлімшелерде

тәуекелдерді басқару жөніндегі қызметті ұйымдастыру және үйлестіру, тәуекелдерді басқару департаментімен және ИБЖ өзара әрекеттесуге жауапты болады. Компанияның ОҚБ және ЕББҮ-да тәуекел-менеджерлер – маман тағайындалған, ол тәуекелдерді басқару процесін ұйымдастыруға және үйлестіруге жауапты болады.

«ҚазТрансОйл» АҚ -ның ТБКЖ ұйымдық құрылымы



Тәуекелдерді басқару процесі

Компанияда тәуекелдерді басқару процестерін ұйымдастыру ақпараттың үздіксіз ағыны мен ақпарат алмасуды, сондай-ақ барлық басқару деңгейінде, тіпті ОҚБ дейін тәуекелдерді басқару мәселелері бойынша өзара әрекеттесуді қамтамасыз етеді.

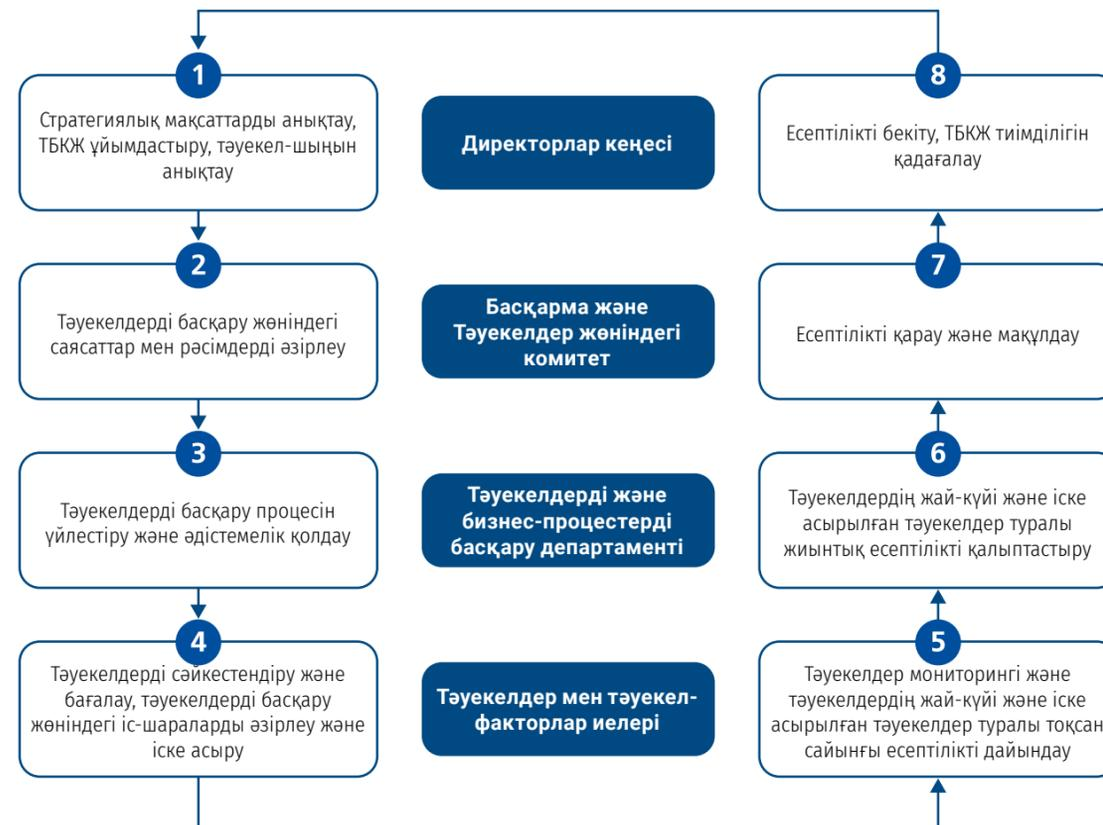
«Жоғарыдан төмен қарай» вертикаль бойынша берілетін ақпарат стратегиялық мақсаттарға қол жеткізуге, тәуекел-бедел деңгейін арттыруға, тәуекелдер деңгейіне дейін тәуекелдерді басқару тәсілдеріне мүмкіндік туғызады. «Төменнен жоғарыға қарай» берілетін ақпарат ағыны Компанияның басшылығына Компанияның анықталған тәуекелдерінің жағдайы туралы, оларды іске асыру кезіндегі әсер етулер мен

ықтималдылықты бағалаудағы өзгерістер туралы уақытылы және дәйекті мәліметтерді ұсынады.

Стратегияны әзірлеу кезінде Компания басшылығымен қойылған мақсаттарға қол жеткізуге әсер етуге қабілетті тәуекелдерді бағалау мен баламалы нұсқаларды мұқият пысықтауды жүзеге асырады.

Мақсат қоюға аталған тәуекел-бағдарланған тәсіл Компания дамуына барынша оңтайлы бағыттарды таңдауға және сонымен тоғысатын тәуекелдер мен мүмкіндіктерді бағалауға мүмкіндік береді.

Тәуекелдерді басқару процесінің негізгі кезеңдері



ТБКЖ Компания тәуекелдерін анықтауды, сондай-ақ Компанияның барлық тәуекелдерін бағалауды және басымдық танытуды қамтамасыз етеді. Тәуекелдерді бағалау шеңберінде сапалы және сандық әдістер пайдаланылады. Компания қызметін жартылай немесе толықтай тоқтатып қоюға әкелетін тәуекелдер үшін үздіксіз қызметті қамтамасыз ету жоспарлары әзірленеді.

2021 жылға жоспарланған тәуекелдерді сәйкестендіру және бағалау «ҚазМұнайГаз» ҰК АҚ және оның еншілес және тәуелді ұйымдарының тәуекелдерінің жаңартылған бірыңғай жіктегіші бойынша 2020 жылы жүргізілді. Осылайша, компанияның барлық тәуекелдері екі ірі санатқа бөлінді – өндірістік және өндірістік емес тәуекелдер, олардың көздері тиісті тәуекел-факторлар (себептер) болып табылады. 2021 жылы күтілетін тәуекелдерді сәйкестендіру қорытындыларын 2020 жылғы желтоқсанда Компанияның Директорлар кеңесі бекітті.

Компанияда жұмыс істеп тұрған тәуекелдер жөніндегі есептілік жүйесі ТБКЖ жұмыс істеуін қолдайды және салмақты басқарушылық шешімдерді қабылдауға мүмкіндік береді. Компанияның тәуекелдер серпіні туралы тоқсан сайынғы есептілік

Тәуекелдер жөніндегі комитетке, Директорлар кеңесіне және Басқармасына ұсынылады.

Компанияда іске асырылған тәуекелдер туралы деректерді есепке алу және бұдан әрі қарайғы талдау мақсатында корпоративтік порталда іске асырылған тәуекелді оқиғалар бойынша деректерді бірыңғай электрондық базасы құрылған. Электрондық базаны енгізу тәуекелдер мен тәуекел-факторларды сандық бағалауды жүргізу үшін қажетті статистиканы жинақтауға, сондай-ақ тәуекелдер туралы аналитикалық есептілікті дайындауға мүмкіндік береді.

Есептік мерзім ішінде өндірістік және өндірістік емес тәуекелдердің және оларға тән тәуекел-факторлардың жағдайын, оларды басқару жөніндегі іс-шаралардың орындалуын тұрақты мониторингтеу, сондай-ақ іске асырылған тәуекелді оқиғалар бойынша деректердің электрондық базадағы іске асырылған тәуекелдерін есепке алу және Компания басшылығы үшін тоқсан сайынғы есептілікті дайындау жүзеге асырылады.

Басшылықтың үндеуі

Есеп туралы

2020 жылғы негізгі көрсеткіштер

Магистральдық құбырлар схемасы

Даму тарихы

2020 жылғы негізгі оқиғалар

КОМПАНИЯ ТУРАЛЫ

ОПЕРАЦИЯЛЫҚ ҚЫЗМЕТТІҢ НӘТИЖЕЛЕРІ

ОРНЫҚТЫ ДАМУ САЛАСЫНДАҒЫ НӘТИЖЕЛЕР

КОРПОРАТИВТІК БАСҚАРУ ЕСЕБІ

Корпоративтік басқару жүйесі және оның негізгі қағидалары

Корпоративтік басқару кодексін сақтау туралы есеп

Акционерлердің жалпы жиналысы

Директорлар кеңесі

Басқарма және оның қызметі

Компанияның корпоративтік хатшысының рөлі және қызметі

Тәуекелдерді басқару

Ішкі аудит

Сыртқы аудит

Сыбайлас жемқорлыққа қарсы іс-қимыл

Корпоративтік этика

Мүдделер қақтығыстарын басқару

Омбудсмен институты

Комплаенс-бақылау қызметінің жұмысы

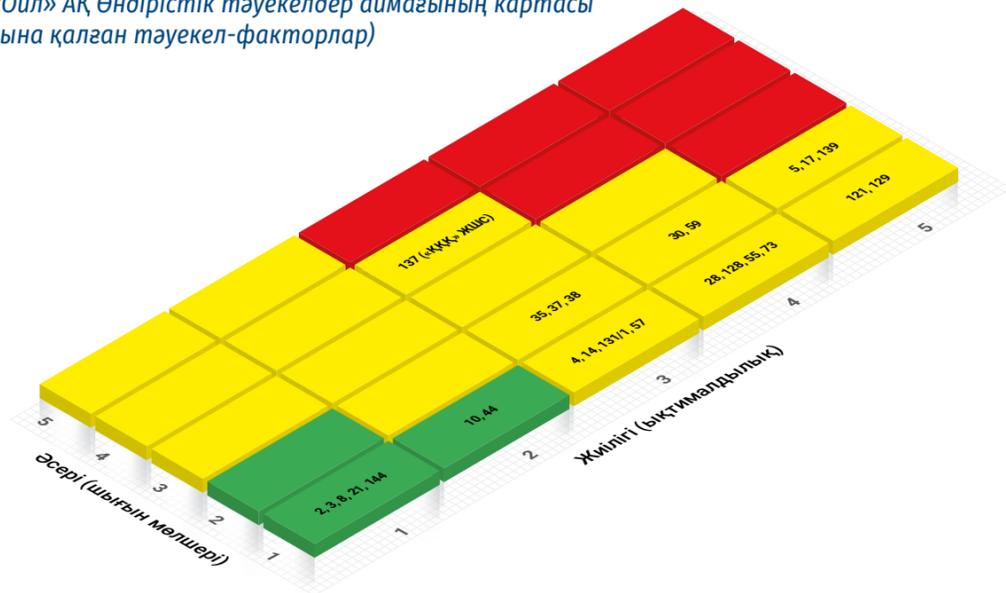
ҚАРЖЫЛЫҚ ШОЛУ. БАСШЫЛЫҚТЫҢ ЕСЕБІ

БАЙЛАНЫС АҚПАРАТЫ

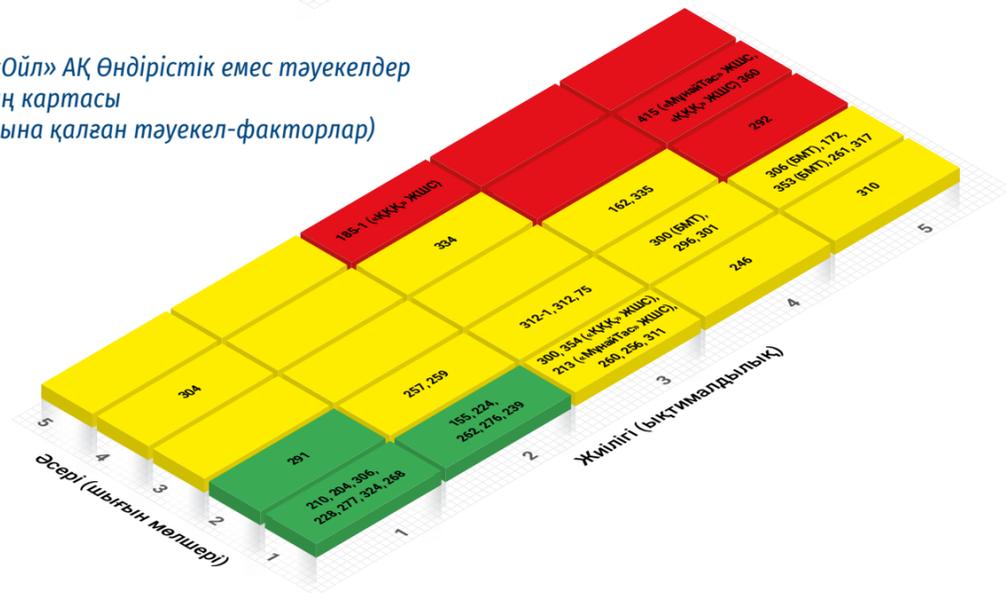
Тәуекелдер картасы

Компанияда тәуекелдер тізбесі құрастырылған, бұл Компанияның қаржылық жағдайына және стратегиялық мақсаттарына қол жеткізуге барынша маңызды әсерін тигізеді. Компания осындай тәуекелдерге тұрақты баға береді. 2020 жылы тәуекелдерді бағалау нәтижелері «ҚазТрансОйл» АҚ тәуекелдер картасында берілген және олардың Компания қызметіне әсер ету дәрежесін айқын көрсетеді.

«ҚазТрансОйл» АҚ Өндірістік тәуекелдер аймағының картасы (кезең соңына қалған тәуекел-факторлар)



«ҚазТрансОйл» АҚ Өндірістік емес тәуекелдер аймағының картасы (кезең соңына қалған тәуекел-факторлар)



Үлкен сандық мән бағаланатын өлшемшартының үлкен мәніне сәйкес келеді.

Тәуекелді бағалау Директорлар кеңесі бекіткен Тәуекелдерді анықтау және бағалау әдістемесіне, «ҚазТрансОйл» АҚ тәуекелдерді басқару әдістерін таңдауға сәйкес жүзеге асырылады.

• • • • •

Тәуекелдер картасын ашып жазу. Тәуекелдер мен тәуекел-факторлар

| № | Тәуекел/Тәуекел-фактор | жоғары | орта | төмен |
|--|--|--------|------|-------|
| Технологиялық режимнің сақталмауы | | | | |
| 2 | Технологиялық процестердің технологиялық регламенттерін сақтамау | | | ● |
| 3 | Бақылау-өлшеуіш приборлары және автоматиканың бұрыс көрсетілімі: температура, қысым, деңгей, шығын | | | ● |
| 4 | ТПАБЖ құралдарының техникалық және бағдарламалық кешендердің ақаулары мен істен шығуы: техникалық құралдары, бағдарламалық жасақтамамен қамтамасыз ету | | ● | |
| 5 | ТҚТ Магистральді арналарының істен шығуы мен ақауы: талшықты-оптикалық байланыс желілері, ТҚТ жабдықтары | | ● | |
| 8 | Жабдықты пайдаланудың нақты технологиялық режимдерінің олардың жұмыс істеуінің техникалық стандарттарына сәйкес келмеуі | | | ● |
| 10 | Өндірістік, өрт қауіпсіздігі және еңбекті қорғау талаптарын сақтамау | | | ● |
| 14 | Жұмыс жетекшісінің өндірістік бақылауы жеткіліксіз | | ● | |
| 17 | Қызметкердің әл-ауқатының нашарлауы | | ● | |
| 21 | Пайдаланылатын персоналдың үйлесімді емес әрекеттері | | | ● |
| 28 | Жеке құрамды жеткізу кезінде көлік құралы жүргізушісінің жол қозғалысы ережелерін сақтамауы (ЖКО) | | ● | |
| 121 | Сыртқы электрмен жабдықтаудағы үзілістер | | ● | |
| 30 | Персоналдың бұрыс/дұрыс емес әрекеттері | | ● | |
| 128 | Қабылдау пункттерінен тыс технологиялық байланысты жабдықтың істен шығуы | | ● | |
| 129 | Табиғи әсерлер, апаттар | | ● | |
| 131/1 | Үшінші тұлғалардың қасақана / қасақана емес заңсыз әрекеттері (үшінші тұлғалар тудырған жол-көлік оқиғалары) | | ● | |
| 137 | Компания қызметіне әсер ететін акционерлер (қатысушылар) тарапынан шешім қабылдау («ҚҚҚ» ЖШС) | | ● | |
| Жабдықты уақытылы емес/сапасыз жөндеу | | | | |
| 35 | Жөндеуді дұрыс жоспарламау (техникалық қызмет көрсетуге және жөндеуге жататын жабдықтар тізімін дұрыс анықтамау) | | ● | |
| 37 | Технологиялық жабдыққа уақытылы емес техникалық қызмет көрсету | | ● | |
| 38 | Технологиялық жабдықты жөндеуге уақтылы дайындамау | | ● | |
| 44 | Жөндеуге арналған сапасыз қосалқы бөлшектер мен материалдарды жеткізу | | | ● |
| 55 | Жұмыс жетекшісінің өндірістік бақылауы жеткіліксіз | | ● | |
| 57 | Жұмыстың қанағаттанарлықсыз ұйымдастырылуы | | ● | |
| 59 | Жабдықты жөндеуге арналған нормативтік құжаттардың талаптарын сақтамау | | ● | |
| 73 | Персоналдың дұрыс емес / қате әрекеттері | | ● | |
| 139 | Ауа-райының қолайсыздығы | | ● | |

- Басшылықтың үндеуі
- Есеп туралы
- 2020 жылғы негізгі көрсеткіштер
- Магистральдық құбырлар схемасы
- Даму тарихы
- 2020 жылғы негізгі оқиғалар

КОМПАНИЯ ТУРАЛЫ

ОПЕРАЦИЯЛЫҚ ҚЫЗМЕТТІҢ НӘТИЖЕЛЕРІ

ОРНЫҚТЫ ДАМУ САЛАСЫНДАҒЫ НӘТИЖЕЛЕР

КОРПОРАТИВТІК БАСҚАРУ ЕСЕБІ

- Корпоративтік басқару жүйесі және оның негізгі қағидалары
- Корпоративтік басқару кодексін сақтау туралы есеп
- Акционерлердің жалпы жиналысы
- Директорлар кеңесі
- Басқарма және оның қызметі
- Компанияның корпоративтік хатшысының рөлі және қызметі
- Тәуекелдерді басқару
- Ішкі аудит
- Сыртқы аудит
- Сыбайлас жемқорлыққа қарсы іс-қимыл
- Корпоративтік этика
- Мүдделер қақтығыстарын басқару
- Омбудсмен институты
- Комплаенс-бақылау қызметінің жұмысы

ҚАРЖЫЛЫҚ ШОЛУ. БАСШЫЛЫҚТЫҢ ЕСЕБІ

БАЙЛАНЫС АҚПАРАТЫ

| № | Тәуекел/Тәуекел-фактор | жоғары | орта | төмен |
|--|---|--------|------|-------|
| Технологиялық жабдықты уақытылы емес/сапасыз ауыстыру | | | | |
| 75 | Технологиялық жабдықтардың нашар диагностикасы | | ● | |
| 77 | Технологиялық жабдыққа уақытылы техникалық қызмет көрсету | | ● | |
| 82 | Жабдықты ауыстыруды дұрыс жоспарламау (ауыстырылатын жабдық тізімін дұрыс анықтамау) | | ● | |
| 83 | Жабдықтардың нашар орнатылуы | | ● | |
| 90 | Сапасыз жабдықты жеткізу | | | ● |
| 120 | Персоналдың дұрыс емес / қате әрекеттері | | ● | |
| 144 | Жаңа жабдықта оны пайдалану кезінде анықталған зауыттық ақаудың болуы | | | ● |
| Кірістердің азаюы | | | | |
| 296 | Мұнай бағасының қолайсыз өзгерісі | | ● | |
| 300 (БМТ) | Қызметтерге/өнімге сұраныстың төмендеуі (БМТ) | | ● | |
| 306 | Дебиторлық берешектің уақытында қайтарылмауы (БМТ) | | ● | ● |
| 306 | Дебиторлық берешектің уақытында қайтарылмауы | | ● | |
| 415 | Қазақстан-Қытай мұнай құбыры құрылысының 2-кезеңінің 2-кезегі. Өнімділіктің жылына 20 миллион тоннаға дейін өсуі («МұнайТас» ЖШС, «ҚҚҚ» ЖШС) | ● | | |
| 291 | Стратегиялық әріптестермен қарым-қатынастар жағдайының өзгеруі | | | ● |
| 292 | Стратегиялық серіктестердің қатынастар шарттарын орындамауы (қызметтерді тұтынушылардың шарттық міндеттемелерді орындамауы немесе тиісінше орындамауы) | ● | | |
| 301 | Мұнай жеткізудің азаюы немесе тоқтатылуы | | ● | |
| 300 (ДОУ) | Қызметке/өнімге сұраныстың азаюы (ОҚД) | | ● | |
| 304 | Контрагент банктердің өз міндеттемелерін орындамауы | | ● | |
| 162 | Бекітілген жоспарлардың сапасының төмен болуы (инвестициялық бағдарламаны дұрыс жоспарламау) | | ● | |
| 312-1 | Тарифтік реттеу саласындағы уәкілетті органның шешім қабылдауы | | ● | |
| 172 | Тарифтік сметаның уақытылы түзетілмеуі | | ● | |
| 155 | Өндірістік өнімнің дұрыс емес есептелуі | | | ● |
| 185-1 | Компанияның қолданыстағы заңнама талаптарын сақтамауы («ҚҚҚ» ЖШС) | ● | | |
| 210 | Негізгі қызмет бойынша сапасыз қызмет көрсетілуі | | | ● |
| 204 | БАҚ-та компания қызметі туралы оның беделіне теріс әсер ететін көріну жалған немесе бұрмаланған мәліметтердің пайда болуын болдырмау тетіктерінің болмауы | | | ● |

| № | Тәуекел/Тәуекел-фактор | жоғары | орта | төмен |
|-------------------------|--|--------|------|-------|
| Шығыстардың өсуі | | | | |
| 335 | Теңгенің айырбас бағамының өсуі | | ● | |
| 334 | Инфляцияның өсімі (ОЖ қайта бағалау) | | ● | |
| 353 | Сот процестері (БМТ) | | ● | |
| 310 | Үшінші тұлғалар тарапынан қасақана заңға қарсы әрекеттер | | ● | |
| 354 | Үшінші тұлғалардың қасақана заңсыз әрекеттері («ҚҚҚ» ЖШС) | | ● | |
| 324 | Сырттан корпоративтік желіге рұқсатсыз кіру | | | ● |
| 311 | Мемлекеттік органдардың қажетті келісімдері мен рұқсаттарын алу ұзақтығы | | ● | |
| 312 | Тарифтік реттеу саласындағы уәкілетті органның шешімдер қабылдауы | | ● | |
| 360 | «Жеткізулердің нәзік тізбегі» | ● | | |
| 317 | Табиғи әсерлер, апаттар (соның ішінде COVID-19 коронавируc пандемиясы) | | ● | |
| 213 | Күрделі салымдарды жоспарлау кезінде экономикалық тиімділіктің дұрыс есептелмеуі | | | ● |
| 262 | Салық заңнамасы талаптарының сақталмауы | | | ● |
| 261 | Қоршаған ортаны қорғау саласындағы заңнаманың сақталмауы | | ● | |
| 260 | Еңбек заңнамасы талаптарының сақталмауы | | ● | |
| 256 | Жұмыскерлердің ереуілдері, митингілері, наразылықтары | | ● | |
| 257 | Компанияның қолданылатын құқық талаптарын сақтамауы | | ● | |
| 259 | Мәмілелердің тиісті заңды түрде тіркелмеуі | | ● | |
| 246 | Тауарларды, жұмыстарды және көрсетілетін қызметтерді сатып алудың уақытылы өткізілмеуі | | ● | |
| 188 | Мәмілелердің тиісті заңды түрде тіркелмеуі | | | ● |
| 244 | Тауарларды, жұмыстарды және көрсетілетін қызметтерді сатып алудың жылдық жоспарының уақытылы бекітілмеуі | | ● | |
| 224 | Қаржылық есептілікті уақытылы ұсынылмауы | | | ● |
| 228 | Қаржылық есептіліктің дұрыс жасалмауы | | | ● |
| 239 | Компанияда қаржылық / қаржылық емес ковенанттардың сақталмауы | | | ● |
| 276 | Қолданыстағы БЖ істен шығуы (жоғалуы) | | | ● |
| 276 («Мұнай-Тас» ЖШС) | Қолданыстағы БЖ істен шығуы (жоғалуы) («МұнайТас» ЖШС) | | ● | |
| 277 | Қолданыстағы серверлік жабдықтың істен шығуы | | | ● |
| 268 | Сыбайлас жемқорлық сипатындағы заңға қарсы әрекеттер | | | ● |

Тәуекелді оқиғаларды іске асыру ықтималдығын азайту мақсатында ОҚБ және ЕББҰ басшылары 2020 жыл ішінде алдын алу сипатындағы қажетті іс-шараларды орындады. Компания сондай-ақ ықтимал қаржылық шығындарды азайту мақса-

тында іске асырылған тәуекелдерге түзету іс-қимылдарының тиісті іс-шараларын қабылдады. Компанияның тәуекелдерін басқару бойынша жоспарланған барлық жұмыстар 2020 жылы толық көлемде орындалды.

- Басшылықтың үндеуі
- Есеп туралы
- 2020 жылғы негізгі көрсеткіштер
- Магистральдық құбырлар схемасы
- Даму тарихы
- 2020 жылғы негізгі оқиғалар

КОМПАНИЯ ТУРАЛЫ

ОПЕРАЦИЯЛЫҚ ҚЫЗМЕТТІҢ НӘТИЖЕЛЕРІ

ОРНЫҚТЫ ДАМУ САЛАСЫНДАҒЫ НӘТИЖЕЛЕР

КОРПОРАТИВТІК БАСҚАРУ ЕСЕБІ



ІШКІ АУДИТ

СЫРТҚЫ АУДИТ

Компанияның ішкі аудит қызметі Директорлар кеңесіне тікелей бағынатын және есеп беретін Компанияның органы болып табылады.

Ішкі аудит қызметінің негізгі мақсаты тәуекелдерді басқару, ішкі бақылау және корпоративтік басқару процестерін жетілдіруде жүйелік тәсілдерді енгізу арқылы Компанияның тиімді басқаруын қамтамасыз етуге арналған тәуелсіз және объективті ақпаратты Директорлар кеңесіне ұсыну болып табылады.

Ішкі аудит қызметі өзінің функционалдық міндеттерін жүзеге асыру кезінде Қазақстан Республикасының заңнамасын, Компанияның Жарғысын, сондай-ақ келесі ішкі құжаттардың ережелерін басшылыққа алады:

- «ҚазТрансОйл» АҚ Ішкі аудит қызметі туралы ереже;
- «ҚазТрансОйл» АҚ-та ішкі аудит қызметін ұйымдастыру жөніндегі нұсқама.

Ішкі аудит қызметінің негізіне Ішкі аудиторлар институтымен әзірленген Этика кодексінің және Халықаралық ішкі аудит кәсіптік стандарттарының (ХИАКС) базалық қағидаттары алынады.

2020 жылы Ішкі аудит қызметінің жылдық аудиторлық жоспарына сәйкес 7 аудиторлық тексеру өткізілді. Атап айтқанда, «ҚҚҚ» ЖШС, «Petrotrans Limited» және Павлодар мұнай құбыры Компания басқармаларында өндірістік, операциялық және қаржылық процестеріне кешенді аудит жүргізілді. Сонымен қатар, Компаниядағы адам ресурстарын басқару және жалақы төлеу процесіне аудит жүргізілді, тарифтік сметалардың орындалуына, Компанияда инвестициялық бағдарламаның қалыптасуы мен жүзеге асырылуына, аудит процедураларына аудит жүргізілді. Компаниядағы тауарлық-материалдық құндылықтар мен қойма есебін, сондай-ақ әкімшілік процестің аудитін қамтамасыз ету.

Бұдан басқа, есепті кезеңде «Өзен – Атырау – Самара» мұнай құбырының учаскелерін жобалық шешімдермен және келісім-шарттармен ауыстыру бойынша орындалған жұмыстардың сәйкестігі бағаланды, сонымен қатар құрамында хлорорганикалық қосылыстардың көп мөлшері бар майды Компанияның құбыр жүйесіне жеткізуі бойынша қызметтік тергеуге қатысу орын алды.

Жалпы алғанда, 2020 жылы ішкі аудит қызметі жүргізген тексерулердің нәтижелері бойынша 87 анықтама анықталып, 108 ұсыным берілді.

Ішкі аудит қызметі берген ұсыныстар негізінде аудит объектілері анықталған сәйкессіздіктер бойынша түзету іс-қимылдарының жоспарларын әзірледі және бекітті.

2021 жылы Ішкі аудит қызметінің шеңберінде жоспарланған:

- Компания қызметінің негізгі бағыттары бойынша бизнес-процестерді, саясатты, рәсімдерді, тиімділікті бағалауды өткізу;
- Компанияның Ішкі аудит қызметі, «ҚазМұнайГаз» ҰК АҚ және Компанияның Ішкі аудиторлары берілген ұсыныстарды орындау мониторингін жүзеге асыру болып табылады.

Компания қаржылық есептіліктің дәйектілігін растау мақсатында тәуелсіз аудиторлық ұйымдарды тартады.

Компанияның сыртқы аудитормен өзара әрекеттесуі аудиторлық ұйымдардың қызметтерін тарту саласында «ҚазТрансОйл» АҚ саясатымен реттеледі. Аталған Саясаттың мақсаты аудиторлық ұйымдардың қызметтерін (аудиторлық ұйымдары қызмет көрсететін аудиторлық қызметтерді қоса алғанда) тарту бойынша тиімді қызметті ұйымдастыру, оларды таңдау бойынша бірыңғайландырылған рәсімдерді енгізу, сондай-ақ «ҚазТрансОйл» АҚ аудиторларының аудиторлық және аудиторлық емес қызметтер көрсету және мүдделер қақтығыстарына жол бермеу кезінде тәуелсіздік мәртебесін сақтауды қамтамасыз ету болып табылады.

Аудиторлық ұйымды таңдау кезінде пайдаланылатын негізгі критерийлері:

- қызметтер сапасы;
- қызметтер көрсету оперативтілігі мен уақыттылығы;
- қызметтер құны болып табылады.

Бұл ретте аудиторлық ұйым қызметтерінің сапасы келесі факторлармен:

- аудиторлық ұйым мамандарының біліктілік деңгейімен;
- қазақстандық және халықаралық нарықта аудиторлық ұйым мамандарының жұмыс тәжірибесімен;
- мұнай-газ саласында аудиторлық ұйым мамандарының білімімен;
- Қазақстанда техникалық қолдау мамандандырылған тобының (экономиканың мұнай-газ секторында ХҚЕС сәйкестікте есепке алу мәселелері жөніндегі сарапшылар) болуы және осындай топтың құрылуы туралы міндеттемелерді аудиторлық ұйымға ұсынумен анықталады.

2019 жылы 25 қаңтарда Компанияның Директорлар кеңесімен «ҚазТрансОйл» АҚ 2019-2021 жылдары қаржылық есептілігінің аудиті үшін оның қызметтерінің мөлшері ҚҚС-ты есепке алғанда 225 909 459 теңге сомасында белгіленді. Компания акционерлерінің 2019 жылғы 5 наурыздағы кезектен тыс Жалпы жиналысында Компанияның 2019–2021 жылдары аудитін жүзеге асыратын «Эрнст энд Янг» ЖШС аудиторлық ұйымды белгілеу туралы шешім қабылданды.

Аудиторлық ұйым қаржылық есептілік аудитінің қызметтері үшін төлейтін 2019, 2020 және 2021 жылдары ішіндегі ҚҚС-ты есепке алғанда жыл сайынғы сыйақы мөлшері тиісінше 81 599 217 теңге, 84 328 801 теңге, 87 090 576 теңге құрайды.

«Эрнст энд Янг» ЖШС есептік мерзімі ішінде қаржылық есептілік аудитімен байланысты емес консультациялық қызметтер көрсеткен жоқ.

- Басшылықтың үндеуі
- Есеп туралы
- 2020 жылғы негізгі көрсеткіштер
- Магистральдық құбырлар схемасы
- Даму тарихы
- 2020 жылғы негізгі оқиғалар

КОМПАНИЯ ТУРАЛЫ
ОПЕРАЦИЯЛЫҚ ҚЫЗМЕТТІҢ НӘТИЖЕЛЕРІ

ОРНЫҚТЫ ДАМУ САЛАСЫНДАҒЫ
НӘТИЖЕЛЕР

КОРПОРАТИВТІК БАСҚАРУ ЕСЕБІ

ҚАРЖЫЛЫҚ ШОЛУ. БАСШЫЛЫҚТЫҢ
ЕСЕБІ

- Қосымшалар
- 1-қосымша. GRI көрсеткіштері кестесі
- 2-қосымша. БҰҰ жаһандық шартының қағидаттары және орнықты даму мақсаттары
- 3-қосымша. «ҚазТрансОйл» АҚ 2020 жылы жасасқан «ҚазТрансОйл» АҚ жасалуына мүдделі мәмілелердің тізбесі
- 4-қосымша. «ҚазТрансОйл» АҚ 2020 жылғы корпоративтік басқару кодексінің қағидаттары мен ережелерін сақтау туралы есеп
- 5-қосымша. Аудитордың шоғырландырылған қаржы есептілігі
- 6-қосымша. Қысқартулар тізімі

БАЙЛАНЫС АҚПАРАТЫ



ҚАРЖЫЛЫҚ-ШАРУАШЫЛЫҚ ҚЫЗМЕТІНІҢ НӘТИЖЕЛЕРІ.
БАСШЫЛЫҚТЫҢ ЕСЕБІ

Бұл бөлім Компания менеджменті қатарының талқылауы мен талдауларының нәтижесі болып табылады және «ҚазТрансОйл» АҚ-ның ағымдағы қаржылық жағдайы, өндіріс нәтижелері мен сыртқы ортадағы өзгерістердің Компанияның қаржылық көрсеткіштеріне әсері туралы ақпаратты ашуға бағытталған.

Бұл шолу Халықаралық қаржы есептілігінің стандарттарына сәйкес дайындалған «ҚазТрансОйл» АҚ-ның аудиттелген жылдық шоғырландырылған қаржылық есептілігіне негізделген және оны жылдық шоғырландырылған қаржылық есептілікпен және ілеспе ескертпелермен, сондай-ақ, Есептің басқа бөлімдерінде келтірілген басқа ақпаратпен бірге оқып шығу керек.

Жиынтық кіріс туралы шоғырландырылған есеп Компанияның және оның еншілес ұйымдарының – Батуми мұнай терминалы, «PetrotransLimited», «Магистральдық Суағызғы» ЖШС (бұдан әрі – Топ) кірістері мен шығыстарын қамтиды. Бірлесіп бақыланатын ұйымдардың қаржылық нәтижелері – «ҚҚҚ» ЖШС және «МұнайТас» ЖШС үлестік қатысу әдісі бойынша «Бірлесіп бақыланатын ұйымдардың пайда/(шығын) үлесі» бабы бойынша үлес тәсілі бойынша анықталады.

Негізгі шоғырландырылған қаржылық нәтижелер

2020 жылы Топ қол жеткізген қаржылық нәтиженің 2019 жылмен салыстырғанда өзгеруі келесі негізгі факторларға байланысты:

- 2019 жылы өткізілген негізгі құралдарды қайта бағалау салдарынан құнсыздану;
- екінші деңгейдегі банктерде орналастырылған қолма-қол ақшаның және банктік депозиттердің баланстық құнын шетел валютасында (АҚШ долларында) қайта есептеуге байланысты валюта бағамының айырмашылығынан түскен кірістің өсуі және соңына АҚШ долларының бағамының өсуі және есеп беру кезеңінде;
- жалпы және әкімшілік шығыстардың төмендеуі «қайырымдылық шығыстары» бабы байланысты, сондай-ақ, карантиндік шектеулерге байланысты іссапар шығыстары мен мәдени-демалыс шараларына шығындардың азаюына байланысты.

2020 жылға арналған шоғырландырылған кірістің көрсеткіші 235 222 млн теңгені құрады. Компанияның шоғырландырылған таза кірісі 2020 жылдың аяғында 55 954 млн теңгені құрады.

Топтың қаржылық көрсеткіштері, млн теңге

| Шоғырландырылған көрсеткіштер | 2018 | 2019 | 2020 | Өзгеріс, % |
|---|----------|----------|-----------------|------------|
| Түсім | 225 400 | 239 626 | 235 222 | -2% |
| Жүзеге асырудың өз құны | -152 394 | -159 872 | -163 017 | 2% |
| Жалпы пайда | 73 006 | 79 754 | 72 205 | -9% |
| Жалпы және әкімшілік шығындар | -16 871 | -17 878 | -16 614 | -7% |
| Өзге операциялық кірістер | 1 113 | 1 558 | 3 168 | 103% |
| Өзге операциялық шығындар | -3 151 | -3 707 | -3 604 | -3% |
| Негізгі құралдар мен материалдық емес активтердің құнсыздануын / (құнсыздануын) қалпына келтіру, таза табыс | -2 649 | -13 185 | 14 | -100% |
| Операциялық пайда | 51 448 | 46 542 | 55 170 | 19% |
| Бағамдық айырмашылықтан кіріс (шығын), таза табыс | 2 594 | 104 | 4910 | 4621% |
| Қаржылық кіріс | 2 820 | 2 675 | 3 055 | 14% |
| Қаржылық шығыс | -2 590 | -3 884 | -3 775 | -3% |
| Бірлесіп бақыланатын ұйымдардың пайда/(шығын) үлесі | -2 076 | 13 638 | 9730 | -29% |
| Салық салуға дейінгі пайда | 52 196 | 59 075 | 69 090 | 17% |
| Пайда салығы бойынша шығыстар | -13 711 | -13 954 | -13 136 | -6% |
| Кезеңдегі шоғырландырылған таза пайда | 38 485 | 45 121 | 55 954 | 24% |

Мазмұны

Басшылықтың үндеуі

Есеп туралы
2020 жылғы негізгі көрсеткіштер
Магистральдық құбырлар схемасы
Даму тарихы
2020 жылғы негізгі оқиғалар

КОМПАНИЯ ТУРАЛЫ

ОПЕРАЦИЯЛЫҚ ҚЫЗМЕТТІҢ НӘТИЖЕЛЕРІ

ОРНЫҚТЫ ДАМУ САЛАСЫНДАҒЫ НӘТИЖЕЛЕР

КОРПОРАТИВТІК БАСҚАРУ ЕСЕБІ

ҚАРЖЫЛЫҚ ШОЛУ. БАСШЫЛЫҚТЫҢ ЕСЕБІ

Қосымшалар
1-қосымша. *GRI көрсеткіштері кестесі*
2-қосымша. *БҰҰ жаһандық шартының қағидаттары және орнықты даму мақсаттары*
3-қосымша. *«ҚазТрансОйл» АҚ 2020 жылы жасасқан «ҚазТрансОйл» АҚ жасалуына мүдделі мәмілелердің тізбесі*

4-қосымша. *«ҚазТрансОйл» АҚ 2020 жылғы корпоративтік басқару кодексінің қағидаттары мен ережелерін сақтау туралы есеп*

5-қосымша. *Аудитордың шогырландырылған қаржы есептілігі*

6-қосымша. *Қысқартулар тізімі*

БАЙЛАНЫС АҚПАРАТЫ

ҚАҒИДАТЫ

ҚАЖЫЛЫҚ

Кірістер құрылымы (бірлесіп бақыланатын ұйымдардағы үлесті есептемегенде), %

| Шоғырландырылған көрсеткіштер | 2018 | 2019 | 2020 |
|--------------------------------------|-------------|-------------|-------------|
| Түсім | 97,2 | 98,2 | 95,5 |
| Қаржылық кіріс | 1,2 | 1,1 | 1,2 |
| Өзге кірістер * | 1,6 | 0,7 | 3,3 |

** Басқа операциялық кірістер, валюталық пайда, негізгі құралдар мен материалдық емес активтердің құнсыздануын қалпына келтіру, таза табыс.*

2020 жылы жалпы кірістердің түсім үлесі 95,5%, ал 2019 жылы түсімдер үлесі 98,2% құрады.

Түсім құрылымы, млн теңге

| Шоғырландырылған көрсеткіштер | 2018 | 2019 | 2020 | Өзгеріс, % |
|---|-------------|-------------|----------------|-------------------|
| Түсім | 225 400 | 239 626 | 235 222 | −1,8% |
| Шикі мұнайды тасымалдау * | 189 600 | 199 874 | 194 051 | −2,9% |
| Құбырларды іске қосу және техникалық қызмет көрсету | 13 233 | 16 077 | 17 067 | 6,2% |
| Мұнай мен мұнай өнімдерін ауыстырып тиеу және теміржол көлігімен тасымалдау | 3 002 | 4 438 | 6 152 | 38,6% |
| Сумен жабдықтау | 7 536 | 7 577 | 6 643 | −12,3% |
| Мұнайды траспортпен және теңіз порттарымен тасу қызмет-тері | 6 145 | 5 637 | 6 620 | 17,4% |
| Жеткізілмеген мұнай көлемі үшін төлем | 4 853 | 5 249 | 2 791 | −46,8% |
| Өзге де түсімдер | 1 031 | 774 | 1898 | 145,2% |

** «Шикі мұнайды тасымалдау» бөлімі «ҚазТрансОйл» АҚ магистральдық мұнай құбырлары жүйесі арқылы жүзеге асырылатын мұнайды ай-дау, тәгу, құю және ауыстырып тиеу қызметтерін қамтиды.*

2020 жылғы түсім 235 222 млн теңгені құрады, бұл 2019 жылғы деңгейден 1,8% -ға немесе 4 404 млн теңгеге төмен.

Шикі мұнайды тасымалдау

«ҚазТрансОйл» АҚ шикі мұнайды тасымалдаудан түскен табыс 2020 жылы 2019 жылдың фактісімен салыстыр-ғанда 5 823 млн теңгеге тазайды, бұл негізінен жеке «ҚазТрансОйл» АҚ үшін мұнай айналымының 1 759 млн тон-на-км-ге төмендеуіне байланысты, 2020 жылдың басында Ақтөбе аймағындағы қызметтерді тұтынушыларға мұнайды жеткізуі хлорорганикалық қосылыстардың артық болуына байланысты тқмендеген, сонымен қатар, Құмкөл тобындағы кен орындарындағы өндіріс көлемінің төмендеуіне, ОПЕК+ келісімі бойынша Қазақстан Республикасында мұнай өндіру-дің төмендеуіне байланысты.

ҚАЖЫЛЫҚ

ҚАҒИДАТЫ

ҚАЖЫЛЫҚ

Кірістер құрылымы (бірлесіп бақыланатын ұйымдардағы үлесті есептемегенде), %

| Шоғырландырылған көрсеткіштер | 2018 | 2019 | 2020 |
|--------------------------------------|-------------|-------------|-------------|
| Түсім | 97,2 | 98,2 | 95,5 |
| Қаржылық кіріс | 1,2 | 1,1 | 1,2 |
| Өзге кірістер * | 1,6 | 0,7 | 3,3 |

** Басқа операциялық кірістер, валюталық пайда, негізгі құралдар мен материалдық емес активтердің құнсыздануын қалпына келтіру, таза табыс.*

2020 жылы жалпы кірістердің түсім үлесі 95,5%, ал 2019 жылы түсімдер үлесі 98,2% құрады.

Түсім құрылымы, млн теңге

| Шоғырландырылған көрсеткіштер | 2018 | 2019 | 2020 | Өзгеріс, % |
|---|-------------|-------------|----------------|-------------------|
| Түсім | 225 400 | 239 626 | 235 222 | −1,8% |
| Шикі мұнайды тасымалдау * | 189 600 | 199 874 | 194 051 | −2,9% |
| Құбырларды іске қосу және техникалық қызмет көрсету | 13 233 | 16 077 | 17 067 | 6,2% |
| Мұнай мен мұнай өнімдерін ауыстырып тиеу және теміржол көлігімен тасымалдау | 3 002 | 4 438 | 6 152 | 38,6% |
| Сумен жабдықтау | 7 536 | 7 577 | 6 643 | −12,3% |
| Мұнайды траспортпен және теңіз порттарымен тасу қызмет-тері | 6 145 | 5 637 | 6 620 | 17,4% |
| Жеткізілмеген мұнай көлемі үшін төлем | 4 853 | 5 249 | 2 791 | −46,8% |
| Өзге де түсімдер | 1 031 | 774 | 1898 | 145,2% |

** «Шикі мұнайды тасымалдау» бөлімі «ҚазТрансОйл» АҚ магистральдық мұнай құбырлары жүйесі арқылы жүзеге асырылатын мұнайды ай-дау, тәгу, құю және ауыстырып тиеу қызметтерін қамтиды.*

2020 жылғы түсім 235 222 млн теңгені құрады, бұл 2019 жылғы деңгейден 1,8% -ға немесе 4 404 млн теңгеге төмен.

Үшінші тұлғаларға тиесілі мұнай магистральдық құбырларын пайдалану және техникалық қыз-мет көрсету

Мұнай магистральдық құбырларын пайдалану мен қызмет көрсетуден түсетін кіріс 6,2%-ға немесе 990 млн теңгеге өсті, бұл негізінен 2020 жылдың қаңтарынан бастап «Атасу – Алашанкөл» және «Кеңқияк – Құмкөл» мұнай магистральдық құбырларын пайдалану және техникалық қызмет көрсету шығындарының өсуіне байланысты.

Мұнай мен мұнай өнімдерін ауыстырып тиеу және теміржол көлігімен тасымалдау

2020 жылы Компанияның шетелдік еншілес кәсіпорындар (БНТ және «PetrotransLimited») арқылы мұнай мен мұнай өнімдерін ауыстырып тиеу мен тасымалдаудан түскен кірістер өткен жылдың сәйкес кезеңімен салыстырғанда 38,6%-ға немесе 1 714 млн теңгеге өсті.

ҚАЖЫЛЫҚ

ҚАҒИДАТЫ

ҚАЖЫЛЫҚ

Кірістер құрылымы (бірлесіп бақыланатын ұйымдардағы үлесті есептемегенде), %

| Шоғырландырылған көрсеткіштер | 2018 | 2019 | 2020 |
|--------------------------------------|-------------|-------------|-------------|
| Түсім | 97,2 | 98,2 | 95,5 |
| Қаржылық кіріс | 1,2 | 1,1 | 1,2 |
| Өзге кірістер * | 1,6 | 0,7 | 3,3 |

** Басқа операциялық кірістер, валюталық пайда, негізгі құралдар мен материалдық емес активтердің құнсыздануын қалпына келтіру, таза табыс.*

2020 жылы жалпы кірістердің түсім үлесі 95,5%, ал 2019 жылы түсімдер үлесі 98,2% құрады.

Түсім құрылымы, млн теңге

| Шоғырландырылған көрсеткіштер | 2018 | 2019 | 2020 |
|---|-------------|-------------|----------------|
| Түсім | 225 400 | 239 626 | 235 222 |
| Шикі мұнайды тасымалдау * | 189 600 | 199 874 | 194 051 |
| Құбырларды іске қосу және техникалық қызмет көрсету | 13 233 | 16 077 | 17 067 |
| Мұнай мен мұнай өнімдерін ауыстырып тиеу және теміржол көлігімен тасымалдау | 3 002 | 4 438 | 6 152 |
| Сумен жабдықтау | 7 536 | 7 577 | 6 643 |
| Мұнайды траспортпен және теңіз порттарымен тасу қызмет-тері | 6 145 | 5 637 | 6 620 |
| Жеткізілмеген мұнай көлемі үшін төлем | 4 853 | 5 249 | 2 791 |
| Өзге де түсімдер | 1 031 | 774 | 1898 |

** Басқа операциялық кірістер, валюталық пайда, негізгі құралдар мен материалдық емес активтердің құнсыздануын қалпына келтіру, таза табыс.*

2020 жылы жалпы кірістердің түсім үлесі 95,5%, ал 2019 жылы түсімдер үлесі 98,2% құрады.

ҚАЖЫЛЫҚ

ҚАҒИДАТЫ

Шығындар құрылымы, %

| Шоғырландырылған көрсеткіштер | 2018 | 2019 | 2020 |
|---|-------------|-------------|-------------|
| Өткізудің өзіндік құны | 85,8 | 80,5 | 87,2 |
| Жалпы және әкімшілік шығыстар | 9,5 | 9 | 8,9 |
| Негізгі құралдар мен материалдық емес активтердің құнсыздануы | 1,5 | 6,6 | – |
| Қаржылық шығындар | 1,5 | 2 | 2,0 |
| Өзге де шығындар* | 1,8 | 1,9 | 1,9 |

** Басқа операциялық шығындар және бағам айырмашылығының шығындары, нетто*

2020 жылға сату құны 163 017 млн теңгені құрайды, бұл 2019 жылғы көрсеткіштен 2%-ға немесе 3 145 млн теңгеге артық. Бұл өсім негізінен келесі факторларға байланысты:

- «ҚазТрансОйл» АҚ өндірістік қызметкерлерінің жалақы-сын индекстеу есебінен, сондай-ақ «ҚазТрансОйл» АҚ өн-дірістік бөлімшелерінде еңбекақы төлеудің жаңа жүйесін енгізу есебінен қызметкерлердің шығындарының өсуі;
- «Теңізшевройл»-дан (PTL) газ тасымалдау көлемінің өсуі-не байланысты теміржол қызметі бағасының өсуі;
- 2019 жылдың соңында күрделі құрылыс нысандарының пайдалануға берілуіне байланысты пайдалану құқығы

ҚАЖЫЛЫҚ

ҚАҒИДАТЫ

ҚАЖЫЛЫҚ

Кірістер құрылымы (бірлесіп бақыланатын ұйымдардағы үлесті есептемегенде), %

| Шоғырландырылған көрсеткіштер | 2018 | 2019 | 2020 |
|--------------------------------------|-------------|-------------|-------------|
| Түсім | 97,2 | 98,2 | 95,5 |
| Қаржылық кіріс | 1,2 | 1,1 | 1,2 |
| Өзге кірістер * | 1,6 | 0,7 | 3,3 |

** Басқа операциялық кірістер, валюталық пайда, негізгі құралдар мен материалдық емес активтердің құнсыздануын қалпына келтіру, таза табыс.*

2020 жылы жалпы кірістердің түсім үлесі 95,5%, ал 2019 жылы түсімдер үлесі 98,2% құрады.

Түсім құрылымы, млн теңге

| Шоғырландырылған көрсеткіштер | 2018 | 2019 | 2020 |
|---|-------------|-------------|----------------|
| Түсім | 225 400 | 239 626 | 235 222 |
| Шикі мұнайды тасымалдау * | 189 600 | 199 874 | 194 051 |
| Құбырларды іске қосу және техникалық қызмет көрсету | 13 233 | 16 077 | 17 067 |
| Мұнай мен мұнай өнімдерін ауыстырып тиеу және теміржол көлігімен тасымалдау | 3 002 | 4 438 | 6 152 |
| Сумен жабдықтау | 7 536 | 7 577 | 6 643 |
| Мұнайды траспортпен және теңіз порттарымен тасу қызмет-тері | 6 145 | 5 637 | 6 620 |
| Жеткізілмеген мұнай көлемі үшін төлем | 4 853 | 5 249 | 2 791 |
| Өзге де түсімдер | 1 031 | 774 | 1898 |

** Басқа операциялық кірістер, валюталық пайда, негізгі құралдар мен материалдық емес активтердің құнсыздануын қалпына келтіру, таза табыс.*

2020 жылы жалпы кірістердің түсім үлесі 95,5%, ал 2019 жылы түсімдер үлесі 98,2% құрады.

2020 жылы жалпы кірістердің түсім үлесі 95,5%, ал 2019 жылы түсімдер үлесі 98,2% құрады.

Қаржы кірісі

Қаржылық кірістер 2020 жылы 3 055 млн теңгені құрады және негізінен Топтың операциялық қызметінен алынған бос ақ-шалай қаражатты 2020 жылы депозиттерге орналастырудан алынған сыйақымен байланысты. Есепті кезеңдегі банктік депозиттер мен есеп айырысу шоттары бойынша сыйақы кірісінің мөлшері 2 658 млн теңгені құрады, 2019 жылы ұқсас кірістер 2 357 млн теңгені құрады.

2020 жылы жалпы кірістердің түсім үлесі 95,5%, ал 2019 жылы түсімдер үлесі 98,2% құрады.

2020 жылы жалпы кірістердің түсім үлесі 95,5%, ал 2019 жылы түсімдер үлесі 98,2% құрады.

2020 жылы жалпы кірістердің түсім үлесі 95,5%, ал 2019 жылы түсімдер үлесі 98,2% құрады.

2020 жылы жалпы кірістердің түсім үлесі 95,5%, ал 2019 жылы түсімдер үлесі 98,2% құрады.

2020 жылы жалпы кірістердің түсім үлесі 95,5%, ал 2019 жылы түсімдер үлесі 98,2% құрады.

2020 жылы жалпы кірістердің түсім үлесі 95,5%, ал 2019 жылы түсімдер үлесі 98,2% құрады.

2020 жылы жалпы кірістердің түсім үлесі 95,5%, ал 2019 жылы түсімдер үлесі 98,2% құрады.

2020 жылы жалпы кірістердің түсім үлесі 95,5%, ал 2019 жылы түсімдер үлесі 98,2% құрады.

2020 жылы жалпы кірістердің түсім үлесі 95,5%, ал 2019 жылы түсімдер үлесі 98,2% құрады.

2020 жылы жалпы кірістердің түсім үлесі 95,5%, ал 2019 жылы түсімдер үлесі 98,2% құрады.

2020 жылы жалпы кірістердің түсім үлесі 95,5%, ал 2019 жылы түсімдер үлесі 98,2% құрады.

2020 жылы жалпы кірістердің түсім үлесі 95,5%, ал 2019 жылы түсімдер үлесі 98,2% құрады.

2020 жылы жалпы кірістердің түсім үлесі 95,5%, ал 2019 жылы түсімдер үлесі 98,2% құрады.

2020 жылы жалпы кірістердің түсім үлесі 95,5%, ал 2019 жылы түсімдер үлесі 98,2% құрады.

2020 жылы жалпы кірістердің түсім үлесі 95,5%, ал 2019 жылы түсімдер үлесі 98,2% құрады.

2020 жылы жалпы кірістердің түсім үлесі 95,5%, ал 2019 жылы түсімдер үлесі 98,2% құрады.

2020 жылы жалпы кірістердің түсім үлесі 95,5%, ал 2019 жылы түсімдер үлесі 98,2% құрады.

2020 жылы жалпы кірістердің түсім үлесі 95,5%, ал 2019 жылы түсімдер үлесі 98,2% құрады.

2020 жылы жалпы кірістердің түсім үлесі 95,5%, ал 2019 жылы түсімдер үлесі 98,2% құрады.

2020 жылы жалпы кірістердің түсім үлесі 95,5%, ал 2019 жылы түсімдер үлесі 98,2% құрады.

2020 жылы жалпы кірістердің түсім үлесі 95,5%, ал 2019 жылы түсімдер үлесі 98,2% құрады.

2020 жылы жалпы кірістердің түсім үлесі 95,5%, ал 2019 жылы түсімдер үлесі 98,2% құрады.

2020 жылы жалпы кірістердің түсім үлесі 95,5%, ал 2019 жылы түсімдер үлесі 98,2% құрады.

Мазмұны

Басшылықтың үндеуі

Есеп туралы

2020 жылғы негізгі көрсеткіштер

Магистральдық құбырлар схемасы

Даму тарихы

2020 жылғы негізгі оқиғалар

КОМПАНИЯ ТУРАЛЫ

ОПЕРАЦИЯЛЫҚ ҚЫЗМЕТТІҢ НӘТИЖЕЛЕРІ

ОРНЫҚТЫ ДАМУ САЛАСЫНДАҒЫ НӘТИЖЕЛЕР

КОРПОРАТИВТІК БАСҚАРУ ЕСЕБІ

ҚАРЖЫЛЫҚ ШОЛУ. БАСШЫЛЫҚТЫҢ ЕСЕБІ

Қосымшалар

1-қосымша. GRI көрсеткіштері кестесі

2-қосымша. БҰҰ жаһандық шартының қағидаттары және орнықты даму мақсаттары

3-қосымша. «ҚазТрансОйл» АҚ 2020 жылы жасасқан «ҚазТрансОйл» АҚ жасалуына мүдделі мәмілелердің тізбесі

4-қосымша. «ҚазТрансОйл» АҚ 2020 жылғы корпоративтік басқару кодексінің қағидаттары мен ережелерін сақтау туралы есеп

5-қосымша. Аудитордың

шоғырландырылған қаржы есептілігі

6-қосымша. Қысқартулар тізімі

БАЙЛАНЫС АҚПАРАТЫ

Қосымша

Сонымен бірге, есепті кезеңде 2019 жылмен салыстырғанда жекелеген баптардың төмендеуі байқалды, оның ішінде:

- 2019 жылы «ҚазТрансОйл» АҚ тарихи ластану салдарынан жерді қалпына келтіру бойынша жұмыстар жүргізігеніне байланысты қоршаған ортаны қорғауға арналған шығындар;
- коронавирустық инфекцияның таралуын болдырмау мақсатында шектеулерге байланысты іссапар шығындары;

Сату құрылымының өзіндік құны, %

| Шоғырландырылған көрсеткіштер | 2018 | 2019 | 2020 |
|---|------|------|-------------|
| Қызметкерлерге шығындар | 33,7 | 34,2 | 34,8 |
| Тозу және амортизация | 33,3 | 32,8 | 32,6 |
| Отын және материалдар | 5,4 | 5,5 | 5,2 |
| Салық, табыс салығынан бөлек | 5,5 | 5,4 | 5,2 |
| Негізгі құралдарды күту, жөндеуге және бағуға арналған шығыстар | 4,5 | 5,2 | 5,2 |
| Электр қуаты | 4,8 | 4,3 | 4,4 |
| Күзет бойынша қызмет | 3,3 | 3,3 | 3,5 |
| Газға шығын | 1,9 | 1,7 | 1,6 |
| Темір жол қызметі | 0,2 | 1,0 | 1,5 |
| Тұру және тамақтану | 1,2 | 1,3 | 1,2 |
| Қоршаған ортаны қорғау | 0,7 | 1,3 | 1,0 |
| Әуе патрульдік қызметі | 0,7 | 0,1 | 0,0 |
| Басқалар | 4,9 | 3,9 | 3,7 |

2020 жылы жалпы және әкімшілік шығыстар 16 614 млн теңгені құрады, бұл 2019 жылға қарағанда 7,1%-ға аз (17 878 млн теңге).

Жалпы және әкімшілік шығыстардың құрылымы, %

| Шоғырландырылған көрсеткіштер | 2018 | 2019 | 2020 |
|---|------|------|-------------|
| Қызметкерлерге шығындар | 52,4 | 53,7 | 57,6 |
| Тозу және амортизация | 9,8 | 7,8 | 9,7 |
| Қайырымдылық шығыстары | 0,2 | 12,5 | 8,7 |
| Офисті қамтамасыз ету | 3,5 | 2,9 | 3,2 |
| Кеңес шығындары | 2,1 | 2,0 | 1,8 |
| Күтілген кредиттік шығындар бойынша резервті есептеу | 4,6 | 1,2 | 1,7 |
| Жөндеу және техникалық қамтамасыз ету | 2,5 | 1,6 | 1,6 |
| Аутстаффинг қызметі | 1,3 | 1,4 | 1,6 |
| Әкімшілік айыппұлдар бойынша резервті есептеу бойынша шығындары | 6,2 | 1,8 | 1,5 |
| Салық, табыс салығынан бөлек | 1,7 | 2,2 | 1,5 |

Қорытынды

- негізінен өз күшімен жөндеу жұмыстарына арналған материалдардың азаюымен байланысты отын мен материалдарға шығындар;
- 2019 жылдың екінші тоқсанынан бастап ұшу уақытша тоқтатылуына байланысты әуе патрульдік қызметтеріне шығын.

| Шоғырландырылған көрсеткіштер | 2018 | 2019 | 2020 |
|---|------|------|------------|
| Материалдар және отын | 0,6 | 0,3 | 1,5 |
| Орнына келтіруге ҚҚС–ті сызып тастау бойынша шығындар | 2,1 | 0,6 | 1,2 |
| Ақпараттық қолдау | 0,8 | 0,7 | 0,9 |
| Байланыс қызметі | 0,8 | 0,9 | 0,7 |
| Іссапарлық шығындар | 1,9 | 1,9 | 0,5 |
| Банк қызметі | 1,0 | 0,4 | 0,4 |
| Сақтандыру және қауіпсіздікті қамтамасыз ету | 0,4 | 0,3 | 0,3 |
| Жарнама бойынша шығындар | 0,5 | 0,6 | 0,1 |
| Басқалар | 7,6 | 7,5 | 5,5 |

2020 жылы 2019 жылдың фактісімен салыстырғанда шоғырландырылған жалпы және әкімшілік шығыстардың төмендеуі негізінен мыналарға байланысты:

- ҚазТрансОйл» АҚ демеушілік шығыстары. 2019 жылы көлемінде «ҚазТрансОйл» АҚ Түркістан қаласында жалпы сомасы 2,2 млрд теңгеге нысанның құрылысын қаржыландырды. Есепті кезеңде коронавирустық инфекциямен күрестегі мемлекеттік саясатты қолдау мақсатында 1 млрд теңге сомасына өкпенің жасанды желдету құралдары сатып алынып, Қазақстан Республикасының денсаулық сақтау ұйымдарына берілді, сондай-ақ, Түркістан қаласындағы нысан құрылысына қосымша қаржыландыру ретінде 405 809 мың теңгенің демеушілік көмегі көрсетілді;
- карантиндік шектеулерге байланысты іссапар шығындары мен мәдени-сауықтыру іс-шаралары шығындарының төмендеуімен.

Бірлесіп бақыланатын ұйымдармен «ҚазТрансОйл» АҚ-ның пайдасы/(шығын) үлесі, млн теңге

| Көрсеткіштер | 2018 | 2019 | 2020 | Өзгеріс, % |
|-----------------------------------|--------|--------|--------------|------------|
| «МұнайТас» ЖШС пайдасындағы үлесі | 1 650 | 943 | 1 238 | 31,3% |
| «ҚҚҚ» ЖШС пайда/(шығын) үлесі | –3 726 | 12 696 | 8 492 | –33,1% |
| Барлығы | –2 076 | 13 638 | 9 730 | –28,7% |

Қорытынды

«ҚҚҚ» ЖШС. «ҚҚҚ» ЖШС-нің 2020 жылғы таза пайдасы 16 984 млн теңгені, Компанияның тиісті үлесі – 8 492 млн теңгені құрады. Таза пайданың 2019 жылмен салыстырғанда төмендеуі негізінен шетел валютасындағы несие бойынша бағамдық айырмашылықтар бойынша шығыстардың 17,2 млрд теңгеге өсуіне байланысты (есепті кезеңде – шығыстар 16,3 млрд теңгеге, 2019 жылы – кірістер 0,9 млрд теңгеге) есепті кезеңнің аяғында АҚШ долларының теңгеге шаққандағы өсуі нәтижесінде.

Қорытынды

| Шоғырландырылған көрсеткіштер | 2018 | 2019 | 2020 |
|---|------|------|------------|
| Материалдар және отын | 0,6 | 0,3 | 1,5 |
| Орнына келтіруге ҚҚС–ті сызып тастау бойынша шығындар | 2,1 | 0,6 | 1,2 |
| Ақпараттық қолдау | 0,8 | 0,7 | 0,9 |
| Байланыс қызметі | 0,8 | 0,9 | 0,7 |
| Іссапарлық шығындар | 1,9 | 1,9 | 0,5 |
| Банк қызметі | 1,0 | 0,4 | 0,4 |
| Сақтандыру және қауіпсіздікті қамтамасыз ету | 0,4 | 0,3 | 0,3 |
| Жарнама бойынша шығындар | 0,5 | 0,6 | 0,1 |
| Басқалар | 7,6 | 7,5 | 5,5 |

Қаржылық шығындар 3 775 млн теңгені құрады. Қаржылық шығындар, ең алдымен, активтерді шығарған кездегі және жерді қалпына келтіру бойынша міндеттемелердегі дисконттың амортизациясымен және қызметкерлерге ұзақ мерзімді сыйақылар бойынша таза пайыздық шығыстармен көрінеді.

Бірлесіп бақыланатын ұйымдардың пайдасы/(шығын) үлесі

Бірлесіп бақыланатын ұйымдардың қаржылық нәтижелеріндегі «ҚазТрансОйл» АҚ пайдасының танылған үлесі 2019 жылғы 13 638 млн теңгеден 2020 жылы 9 730 миллион теңгеге дейін төмендеді.

Басшылықтың үндеуі

Есеп туралы

2020 жылғы негізгі көрсеткіштер

Магистральдық құбырлар схемасы

Даму тарихы

2020 жылғы негізгі оқиғалар

КОМПАНИЯ ТУРАЛЫ

ОПЕРАЦИЯЛЫҚ ҚЫЗМЕТТІҢ НӘТИЖЕЛЕРІ

ОРНЫҚТЫ ДАМУ САЛАСЫНДАҒЫ НӘТИЖЕЛЕР

КОРПОРАТИВТІК БАСҚАРУ ЕСЕБІ

ҚАРЖЫЛЫҚ ШОЛУ. БАСШЫЛЫҚТЫҢ ЕСЕБІ

Қосымшалар

1-қосымша. GRI көрсеткіштері кестесі

2-қосымша. БҰҰ жаһандық шартының қағидаттары және орнықты даму мақсаттары

3-қосымша. «ҚазТрансОйл» АҚ 2020 жылы жасасқан «ҚазТрансОйл» АҚ жасалуына мүдделі мәмілелердің тізбесі

4-қосымша. «ҚазТрансОйл» АҚ 2020 жылғы корпоративтік басқару кодексінің қағидаттары мен ережелерін сақтау туралы есеп

5-қосымша. Аудитордың шогырландырылған қаржы есептілігі

6-қосымша. Қысқартулар тізімі

БАЙЛАНЫС АҚПАРАТЫ

Табыс салығы

Корпоративтік табыс салығы бойынша шығыстар 2020 жылы 13 136 млн теңгені құрады, бұл 2019 жылғы көрсеткіштен (13 954 млн теңге) 5,9%-ға төмен.

Корпоративтік табыс салығы бойынша шығыстар, млн теңге

| Шоғырландырылған көрсеткіштер | 2018 | 2019 | 2020 | Өзгеріс, % |
|---|--------|--------|---------------|------------|
| Ағымдағы табыс салығы бойынша шығындар | 20 452 | 18 191 | 17 315 | -4,8% |
| Кейінге қалдырылған табыс салығына үнем | -6 741 | -4 237 | -4 180 | -1,4% |
| Табыс салығы | 13 711 | 13 954 | 13 136 | -5,9% |

Активтер, капитал және міндеттер

Активтер, капитал және міндеттер, млн теңге

| Шоғырландырылған көрсеткіштер | 31 желтоқсанда аяқталған, жыл көлемінде | | | |
|---------------------------------|---|---------|----------------|------------|
| | 2018 | 2019 | 2020 | Өзгеріс, % |
| Активтер | 803 441 | 912 813 | 859 162 | -5,9% |
| Ұзақ мерзімді активтер | 712 479 | 808 124 | 748 298 | -7,4% |
| Ағымдағы активтер | 90 962 | 104 689 | 110 865 | 5,9% |
| Меншікті капитал және міндеттер | 803 441 | 912 813 | 859 162 | -5,9% |
| Меншікті капитал | 625 416 | 702 979 | 652 518 | -7,2% |
| Ұзақ мерзімді міндеттер | 109 869 | 135 135 | 127 578 | -5,6% |
| Ағымдағы міндеттер | 68 156 | 74 699 | 79 066 | 5,8% |

2020 жылы Компанияның активтері 5,9% төмендеді. Төмендеу негізінен технологиялық мұнайдың тоқтап қалуына, сондай-ақ, оларды қайта бағалауға байланысты машиналар мен жабдықтардың тозуының өсуіне байланысты.

Негізгі қаржы құрылымы, млн теңге

| Шоғырландырылған көрсеткіштер | 2018 | 2019 | 2020 | Өзгеріс, % |
|-------------------------------|---------|---------|----------------|------------|
| Құбырлар | 199 530 | 227 757 | 235 930 | 3,6% |
| Технологиялық мұнай | 160 975 | 166 122 | 100 346 | -39,6% |
| Көлік және құрылғы | 131 007 | 155 519 | 142 242 | -8,5% |
| Ғимараттар және құрылыстар | 94 044 | 85 201 | 85 467 | 0,3% |
| Аяқталмаған құрылыс | 36 097 | 49 264 | 53 202 | 8,0% |
| Жер | 21 751 | 23 949 | 25 676 | 7,2% |
| Көліктік активтер | 18 152 | 18 118 | 18 650 | 2,9% |
| Басқалар | 10 218 | 8 492 | 5 969 | -29,7% |
| Жиыны | 671 774 | 734 422 | 667 480 | -9,1% |

Меншікті капитал 7,2% немесе 50 461 млн теңгеге азайды, бұл негізінен активтерді қайта бағалауға арналған резервтер мөлшерінің азаюымен байланысты.

Компанияның ағымдағы міндеттемелері 2020 жылдың аяғында 79 066 млн теңгені құрап, 2019 жылмен салыстыр-

ғанда 4 367 млн теңгеге артты (74 699 млн теңге) негізінен сауда-саттық және басқа кредиттік қарыздардың өсуіне байланысты болды, бұл жылдың аяғында капиталды келісім шарттардың орындалуымен, негізінен «Өзен – Атырау – Самара» мұнай құбырының учаскелерін ауыстырумен байланысты болды.

Тиімділік көрсеткіштері

Тиімділіктің негізгі көрсеткіштері

| Негізгі қаржылық көрсеткіштер | 2018 | 2019 | 2020 | Өзгеріс, % |
|---|---------|---------|----------------|------------|
| ЕBITDA*, млн теңге | 108 544 | 115 766 | 110 382 | -4,65% |
| Маржа ЕBITDA (ЕBITDA кіріске қатынасы), % | 48,2 | 48,3 | 46,9 | -1,4 п.п. |
| Жалпы кіріс мөлшері (жалпы кіріс пайдаға қатынасы), % | 32,4 | 33,3 | 30,7 | -2,6 п.п. |
| Таза кіріс мөлшері (жалпы кіріс пайдаға қатынасы), % | 17,1 | 18,8 | 23,8 | 5,0 п.п. |

* Көрсеткіш «ҚазТрансОйл» АҚ Директорлар кеңесінің 2020 жылғы 3 қыркүйектегі шешімімен бекітілген түзетілген НҚК «ЕBITDA» қарастырылған түзетулерді ескермей есептеледі.

Төмендегі кестеде есепті жылдағы пайда деректері негізінде жұмыс істейтін ЕBITDA компоненттері туралы ақпарат берілген.

ЕBITDA көрсеткішінің есебі, млн теңге

| Көрсеткіштер | 2018 | 2019 | 2020 | Өзгеріс, % |
|---|---------|---------|----------------|------------|
| Есепті жылдағы пайда | 38 485 | 45 121 | 55 954 | 24,0% |
| +Табыс салығы бойынша шығын | 13 711 | 13 954 | 13 136 | -5,9% |
| Салыққа дейінгі пайда | 52 196 | 59 075 | 69 090 | 17,0% |
| - бағам айырмашылығынан кіріс (нетто) | 2 595 | 104 | 4 910 | 4 621,5% |
| + қаржылық шығын | 2 590 | 3 884 | 3 775 | -2,8% |
| - қаржылық кіріс | 2 820 | 2 675 | 3 055 | 14,2% |
| + бірлесіп бақыланатын ұйымдардың шығындарының үлесі | 2 076 | - | - | - |
| - бірлесіп бақыланатын ұйымдардың кірістерінің үлесі | - | 13 638 | 9 730 | -28,7% |
| Операциялық кіріс | 51 447 | 46 542 | 55 170 | 18,5% |
| + тозу және амортизация | 52 410 | 53 890 | 54 791 | 1,7% |
| + басқа да операцмалық шығындар | 3 151 | 3 707 | 3 604 | -2,8% |
| - басқа да операциялық табыстар | 1 113 | 1 558 | 3 168 | 103,3% |
| - негізгі құралдар мен материалдық емес активтердің құнсыздануын / (құнсыздануы) қалпына келтіру, нетто | -2 649 | -13 185 | 14 | - |
| ЕBITDA* | 108 544 | 115 766 | 110 382 | -4,7% |

* Көрсеткіш «ҚазТрансОйл» АҚ Директорлар кеңесінің 2020 жылғы 3 қыркүйектегі шешімімен бекітілген түзетілген НҚК «ЕBITDA» қарастырылған түзетулерді ескермей есептеледі.

Мазмұны

Басшылықтың үндеуі

Есеп туралы

2020 жылғы негізгі көрсеткіштер

Магистральдық құбырлар схемасы

Даму тарихы

2020 жылғы негізгі оқиғалар

КОМПАНИЯ ТУРАЛЫ

ОПЕРАЦИЯЛЫҚ ҚЫЗМЕТТІҢ НӘТИЖЕЛЕРІ

ОРНЫҚТЫ ДАМУ САЛАСЫНДАҒЫ НӘТИЖЕЛЕР

КОРПОРАТИВТІК БАСҚАРУ ЕСЕБІ

ҚАРЖЫЛЫҚ ШОЛУ. БАСШЫЛЫҚТЫҢ ЕСЕБІ

Қосымшалар

1-қосымша. GRI көрсеткіштері кестесі

2-қосымша. БҰҰ жаһандық шартының қағидаттары және орнықты даму мақсаттары

3-қосымша. «ҚазТрансОйл» АҚ 2020 жылы жасасқан «ҚазТрансОйл» АҚ жасалуына мүдделі мәмілелердің тізбесі

4-қосымша. «ҚазТрансОйл» АҚ 2020 жылғы корпоративтік басқару кодексінің қағидаттары мен ережелерін сақтау туралы есеп

5-қосымша. Аудитордың

шоғырландырылған қаржы есептілігі

6-қосымша. Қысқартулар тізімі

БАЙЛАНЫС АҚПАРАТЫ

| Көрсеткіш индексі | Көрсеткіш атауы | Есептегі бөлім және бет/Комментарийлер |
|--|--|--|
| Корпоративтік басқару | | |
| 102-18 | Ұымды корпоративтік басқару құрылымы | Корпоративтік басқару жүйесі және оның негізгі қағидаттары, <i>119 бет</i> |
| Мүдделі тараптармен өзара іс-қимыл жасасу | | |
| 102-40 | Мүдделі тараптар тобының тізімі | Мүдделі тараптармен өзара іс-қимыл, <i>83 бет</i> |
| 102-41 | Ұжымдық шарттар | Персоналды басқару және әлеуметтік саясат, <i>97 бет</i> |
| 102-42 | Мүдделі тараптарды анықтау және іріктеу қағи-даттары | Мүдделі тараптармен өзара іс-қимыл, <i>84 бет</i> |
| 102-43 | Ұйымның мүдделі тараптармен өзара іс-қимыл жасасуға қатысты тәсілі | Мүдделі тараптармен өзара іс-қимыл, <i>85-88 бет</i> |
| 102-44 | Ұйыммен өзара іс-қимыл жасасу шеңберінде мүдделі тараптар көтерген негізгі тақырыптар мен қауіптер, сондай-ақ осы негізгі тақырыптар мен қауіптерге ұйымның қалай ден қоюы | Мүдделі тараптармен өзара іс-қимыл, <i>85-88 бет</i> |
| Есептілік практикасы | | |
| 102-45 | Есептілігі есептілікке енгізілген заңды тұлғалар | Есеп туралы, <i>6 бет</i> |
| 102-46 | Есептің мазмұнын және тақырыптар шекарасын анықтау әдістемесі | Есеп туралы, <i>6 бет</i> |
| 102-47 | Барлық елеулі тақырыптар тізімі | Есеп туралы, <i>8 бет</i> |
| 102-48 | Алдыңғы есептерде жарияланған көрсеткіштерді барлық қайта тұжырымдау салдары | Есеп туралы, <i>6 бет</i> |
| 102-49 | Алдыңғы есепті кезеңдермен салыстырғанда тақырыптардың қамтылуы мен шекараларының елеулі өзгерістері | Есеп туралы, <i>6 бет</i> |
| 102-50 | Есепті кезең | Есеп туралы, <i>6 бет</i> |
| 102-51 | Алдыңғы есептің жарияланған күні | Есеп туралы, <i>6 бет</i> |
| 102-52 | Есептілік циклі | Есеп туралы, <i>6 бет</i> |
| 102-53 | Байланысуға болатын тұлға | Есеп туралы, <i>6 бет</i> |
| 102-54 | GRI нұсқамасына «сәйкес» есепті дайындау нұсқасы | Есеп туралы, <i>6 бет</i> |
| 102-55 | GRI көрсеткіштері кестесі | 1-қосымша. GRI көрсеткіштері кестесі |
| 102-56 | Ұйымның есептілікті сыртқы куәландыруды қамта-масыз етуге қатысты практикасы | Есеп туралы, <i>6 бет</i> |

ЕСЕПТІЛІКТІҢ МАҢЫЗДЫ ТАҚЫРЫПТАРЫ

САНАТЫ: ЭКОНОМИКАЛЫҚ

201 – Экономикалық нәтижелілік

103-1 Материалдылық және шекарасы

Есеп туралы, *[6 бет](#)*

103-2 Менеджмент саласындағы тәсілдер

Даму Стратегиясы, *[21 бет](#)*

103-3 Менеджментті бағалау

Даму Стратегиясы, *[21 бет](#)*

Құрылған және бөлінген тікелей экономикалық құн

5-қосымша. Тәуелсіз аудиторлардың қорытындысы және шоғырландырылған қаржы есептілігі, *[183 бет](#)*

Көрсеткіш индексі

202 – Нарықтарға қатысу

103-1 Материалдылық және шекарасы

Есеп туралы, *[6 бет](#)*

103-2 Менеджмент саласындағы тәсілдер

Компанияның персоналды басқарудағы тәсілдері, *[90 бет](#)*

103-3 Менеджментті бағалау

Компанияның персоналды басқарудағы тәсілдері, *[90 бет](#)*

202-1 Ұйым қызметінің елеулі өңірлерінде әртүрлі жыныстағы қызметкерлердің бастапқы деңгейінің стандартты жалақысының белгіленген ең аз жалақыға қатынасы

Персоналды басқару және әлеуметтік саясат, Сыйақы және ынталандыру, *[94 бет](#)*

204 – Сатып алу практикалары

103-1 Материалдылық және шекарасы

Есеп туралы, *[6 бет](#)*

103-2 Менеджмент саласындағы тәсілдер

Сатып алу жүйесі және жергілікті қамтуды дамыту, *[116 бет](#)*

103-3 Менеджментті бағалау

Сатып алу жүйесі және жергілікті қамтуды дамыту, *[116 бет](#)*

204-1 Қызмет жүзеге асырылатын елеулі өңірлерде жер-гілікті өнім берушілерге арналған шығыстар үлесі

205 – Сыбайлас жемқорлыққа қарсы түру

103-1 Материалдылық және шекарасы

Есеп туралы, *[6 бет](#)*

103-2 Менеджмент саласындағы тәсілдер

Сыбайлас жемқорлыққа қарсы іс-қимыл, *[148 бет](#)*

103-3 Менеджментті бағалау

Сыбайлас жемқорлыққа қарсы іс-қимыл, *[148 бет](#)*

205-1 Сыбайлас жемқорлыққа қарсы түру бойынша бөлімшелерге байланысты жүргізілген тәуекел-дерді бағалау

Сыбайлас жемқорлыққа қарсы іс-қимыл, *[148 бет](#)*

205-2 Сыбайлас жемқорлыққа қарсы іс-қимыл саясаты мен әдістері туралы хабарлау және оларды оқыту

Корпоративтік басқару, Сыбайлас жемқорлыққа қарсы іс-қимыл, *[148 бет](#)*

205-3 Сыбайлас жемқорлықтың расталған жағдайлары және қабылданған іс-әрекеттер

Корпоративтік басқару, Сыбайлас жемқорлыққа қарсы іс-қимыл, *[148 бет](#)*

САНАТЫ: ЭКОЛОГИЯЛЫҚ

103-1 Материалдылық және шекарасы

Есеп туралы, *[6 бет](#)*

103-2 Менеджмент саласындағы тәсілдер

Қоршаған ортаны қорғау, *[108 бет](#)*

103-3 Менеджментті бағалау

Қоршаған ортаны қорғау, *[108 бет](#)*

302 – Энергия

103-2 Менеджмент саласындағы тәсілдер

Қоршаған ортаны қорғау, Энергия тұтыну және энергия үнемдеу, *[114 бет](#)*

302-1 Ұйымның ішіндегі энергияны тұтыну

Қоршаған ортаны қорғау, Энергия тұтыну және энергия үнемдеу, *[114 бет](#)*

302-3 Энергияның сыйымдылығы

Қоршаған ортаны қорғау, Энергия тұтыну және энергия үнемдеу, *[114 бет](#)*

302-4 Энергияны тұтынуды қысқарту

Қоршаған ортаны қорғау, Энергия тұтыну және энергия үнемдеу, *[114 бет](#)*

304 – Биоалуантүрлілік

103-2 Менеджмент саласындағы тәсілдер

Қоршаған ортаны қорғау, Биоалуантүрлілікке әсері, *[113 бет](#)*

304-2 Биоалуантүрлілікке әсері

Қоршаған ортаны қорғау, Биоалуантүрлілікке әсері, *[113 бет](#)*

Мазмұны

Мазмұны

Мазмұны

Мазмұны

Мазмұны

Мазмұны

Басшылықтың үндеуі

Есеп туралы

2020 жылғы негізгі көрсеткіштер

Магистральдық құбырлар схемасы

Даму тарихы

2020 жылғы негізгі оқиғалар

КОМПАНИЯ ТУРАЛЫ

ОПЕРАЦИЯЛЫҚ ҚЫЗМЕТТІҢ НӘТИЖЕЛЕРІ

ОРНЫҚТЫ ДАМУ САЛАСЫНДАҒЫ НӘТИЖЕЛЕР

КОРПОРАТИВТІК БАСҚАРУ ЕСЕБІ

ҚАРЖЫЛЫҚ ШОЛУ. БАСШЫЛЫҚТЫҢ ЕСЕБІ

Қосымшалар

1-қосымша. GRI көрсеткіштері кестесі

2-қосымша. БҰҰ жаһандық шартының қағидаттары және орнықты даму мақсаттары

3-қосымша. «ҚазТрансОйл» АҚ 2020 жылы жасасқан «ҚазТрансОйл» АҚ жасалуына мүдделі мәмілелердің тізбесі

4-қосымша. «ҚазТрансОйл» АҚ 2020 жылғы корпоративтік басқару кодексінің қағидаттары мен ережелерін сақтау туралы есеп

5-қосымша. Аудитордың

шоғырландырылған қаржы есептілігі

6-қосымша. Қысқартулар тізімі

БАЙЛАНЫС АҚПАРАТЫ

| Көрсеткіш индексі | Көрсеткіш атауы | Есептегі бөлім және бет/Комментарийлер |
|---|---|---|
| 303 – Су | | |
| 103-2 | Менеджмент саласындағы тәсілдер | Қоршаған ортаны қорғау, Су ресурстары, <i>110 бет</i> |
| 303-1 | Суды ортақ ресурс ретінде пайдалану | Қоршаған ортаны қорғау, Су ресурстары, <i>110 бет</i> |
| 303-2 | Суды ағызумен байланысты әсерлерді басқару | Қоршаған ортаны қорғау, Су ресурстары, <i>110 бет</i> |
| 303-3 | Алынатын судың жалпы саны | Қоршаған ортаны қорғау, Су ресурстары, <i>110 бет</i> |
| 303-4 | Су ағызу | Қоршаған ортаны қорғау, Су ресурстары, <i>110 бет</i> |
| 305 – Шығарындылар | | |
| 103-2 | Менеджмент саласындағы тәсілдер | Қоршаған ортаны қорғау, Атмосфералық ауаға әсері, <i>109 бет</i> |
| 305-1 | Парниктік газдардың тікелей тасталуы (1 Қамту аумағы) | Қоршаған ортаны қорғау, Парниктік газдардың эмиссиясы, <i>110 бет</i> |
| 305-7 | Атмосфераға шығарындылар NOx, және басқа да маңызды ластағыш заттардың SOx | Қоршаған ортаны қорғау, Атмосфералық ауаға әсері, <i>109 бет</i> |
| 306 – Тасталымдар мен қалдықтар | | |
| 103-2 | Менеджмент саласындағы тәсілдер | Қоршаған ортаны қорғау, Қалдықтарды басқару, <i>111 бет</i> |
| 306-2 | Айналым түрлері мен әдістері бойынша бөлінген қалдықтар | Қоршаған ортаны қорғау, Қалдықтарды басқару, <i>111 бет</i> |
| 306-3 | Елеулі төгілу | Қоршаған ортаны қорғау, Қалдықтарды басқару, <i>111 бет</i> |
| 307 – Экологиялық заңнаманың талаптарына сәйкес келу | | |
| 103-2 | Менеджмент саласындағы тәсілдер | Қоршаған ортаны қорғау, Басқарудың тәсілдері мен құрылымы <i>108 бет</i> |
| 307-1 | Қоршаған ортаны қорғау нормативтік талаптар-дың сақталмауы | Қоршаған ортаны қорғау, Инвестициялар және табиғат қорғау төлемдері, <i>108 бет</i> |
| САНАТЫ: ӘЛЕУМЕТТІК | | |
| 103 –Басқару тәсілдері | | |
| 103-1 | Материалдылық және шекарасы | Есеп туралы, <i>6 бет</i> |
| 103-2 | Менеджмент саласындағы тәсілдер | Персоналды басқару/ Персоналды басқарудағы Компания-ның тәсілдері, <i>90 бет</i> |
| 103-3 | Менеджментті бағалау | Персоналды басқару/ Персоналды басқарудағы Компания-ның тәсілдері, <i>90 бет</i> |
| 401- Жұмыспен қамту | | |
| 401-1 | Жаңадан қабылданған жұмысшылар мен кадрлар-дың ауысуы | Қызметкерлерді тарту, <i>93 бет</i> |
| 401-2 | Ұйымның қызметі жүзеге асырылатын бөлінген уақытша немесе жұмыспен толық қамтылмау жағдайында жұмыс істейтін қызметкерлерге берілмейтін, жұмыспен толық қамтылған жағдай-да жұмыс істейтін қызметкерлерге берілетін жеңілдіктер | Персоналдың саны мен құрылымы, <i>91 бет</i> |
| 401-3 | Баланы күтуге арналған демалыс | Персоналды әлеуметтік қамсыздандыру, <i>97 бет</i> |

| Көрсеткіш индексі | Көрсеткіш атауы | Есептегі бөлім және бет/Комментарийлер |
|--|--|---|
| 402 – Қызметкерлер мен басшылықтың өзара іс-қимыл жасасуы | | |
| 402-1 | Ұйымның қызметіндегі елеулі өзгерістерге қатыс-ты хабардар етудің ең аз кезеңі, сондай-ақ ол ұжымдық келісімде белгіленген бе | Персоналдың саны мен құрылымы, <i>91 бет</i> |
| 403 – Денсаулық және жұмыс орнындағы қауіпсіздік | | |
| 403-1 | Жұмыс орнындағы еңбекті қорғау және қауіпсіздік жөніндегі сұрақтарды басқару жүйесі | Өнеркәсіптік қауіпсіздік және еңбекті қорғау, <i>101 бет</i> |
| 403-2 | Қауіпті анықтау, қауіп-қатерді бағалау, апатты тергеу | Өнеркәсіптік қауіпсіздік және еңбекті қорғау, <i>101 бет</i> |
| 403-3 | Денсаулықты қорғау қызметі | Өнеркәсіптік қауіпсіздік және еңбекті қорғау, <i>101 бет</i> |
| 403-4 | Қызметкерлердің қатысуы, еңбекті қорғау және жұмыс орнындағы қауіпсіздік мәселелері бойын-ша консультациялар және коммуникациялар | Өнеркәсіптік қауіпсіздік және еңбекті қорғау, <i>101 бет</i> |
| 403-5 | Еңбекті қорғау және жұмыс орнындағы қауіпсіздік мәселелері бойынша кәсіби дайындық | Өнеркәсіптік қауіпсіздік және еңбекті қорғау, <i>101 бет</i> |
| 403-6 | Қызметкерлердің денсаулығын жақсарту | Өнеркәсіптік қауіпсіздік және еңбекті қорғау, <i>101 бет</i> |
| 403-7 | Іскерлік қатынастармен тікелей байланысты ден-саулық пен еңбек қауіпсіздігі үшін салдарларды болдырмау және жеңілдету | Өнеркәсіптік қауіпсіздік және еңбекті қорғау, <i>101 бет</i> |
| 403-8 | Еңбекті қорғау және жұмыс орнындағы қауіпсіздік мәселелерін басқару жүйесімен қамтылған қыз-меткерлер | Өнеркәсіптік қауіпсіздік және еңбекті қорғау, <i>101 бет</i> |
| 403-9 | Өндірістік жарақаттар | Өнеркәсіптік қауіпсіздік және еңбекті қорғау/Өндірістік жарақат, <i>104 бет</i> 1 000 адамға шаққандағы жазатайым оқиғалар жиілігінің коэффициенті = (өндіріске байланысты жазатайым оқиғалар саны) / (өн-дірістік персоналдың орташа тізімдік саны) * 1 000 LTIFR = (алынған жарақаттар нәтижесінде жоғалтылған жиынтық жұмыс уақыты) *200 000 / (жиынтық жұмыс істел-ген жұмыс уақыты) |
| 404 – Даярлау және оқыту | | |
| 404-1 | Оқудың орташа сағат саны | Персоналды оқыту, <i>96 бет</i> |
| 404-2 | Қызметкерлердің жұмыс істеу қабілетін қолдауға, сондай-ақ мансапты аяқтағаннан кейін оларға қолдау көрсетуге арналған өмір бойы дағдыларды дамыту және білім беру бағдарламасы | Персоналды оқыту, <i>96 бет</i> |
| 405 – Әртүрлілік және тең мүмкіндіктер | | |
| 405-1 | Жынысы, жас топтары, азшылық топтарына ти-есілігі және басқа да әртүрлілік белгілері бойын-ша бөлінген ұйымның басшылық органдарының және персоналының негізгі санаттарының құрамы | Персоналдың саны мен құрылымы, <i>91 бет</i> |
| 406 – Кемсітушілікке жол бермеу | | |
| 406-1 | Кемсіту жағдайлары және қабылданған түзету әрекеттері | Персоналды басқарудағы тәсілдер, <i>90 бет</i> |

- Басшылықтың үндеуі
- Есеп туралы
- 2020 жылғы негізгі көрсеткіштер
- Магистральдық құбырлар схемасы
- Даму тарихы
- 2020 жылғы негізгі оқиғалар

КОМПАНИЯ ТУРАЛЫ

ОПЕРАЦИЯЛЫҚ ҚЫЗМЕТТІҢ НӘТИЖЕЛЕРІ

ОРНЫҚТЫ ДАМУ САЛАСЫНДАҒЫ НӘТИЖЕЛЕР

КОРПОРАТИВТІК БАСҚАРУ ЕСЕБІ

ҚАРЖЫЛЫҚ ШОЛУ. БАСШЫЛЫҚТЫҢ ЕСЕБІ

- Қосымшалар
- 1-қосымша. GRI көрсеткіштері кестесі*
- 2-қосымша. БҰҰ жаһандық шартының қағидаттары және орнықты даму мақсаттары*
- 3-қосымша. «ҚазТрансОйл» АҚ 2020 жылы жасасқан «ҚазТрансОйл» АҚ жасалуына мүдделі мәмілелердің тізбесі*
- 4-қосымша. «ҚазТрансОйл» АҚ 2020 жылғы корпоративтік басқару кодексінің қағидаттары мен ережелерін сақтау туралы есеп*
- 5-қосымша. Аудитордың шогырландырылған қаржы есептілігі*
- 6-қосымша. Қысқартулар тізімі*

БАЙЛАНЫС АҚПАРАТЫ

| БҰҰ жаһандық шартының қағидаттары | БҰҰ орнықты дамуының тиісті мақсаттары (ОДМ) | «ҚазТрансОйл» АҚ қызметінің қағидаттарға және ОДМ сәйкестік куәлігі | Есептің бөлімі мен беті |
|--|---|--|--|
| Сыбайлас жемқорлыққа қарсы тұру саласындағы қағидаттар | | | |
| 10-қағидат. Искерлік топтар бопсалау мен парақорлықты қоса алғанда, сыбайлас жемқорлықтың барлық түрлеріне қарсы тұруы тиіс. | ОДМ 16 Бейбітшілік, сот төрелігі және тиімді институттар Орынқты даму мүддесінде бейбіт-сүйгіш және ашық қоғам құруға жәрдемдесу, барлығы үшін сот әділдігіне қол жеткізуді қамтамасыз ету және барлық деңгейлерде тиімді, есеп беретін және оған негізделген мекемелер құру | Компанияның корпоративтік этика кодексі Компанияның сыбайлас жемқорлыққа қарсы стандарттары Компанияда бұзушылықтардың туындау тәуекелдерін басқару жөніндегі саясаты Компанияның лауазымды тұлғалары мен қызметкерлері мүдделерінің қақтығысын реттеу саясаты Компанияның корпоративтік интернет-ресурсындағы Бас директордың (Басқарма төрағасының) сенім телефоны +7 (7172) 555-210; 5213@kaztransoil.kz «Сыбайлас жемқорлыққа жол жоқ» арнайы бөлінген желісі және Компанияның интернет-ресурсының https://www.kaztransoil.kz/ru/ustoychivoe_razvitie/protivodeystvie_korruptcii/ жеке бөліміндегі сыбайлас жемқорлыққа қарсы іс-қимыл мәселелеріне арналған басқа да ақпарат Есепті 2020 жылы Компанияда Қазақстан Республикасының сыбайлас жемқорлыққа қарсы заңнамасының бұзылу фактілерінің болмауы | Сыбайлас жемқорлыққа қарсы іс-қимыл (148 бет). |

3-ҚОСЫМША. «ҚАЗТРАНСОЙЛ» АҚ 2020 ЖЫЛЫ ЖАСАСҚАН «ҚАЗТРАНСОЙЛ» АҚ ЖАСАЛУЫНА МҮДДЕЛІ МӘМІЛЕЛЕРДІҢ ТІЗБЕСІ

| № | Мәміленің атауы | «ҚазТрансОйл» АҚ органының шешімі |
|--|---|--|
| «КҚК-Қ» АҚ | | |
| 1. | Қызмет көрсету келісім шартына 2018 жылғы 16 мамырдағы №2 өзгерту туралы бұйрық № К-ОД-18-0078 // OS125 / 2018 | «ҚазТрансОйл» АҚ Директорлар кеңесінің шешімі (2020 ж. 28 мамырдағы №5/2020 отырыс хаттамасы) |
| 2. | Қызмет көрсету келісім шартына 2018 жылғы 16 мамырдағы №3 өзгерту туралы бұйрық № К-ОД-18-0078 // OS125 / 2018 | «ҚазТрансОйл» АҚ Директорлар кеңесінің шешімі (2020 ж. 7 қазандағы №10/2020 отырыс хаттамасы) |
| «СНПС-АМГ» АҚ, «Қазақстан-Қытай Құбыры» ЖШС және «МұнайТас» ЖШС | | |
| 3. | «СНПС-АМГ» АҚ сапасыз мұнайдың магистральдық мұнай құбырлары жүйесіне жеткізілуінің салдарын реттеу туралы келісім шарт | «ҚазТрансОйл» АҚ Директорлар кеңесінің шешімі (2020 ж. 7 ақпандағы №2/2020 отырыс хаттамасы) |
| «ТОРҒАЙ – ПЕТРОЛЕУМ» АҚ | | |
| 4. | 2018 жылғы 23 қарашадағы № TR 25/2019// KZ-18-8100-0500 мұнай тасымалдау қызметтерін ұсыну шартына №2 қосымша келісім шарт | «ҚазТрансОйл» АҚ Директорлар кеңесінің шешімі (2020 ж. 28 мамырдағы №5/2020 отырыс хаттамасы) |
| 5. | Мұнай жеткізу шарты | «ҚазТрансОйл» АҚ Директорлар кеңесінің шешімі (2020 ж. 7 қазандағы №5/2020 отырыс хаттамасы) |
| 6. | «ТОРҒАЙ – ПЕТРОЛЕУМ» АҚ мұнай құбырын пайдалану туралы келісім шарт | «ҚазТрансОйл» АҚ Директорлар кеңесінің шешімі (2020 ж. 10 желтоқсандағы №12/2020 отырыс хаттамасы) |
| «Теңізшевройл» ЖШС, «GAZ stroy montazh KZ» ЖШС | | |
| 7. | 2018 жылғы 22 қаңтардағы №1612814/6/2018 «Кұлсары-Теңіз» техникалық суын беру суағызғысын жобалауға, сатып алуға, салуға және пайдалануға беруге арналған үш жақты шартқа №2 Түзету | «ҚазТрансОйл» АҚ Директорлар кеңесінің шешімі 2020 ж. (3 қыркүйектегі №9/2020 отырыс хаттамасы) |
| «Маңғыстаумұнайгаз» АҚ | | |
| 8. | «ҚазТрансОйл» АҚ Маңғыстау мұнай басқармасының «Қаламқас» БМАС және «Қаражанбас» БМАС қажеттіліктері үшін табиғи газды жеткізу және қабылдау үшін арналған келісім шарт | «ҚазТрансОйл» АҚ Директорлар кеңесінің шешімі (2020 ж. 24 сәуірдегі №4/2020 отырыс хаттамасы) |
| 9. | 2019 жылғы 18 қазандағы № TR 06/2020 // 1417-19 мұнай тасымалдау қызметтерін жүзеге асыру туралы келісімшартқа №1 қосымша келісім шарт | «ҚазТрансОйл» АҚ Директорлар кеңесінің шешімі (2020 ж. 28 мамырдағы №5/2020 отырыс хаттамасы) |
| 10. | Басқа мемлекеттердің аумағы арқылы мұнай тасымалдауды ұйымдастыру бойынша қызметтер көрсетуге арналған шарт | «ҚазТрансОйл» АҚ Директорлар кеңесінің шешімі (2020 ж. 10 желтоқсандағы №12/2020 отырыс хаттамасы) |
| 11. | Мұнай тасымалдау қызметтерін көрсетуге арналған келісім шарт | «ҚазТрансОйл» АҚ Директорлар кеңесінің шешімі (2020 ж. 10 желтоқсандағы №12/2020 отырыс хаттамасы) |

Мазмұны

Мазмұны

Мазмұны

Мазмұны

Мазмұны

Мазмұны

Басшылықтың үндеуі

Есеп туралы

2020 жылғы негізгі көрсеткіштер

Магистральдық құбырлар схемасы

Даму тарихы

2020 жылғы негізгі оқиғалар

Мазмұны

Мазмұны

Мазмұны

Мазмұны

Мазмұны

Мазмұны

Мазмұны

Мазмұны

Мазмұны

Мазмұны

Мазмұны

Мазмұны

Мазмұны

Мазмұны

Мазмұны

Мазмұны

Мазмұны

Мазмұны

Мазмұны

Мазмұны

Мазмұны

Мазмұны

Мазмұны

Мазмұны

Мазмұны

Мазмұны

Мазмұны

Мазмұны

Мазмұны

Мазмұны

Мазмұны

Мазмұны

Мазмұны

Мазмұны

Мазмұны

Мазмұны

Мазмұны

Мазмұны

Мазмұны

Мазмұны

Мазмұны

Мазмұны

Мазмұны

Мазмұны

Мазмұны

Мазмұны

Мазмұны

Мазмұны

Мазмұны

Мазмұны

Мазмұны

Мазмұны

Мазмұны

Мазмұны

Мазмұны

Мазмұны

Мазмұны

Мазмұны

Мазмұны

Мазмұны

Мазмұны

Мазмұны

Мазмұны

Мазмұны

Мазмұны

Мазмұны

Мазмұны

Мазмұны

Мазмұны

Мазмұны

Мазмұны

Мазмұны

Мазмұны

Мазмұны

Мазмұны

Мазмұны

Мазмұны

Мазмұны

Мазмұны

Мазмұны

Мазмұны

Мазмұны

Мазмұны

Мазмұны

Мазмұны

Мазмұны

Мазмұны

Мазмұны

Мазмұны

Мазмұны

Мазмұны

Мазмұны

Мазмұны

Мазмұны

Мазмұны

Мазмұны

Мазмұны

Мазмұны

Мазмұны

Мазмұны

Мазмұны

Мазмұны

Мазмұны

Мазмұны

Мазмұны

Мазмұны

Мазмұны

Мазмұны

Мазмұны

Мазмұны

Мазмұны

Мазмұны

Мазмұны

Мазмұны

Мазмұны

| № | Мәміленің атауы | «ҚазТрансОйл» АҚ органының шешімі |
|--------------------------------|---|--|
| «СНПС-АМГ» АҚ | | |
| 12. | Басқа мемлекеттердің аумағы арқылы мұнай тасымалдауды ұйымдастыру бойынша қызметтер көрсетуге арналған 2019 жылғы 25 қарашадағы №EX03/2020 шартқа қосымша №1 келісім шарт | «ҚазТрансОйл» АҚ Директорлар кеңесінің шешімі (2020 ж. 10 желтоқсандағы №12/2020 отырыс хаттамасы) |
| 13. | Мұнай тасымалдауды ұйымдастыру бойынша қызметтер көрсетуге арналған 2019 жылғы 18 қазандағы №TR05/2020//3859У шартқа қосымша №1 келісім шарт | «ҚазТрансОйл» АҚ Директорлар кеңесінің шешімі (2020 ж. 10 желтоқсандағы №12/2020 отырыс хаттамасы) |
| «Қазақойл – Ақтөбе» ЖШС | | |
| 14. | Мұнай тасымалдауды ұйымдастыру бойынша қызметтер көрсетуге арналған 2019 жылғы 18 қазандағы №TR08/2020//59CSL1YK19 шартқа қосымша №1 келісім шарт | «ҚазТрансОйл» АҚ Директорлар кеңесінің шешімі (2020 ж. 28 мамырдағы №5/2020 отырыс хаттамасы) |
| 15. | Басқа мемлекеттердің аумағы арқылы мұнай тасымалдауды ұйымдастыру бойынша қызметтер көрсетуге арналған шарт | «ҚазТрансОйл» АҚ Директорлар кеңесінің шешімі (2020 ж. 10 желтоқсандағы №12/2020 отырыс хаттамасы) |
| 16. | Мұнай тасымалдауды ұйымдастыру бойынша қызметтер көрсетуге арналған шарт | «ҚазТрансОйл» АҚ Директорлар кеңесінің шешімі (2020 ж. 10 желтоқсандағы №12/2020 отырыс хаттамасы) |

«Қазгермунай БК» ЖШС

| | | |
|-----|---|--|
| 17. | Мұнай тасымалдауды ұйымдастыру бойынша қызметтер көрсетуге арналған 2019 жылғы 18 желтоқсандағы №TR 30/2020//ДГ20-АЛА-009-0014 шартқа қосымша №1 келісім шарт | «ҚазТрансОйл» АҚ Директорлар кеңесінің шешімі (2020 ж. 28 мамырдағы №5/2020 отырыс хаттамасы) |
| 18. | Мұнай тасымалдауды ұйымдастыру бойынша қызметтер көрсетуге арналған шарт | «ҚазТрансОйл» АҚ Директорлар кеңесінің шешімі (2020 ж. 10 желтоқсандағы №12/2020 отырыс хаттамасы) |

«ҚҰМК Қазақстан Б.В.»

| | | |
|-----|--|--|
| 19. | 2018 жылғы 10 желтоқсандағы №TR 20/2019 Мұнай тасымалдау бойынша қызметтер көрсетуге арналған шартқа №2 Қосымша келісім | «ҚазТрансОйл» АҚ Директорлар кеңесінің шешімі (2020 ж. 28 мамырдағы №5/2020 отырыс хаттамасы) |
| 20. | Басқа мемлекеттердің аумағы арқылы мұнай тасымалдауды ұйымдастыру бойынша қызметтер көрсетуге арналған 2019 жылғы 13 желтоқсандағы №EX07/2020 шартқа қосымша №1 келісім шарт | «ҚазТрансОйл» АҚ Директорлар кеңесінің шешімі (2020 ж. 10 желтоқсандағы №12/2020 отырыс хаттамасы) |

«ПетроҚазақстан Құмкөл Ресорсиз» АҚ

| | | |
|-----|---|---|
| 21. | Мұнай тасымалдауды ұйымдастыру бойынша қызметтер көрсетуге арналған 2019 жылғы 18 қазандағы №TR 14/2020//1908045 шартқа қосымша №1 келісім шарт | «ҚазТрансОйл» АҚ Директорлар кеңесінің шешімі (2020 ж. 28 мамырдағы №5/2020 отырыс хаттамасы) |
|-----|---|---|

«Теңізшевройл» ЖШС

| | | |
|-----|--|--|
| 22. | Мұнай тасымалдауды ұйымдастыру бойынша қызметтер көрсетуге арналған 2019 жылғы 18 қазандағы №TR 11/2020 шартқа қосымша №1 келісім шарт | «ҚазТрансОйл» АҚ Директорлар кеңесінің шешімі (2020 ж. 28 мамырдағы №5/2020 отырыс хаттамасы) |
| 23. | Басқа мемлекеттердің аумағы арқылы мұнай тасымалдауды ұйымдастыру бойынша қызметтер көрсетуге арналған 2019 жылғы 26 желтоқсандағы №EX14/2020 шартқа қосымша №1 келісім шарт | «ҚазТрансОйл» АҚ Директорлар кеңесінің шешімі (2020 ж. 10 желтоқсандағы №12/2020 отырыс хаттамасы) |

| № | Мәміленің атауы | «ҚазТрансОйл» АҚ органының шешімі |
|-----------------------------|---|--|
| «Қаражанбасмұнай» АҚ | | |
| 24. | Мұнай тасымалдауды ұйымдастыру бойынша қызметтер көрсетуге арналған 2019 жылғы 25 қазандағы № TR 04/2020//19-КН11-0338 шартқа қосымша №1 келісім шарт | «ҚазТрансОйл» АҚ Директорлар кеңесінің шешімі (2020 ж. 28 мамырдағы №5/2020 отырыс хаттамасы) |
| 25. | Басқа мемлекеттердің аумағы арқылы мұнай тасымалдауды ұйымдастыру бойынша қызметтер көрсетуге арналған шарт | «ҚазТрансОйл» АҚ Директорлар кеңесінің шешімі (2020 ж. 10 желтоқсандағы №12/2020 отырыс хаттамасы) |

«ҚМГ М» АҚ

| | | |
|-----|--|--|
| 26. | Мұнай тасымалдауды ұйымдастыру бойынша қызметтер көрсетуге арналған 2018 жылғы 21 қарашадағы № TR 03/2019 шартқа қосымша №2 келісім шарт | «ҚазТрансОйл» АҚ Директорлар кеңесінің шешімі (2020 ж. 28 мамырдағы №5/2020 отырыс хаттамасы) |
| 27. | Басқа мемлекеттердің аумағы арқылы мұнай тасымалдауды ұйымдастыру бойынша қызметтер көрсетуге арналған шарт | «ҚазТрансОйл» АҚ Директорлар кеңесінің шешімі (2020 ж. 10 желтоқсандағы №12/2020 отырыс хаттамасы) |

«Қазақстан-Қытай Құбыры» ЖШС

| | | |
|-----|---|--|
| 28. | 2020–2021 жылдарға арналған «Кеңқияқ – Құмкөл» және «Атасу – Алашанькоу» магистральдық мұнай құбырларын пайдалануға арналған келісімшарттар | «ҚазТрансОйл» АҚ Директорлар кеңесінің шешімі (2020 ж. 1 шілдедегі №6/2020 отырыс хаттамасы) |
|-----|---|--|

«Транстелеком» АҚ

| | | |
|-----|---|---|
| 29. | 2018 жылғы 29 желтоқсандағы №ACS 97/2019 еңбек шартына №1 қосымша келісім | «ҚазТрансОйл» АҚ Директорлар кеңесінің шешімі (2020 ж. 3 қыркүйек №9/2020 отырыс хаттамасы) |
| 30. | 2018 жылғы 18 қаңтардағы №CC296/2018 еңбек шартына №4 қосымша келісім | «ҚазТрансОйл» АҚ Директорлар кеңесінің шешімі (2020 ж. 16 қарашадағы №11/2020 отырыс хаттамасы) |

| | | |
|-----|---|---|
| 31. | 2018 жылғы 18 қаңтардағы №CC301/2018 еңбек шартына №4 қосымша келісім | «ҚазТрансОйл» АҚ Директорлар кеңесінің шешімі (2020 ж. 16 қарашадағы №11/2020 отырыс хаттамасы) |
|-----|---|---|

| | | |
|-----|---|---|
| 32. | 2018 жылғы 18 қаңтардағы №CC303/2018 еңбек шартына №4 қосымша келісім | «ҚазТрансОйл» АҚ Директорлар кеңесінің шешімі (2020 ж. 16 қарашадағы №11/2020 отырыс хаттамасы) |
|-----|---|---|

| | | |
|-----|---|---|
| 33. | 2018 жылғы 29 желтоқсандағы №CC73/2019 еңбек шартына №2 қосымша келісім | «ҚазТрансОйл» АҚ Директорлар кеңесінің шешімі (2020 ж. 16 қарашадағы №11/2020 отырыс хаттамасы) |
|-----|---|---|

| | | |
|-----|---|---|
| 34. | 2018 жылғы 29 желтоқсандағы №CC74/2019 еңбек шартына №2 қосымша келісім | «ҚазТрансОйл» АҚ Директорлар кеңесінің шешімі (2020 ж. 16 қарашадағы №11/2020 отырыс хаттамасы) |
|-----|---|---|

«Магистральдық Суағызғы» ЖШС, «Теңізшевройл» ЖШС, «GAZ stroy montazh KZ» ЖШС

| | | |
|-----|--|---|
| 35. | 2018 жылғы 22 қаңтардағы №1612814/6/2018 «Құлсары-Теңіз» техникалық суды жеткізуге арналған су өткізгішті жобалау, сатып алу, салу және пайдалануға беру жөніндегі ұшжақты келісімшарт бойынша тұлғаларды өзгерту туралы келісім | «ҚазТрансОйл» АҚ Директорлар кеңесінің шешімі (2020 ж. 16 қарашадағы №11/2020 отырыс хаттамасы) |
|-----|--|---|

Мазмұны

ҚазТрансОйл

ҚазТрансОйл

ҚазТрансОйл

ҚазТрансОйл

ҚазТрансОйл

ҚазТрансОйл

ҚазТрансОйл

ҚазТрансОйл

ҚазТрансОйл

ҚазТрансОйл

ҚазТрансОйл

ҚазТрансОйл

ҚазТрансОйл

ҚазТрансОйл

ҚазТрансОйл

ҚазТрансОйл

ҚазТрансОйл

ҚазТрансОйл

ҚазТрансОйл

ҚазТрансОйл

ҚазТрансОйл

ҚазТрансОйл

ҚазТрансОйл

ҚазТрансОйл

ҚазТрансОйл

ҚазТрансОйл

ҚазТрансОйл

ҚазТрансОйл

ҚазТрансОйл

ҚазТрансОйл

ҚазТрансОйл

ҚазТрансОйл

ҚазТрансОйл

ҚазТрансОйл

ҚазТрансОйл

ҚазТрансОйл

ҚазТрансОйл

ҚазТрансОйл

ҚазТрансОйл

ҚазТрансОйл

ҚазТрансОйл

ҚазТрансОйл

ҚазТрансОйл

ҚазТрансОйл

ҚазТрансОйл

ҚазТрансОйл

ҚазТрансОйл

ҚазТрансОйл

ҚазТрансОйл

ҚазТрансОйл

ҚазТрансОйл

ҚазТрансОйл

ҚазТрансОйл

ҚазТрансОйл

ҚазТрансОйл

ҚазТрансОйл

ҚазТрансОйл

ҚазТрансОйл

ҚазТрансОйл

ҚазТрансОйл

ҚазТрансОйл

ҚазТрансОйл

ҚазТрансОйл

ҚазТрансОйл

ҚазТрансОйл

ҚазТрансОйл

ҚазТрансОйл

ҚазТрансОйл

ҚазТрансОйл

ҚазТрансОйл

ҚазТрансОйл

ҚазТрансОйл

ҚазТрансОйл

ҚазТрансОйл

ҚазТрансОйл

ҚазТрансОйл

ҚазТрансОйл

ҚазТрансОйл

ҚазТрансОйл

ҚазТрансОйл

ҚазТрансОйл

ҚазТрансОйл

ҚазТрансОйл

ҚазТрансОйл

ҚазТрансОйл

ҚазТрансОйл

ҚазТрансОйл

ҚазТрансОйл

ҚазТрансОйл

ҚазТрансОйл

ҚазТрансОйл

ҚазТрансОйл

ҚазТрансОйл

ҚазТрансОйл

ҚазТрансОйл

ҚазТрансОйл

ҚазТрансОйл

ҚазТрансОйл

ҚазТрансОйл

ҚазТрансОйл

ҚазТрансОйл

ҚазТрансОйл

ҚазТрансОйл

ҚазТрансОйл

ҚазТрансОйл

ҚазТрансОйл

ҚазТрансОйл

ҚазТрансОйл

ҚазТрансОйл

ҚазТрансОйл

ҚазТрансОйл

ҚазТрансОйл

ҚазТрансОйл

| № | Мәміленің атауы | «ҚазТрансОйл» АҚ органының шешімі |
|-----|--|--|
| | «Өзенмұнайгаз» АҚ | |
| 36. | 2019 жылғы 23 қыркүйектегі мұнай тасымалдау қызметтерін көрсету жөніндегі келісімшартты тоқтату туралы келісім № TR 02/2020 // 1807-206 | «ҚазТрансОйл» АҚ Басқармасының шешімі (2020 ж. 27 ақпандағы №4 отырыс хаттамасы) |
| 37. | 2019 жылғы 26 желтоқсандағы басқа мемлекеттердің аумақтары арқылы мұнай тасымалдауды ұйымдастыру бойынша қызметтерді ұсыну жөніндегі келісімшартты бұзу туралы №EX 63/2020 // 2472-206 келісім | «ҚазТрансОйл» АҚ Басқармасының шешімі (2020 ж. 27 ақпандағы №4 отырыс хаттамасы) |
| | «Өзенмұнайгаз» АҚ «ҚазМұнайГаз» ҰК АҚ тұлғасында | |
| 38. | Басқа мемлекеттердің аумақтары арқылы мұнай тасымалдауды ұйымдастыру бойынша қызметтерді ұсыну жөніндегі келісімшарт | «ҚазТрансОйл» АҚ Басқармасының шешімі (2020 ж. 27 ақпандағы №4 отырыс хаттамасы) |
| 39. | Мұнай тасымалдау қызметтерін көрсетуге арналған келісімшарт | «ҚазТрансОйл» АҚ Басқармасының шешімі (2020 ж. 27 ақпандағы №4 отырыс хаттамасы) |
| 40. | Басқа мемлекеттердің аумақтары арқылы мұнай тасымалдауды ұйымдастыру бойынша қызметтерді ұсыну жөніндегі келісімшарт | «ҚазТрансОйл» АҚ Басқармасының шешімі (2020 ж. 24 қарашадағы №28 отырыс хаттамасы) |

| | | |
|-----|---|---|
| | «Магистральдық Суағызғы» ЖШС | |
| 41. | «Магистральдық суағызғы» ЖШС жарғылық қорына қосымша жарна ретінде мүлікті беру туралы келісім | «ҚазТрансОйл» АҚ Басқармасының шешімі (2020 ж. 27 наурыздағы №8 отырыс хаттамасы) |
| 42. | Қоғамның «Транстелеком» акционерлік қоғамымен жасасқан 2018 жылғы 5 мамырдағы №СС650/2018/237/18 еңбек шарты бойынша міндеттемелерді өзгерту туралы келісім | «ҚазТрансОйл» АҚ Басқармасының шешімі (2020 ж. 27 наурыздағы №8 отырыс хаттамасы) |
| 43. | Магистральдық су құбырларына техникалық қызмет көрсету және жөндеу бойынша қызметтер көрсетуге арналған шарт | «ҚазТрансОйл» АҚ Басқармасының шешімі (2020 ж. 7 желтоқсандағы №29 отырыс хаттамасы) |
| 44. | «Магистральдық суағызғы» ЖШС жарғылық капиталына қосымша ақшалай жарна | «ҚазТрансОйл» АҚ Басқармасының шешімі (2020 ж. 31 желтоқсандағы №31 отырыс хаттамасы) |

| | | |
|-----|--|--|
| | «Ембімұнайгаз» АҚ «ҚазМұнайГаз» ҰК АҚ тұлғасында | |
| 45. | 2019 жылғы 26 желтоқсандағы мұнай тасымалдау қызметтерін ұсыну бойынша № TR 68/2020 // 716-16 шартына №1 қосымша келісім | «ҚазТрансОйл» АҚ Басқармасының шешімі (2020 ж. 20 сәуірдегі №10 отырыс хаттамасы) |
| 46. | Басқа мемлекеттердің аумақтары арқылы мұнай тасымалдауды ұйымдастыру бойынша қызметтерді ұсыну жөніндегі келісімшарт | «ҚазТрансОйл» АҚ Басқармасының шешімі (2020 ж. 24 қарашадағы №28 отырыс хаттамасы) |

| | | |
|-----|---|---|
| | «ҚазМұнайТеңіз» ТМК ЖШС | |
| 47. | 2019 жылғы 6 желтоқсандағы № TR 12/2020 // 07-453-2019 / ДУ мұнай тасымалдау қызметін ұсыну келісімшартына №1 қосымша келісім | «ҚазТрансОйл» АҚ Басқармасының шешімі (2020 ж. 20 сәуірдегі №10 отырыс хаттамасы) |

| | | |
|-----|---|--|
| | «Қазақтүркмұнай» ЖШС «ҚазМұнайГаз» ҰК АҚ тұлғасында | |
| 48. | 2019 жылғы 26 желтоқсандағы №TR 67/2020//714-16 Мұнай тасымалдау бойынша қызметтер көрсетуге арналған шартқа №1 Қосымша келісім | «ҚазТрансОйл» АҚ Басқармасының шешімі (2020 ж. 20 сәуірдегі №10 отырыс хаттамасы) |
| 49. | Басқа мемлекеттердің аумағы арқылы мұнай тасымалдауды ұйымдастыру бойынша қызметтер көрсетуге арналған шарт | «ҚазТрансОйл» АҚ Басқармасының шешімі (2020 ж. 24 қарашадағы №28 отырыс хаттамасы) |

| № | Мәміленің атауы | «ҚазТрансОйл» АҚ органының шешімі |
|-----|---|---|
| | «ҚМГ Қашаган Б.В.» ЖЖШК | |
| 50. | 2019 жылғы 30 қарашадағы №TR 29/2020 Мұнай тасымалдау бойынша қызметтер көрсетуге арналған шартқа №1 Қосымша келісім | «ҚазТрансОйл» АҚ Басқармасының шешімі (2020 ж. 20 сәуірдегі №10 отырыс хаттамасы) |
| 51. | 2019 жылғы 27 желтоқсандағы №EX 21/2020 Басқа мемлекеттердің аумағы арқылы мұнай тасымалдауды ұйымдастыру бойынша қызметтер көрсетуге арналған шартқа №1 Қосымша келісім | «ҚазТрансОйл» АҚ Басқармасының шешімі (2020 ж. 11 желтоқсандағы №30 отырыс хаттамасы) |
| | «МұнайТас» ЖШС | |
| 52. | Магистральдық / жергілікті құбырларға және ұқсас желілерге / жүйелерге «Кеңқияқ – Атырау» магистралды мұнай құбырының объектілері мен құрылыстарын пайдалану) 2020–2021 жылдарға арналған техникалық қызмет көрсету туралы келісімшарт. | «ҚазТрансОйл» АҚ Басқармасының шешімі (2020 ж. 22 маусымдағы №15 отырыс хаттамасы) |

| | | |
|-----|--|--|
| | «Самрұқ-Қазына» АҚ | |
| 53. | Болашақта SAP бағдарламалық жасақтамасын пайдалану құқығын беру туралы келісім | «ҚазТрансОйл» АҚ Басқармасының шешімі (2020 ж. 10 қарашадағы №26 отырыс хаттамасы) |

| | | |
|-----|---|--|
| | «Объектілер құрылысы жөніндегі компания» корпоративтік қоры | |
| 54. | 2019 жылғы 18 ақпандағы №174/2019 демеушілік (қайырымдылық) көмек көрсету туралы келісімге №2 қосымша келісім | «ҚазТрансОйл» АҚ Басқармасының шешімі (2020 ж. 16 қарашадағы №27 отырыс хаттамасы) |

| | | |
|-----|---|--|
| | «ҚазМұнайТеңіз» ТМК ЖШС | |
| 55. | Басқа мемлекеттердің аумағы арқылы мұнай тасымалдауды ұйымдастыру бойынша қызметтер көрсетуге арналған шарт | «ҚазТрансОйл» АҚ Басқармасының шешімі (2020 ж. 24 қарашадағы №28 отырыс хаттамасы) |
| 56. | Мұнай тасымалдау қызметтерін көрсетуге арналған келісімшарт | «ҚазТрансОйл» АҚ Басқармасының шешімі (2020 ж. 24 қарашадағы №28 отырыс хаттамасы) |

| | | |
|-----|--|--|
| | «Урихтау Оперейтинг» ЖШС «ҚазМұнайГаз» ҰК АҚ тұлғасында | |
| 57. | Мұнай тасымалдау бойынша қызметтерді көрсетуге арналған шарт | «ҚазТрансОйл» АҚ Басқармасының шешімі (2020 ж. 24 қарашадағы №28 отырыс хаттамасы) |

Мазмұны

ҚазТрансОйл компаниясының логотипі

ҚазТрансОйл компаниясының логотипі

ҚазТрансОйл компаниясының логотипі

ҚазТрансОйл компаниясының логотипі

ҚазТрансОйл компаниясының логотипі

ҚазТрансОйл компаниясының логотипі

ҚазТрансОйл компаниясының логотипі

ҚазТрансОйл компаниясының логотипі

ҚазТрансОйл компаниясының логотипі

ҚазТрансОйл компаниясының логотипі

ҚазТрансОйл компаниясының логотипі

ҚазТрансОйл компаниясының логотипі

ҚазТрансОйл компаниясының логотипі

ҚазТрансОйл компаниясының логотипі

ҚазТрансОйл компаниясының логотипі

ҚазТрансОйл компаниясының логотипі

ҚазТрансОйл компаниясының логотипі

ҚазТрансОйл компаниясының логотипі

ҚазТрансОйл компаниясының логотипі

ҚазТрансОйл компаниясының логотипі

ҚазТрансОйл компаниясының логотипі

ҚазТрансОйл компаниясының логотипі

ҚазТрансОйл компаниясының логотипі

ҚазТрансОйл компаниясының логотипі

ҚазТрансОйл компаниясының логотипі

ҚазТрансОйл компаниясының логотипі

ҚазТрансОйл компаниясының логотипі

ҚазТрансОйл компаниясының логотипі

ҚазТрансОйл компаниясының логотипі

ҚазТрансОйл компаниясының логотипі

ҚазТрансОйл компаниясының логотипі

ҚазТрансОйл компаниясының логотипі

ҚазТрансОйл компаниясының логотипі

ҚазТрансОйл компаниясының логотипі

ҚазТрансОйл компаниясының логотипі

ҚазТрансОйл компаниясының логотипі

ҚазТрансОйл компаниясының логотипі

ҚазТрансОйл компаниясының логотипі

ҚазТрансОйл компаниясының логотипі

ҚазТрансОйл компаниясының логотипі

ҚазТрансОйл компаниясының логотипі

ҚазТрансОйл компаниясының логотипі

ҚазТрансОйл компаниясының логотипі

ҚазТрансОйл компаниясының логотипі

ҚазТрансОйл компаниясының логотипі

ҚазТрансОйл компаниясының логотипі

ҚазТрансОйл компаниясының логотипі

ҚазТрансОйл компаниясының логотипі

ҚазТрансОйл компаниясының логотипі

ҚазТрансОйл компаниясының логотипі

ҚазТрансОйл компаниясының логотипі

ҚазТрансОйл компаниясының логотипі

ҚазТрансОйл компаниясының логотипі

ҚазТрансОйл компаниясының логотипі

ҚазТрансОйл компаниясының логотипі

ҚазТрансОйл компаниясының логотипі

ҚазТрансОйл компаниясының логотипі

ҚазТрансОйл компаниясының логотипі

ҚазТрансОйл компаниясының логотипі

ҚазТрансОйл компаниясының логотипі

ҚазТрансОйл компаниясының логотипі

ҚазТрансОйл компаниясының логотипі

ҚазТрансОйл компаниясының логотипі

ҚазТрансОйл компаниясының логотипі

ҚазТрансОйл компаниясының логотипі

ҚазТрансОйл компаниясының логотипі

ҚазТрансОйл компаниясының логотипі

ҚазТрансОйл компаниясының логотипі

ҚазТрансОйл компаниясының логотипі

ҚазТрансОйл компаниясының логотипі

ҚазТрансОйл компаниясының логотипі

ҚазТрансОйл компаниясының логотипі

ҚазТрансОйл компаниясының логотипі

ҚазТрансОйл компаниясының логотипі

ҚазТрансОйл компаниясының логотипі

ҚазТрансОйл компаниясының логотипі

ҚазТрансОйл компаниясының логотипі

ҚазТрансОйл компаниясының логотипі

ҚазТрансОйл компаниясының логотипі

ҚазТрансОйл компаниясының логотипі

ҚазТрансОйл компаниясының логотипі

ҚазТрансОйл компаниясының логотипі

ҚазТрансОйл компаниясының логотипі

ҚазТрансОйл компаниясының логотипі

ҚазТрансОйл компаниясының логотипі

4-ҚОСЫМША. 2020 ЖЫЛҒЫ КОРПОРАТИВТІК БАСҚАРУ КОДЕКСІНІҢ ҚАҒИДАТТАРЫМЕН ЕРЕЖЕЛЕРІН САҚТАУ ТУРАЛЫ ЕСЕП

| № | Корпоративтік басқару кодексінің нормасы / корпоративтік басқару принципі | Орындалды / орындалмады | Стандарттарды сақтау бойынша қабылданған шаралар / корпоративтік басқару принциптері |
|---|---|-------------------------|---|
| 1 | «Самұрық-Қазына» АҚ мен ұйымдарының өзара әрекеттестігі. «Самұрық-Қазына» АҚ-ның ұлттық басқарушы холдинг ретіндегі рөлі. | Орындалады | «ҚазТрансОйл» АҚ корпоративтік басқару жүйесі оның қызметін дұрыс басқаруды және бақылауды қамтамасыз етеді және ұзақ мерзімді құндылық пен орнықты дамуды арттыруға бағытталады. Аксионерлер, Директорлар кеңесі және Басқарманың өзара әрекеттесуінің тиімді жүйесі «ҚазТрансОйл» АҚ құнының өсуін қамтамасыз ететін және инвесторлардың ақшасын тиімді пайдалануға келіпдік беретін маңызды элемент болып табылады. «ҚазТрансОйл» АҚ-ның негізгі стратегиялық мақсаты – ұзақ мерзімді құнның өсуі және «ҚазТрансОйл» АҚ даму стратегиясында көрінетін тұрақты даму. «ҚазТрансОйл» АҚ «ҚазТрансОйл» АҚ-ның 2028 жылға дейінгі даму стратегиясын мақұлдады, оның стратегиялық мақсаты – «ҚазТрансОйл» АҚ нарықтық құнын (капитализациясын) арттыру және магистральдық мұнай құбыры арқылы мұнай тасымалдау саласындағы мемлекеттің стратегиялық мүдделерін сақтау. «ҚазТрансОйл» АҚ және оның лауазымды тұлғалары «ҚазТрансОйл» АҚ ұзақ мерзімді құнының өсуіне және орнықты дамуына, қабылданған шешімдер мен әрекеттерге/әрекетсіздікке Қазақстан Республикасының заңнамасында және ішкі құжаттарында белгіленген тәртіппен жауап береді. «ҚазТрансОйл» АҚ атқарушы органы қызметінің тиімділігін бағалаудың негізгі элементтерінің бірі – бұл негізгі көрсеткіштер жүйесі (бұдан әрі – НҚЖ). НҚЖ тізбесі мен мақсатты мәндерін «ҚазТрансОйл» АҚ Директорлар кеңесі бекітеді. Осылайша, «ҚазТрансОйл» АҚ Директорлар кеңесінің шешімімен (2020 жылғы 31 қаңтардағы отырыстың №1/2020 хаттамасы) «ҚазТрансОйл» АҚ-ның 2020 жылға арналған корпоративтік негізгі көрсеткіштері және олардың мақсатты мәндері бекітілді. «ҚазТрансОйл» АҚ Директорлар кеңесінің сол шешімімен «ҚазТрансОйл» АҚ атқарушы қызметкерлерінің 2020 жылға арналған мотивациялық негізгі көрсеткіштері және олардың мақсатты мәндері бекітілді. Жыл сайынғы тиімділікке қол жеткізуді бағалау жүзеге асырылады, бұл «ҚазТрансОйл» АҚ басшыларының сыйақыларына әсер етеді. |
| 2 | Орнықты даму | Орындалады | «ҚазТрансОйл» АҚ қызметіндегі басымдық болып тұрақты даму табылады, оның мақсаты қоршаған ортаны сақтау және қорғаумен қатар, бизнесті дамыту, қолайлы еңбек жағдайларын жасау, жұмыс орындарында қауіпсіздікті қамтамасыз ету және «ҚазТрансОйл» АҚ жұмыс істейтін жергілікті қоғамдас-тықтардың дамуына үлес қосу. Орнықты даму – еңбек қауіпсіздігі, қоршаған ортаны қорғау және сапа саласындағы бекітілген саясатты іске асыруға негізделуі керек. «ҚазТрансОйл» АҚ өндірісте қауіпсіз және сау еңбек жағдайларын жасау үшін құқықтық, әлеуметтік-экономикалық, ұйымдастырушылық-техникалық, санитарлық-эпидемиологиялық, оңалту, емдеу-про-филактикалық іс-шаралар көшенін әзірлеу мен жүзеге асыруды қамтамасыз етеді, ISO 14001 және ISO 45001 халықаралық стандарттарына сәйкес қоршаған ортаға, биоәртүрлілікке және адам өміріне қолайлы жағдайлар жасап және қамтамасыз ете отырып өндірістік жарақат пен кәсіптік аурулардың алдын алады. «ҚазТрансОйл» АҚ өзі үшін энергия тиімділігі деңгейінің үнемі өсуін негізгі басымдықтардың бірі ретін-де анықтады және интеграцияланған менеджмент жүйесінің (бұдан әрі – БМЖ) құрамына кіретін энер-гия менеджменті жүйесінің жұмысын жақсарту бойынша жұмысты жалғастыруда. 2020 жылғы 12 мен 16 қазан аралығында «ҚазТрансОйл» АҚ ISO 50001 жаңа нұсқасының талаптарына сәйкестігі бойынша БМЖ-нің инспекциялық тексеруінен сәтті өтті, нәтижесінде SGSItalia сәйкестікті растау жөніндегі орган ISO 50001: 2018 талаптарына сәйкес «ҚазТрансОйл» АҚ-ға энергия менеджменті жүйесіне сәйкестік сертификатын берді. Орнықты даму саласындағы қызметті жүзеге асырған кезде «ҚазТрансОйл» АҚ БҰҰ-ның Жаһандық келісім-шартында, ISO 26000 – Әлеуметтік жауапкершілік жөніндегі нұсқаулықта, АА1000 «Мүдделі тараптарды тарту стандарты» стандарттарын, орнықты даму саласындағы есеп беруде бекітілген қағи-далар мен ережелерді басшылыққа алады. GRIG4 және «ҚазТрансОйл» АҚ интернет-ресурсында орна-ластырылған «ҚазТрансОйл» АҚ тұрақты даму саласындағы қызметтің жекелеген бағыттары бойынша бірқатар ішкі құжаттарымен реттеледі. «ҚазТрансОйл» АҚ-нда «ҚазТрансОйл» АҚ-ның стейкхолдер картасы бекітілген, онда «ҚазТрансОйл» АҚ қызметіне ықпал ететін немесе әсер етуі мүмкін мүдделі тараптардың тізімі анықталған. Стейкхолдер картасын құру кезінде «ҚазТрансОйл» АҚ стейкхолдердің «ҚазТрансОйл» АҚ-қа әсерін бағалайды және олардың «ҚазТрансОйл» АҚ-қа қызығушылық дәрежесін нақты өзара әрекеттесу параметрлері негізін-де бағалайды. Карта кем дегенде үш жылда бір рет жаңартылады. |

ҚазТрансОйл компаниясының логотипі

ҚазТрансОйл компаниясының логотипі

ҚазТрансОйл компаниясының логотипі

ҚазТрансОйл компаниясының логотипі

ҚазТрансОйл компаниясының логотипі

ҚазТрансОйл компаниясының логотипі

ҚазТрансОйл компаниясының логотипі

ҚазТрансОйл компаниясының логотипі

ҚазТрансОйл компаниясының логотипі

ҚазТрансОйл компаниясының логотипі

ҚазТрансОйл компаниясының логотипі

ҚазТрансОйл компаниясының логотипі

ҚазТрансОйл компаниясының логотипі

ҚазТрансОйл компаниясының логотипі

ҚазТрансОйл компаниясының логотипі

ҚазТрансОйл компаниясының логотипі

ҚазТрансОйл компаниясының логотипі

ҚазТрансОйл компаниясының логотипі

ҚазТрансОйл компаниясының логотипі

ҚазТрансОйл компаниясының логотипі

ҚазТрансОйл компаниясының логотипі

ҚазТрансОйл компаниясының логотипі

ҚазТрансОйл компаниясының логотипі

ҚазТрансОйл компаниясының логотипі

ҚазТрансОйл компаниясының логотипі

ҚазТрансОйл компаниясының логотипі

ҚазТрансОйл компаниясының логотипі

ҚазТрансОйл компаниясының логотипі

ҚазТрансОйл компаниясының логотипі

ҚазТрансОйл компаниясының логотипі

ҚазТрансОйл компаниясының логотипі

ҚазТрансОйл компаниясының логотипі

ҚазТрансОйл компаниясының логотипі

ҚазТрансОйл компаниясының логотипі

ҚазТрансОйл компаниясының логотипі

ҚазТрансОйл компаниясының логотипі

ҚазТрансОйл компаниясының логотипі

ҚазТрансОйл компаниясының логотипі

ҚазТрансОйл компаниясының логотипі

ҚазТрансОйл компаниясының логотипі

ҚазТрансОйл компаниясының логотипі

ҚазТрансОйл компаниясының логотипі

ҚазТрансОйл компаниясының логотипі

ҚазТрансОйл компаниясының логотипі

ҚазТрансОйл компаниясының логотипі

ҚазТрансОйл компаниясының логотипі

ҚазТрансОйл компаниясының логотипі

ҚазТрансОйл компаниясының логотипі

ҚазТрансОйл компаниясының логотипі

ҚазТрансОйл компаниясының логотипі

ҚазТрансОйл компаниясының логотипі

ҚазТрансОйл компаниясының логотипі

ҚазТрансОйл компаниясының логотипі

ҚазТрансОйл компаниясының логотипі

ҚазТрансОйл компаниясының логотипі

ҚазТрансОйл компаниясының логотипі

ҚазТрансОйл компаниясының логотипі

ҚазТрансОйл компаниясының логотипі

ҚазТрансОйл компаниясының логотипі

ҚазТрансОйл компаниясының логотипі

ҚазТрансОйл компаниясының логотипі

ҚазТрансОйл компаниясының логотипі

ҚазТрансОйл компаниясының логотипі

ҚазТрансОйл компаниясының логотипі

ҚазТрансОйл компаниясының логотипі

ҚазТрансОйл компаниясының логотипі

ҚазТрансОйл компаниясының логотипі

ҚазТрансОйл компаниясының логотипі

ҚазТрансОйл компаниясының логотипі

ҚазТрансОйл компаниясының логотипі

ҚазТрансОйл компаниясының логотипі

ҚазТрансОйл компаниясының логотипі

ҚазТрансОйл компаниясының логотипі

ҚазТрансОйл компаниясының логотипі

ҚазТрансОйл компаниясының логотипі

ҚазТрансОйл компаниясының логотипі

ҚазТрансОйл компаниясының логотипі

ҚазТрансОйл компаниясының логотипі

ҚазТрансОйл компаниясының логотипі

ҚазТрансОйл компаниясының логотипі

ҚазТрансОйл компаниясының логотипі

ҚазТрансОйл компаниясының логотипі

ҚазТрансОйл компаниясының логотипі

ҚазТрансОйл компаниясының логотипі

ҚазТрансОйл компаниясының логотипі

ҚазТрансОйл компаниясының логотипі

Мазмұны

ҚазТрансОйл компаниясының қысқаша тарихы

ҚазТрансОйл компаниясының қысқаша сипаттамасы

ҚазТрансОйл компаниясының қысқаша сипаттамасы

ҚазТрансОйл компаниясының қысқаша сипаттамасы

ҚазТрансОйл компаниясының қысқаша сипаттамасы

Басшылықтың үндеуі

Есеп туралы

2020 жылғы негізгі көрсеткіштер

Магистральдық құбырлар схемасы

Даму тарихы

2020 жылғы негізгі оқиғалар

ҚазТрансОйл компаниясының қысқаша сипаттамасы

КОМПАНИЯ ТУРАЛЫ

ОПЕРАЦИЯЛЫҚ ҚЫЗМЕТТІҢ НӘТИЖЕЛЕРІ

ОРНЫҚТЫ ДАМУ САЛАСЫНДАҒЫ НӘТИЖЕЛЕР

КОРПОРАТИВТІК БАСҚАРУ ЕСЕБІ

ҚАРЖЫЛЫҚ ШОЛУ. БАСШЫЛЫҚТЫҢ ЕСЕБІ

Қосымшалар

1-қосымша. GRI көрсеткіштері кестесі

2-қосымша. БҰҰ жаһандық шартының қағидаттары және орнықты даму мақсаттары

3-қосымша. «ҚазТрансОйл» АҚ 2020 жылы жасасқан «ҚазТрансОйл» АҚ жасалуына мүдделі мәмілелердің тізбесі

4-қосымша. «ҚазТрансОйл» АҚ 2020 жылғы корпоративтік басқару кодексінің қағидаттары мен ережелерін сақтау туралы есеп

5-қосымша. Аудитордың

шоғырландырылған қаржы есептілігі

6-қосымша. Қысқартулар тізімі

БАЙЛАНЫС АҚПАРАТЫ

| № | Корпоративтік басқару кодексінің нормасы / корпоративтік басқару принципі | Орындалды / орындалмады | Стандарттарды сақтау бойынша қабылданған шаралар / корпоративтік басқару принциптері |
|-----|---|-------------------------|--|
| 2.3 | Кадр және әлеуметтік саясат | | «ҚазТрансОйл» АҚ кадрлық саясатын жетілдіру «ҚазТрансОйл» АҚ тұрақты ұзақ мерзімді дамуының маңызды факторларының бірі болып саналады. «ҚазТрансОйл» АҚ кадр саясатының басым бағыттары жалақының лайықты деңгейін қамтамасыз ету және қызметкерлерге әлеуметтік қолдау жүйесін құру, кәсіби өсу мен мансаптық өсу мүмкіндігі, пер-соналды ынталандырудың тиімді жүйесін құру және енгізу, кадрлардың қанағаттануын арттыру болып табылады. «ҚазТрансОйл» АҚ кадрлық саясаты персоналды басқарудың принциптер жүйесін, негізгі бағыттары мен деңгейлерін анықтайды. «ҚазТрансОйл» АҚ кадрлар мен әлеуметтік саясатты Қазақстан Республикасының заңнамасына және «ҚазТрансОйл» АҚ қызметкерлерінің ұжымымен жасалған ұжымдық шартқа сәйкес жасайды. «ҚазТрансОйл» АҚ теңгерімді әлеуметтік және кадрлық саясат негізінде әлеуметтік тұрақтылықты қамтамасыз етуге және еңбек ұжымдарында қолайлы климат құруға және әлеуметтік-еңбек қатынаста-рын реттеу бойынша жүйелік шараларды жүзеге асыруға ерекше назар аударады. «ҚазТрансОйл» АҚ өз қызметкерлеріне және олардың отбасыларының өмір сүру жағдайларын жақсар-туға бағытталған кепілдендірілген әлеуметтік пакет ұсынады. Сонымен қатар, қызметкерлерге ұжымдық шартта көзделген қосымша көлемдегі жеңілдіктер мен кепілдіктер беріледі. Қызметкерлердің қанағаттану деңгейі мен мотивация деңгейін бағалау үшін «ҚазТрансОйл» АҚ әлеуметтік тұрақтылыққа зерттеулер жүргізеді. 2020 жылдан бастап SAMRUK RESEARCH SERVICES (бұдан әрі – SRS) зерттеудің жаңа әдістемесі қолданылуда, ол еңбек ұжымдарындағы әлеуметтік тұрақтылық деңгейін өлшеу құралы болып табылады. SRS сауалнамасын тағайындаған агенттік – әлеуметтік тарту және байланыс орталығы. Пандемия жағдайында Компания қызметкерлеріне (өндірістік персоналға) телефон арқылы «қашықтықтан» сауалнама жүргізілді. 2020 жылы SRS индексі 2019 жылмен салыстырғанда 16 пайыздық пунктке (бұдан әрі – п.п.) өсіп (91%) құрады. SRS индексі келесі көрсеткіштерден тұрады: 1) қатысу индексі (2020 жылы ол 93% құрады, 2019 жылмен салыстырғанда + 25 п.п.); 2) әлеуметтік әл-ауқат индексі (2020 жылы бұл 80% құрады, 2019 жылмен салыстырғанда + 2 п.п.); 3) әлеуметтік тыныштық индексі (2020 жылы ол 93% құрады, 2019 жылмен салыстырғанда + 16 п.п.). Адам ресурстарын басқару саласында «ҚазТрансОйл» АҚ ұйымдастырушылық құрылымды жетілдіру, персоналды дамыту, еңбек тиімділігін басқару, жастар саясатының негізгі міндеттері мен бағыттарын жүзеге асыру, корпоративтік мәдениетті қалыптастыру және дамыту сияқты салаларда жұмыс істейді. Сондай-ақ, ішкі корпоративті коммуникацияларды дамытуға және коммуникация қызметін жүзеге асыру арқылы қызметкерлер мен менеджмент арасындағы сенімді қарым-қатынасты құруға, бағала-удың ашық жүйесі мен негізгі қызметкердің да, менеджерлердің де жұмыс нәтижелері бойынша кері байланыс құралдарына ерекше назар аударылады. «ҚазТрансОйл» АҚ-да орталық аппараттың барлық қызметкерлері мен ЖҚБ басшылары үшін сыйақы «ҚазТрансОйл» АҚ стратегиялық мақсаттарына қол жеткізуді және жеке жұмыс нәтижелерін ескере отырып, қызметтің негізгі көрсеткіштері (бұдан әрі – КНҚ) негізінде төленеді, нәтижесінде орталық аппарат қызметкерлерінің, сондай-ақ, «ҚазТрансОйл» АҚ жекелеген құрылымдық бөлімшелерінің жауапкершілігі айтарлықтай өсті. Осы тәсіл шеңберінде тіпін интеграцияланған КНҚ құрылымы қалыптасады, бұл «ҚазТрансОйл» АҚ бизнес-процестерінің әрбір жауапты қатысушысы үшін стратегиялық мақсаттарға жету үшін жауапкер-шілікті бөлуге мүмкіндік береді. «ҚазТрансОйл» АҚ-да кадрларды іріктеу процедурасы «ҚазТрансОйл» АҚ-дағы бос лауазымдар мен жұмысшы мамандықтарға кадрларды конкурстық іріктеу ережелеріне сәйкес жүзеге асырады. «ҚазТрансОйл» АҚ-да білікті мамандарды іздеу және іріктеу, кандидаттардың мәліметтер базасын жүргізу, бос лауазымдарға/жұмысшы мамандықтарға кадрларды іріктеу кезінде ашық конкурстық рәсімдерді жүзеге асыру жүзеге асырылады. 2020 жылы кадрларды даярлау және дамыту бағдарламалары бойынша 1 073 іс-шара өткізілді. Көп-теген қызметкерлер оқыту, қайта даярлау және біліктілікті арттыру бойынша бірнеше мамандықтар (бағыттар) бойынша оқудан өтті. Жалпы оқыту құны 2020 жылы 324 млн теңгені құрады. «ҚазТрансОйл» АҚ өз қызметкерлерінің әлеуеті мен мансаптық өсуін ашуға кең мүмкіндіктер ұсынады. «ҚазТрансОйл» АҚ кадрлар резервін құрды, оның мақсаты өзінің басқару персоналының сабақтастығы мен білімін қамтамасыз ету болып табылады. «ҚазТрансОйл » АҚ кадрлар резервінің тәжірибесін дамыту шеңберінде ішкі ротация және басқарушылық қызметке қызметкерлерді дәйекті тағайындау саясатын жүргізеді. «ҚазТрансОйл» АҚ еңбек нәтижелерін, тәжірибесін, сондай-ақ, іскерлік және жеке қасиеттерін бағалау негізінде барлық қызметкерлерге тең жағдайлар жасай отырып, мансап құрудағы қызметкерлердің қажеттіліктерін орындауға тырысады. 2020 жылы «ҚазТрансОйл» АҚ кадрлық резервін қалыптастыру ережелеріне сәйкес «ҚазТрансОйл» АҚ кадрлық резервін дәйекті түрде қалыптастыру үшін «А» санатындағы лауазымдарға (ЖҚБ басқарушы қызметкерлері мен бірінші басшыларына) қажеттілік анықталды. Есепті мерзімде «ҚазТрансОйл» АҚ-ның 89 жұмысшы мамандықтарының жұмысшылары инженер-лік-техникалық лауазымдарына ауыстырылды. «ҚазТрансОйл» АҚ кадрлық саясатының маңызды бағыты – жас мамандармен жұмыс. «ҚазТрансОйл» АҚ-да жұмыс істеуге және жас кадрлармен жұмыс істеуге жас мамандарды тарту үшін кешенді тәсіл жүзеге асырылуда, бұл «ҚазТрансОйл» АҚ Жастар саясатында бекітілген. |

| № | Корпоративтік басқару кодексінің нормасы / корпоративтік басқару принципі | Орындалды / орындалмады | Стандарттарды сақтау бойынша қабылданған шаралар / корпоративтік басқару принциптері |
|-----|--|-------------------------|---|
| 2.4 | Сатып алу жүйесі және жергілікті қамту | | «ҚазТрансОйл» АҚ бизнесін тұрақты дамыту үшін оның ауқымын ескере отырып, тиімді сатып алу жүйесі және «ҚазТрансОйл» АҚ-ны сапалы тауарлармен, жұмыстармен және қызметтермен уақтылы қамтамасыз ету үлкен маңызға ие. «ҚазТрансОйл» АҚ жеткізушілерді таңдау кезінде «Самұрық-Қазына» ұлттық әл-ауқат қоры» акци-онерлік қоғамы мен дауыс беретін акцияларының (қатысу үлестерінің) елу және одан көп пайызын «Самұрық-Қазына» АҚ меншік немесе сенімгерлік басқару негізінде тікелей немесе жанама иеленетін ұйымдардың сатып алу тәртібін басшылыққа алды. 2020 жылы «ҚазТрансОйл» АҚ 43,9 млрд теңге сомасына жылдық сатып алу жоспарына және 34,4 млрд теңгеге ұзақ мерзімді сатып алу жоспарына келісім шарттар жасасты. Жергілікті қамтудың нақты үлесі 2020 жылы тауарларды сатып алуда 53%, ал жұмыстар мен қызметтерді сатып алуда 75% құрады. «ҚазТрансОйл» АҚ үшін тауарларды, жұмыстарды және қызметтерді сатып алу туралы ақпарат (сатып алу жоспарлары, хабарландырулар, жиынтық есептер, келісім шарттар) «Самұрық-Қазына» АҚ zakur.sk.kz электрондық сатып алу порталында орналастырылған және қалыптастырылған. |
| 3 | Акционерлердің (қаты-сушылардың) құқықтары және акционерлерге (қатысушыларға) әділетті қарым-қатынас | Орындалады | Акционерлермен барынша ашық және тиімді өзара әрекеттесу – бұл «ҚазТрансОйл» АҚ қызметінің негізгі қағидаттарының бірі. Акционерлердің негізгі құқықтарын іске асыру заңнамалық актілерге және «ҚазТрансОйл» акционерлік қоғамының Жарғысына (бұдан әрі – Жарғы) сәйкес жүзеге асырылады. «ҚазТрансОйл» АҚ-да корпоративтік басқару барлық акционерлерге тең құқықтар мен әділетті қамтамасыз ететіндей етіп құрылған. Қазақстан Республикасының заңнамасына сәйкес акционерлер акционерлердің жалпы жиналысына қатысуға және жеке өзі немесе өз өкілі арқылы сенімхат бойынша дауыс беруге құқылы. Ақпаратты ашу мәселелері Қазақстан Республикасының заңнамасымен, Жарғымен және «ҚазТрансОйл» АҚ құрылымдық бөлімшелерінің қаржылық есептілік депозитаріі мен «Қазақстан қор биржасы» АҚ ғаламтор-ресурстарында ақпарат орналастыру кезінде өзара әрекеттесу ережелерімен реттеледі. «ҚазТрансОйл» АҚ Директорлар кеңесі барлық акционерлерге әділетті қарым-қатынас жасауға кепілдік береді, оларға акционерлердің жалпы жиналысы арқылы «ҚазТрансОйл» АҚ басқаруға қатысуға, «ҚазТрансОйл» АҚ қызметі туралы ақпарат алуға және дивидендтер алу құқығын жүзеге асыруға мүм-кіндік береді. Акционерлердің жалпы жиналысын өткізу тәртібі мен рәсімдері барлық акционерлерге тең қатынасты қамтамасыз етеді. «ҚазТрансОйл» АҚ негізгі акционері «ҚазТрансОйл» АҚ қарапайым акцияларының 90% иелік ететін «ҚазМұнайГаз» ҰК АҚ болып табылады. «ҚазТрансОйл» АҚ мен «ҚазМұнайГаз» ҰК АҚ арасында, оның негізгі акционері ретінде, «ҚазТрансОйл» АҚ акцияларының Қазақстан қор биржасында бастапқы орналастырылуына байланыс-ты, 2012 жылғы 30 қазанда «ҚазТрансОйл» арасындағы өзара іс-қимылдың нарықтық қағидаттарын қамтамасыз ете отырып, өзара байланыс туралы келісім жасалды. АҚ »және оның ірі акционері және «ҚазТрансОйл» АҚ-ға барлық акционерлерінің мүдделері үшін әрекет етуге мүмкіндік береді. Акционерлердің мүдделерін қозғайтын ақпарат «ҚазТрансОйл» АҚ «Қазақстан қор биржасы» АҚ интер-нет-ресурстарында және қаржылық есептілік депозитарийінде уақытылы орналастырылады. «ҚазТрансОйл» АҚ-да инвесторлармен байланыс қызметі бар, оның басты міндеті – «ҚазТрансОйл» АҚ менеджменті мен инвестициялық қоғамдастық (әлеуетті инвесторлар, миноритарлық акционерлер және бағалы қағаздар нарығының кәсіби қатысушылары) арасындағы тиімді байланысты ұйымдастыру және беделі инвестициялық-тартымды компания ретінде «ҚазТрансОйл» АҚ қолдау. 2020 жылы 27 мамырда акционерлердің жылдық жалпы жиналысы өтті, онда келесі мәселелер қаралды: <ul style="list-style-type: none">«ҚазТрансОйл» АҚ-тың 2019 жылға арналған жылдық қаржылық есептілігі мен шоғырландырыл-ған жылдық қаржылық есебін бекіту туралы. «ҚазТрансОйл» АҚ-тың 2019 жылғы таза кірісін, өткен жылдардағы бөлінбеген кірісін бөлу, жай акциялар бойынша дивидендтер төлеу туралы шешім қабылдау және «ҚазТрансОйл» АҚ бір қарапайым акциясына дивиденд мөлшерін бекіту тәртібін бекіту туралы. «ҚазТрансОйл» АҚ Директорлар кеңесінің 2019 жылға арналған жұмысы туралы жылдық есебін бекіту туралы. «ҚазТрансОйл» АҚ акционерлерінің іс-әрекеттері туралы өтініштері туралы «ҚазТрансОйл» АҚ және оның лауазымды тұлғалары 2019 жылға және оларды қарау нәтижелері. «ҚазТрансОйл» АҚ-ның акционерлерінің жалпы жиналысы туралы ережені бекіту туралы. «ҚазТрансОйл» АҚ есеп комиссиясының кейбір мүшелерінің өкілеттіктерін мерзімінен бұрын тоқтату және «ҚазТрансОйл» АҚ есеп комиссиясының жаңа мүшелерін сайлау туралы. Акционерлер мен мүдделі тараптар ақпараттарды жылдық есеп арқылы алады, оған басқалармен қатар, Директорлар кеңесінің есебі және тексерілген жылдық қаржылық есептілік кіреді. |

Мазмұны

Басшылықтың үндеуі

Есеп туралы

2020 жылғы негізгі көрсеткіштер

Магистральдық құбырлар схемасы

Даму тарихы

2020 жылғы негізгі оқиғалар

КОМПАНИЯ ТУРАЛЫ

ОПЕРАЦИЯЛЫҚ ҚЫЗМЕТТІҢ НӘТИЖЕЛЕРІ

ОРНЫҚТЫ ДАМУ САЛАСЫНДАҒЫ НӘТИЖЕЛЕР

КОРПОРАТИВТІК БАСҚАРУ ЕСЕБІ

ҚАРЖЫЛЫҚ ШОЛУ. БАСШЫЛЫҚТЫҢ ЕСЕБІ

Қосымшалар

1-қосымша. GRI көрсеткіштері кестесі

2-қосымша. БҰҰ жаһандық шартының қағидаттары және орнықты даму мақсаттары

3-қосымша. «ҚазТрансОйл» АҚ 2020 жылы жасасқан «ҚазТрансОйл» АҚ жасалуына мүдделі мәмілелердің тізбесі

4-қосымша. «ҚазТрансОйл» АҚ 2020 жылғы корпоративтік басқару кодексінің қағидаттары мен ережелерін сақтау туралы есеп

5-қосымша. Аудитордың

шоғырландырылған қаржы есептілігі

6-қосымша. Қысқартулар тізімі

БАЙЛАНЫС АҚПАРАТЫ

| | | | |
|--|---|---|---|
| EY Building a better working world | «Эрнст энд Янг» ЖШС Ал-Фараби д.лы., 77/7 «Есентай Тауэр» ғимараты Алматы к., 050060 Қазақстан Республикасы Тел.: +7 727 258 59 60 Факс: +7 727 258 59 61 www.ey.com | ООО «Эрнст энд Янг» пр. Аль-Фараби, д. 77/7 здание «Есентай Тауэр» г. Алматы, 050060 Республика Казахстан Тел.: +7 727 258 59 60 Факс: +7 727 258 59 61 www.ey.com | Ernst & Young LLP Al-Farabi ave., 77/7 Essential Tower Almaty, 050060 Republic of Kazakhstan Tel.: +7 727 258 59 60 Fax: +7 727 258 59 61 www.ey.com |
|--|---|---|---|

Тәуелсіз аудитордың аудиторлық есебі

«ҚазТрансОйл» АҚ-ның акционерлеріне және «ҚазТрансОйл» АҚ-ның Директорлар кеңесіне

Пікір

Біз «ҚазТрансОйл» АҚ мен оның еншілес ұйымдарының (бұдан әрі «Топ») шоғырландырылған қаржылық есептілігіне аудит жүргіздік, әрі оған 2020 жылғы 31 желтоқсандағы жағдай бойынша қаржылық жағдай туралы шоғырландырылған есеп, жиынтық кіріс туралы шоғырландырылған есеп, көрсетілген күнге аяқталған жыл үшін меншікті капиталдағы өзгерістер туралы шоғырландырылған есеп және ақша қаражатының қозғалысы туралы шоғырландырылған есеп, сондай-ақ есеп саясатының негізгі ережелеріне қысқаша шолуды қоса алғанда, қаржылық есептілікке жасалған ескертпелер жатады.

Біздің пікірімізше, қоса беріліп отырған шоғырландырылған қаржылық есептілік барлық елеулі аспектілерде 2020 жылғы 31 желтоқсандағы жағдай бойынша Топтың шоғырландырылған қаржылық жағдайын, сондай-ақ көрсетілген күнге аяқталған жыл ішіндегі шоғырландырылған ақша қаражатының қозғалысы мен шоғырландырылған қаржылық нәтижелерін Халықаралық қаржылық есептілік стандарттарына (ХҚЕС) сәйкес дұрыс бейнелейді.

Пікірді білдіру негізі

Біз аудитті Халықаралық аудит стандарттарына (ХАС) сәйкес жүргіздік. Осы стандарттарға сәйкес біздің міндеттеріміз одан әрі біздің есебіміздің «Аудитордың шоғырландырылған қаржылық есептіліктің аудиті үшін жауапкершілігі» бөлігінде сипатталған. Біз Бұхгалтерлерге арналған халықаралық этика стандарттары жөніндегі кеңестің Кәсіпқой бухгалтерлер этикасының кодексіне (БХЭСК Кодексі) (халықаралық тәуелсіздік стандарттарын қоса алғанда) сәйкес Топқа қатысты біз тәуелсізбіз және біз БХЭСК Кодексіне сәйкес басқа да этикалық міндеттерді орындадық. Біз алынған аудиторлық дәлелдер өз пікірімізді білдіру үшін негіздеме ретінде болуы үшін жеткілікті әрі лайықты болып табылады деп пайымдаймыз.

Аудиттің шешуші мәселелері

Аудиттің шешуші мәселелері - біздің кәсіптік пайымдауымызға сай ағымдағы кезең үшін шоғырландырылған қаржылық есептіліктің аудиті үшін барынша маңызды болып табылған мәселелер. Бұл мәселелер шоғырландырылған қаржылық есептілік аудитіміздің контекстінде және осы есептілік туралы пікірімізді қалыптастыру кезінде қарастырылған және біз бұл мәселелер жөнінде бөлек пікірімізді білдірмейміз. Төменде көрсетілген мәселеге қатысты тиісті мәселенің аудитіміздің барысында қалай қарастырылғанының сипаты осы контекстіде келтіріледі.

Біз есебіміздің «Аудитордың шоғырландырылған қаржылық есептіліктің аудиті үшін жауапкершілігі» бөлімінде сипатталған міндеттерді, оның ішінде осы мәселеге де қатысты міндеттерді орындадық. Тиісінше, аудитімізге шоғырландырылған қаржылық есептіліктің елеулі бұрмалану тәуекелдерін бағалауымызға жауап ретінде әзірленген рәсімдерді орындау жатады. Аудиторлық процедураларымыздың, соның ішінде төменде көрсетілген мәселені қарастыру барысында орындалған процедуралардың нәтижелері қоса беріліп отырған шоғырландырылған қаржылық есептілік туралы аудиторлық пікірімізді білдірудің негізі болады.

| | | | |
|--|---|---|---|
| EY Building a better working world | «Эрнст энд Янг» ЖШС Ал-Фараби д.лы., 77/7 «Есентай Тауэр» ғимараты Алматы к., 050060 Қазақстан Республикасы Тел.: +7 727 258 59 60 Факс: +7 727 258 59 61 www.ey.com | ООО «Эрнст энд Янг» пр. Аль-Фараби, д. 77/7 здание «Есентай Тауэр» г. Алматы, 050060 Республика Казахстан Тел.: +7 727 258 59 60 Факс: +7 727 258 59 61 www.ey.com | Ernst & Young LLP Al-Farabi ave., 77/7 Essential Tower Almaty, 050060 Republic of Kazakhstan Tel.: +7 727 258 59 60 Fax: +7 727 258 59 61 www.ey.com |
|--|---|---|---|

Аудиттің шешуші мәселесі

Негізгі құралдардың әділ құны

2020 жылғы 31 желтоқсандағы жағдай бойынша негізгі құралдар Топ активтерінің елеулі бөлігін құрайды.

Топтың негізгі құралдары Топтың есеп саясатына сәйкес қайта бағалау күнінен кейін танылған жинақталған амортизация мен күнсызданудан болған залалды шегеріле отырып, әділ құн бойынша көрсетіледі. Әр есеп беру күніне Топ негізгі құралдардың әділ құны олардың баланстық құнынан қаншалықты ерекшеленетінін талдайды.

Магистральді Водоводтың негізгі құралдарынан басқа мамандандырылған активтердің әділ құнындағы ауытқуларды бағалау үшін Топ басшылығы негізгі құралдарды пайдаланудан күтілетін болашақ ақша ағындарының дисконтталған құнын анықтайды.

Магистральді Водоводтың мамандандырылған активтерінің әділ құнындағы ауытқуларды бағалау үшін Топ басшылығы активтердің қалпына келтіру құнын анықтайды.

Мамандандырылмаған активтердің әділ құнындағы ауытқуларды бағалау үшін Топ басшылығы ұқсас активтердің нарықтық бағаларын анықтайды.

Негізгі құралдардың баланстық құнының елеулігіне және басшылықтың негізгі құралдардың әділ құнындағы өзгерістерді талдау кезінде кәсіби пайымдаулар мен бағалаулардың маңызды қолданылуына байланысты, бұл аудит мәселелерінің ең маңыздысы болып табылады.

Негізгі құралдардың әділ құнындағы өзгерістерді талдау туралы ақпарат шоғырландырылған қаржылық есептіліктің 5-ескертпесінде ашылып көрсетілді.

Негізгі құралдардың әділ құны

| | | | |
|--|---|---|---|
| EY Building a better working world | «Эрнст энд Янг» ЖШС Ал-Фараби д.лы., 77/7 «Есентай Тауэр» ғимараты Алматы к., 050060 Қазақстан Республикасы Тел.: +7 727 258 59 60 Факс: +7 727 258 59 61 www.ey.com | ООО «Эрнст энд Янг» пр. Аль-Фараби, д. 77/7 здание «Есентай Тауэр» г. Алматы, 050060 Республика Казахстан Тел.: +7 727 258 59 60 Факс: +7 727 258 59 61 www.ey.com | Ernst & Young LLP Al-Farabi ave., 77/7 Essential Tower Almaty, 050060 Republic of Kazakhstan Tel.: +7 727 258 59 60 Fax: +7 727 258 59 61 www.ey.com |
|--|---|---|---|

Тиісті шешуші мәселе ретінде аудитіміздің барысында қарастырылды

Біз Топ басшылығынан негізгі құралдардың әділ құнындағы ықтимал өзгерістеріне талдау алдық.

Негізгі құралдарды пайдаланудан түсетін болжамды ақша ағындарының дисконтталған құнын талдау кезінде біз басшылық пайдаланған деректерді Топтың соңғы бизнес жоспарларымен салыстырдық. Біз қолданылған болжамдарды бағалап, оларды тарихи деректермен салыстырдық. Біз есептеулерде пайдаланылған дисконттау мөлшерлемесін және өсімнің ұзақ мерзімді қарқындарын қолжетімді сыртқы ақпаратпен салыстырдық.

Біз болашақ ақша ағындарының құнын есептеудің математикалық дәлдігін тексердік.

Индексацияны пайдалана отырып қайта бағаланған активтер үшін біз индекстердің есептеулерін бағаладық және әділ құнды есептеу кезінде пайдаланылған индекстерді қолжетімді сыртқы ақпаратпен салыстырдық.

Ұқсас активтердің нарықтық бағаларын талдау кезінде біз басшылық қолданған бағаларды ұқсас позициялар бойынша нарықтық деректермен салыстырдық. Активтердің қалпына келтіру құнын қарастыру кезінде біз баға индексіне қатысты болжамдарды талдадық және құрылыс-монтаж жұмыстарына қатысты баға индексіне қолда бар ақпаратты пайдалана отырып, қалпына келтіру құнын қайта есептедік.

Біз активтердің қалпына келтіру құны мен жинақталған амортизация есептеулерінің математикалық дәлдігін тексердік.

| | |
|---|----------|
| <p>Басшылықтың үндеуі</p> <p>Есеп туралы</p> <p>2020 жылғы негізгі көрсеткіштер</p> <p>Магистральдық құбырлар схемасы</p> <p>Даму тарихы</p> <p>2020 жылғы негізгі оқиғалар</p> | <p> </p> |
|---|----------|

| | |
|--|----------|
| <p>КОМПАНИЯ ТУРАЛЫ</p> <p>ОПЕРАЦИЯЛЫҚ ҚЫЗМЕТТІҢ НӘТИЖЕЛЕРІ</p> <p>ОРНЫҚТЫ ДАМУ САЛАСЫНДАҒЫ НӘТИЖЕЛЕР</p> <p>КОРПОРАТИВТІК БАСҚАРУ ЕСЕБІ</p> <p>ҚАРЖЫЛЫҚ ШОЛУ. БАСШЫЛЫҚТЫҢ ЕСЕБІ</p> | <p> </p> |
|--|----------|

КОМПАНИЯ ТУРАЛЫ

ОПЕРАЦИЯЛЫҚ ҚЫЗМЕТТІҢ НӘТИЖЕЛЕРІ

ОРНЫҚТЫ ДАМУ САЛАСЫНДАҒЫ НӘТИЖЕЛЕР

КОРПОРАТИВТІК БАСҚАРУ ЕСЕБІ

ҚАРЖЫЛЫҚ ШОЛУ. БАСШЫЛЫҚТЫҢ ЕСЕБІ

| | |
|-------------------|----------|
| <p>Қосымшалар</p> | <p> </p> |
|-------------------|----------|

1-қосымша. GRI көрсеткіштері кестесі

2-қосымша. БҰҰ жаһандық шартының қағидаттары және орнықты даму мақсаттары

3-қосымша. «ҚазТрансОйл» АҚ 2020 жылы жасасқан «ҚазТрансОйл» АҚ жасалуына мүдделі мәмілелердің тізбесі

4-қосымша. «ҚазТрансОйл» АҚ 2020 жылғы корпоративтік басқару кодексінің қағидаттары мен ережелерін сақтау туралы есеп

5-қосымша. Аудитордың шоғырландырылған қаржы есептілігі

6-қосымша. Қысқартулар тізімі

БАЙЛАНЫС АҚПАРАТЫ

| | |
|----------|----------|
| <p> </p> | <p> </p> |
|----------|----------|

| | |
|----------|----------|
| <p> </p> | <p> </p> |
|----------|----------|

| | |
|----------|----------|
| <p> </p> | <p> </p> |
|----------|----------|

| | |
|----------|----------|
| <p> </p> | <p> </p> |
|----------|----------|

| | |
|----------|----------|
| <p> </p> | <p> </p> |
|----------|----------|

| | |
|----------|----------|
| <p> </p> | <p> </p> |
|----------|----------|

| | |
|----------|----------|
| <p> </p> | <p> </p> |
|----------|----------|

| | |
|----------|----------|
| <p> </p> | <p> </p> |
|----------|----------|

| | |
|----------|----------|
| <p> </p> | <p> </p> |
|----------|----------|

| | |
|----------|----------|
| <p> </p> | <p> </p> |
|----------|----------|

| | |
|----------|----------|
| <p> </p> | <p> </p> |
|----------|----------|

| | |
|----------|----------|
| <p> </p> | <p> </p> |
|----------|----------|

| | |
|----------|----------|
| <p> </p> | <p> </p> |
|----------|----------|

| | |
|----------|----------|
| <p> </p> | <p> </p> |
|----------|----------|

| | |
|----------|----------|
| <p> </p> | <p> </p> |
|----------|----------|

| | |
|----------|----------|
| <p> </p> | <p> </p> |
|----------|----------|

| | |
|----------|----------|
| <p> </p> | <p> </p> |
|----------|----------|

| | |
|----------|----------|
| <p> </p> | <p> </p> |
|----------|----------|

| | |
|----------|----------|
| <p> </p> | <p> </p> |
|----------|----------|

| | |
|----------|----------|
| <p> </p> | <p> </p> |
|----------|----------|

| | |
|----------|----------|
| <p> </p> | <p> </p> |
|----------|----------|

| | |
|----------|----------|
| <p> </p> | <p> </p> |
|----------|----------|

| | |
|----------|----------|
| <p> </p> | <p> </p> |
|----------|----------|

| | |
|----------|----------|
| <p> </p> | <p> </p> |
|----------|----------|

| | |
|----------|----------|
| <p> </p> | <p> </p> |
|----------|----------|

| | |
|----------|----------|
| <p> </p> | <p> </p> |
|----------|----------|

| | |
|----------|----------|
| <p> </p> | <p> </p> |
|----------|----------|

| | |
|----------|----------|
| <p> </p> | <p> </p> |
|----------|----------|

| | |
|----------|----------|
| <p> </p> | <p> </p> |
|----------|----------|

| | |
|----------|----------|
| <p> </p> | <p> </p> |
|----------|----------|

| | |
|----------|----------|
| <p> </p> | <p> </p> |
|----------|----------|

| | |
|----------|----------|
| <p> </p> | <p> </p> |
|----------|----------|

| | |
|----------|----------|
| <p> </p> | <p> </p> |
|----------|----------|

| | |
|----------|----------|
| <p> </p> | <p> </p> |
|----------|----------|

| | |
|----------|----------|
| <p> </p> | <p> </p> |
|----------|----------|

| | |
|----------|----------|
| <p> </p> | <p> </p> |
|----------|----------|

| | |
|----------|----------|
| <p> </p> | <p> </p> |
|----------|----------|

| | |
|----------|----------|
| <p> </p> | <p> </p> |
|----------|----------|

| | |
|----------|----------|
| <p> </p> | <p> </p> |
|----------|----------|

| | |
|----------|----------|
| <p> </p> | <p> </p> |
|----------|----------|

| | |
|----------|----------|
| <p> </p> | <p> </p> |
|----------|----------|

| | |
|----------|----------|
| <p> </p> | <p> </p> |
|----------|----------|

| | |
|----------|----------|
| <p> </p> | <p> </p> |
|----------|----------|

| | |
|----------|----------|
| <p> </p> | <p> </p> |
|----------|----------|

| | |
|----------|----------|
| <p> </p> | <p> </p> |
|----------|----------|

| | |
|----------|----------|
| <p> </p> | <p> </p> |
|----------|----------|

| | |
|----------|----------|
| <p> </p> | <p> </p> |
|----------|----------|

| | |
|----------|----------|
| <p> </p> | <p> </p> |
|----------|----------|

| | |
|----------|----------|
| <p> </p> | <p> </p> |
|----------|----------|

| | |
|----------|----------|
| <p> </p> | <p> </p> |
|----------|----------|

| | |
|----------|----------|
| <p> </p> | <p> </p> |
|----------|----------|

| | |
|----------|----------|
| <p> </p> | <p> </p> |
|----------|----------|

| | |
|----------|----------|
| <p> </p> | <p> </p> |
|----------|----------|

| | |
|----------|----------|
| <p> </p> | <p> </p> |
|----------|----------|

| | |
|----------|----------|
| <p> </p> | <p> </p> |
|----------|----------|

| | |
|----------|----------|
| <p> </p> | <p> </p> |
|----------|----------|

| | |
|----------|----------|
| <p> </p> | <p> </p> |
|----------|----------|

| | |
|----------|----------|
| <p> </p> | <p> </p> |
|----------|----------|

| | |
|----------|----------|
| <p> </p> | <p> </p> |
|----------|----------|

| | |
|----------|----------|
| <p> </p> | <p> </p> |
|----------|----------|

| | |
|----------|----------|
| <p> </p> | <p> </p> |
|----------|----------|

| | |
|----------|----------|
| <p> </p> | <p> </p> |
|----------|----------|

| | |
|----------|----------|
| <p> </p> | <p> </p> |
|----------|----------|

| | |
|----------|----------|
| <p> </p> | <p> </p> |
|----------|----------|

| | |
|----------|----------|
| <p> </p> | <p> </p> |
|----------|----------|

| | |
|----------|----------|
| <p> </p> | <p> </p> |
|----------|----------|

| | |
|----------|----------|
| <p> </p> | <p> </p> |
|----------|----------|

| | |
|----------|----------|
| <p> </p> | <p> </p> |
|----------|----------|

| | |
|----------|----------|
| <p> </p> | <p> </p> |
|----------|----------|

| | |
|----------|----------|
| <p> </p> | <p> </p> |
|----------|----------|

| | |
|----------|----------|
| <p> </p> | <p> </p> |
|----------|----------|

Басшылықтың үндеуі

Есеп туралы

2020 жылғы негізгі көрсеткіштер

Магистральдық құбырлар схемасы

Даму тарихы

2020 жылғы негізгі оқиғалар

КОМПАНИЯ ТУРАЛЫ

ОПЕРАЦИЯЛЫҚ ҚЫЗМЕТТІҢ НӘТИЖЕЛЕРІ

ОРНЫҚТЫ ДАМУ САЛАСЫНДАҒЫ НӘТИЖЕЛЕР

КОРПОРАТИВТІК БАСҚАРУ ЕСЕБІ

ҚАРЖЫЛЫҚ ШОЛУ. БАСШЫЛЫҚТЫҢ ЕСЕБІ

Қосымшалар

1-қосымша. GRI көрсеткіштері кестесі

2-қосымша. БҰҰ жаһандық шартының қағидаттары және орнықты даму мақсаттары

3-қосымша. «ҚазТрансОйл» АҚ 2020 жылы жасасқан «ҚазТрансОйл» АҚ жасалуына мүдделі мәмілелердің тізбесі

4-қосымша. «ҚазТрансОйл» АҚ 2020 жылғы корпоративтік басқару кодексінің қағидаттары мен ережелерін сақтау туралы есеп

5-қосымша. Аудитордың шоғырландырылған қаржы есептілігі

6-қосымша. Қысқартулар тізімі

БАЙЛАНЫС АҚПАРАТЫ



► басшылықтың қызметтің үздіксіздігі туралы жорамалды қолдану заңдылығы туралы тұжырым жасаймыз және түскен аудиторлық дәлелдердің негізінде Топтың өз қызметін үздіксіз жалғастыру қабілетінде айтарлықтай күмән туғыза алатын оқиғаларға немесе талаптарға орай елеулі белгісіздіктің бар екендігі туралы тұжырым жасаймыз. Егер де біз елеулі белгісіздіктің болуы туралы тұжырымға келетін болсақ, біз өзіміздің аудиторлық есебімізде шоғырландырылған қаржылық есептілікте ақпараттың тиісінше ашылып көрсетілуіне назар аудартуымыз керек немесе егер ақпараттың осылайша ашылып көрсетілуі лайықты болып табылмаса, пікірімізді түрлендіру керек. Біздің тұжырымдар аудиторлық есебіміз жасалған күнге дейін түскен аудиторлық дәлелдерге негізделген. Дегенмен келешек оқиғалар немесе талаптар Топтың өз қызметін үздіксіз жалғастыру қабілетінен айырылып қалуына әкеп соқтыра алады;

► шоғырландырылған қаржылық есептіліктің бүтіндей ұсынылуын, оның құрылымы мен мазмұнын бағалаймыз, оған қоса ақпаратты ашып көрсету, сондай-ақ шоғырландырылған қаржылық есептіліктің оның негізінде болған операциялар мен оқиғаларды олардың шынайы ұсынылуын қамтамасыз ететіндей етіп ұсынылатындығын бағалаймыз.

► шоғырландырылған қаржылық есептілік туралы пікірді білдіру үшін ұйымның қаржылық ақпаратына және Топ ішіндегі шаруашылық қызметке қатысты жеткілікті болатын лайықты аудиторлық дәлелдерді аламыз. Біз жалпы басшылық ету, бақылау және аудиттің жүргізілуі үшін жауап береміз. Біз аудиторлық пікіріміз үшін жеке дара жауапты болып табыламыз.

Біз Директорлар кеңесінің ішкі аудит жөніндегі комитетінің назарына, өзгесінен басқа, аудиттің жоспарланған көлемі мен мерзімдері туралы, сондай-ақ аудит нәтижелері бойынша елеулі ескертүлер туралы, оның ішінде егер біз аудит процесінде ондайларды анықтасақ, ішкі бақылау жүйесінің едәуір кемшіліктері туралы ақпаратты жеткізе отырып, онымен ақпараттық өзара әрекеттесуді жүзеге асырамыз.



Сондай-ақ біз Директорлар кеңесінің ішкі аудит жөніндегі комитетіне тәуелсіздікке қатысты барлық тиісті этикалық талаптарды сақтағандығымыз туралы мәлімдеме жасадық және бұл тұлғаларды барлық өзара қарым-қатынастар мен аудитордың тәуелсіздігіне әсер етеді деп негізделген түрде есептеуге болатын басқа да мәселелер туралы, ал қажетті жағдайларда - қауіп-қатерлерді немесе қабылданған сақтық шараларын жою үшін қабылданған іс-шаралартуралы хабардар еттік.

Біз Директорлар кеңесінің ішкі аудит жөніндегі комитетінің назарына жеткізген мәселелерден біз ағымдағы кезең үшін шоғырландырылған қаржылық есептіліктің аудиті үшін барынша маңызды болған және тиісінше, аудиттің шешуші мәселелері болып табылатын мәселелерді айқындаймыз. Біз бұл мәселелерді аудиторлық есебімізде сипаттаймыз, тек бұл мәселелер туралы ақпаратты жария ету заңмен немесе нормативтік актімен тыйым салынған жағдайдан немесе қандай да бір мәселе туралы ақпарат біздің есебімізде хабарланбауы тиіс екендігі туралы тұжырымға келген сирек жағдайлардан басқа, өйткені мұндай ақпаратты хабарлаудың теріс салдары оның хабарлануынан қоғамдық маңызы бар пайдадан асады деп жорамал жасауға болады.

Тәуелсіз аудитордың аудиторлық есебінің шығуына себепкер болған аудитті жүргізуге жауапты жетекші - Адиль Сыздықов.



Адиль Сыздықов
Аудитор

Аудитордың 2013 жылғы 23 желтоқсандағы № 0000172 біліктілік куәлігі

050060, Алматы қ., Қазақстан
Әл-Фараби даңғылы, 77/7,

2021 жылғы 4 наурыз



Рустамжан Саттаров
«Эрнст энд Янг» ЖШС-тің
Бас директоры
Қазақстан Республикасы Қаржы министрлігі
2005 жылғы 15 шілдеде берген сериясы
МФЮ-2 № 0000003 болатын Қазақстан
Республикасында аудиторлық қызметпен
айналысуға арналған мемлекеттік лицензия

Басшылықтың үндеуі

Есеп туралы

2020 жылғы негізгі көрсеткіштер

Магистральдық құбырлар схемасы

Даму тарихы

2020 жылғы негізгі оқиғалар

КОМПАНИЯ ТУРАЛЫ

ОПЕРАЦИЯЛЫҚ ҚЫЗМЕТТІҢ НӘТИЖЕЛЕРІ

ОРНЫҚТЫ ДАМУ САЛАСЫНДАҒЫ НӘТИЖЕЛЕР

КОРПОРАТИВТІК БАСҚАРУ ЕСЕБІ

ҚАРЖЫЛЫҚ ШОЛУ. БАСШЫЛЫҚТЫҢ ЕСЕБІ

Қосымшалар

1-қосымша. GRI көрсеткіштері кестесі

2-қосымша. БҰҰ жаһандық шартының қағидаттары және орнықты даму мақсаттары

3-қосымша. «ҚазТрансОйл» АҚ 2020 жылы жасасқан «ҚазТрансОйл» АҚ жасалуына мүдделі мәмілелердің тізбесі

4-қосымша. «ҚазТрансОйл» АҚ 2020 жылғы корпоративтік басқару кодексінің қағидаттары мен ережелерін сақтау туралы есеп

5-қосымша. Аудитордың шогырландырылған қаржы есептілігі

6-қосымша. Қысқартулар тізімі

БАЙЛАНЫС АҚПАРАТЫ

ҚАРЖЫЛЫҚ ЖАҒДАЙ ТУРАЛЫ ШОҒЫРЛАНДЫРЫЛҒАН ЕСЕП

| <i>Мың теңгемен</i> | Ескертпе | 2020 жылғы 31 желтоқсанға | 2019 жылғы 31 желтоқсанға |
|--|----------|---------------------------|---------------------------|
| Активтер | | | |
| Ұзақ мерзімді активтер | | | |
| Негізгі құралдар | 6 | 667.480.058 | 734.421.997 |
| Пайдалану құқығы түріндегі активтер | 7 | 2.547.819 | 3.902.044 |
| Материалдық емес активтер | 8 | 7.167.364 | 7.728.097 |
| Бірлескен бақылаудағы кәсіпорындарға инвестициялар | 9 | 63.422.815 | 55.015.339 |
| Негізгі құралдар үшін жеткізушілерге берілген алғытөлемдер | 10 | 74.922 | 898.475 |
| Өтелуге жататын ҚҚС | 14 | 2.047.148 | 1.958.523 |
| Өзге де ұзақ мерзімді дебиторлық берешек | 12 | 983.401 | 1.128.626 |
| Банк салымдары | 16 | 3.569.402 | 2.139.767 |
| Облигацияларға инвестициялар | 19 | 913.746 | 919.511 |
| Өзге де ұзақ мерзімді активтер | | 90.917 | 11.866 |
| | | 748.297.592 | 808.124.245 |

| | | | |
|---|----|--------------------|--------------------|
| Ағымдағы активтер | | | |
| Қорлар | 11 | 8.234.956 | 6.278.501 |
| Сауда және өзге де дебиторлық берешек | 12 | 4.266.802 | 5.858.238 |
| Жеткізушілерге берілген алғытөлемдер | 13 | 724.318 | 1.258.565 |
| Табыс салығы бойынша алдын ала төлем | | 1.350.911 | 1.823.885 |
| Өтелуге жататын ҚҚС және өзге де салықтар бойынша алдын ала төлем | 14 | 8.014.017 | 7.121.095 |
| Өзге де ағымдағы активтер | 15 | 8.285.445 | 6.859.636 |
| Банк салымдары | 16 | 27.342.909 | 45.960.400 |
| Ақша қаражаттары және олардың баламалары | 17 | 52.014.612 | 28.649.091 |
| | | 110.233.970 | 103.809.411 |
| Сатуға арналған ұзақ мерзімді активтер | 18 | 630.839 | 879.814 |
| | | 110.864.809 | 104.689.225 |
| Активтер жиыны | | 859.162.401 | 912.813.470 |

| <i>Мың теңгемен</i> | Ескертпе | 2020 жылғы 31 желтоқсанға | 2019 жылғы 31 желтоқсанға |
|--|----------|---------------------------|---------------------------|
| Меншікті капитал және міндеттемелер | | | |
| Меншікті капитал | | | |
| Жарғылық капитал | 20 | 61.937.567 | 61.937.567 |
| Акциягерлерден қайта сатып алынған меншікті акциялар | 20 | (9.549) | (9.549) |
| Активтерді қайта бағалау бойынша резерв | 20 | 221.632.815 | 299.585.499 |
| Есептілік валютасын қайта есептеу бойынша резерв | 20 | 38.325.342 | 37.737.309 |
| Капиталдың өзге де резервтері | 20 | (5.999.468) | (1.893.432) |
| Үлестірілмеген пайда | | 336.631.554 | 305.621.572 |
| Меншікті капитал жиыны | | 652.518.261 | 702.978.966 |
| Ұзақ мерзімді міндеттемелер | | | |
| Қызметкерлерге сыйақылар бойынша міндеттемелер | 21 | 21.559.008 | 15.756.306 |
| Мерзімі ұзартылған салық бойынша міндеттемелер | 36 | 62.221.923 | 80.564.703 |
| Активтерді пайдаланудан шығару және жерді қайта өңдеу бойынша міндеттемелерге резерв | 27 | 33.688.837 | 27.780.887 |
| Болашақ кезеңдер кірістері | 22 | 8.693.200 | 8.141.994 |
| Жалдау бойынша міндеттемелер | 24 | 1.415.473 | 2.891.445 |
| | | 127.578.441 | 135.135.335 |

| | | | |
|--|----|-------------------|------------|
| Ағымдағы міндеттемелер | | | |
| Қызметкерлерге сыйақылар бойынша міндеттемелердің ағымдағы бөлімі | 21 | 693.235 | 658.941 |
| Төленуге жататын табыс салығы | | 1.057.326 | 1.187.559 |
| Сауда және өзге де кредиторлық берешек | 23 | 22.352.736 | 15.183.124 |
| Жалдау бойынша міндеттемелер | 24 | 1.994.823 | 1.912.220 |
| Алынған алғытөлемдер | 25 | 20.815.865 | 18.478.982 |
| Төлемге өзге де салықтар | 26 | 5.418.739 | 5.697.566 |
| Резервтер | 27 | 1.269.350 | 306.553 |
| Бірлескен бақылаудағы кәсіпорынның жарғылық капиталына салымы бойынша міндеттеме | 9 | - | 5.000.000 |
| Өзге де ағымдағы міндеттемелер | 28 | 25.463.625 | 26.274.224 |
| | | 79.065.699 | 74.699.169 |

| | | | |
|---|----|--------------------|-------------|
| Міндеттемелер жиыны | | 206.644.140 | 209.834.504 |
| Меншікті капитал мен міндеттемелер жиыны | | 859.162.401 | 912.813.470 |
| Бір жай акцияның теңгерімдік құны (теңгемен) | 20 | 1.678 | 1.808 |

2021 жылғы 4 наурызда қол қойылды және шығаруға рұқсат етілді.

Бас директор (Басқарма төрағасы)

Д.Ф. Досанов

Бас бухгалтер

М.Қ. Сармагамбетова

Басшылықтың үндеуі

Есеп туралы

2020 жылғы негізгі көрсеткіштер

Магистральдық құбырлар схемасы

Даму тарихы

2020 жылғы негізгі оқиғалар

КОМПАНИЯ ТУРАЛЫ

ОПЕРАЦИЯЛЫҚ ҚЫЗМЕТТІҢ НӘТИЖЕЛЕРІ

ОРНЫҚТЫ ДАМУ САЛАСЫНДАҒЫ НӘТИЖЕЛЕР

КОРПОРАТИВТІК БАСҚАРУ ЕСЕБІ

ҚАРЖЫЛЫҚ ШОЛУ. БАСШЫЛЫҚТЫҢ ЕСЕБІ

Қосымшалар

1-қосымша. GRI көрсеткіштері кестесі

2-қосымша. БҰҰ жаһандық шартының қағидаттары және орнықты даму мақсаттары

3-қосымша. «ҚазТрансОйл» АҚ 2020 жылы жасасқан «ҚазТрансОйл» АҚ жасалуына мүдделі мәмілелердің тізбесі

4-қосымша. «ҚазТрансОйл» АҚ 2020 жылғы корпоративтік басқару кодексінің қағидаттары мен ережелерін сақтау туралы есеп

5-қосымша. Аудитордың шогырландырылған қаржы есептілігі

6-қосымша. Қысқартулар тізімі

БАЙЛАНЫС АҚПАРАТЫ

ЖИЫНТЫҚ КІРІС ТУРАЛЫ ШОҒЫРЛАНДЫРЫЛҒАН ЕСЕП

| <i>Мың теңгемен</i> | Ескертпе | 31 желтоқсанда аяқталған жыл үшін | |
|---|----------|-----------------------------------|---------------|
| | | 2020 жылғы | 2019 жылғы |
| Түсім | 29 | 235.222.082 | 239.625.950 |
| Өткізімнің өзіндік құны | 30 | (163.016.593) | (159.871.851) |
| Жалпы пайда | | 72.205.489 | 79.754.099 |
| Жалпы және әкімшілік шығыстар | 31 | (16.614.132) | (17.878.396) |
| Өзге де операциялық кірістер | 32 | 3.167.990 | 1.558.451 |
| Өзге де операциялық шығыстар | 33 | (3.603.608) | (3.706.953) |
| Негізгі құралдар мен материалдық емес активтердің құнсыздануын қалпына келтіру/(құнсыздануы), нетто | 6, 8 | 14.020 | (13.185.067) |
| Операциялық пайда | | 55.169.759 | 46.542.134 |
| Бағамдық айырмадан болған кіріс, нетто | | 4.910.340 | 103.827 |
| Қаржылық кірістер | 34 | 3.054.504 | 2.675.477 |
| Қаржылық шығындар | 35 | (3.775.306) | (3.884.190) |
| Бірлескен бақылаудағы кәсіпорындардың кірісіндегі үлесі | 9 | 9.730.312 | 13.638.401 |
| Салық салғанға дейінгі пайда | | 69.089.609 | 59.075.649 |
| Табыс салығы бойынша шығыстар | 36 | (13.135.711) | (13.954.211) |
| Есепті жылдағы таза пайда | | 55.953.898 | 45.121.438 |
| Акцияға пайда (теңгемен) | 20 | 145 | 117 |

| <i>Мың теңгемен</i> | Ескертпе | 31 желтоқсанда аяқталған жыл үшін | |
|---|----------|-----------------------------------|--------------|
| | | 2020 жылғы | 2019 жылғы |
| Өзге де жиынтық залал | | | |
| Кейінгі кезеңдерде пайда немесе залал құрамына қайта жіктеуге жататын өзге де жиынтық кіріс/(залал) | | | |
| Топтың шетел бөлімшелерінің есептілігін қайта есептеу кезіндегі бағамдық айырмашылық | | 588.033 | (1.835.455) |
| Кейінгі кезеңдерде пайда немесе залал құрамына қайта жіктеуге жататын таза өзге де жиынтық кіріс/(залал) | | 588.033 | (1.835.455) |
| <i>Кейінгі кезеңдерде пайда немесе залал құрамына қайта жіктеуге жатпайтын өзге де жиынтық (залал)/кіріс</i> | | | |
| Топтың негізгі құралдарының құнсыздануы және қайта бағалануы, нетто | 6 | (65.719.882) | 91.146.458 |
| Табыс салығының әсері | 36 | 13.143.976 | (18.231.513) |
| | | (52.575.906) | 72.914.945 |
| Топ бойынша активтерді пайдаланудан шығару және жерді қайта өңдеу бойынша міндеттемелер резервін есептеу | 27 | (4.516.118) | (3.334.156) |
| Табыс салығының әсері | 36 | 903.224 | 666.831 |
| | | (3.612.894) | (2.667.325) |
| Бірлескен бақылаудағы кәсіпорындар бойынша негізгі құралдардың қайта бағалануы | | - | 9.005.755 |
| Табыс салығының әсері | | - | (1.801.151) |
| | 9 | - | 7.204.604 |
| Бірлескен бақылаудағы кәсіпорындар бойынша активтерді пайдаланудан шығару және жерді қайта өңдеу резервін есептеу | | (1.652.105) | (662.878) |
| Табыс салығының әсері | | 330.421 | 132.576 |
| | 9 | (1.321.684) | (530.302) |
| Топ қызметкерлеріне сыйақылар бойынша актуарлық залалдар | 21 | (4.220.893) | (1.872.560) |
| Табыс салығының әсері | 36 | 116.009 | 51.467 |
| | | (4.104.884) | (1.821.093) |
| Бірлескен бақылаудағы кәсіпорынның қызметкерлеріне сыйақылар бойынша актуарлық залалдар | | (1.440) | (242) |
| Табыс салығының әсері | | 288 | 49 |
| | 9 | (1.152) | (193) |
| Кейінгі кезеңдерде пайда немесе залал құрамына қайта жіктеуге жатпайтын таза өзге де жиынтық (залал)/кіріс | | (61.616.520) | 75.100.636 |
| Салықтарды шегергендегі өзге де жиынтық (залал)/кіріс жиыны | | (61.028.487) | 73.265.181 |
| Есепті жылға салықтарды шегергендегі жиынтық (залал)/кіріс жиыны | | (5.074.589) | 118.386.619 |

2021 жылғы 4 наурызда қол қойылды және шығаруға рұқсат етілді.

Бас директор (Басқарма төрағасы)

Д.Ф. Досанов

Бас бухгалтер

М.Қ. Сармағамбетова

Басшылықтың үндеуі
 Есеп туралы
 2020 жылғы негізгі көрсеткіштер
 Магистральдық құбырлар схемасы
 Даму тарихы
 2020 жылғы негізгі оқиғалар

КОМПАНИЯ ТУРАЛЫ

ОПЕРАЦИЯЛЫҚ ҚЫЗМЕТТІҢ НӘТИЖЕЛЕРІ

ОРНЫҚТЫ ДАМУ САЛАСЫНДАҒЫ НӘТИЖЕЛЕР

КОРПОРАТИВТІК БАСҚАРУ ЕСЕБІ

ҚАРЖЫЛЫҚ ШОЛУ. БАСШЫЛЫҚТЫҢ ЕСЕБІ

Қосымшалар
1-қосымша. GRI көрсеткіштері кестесі
2-қосымша. БҰҰ жаһандық шартының қағидаттары және орнықты даму мақсаттары
3-қосымша. «ҚазТрансОйл» АҚ 2020 жылы жасасқан «ҚазТрансОйл» АҚ жасалуына мүдделі мәмілелердің тізбесі
4-қосымша. «ҚазТрансОйл» АҚ 2020 жылғы корпоративтік басқару кодексінің қағидаттары мен ережелерін сақтау туралы есеп
5-қосымша. Аудитордың шогырландырылған қаржы есептілігі
6-қосымша. Қысқартулар тізімі

БАЙЛАНЫС АҚПАРАТЫ

АҚША ҚАРАЖАТЫНЫҢ ҚОЗҒАЛЫСЫ ТУРАЛЫ ШОҒЫРЛАНДЫРЫЛҒАН ЕСЕП

| <i>Мың теңгемен</i> | Ескертпе | 31 желтоқсанда аяқталған жыл үшін | |
|---|------------|--|-------------------|
| | | 2020 жылғы | 2019 жылғы |
| Операциялық қызметтен түскен ақша ағындары | | | |
| Салық салынғанға дейінгі пайда | | 69.089.609 | 59.075.649 |
| Салық салынғанға дейінгі таза ақша ағындарымен салыстыруға арналған ақшалай емес түзетулер | | | |
| Тозу және амортизация | 30, 31 | 54.791.095 | 53.890.388 |
| Бірлескен бақылаудағы кәсіпорындардың пайдасындағы үлесі | 9 | (9.730.312) | (13.638.401) |
| Бағамдық айырмадан түскен пайда, нетто | | (4.910.340) | (103.827) |
| Қаржы шығындары | 35 | 3.775.306 | 3.884.190 |
| Қаржы кірістері | 34 | (3.054.504) | (2.675.477) |
| Өтеуге жататын ҚҚС-ты есептен шығару бойынша шығыстар | 31, 33 | 2.024.266 | 964.398 |
| Активтерді пайдаланудан шығару және жерді қайта өңдеу бойынша міндеттемелерді бағалауды (қалпына келтіру)/есептеу және қайта қарау, нетто | 32,33 | (1.112.046) | 1.445.338 |
| Еңбек қызметі аяқталуына байланысты қызметкерлерге сыйақылар, ағымдағы және өткен кезеңдердегі қызметтер құны | 30, 31 | 1.023.026 | 352.387 |
| Өзге де қысқа мерзімді резервтерді есептеу, нетто | 30, 31, 33 | 1.021.404 | 224.398 |
| Күтілетін несиелік шығындар бойынша резервті есептеу, нетто | 31 | 289.261 | 206.260 |
| Болашақ кезеңдегі кірістердің амортизациясы | 32 | (267.758) | (246.812) |
| Сатуға арналған ұзақ мерзімді активтердің құнсыздануы | 33 | 232.631 | 960.743 |
| Актуарлық залалдар | 33 | 188.150 | 77.964 |
| Ескірген қорлар бойынша резервті есептеу | 31 | 177.757 | 201.231 |
| Негізгі құралдар мен материалдық емес активтердің шығуынан болған залал, нетто | 33 | 118.644 | 73.809 |
| Сатуға арналған ұзақ мерзімді активтердің шығуынан болған кіріс, нетто | 32 | (63.446) | (34.624) |
| Негізгі құралдар мен материалдық емес активтердің құнсыздануын (қалпына келтіру)/есептеу, нетто | 6, 8 | (14.020) | 13.185.067 |
| Қорларды кіріске алудан кірістер | 32 | (8.512) | (74.338) |
| Өзге де | | (19.982) | (39.611) |
| Айналым капиталының өзгерісіне дейінгі операциялық қызметтен түскен ақша ағындары | | 113.550.229 | 117.728.732 |
| Операциялық активтердегі (ұлғаю)/азаяу | | | |
| Қорлар | | (3.352.128) | (2.270.498) |
| Сауда және өзге де дебиторлық берешек | | 1.534.858 | (306.580) |
| Жеткізушілерге берілген алғытөлемдер | | 542.323 | (514.466) |
| Өтеуге жататын ҚҚС және өзге де салықтар бойынша алғытөлемдер | | (3.073.474) | (319.360) |
| Өзге де қысқа мерзімді активтер | | (1.377.045) | 876.057 |
| Операциялық міндеттемелердегі ұлғаю/(азаяу) | | | |
| Сауда және өзге де кредиторлық берешек | | 1.510.905 | (530.083) |
| Алынған алғытөлемдер | | 2.320.518 | (2.180.689) |
| Төлемге өзге де салықтар | | (166.796) | (609.939) |
| Өзге де ағымдағы және ұзақ мерзімді міндеттемелер және қызметкерлерге сыйақылар бойынша міндеттемелер | | (1.782.731) | (767.696) |
| Операциялық қызметтен түскен ақша ағындары | | 109.706.659 | 111.105.478 |
| Төленген табыс салығы | | (16.528.263) | (18.777.492) |
| Алынған пайыздар | | 2.326.147 | 2.035.120 |
| Операциялық қызметтен түскен таза ақша ағындары | | 95.504.543 | 94.363.106 |

| <i>Мың теңгемен</i> | Ескертпе | 31 желтоқсанда аяқталған жыл үшін | |
|---|----------|--|--------------|
| | | 2020 жылғы | 2019 жылғы |
| Инвестициялық қызметтегі ақша ағындары | | | |
| Банк салымдарын алу | | 56.416.891 | 58.141.587 |
| Негізгі құралдарды және сатуға арналған ұзақ мерзімді активтерді сатудан түскен түсім | | 218.487 | 1.929.361 |
| Облигацияларды қайта сатып алудан түскен түсім | 19 | 227.749 | 74.177 |
| Банк салымдарын орналастыру | | (37.281.605) | (78.395.261) |
| Негізгі құралдарды сатып алу | | (41.795.781) | (38.955.906) |
| Бірлескен бақылаудағы кәсіпорынның жарғылық капиталына салымдар | 9 | (5.000.000) | (100.000) |
| Материалдық емес активтерді сатып алу | | (35.659) | (30.366) |
| Инвестициялық қызметте пайдаланылған таза ақша ағындары | | (27.249.918) | (57.336.408) |
| Қаржылық қызметтегі ақша ағындары | | | |
| Төленген дивидендтер | 20 | (45.386.116) | (40.001.322) |
| Жалдау міндеттемелері бойынша төлемдер | 24 | (2.047.939) | (1.851.566) |
| Қаржы қызметінде пайдаланылған таза ақша ағындары | | (47.434.055) | (41.852.888) |
| Ақша қаражаттарындағы және олардың баламаларындағы таза өзгерістер | | | |
| Таза бағамдық айырма | | 2.534.462 | 207.858 |
| Күтілетін несиелік шығындар резервіндегі өзгерістер | 17 | 10.489 | (11.420) |
| Жылдың басына ақша қаражаттары және олардың баламалары | | 28.649.091 | 33.278.843 |
| Жылдың аяғына ақша қаражаттары және олардың баламалары | 17 | 52.014.612 | 28.649.091 |

2021 жылғы 4 наурызда қол қойылды және шығаруға рұқсат етілді.

Бас директор (Басқарма төрағасы) _____
Д.Ф. Досанов

Бас бухгалтер _____
М.Қ. Сармағамбетова

- Басшылықтың үндеуі
- Есеп туралы
- 2020 жылғы негізгі көрсеткіштер
- Магистральдық құбырлар схемасы
- Даму тарихы
- 2020 жылғы негізгі оқиғалар

КОМПАНИЯ ТУРАЛЫ

ОПЕРАЦИЯЛЫҚ ҚЫЗМЕТТІҢ НӘТИЖЕЛЕРІ

ОРНЫҚТЫ ДАМУ САЛАСЫНДАҒЫ НӘТИЖЕЛЕР

КОРПОРАТИВТІК БАСҚАРУ ЕСЕБІ

ҚАРЖЫЛЫҚ ШОЛУ. БАСШЫЛЫҚТЫҢ ЕСЕБІ

- Қосымшалар
- 1-қосымша. GRI көрсеткіштері кестесі
- 2-қосымша. БҰҰ жаһандық шартының қағидаттары және орнықты даму мақсаттары
- 3-қосымша. «ҚазТрансОйл» АҚ 2020 жылы жасасқан «ҚазТрансОйл» АҚ жасалуына мүдделі мәмілелердің тізбесі
- 4-қосымша. «ҚазТрансОйл» АҚ 2020 жылғы корпоративтік басқару кодексінің қағидаттары мен ережелерін сақтау туралы есеп
- 5-қосымша. Аудитордың шогырландырылған қаржы есептілігі
- 6-қосымша. Қысқартулар тізімі

БАЙЛАНЫС АҚПАРАТЫ

МЕНШІКТІ КАПИТАЛДАҒЫ ӨЗГЕРІСТЕР ТУРАЛЫ ШОҒЫРЛАНДЫРЫЛҒАН ЕСЕП

| <i>Мың теңгемен</i> | Жарғылық капитал | Акционерлерден қайта сатып алынған меншікті акциялар | Активтерді қайта бағалау бойынша резерв | Есептілік валютасын қайта есептеу бойынша резерв | Капиталдың өзге де резервтері | Үлестірілмеген пайда | Жиыны |
|--|-------------------------|---|--|---|--------------------------------------|-----------------------------|---------------------|
| 2019 жылғы 31 желтоқсанға | 61.937.567 | (9.549) | 299.585.499 | 37.737.309 | (1.893.432) | 305.621.572 | 702.978.966 |
| Есепті жылдағы таза пайда | - | - | - | - | - | 55.953.898 | 55.953.898 |
| Өзге де жиынтық залал | - | - | (57.510.484) | 588.033 | (4.106.036) | - | (61.028.487) |
| Бір жылға жиынтық залал жиыны | - | - | (57.510.484) | 588.033 | (4.106.036) | 55.953.898 | (5.074.589) |
| Қайта бағаланған негізгі құралдардың амортизациясы | - | - | (20.442.200) | - | - | 20.442.200 | - |
| Дивидендтер <i>(20-ескертуге)</i> | - | - | - | - | - | (45.386.116) | (45.386.116) |
| 2020 жылғы 31 желтоқсанға | 61.937.567 | (9.549) | 221.632.815 | 38.325.342 | (5.999.468) | 336.631.554 | 652.518.261 |
| 2018 жылғы 31 желтоқсанға | 61.937.567 | (9.549) | 243.588.977 | 39.572.764 | (72.146) | 280.398.586 | 625.416.199 |
| Есеп саясатындағы өзгерістер | - | - | - | - | - | (822.530) | (822.530) |
| 2019 жылғы 1 қаңтарға (қайта есептелген) | 61.937.567 | (9.549) | 243.588.977 | 39.572.764 | (72.146) | 279.576.056 | 624.593.669 |
| Есепті жылдағы таза пайда | - | - | - | - | - | 45.121.438 | 45.121.438 |
| Өзге де жиынтық кіріс | - | - | 76.921.922 | (1.835.455) | (1.821.286) | - | 73.265.181 |
| Бір жылға жиынтық кіріс жиыны | - | - | 76.921.922 | (1.835.455) | (1.821.286) | 45.121.438 | 118.386.619 |
| Қайта бағаланған негізгі құралдардың амортизациясы | - | - | (20.925.400) | - | - | 20.925.400 | - |
| Дивидендтер <i>(20-ескертуге)</i> | - | - | - | - | - | (40.001.322) | (40.001.322) |
| 2019 жылғы 31 желтоқсанға | 61.937.567 | (9.549) | 299.585.499 | 37.737.309 | (1.893.432) | 305.621.572 | 702.978.966 |

2021 жылғы 4 наурызда қол қойылды және шығаруға рұқсат етілді.

Бас директор (Басқарма төрағасы)

Д.Ф. Досанов

Бас бухгалтер

М.Қ. Сармағамбетова

Мазмұны

2020 жылғы негізгі оқиғалар

Басшылықтың үндеуі

Есеп туралы

2020 жылғы негізгі көрсеткіштер

Магистральдық құбырлар схемасы

Даму тарихы

2020 жылғы негізгі оқиғалар

КОМПАНИЯ ТУРАЛЫ

ОПЕРАЦИЯЛЫҚ ҚЫЗМЕТТІҢ НӘТИЖЕЛЕРІ

ОРНЫҚТЫ ДАМУ САЛАСЫНДАҒЫ НӘТИЖЕЛЕР

КОРПОРАТИВТІК БАСҚАРУ ЕСЕБІ

ҚАРЖЫЛЫҚ ШОЛУ. БАСШЫЛЫҚТЫҢ ЕСЕБІ

Қосымшалар

1-қосымша. GRI көрсеткіштері кестесі

2-қосымша. БҰҰ жаһандық шартының қағидаттары және орнықты даму мақсаттары

3-қосымша. «ҚазТрансОйл» АҚ 2020 жылы жасасқан «ҚазТрансОйл» АҚ жасалуына мүдделі мәмілелердің тізбесі

4-қосымша. «ҚазТрансОйл» АҚ 2020 жылғы корпоративтік басқару кодексінің қағидаттары мен ережелерін сақтау туралы есеп

5-қосымша. Аудитордың

шоғырландырылған қаржы есептілігі

6-қосымша. Қысқартулар тізімі

БАЙЛАНЫС АҚПАРАТЫ

1. ЖАЛПЫ АҚПАРАТ

«Мұнай және Газ Көлігі» ұлттық компаниясы» ЖАҚ (бұдан әрі – «МГК») Қазақстан Республикасы Үкіметінің 2001 жылғы 2 мамыр-дағы қаулысына сәйкес құрылды. Осы қаулының негізінде Қазақстан Республикасы Қаржы министрлігінің Мемлекеттік мүлік және жекешелендіру комитеті «ҚазТрансОйл» ҰМТК» ЖАҚ акцияларына меншік құқығын МГК-ға берді, осының нәтижесінде «ҚазТрансОйл» ҰМТК» ЖАҚ «ҚазТрансОйл» ЖАҚ болып қайта тіркелді және қайта аталды.

Бірігу арқылы қайта құрылған «Қазақойл» ұлттық мұнай-газ компаниясы» және «Мұнай және газ тасымалдау» ұлттық компани-ясы» жабық акционерлік қоғамдары негізінде Қазақстан Республикасы Президентінің 2002 жылғы 20 ақпандағы Жарлығымен «ҚазМұнайГаз» ұлттық компаниясы» жабық акционерлік қоғамы құрылды, ол «ҚазТрансОйл» ЖАҚ-тың жалғыз акционері болды.

2004 жылғы 31 мамырда Қазақстан заңнамасының талаптарына сай «ҚазТрансОйл» ЖАҚ «ҚазТрансОйл» АҚ (бұдан әрі – «Компа-ния») болып қайта тіркелді.

2020 жылдың 31 желтоқсанына Компания акцияларының 10%-ы «Халықтық IPO» бағдарламасы аясында сатып алған миноритар-лық акционерлерге тиесілі. «ҚазМұнайГаз» ұлттық компаниясы» АҚ (бұдан әрі – «ҚМГ» немесе «Бас компания») Компанияның ірі акционері болып табылады, оған Компанияға қатысудың 90% бақылау үлесі тиесілі. ҚМГ акцияларының 90%-ы «Самұрық-Қазына» Ұлттық әл-ауқат қоры» АҚ (бұдан әрі – «Самұрық-Қазына») тұлғасында Үкіметке тиесілі. ҚМГ акцияларының 10%-ы Қазақстан Ре-спубликасының Ұлттық банкіне тиесілі.

2020 және 2019 жылдардағы 31 желтоқсандағы жағдай бойынша Компанияның келесі ұйымдарда қатысу үлесі болды:

| | Тіркелген жері | Негізгі қызметі | Қатысу үлесі | |
|---|---------------------------|--|-------------------------|-------------------------|
| | | | 2020 жылғы 31 желтоқсан | 2019 жылғы 31 желтоқсан |
| «МұнайТас» ЖШС (бұдан әрі – «МұнайТас») | Қазақстан | Мұнай тасымалдау | 51% | 51% |
| «Қазақстан – Қытай Құбыры» ЖШС (бұдан әрі – «ҚҚК») | Қазақстан | Мұнай тасымалдау | 50% | 50% |
| «Батуми Мұнай Терминалы» ЖШҚ (бұдан әрі – «БМТ»)* | Грузия | Мұнайды және мұнай өнімдерін экспе- дициялау, ауыстырып құю және сақтау, теңіз кемежайын пайдалану | 100% | 100% |
| «Petrotrans Limited» (бұдан әрі – «PTL») | Біріккен Араб Әмірліктері | Мұнайды және мұнай өнімдерін экспедициялау | 100% | 100% |
| «Магистралдық Суағызғысы» ЖШС (бұдан әрі – «Магистралдық Суағызғысы») | Қазақстан | Су тасымалдау | 100% | 100% |

** БМТ «Батуми Теңіз Кемежайы» ЖШҚ-ның (бұдан әрі – «БТК») 100% үлесін басқаруға айрықша құқыққа ие*

Компания және оның еншілес ұйымдары бұдан әрі мәтін бойынша «Топ» ретінде қаралады.

Компанияның бас кеңсесі Қазақстан Республикасы, Нұр-Сұлтан қаласы, Тұран даңғылы, 20 мекенжайы бойынша орналасқан.

Компанияның Қазақстан Республикасының Маңғыстау, Атырау, Батыс Қазақстан, Ақтөбе, Қарағанды, Павлодар, Түркістан, Солтүстік Қазақстан облыстары мен Шымкент қаласында орналасқан өндірістік нысандары, Алматы қаласында (Зерттеулер және әзірлемелер Ор-талығы) және Нұр-Сұлтан қаласында (Мұнайды тасымалдауды басқару Орталығы) орналасқан филиалдары және Ресей Федерациясында (Мәскеу, Омбы және Самара) өкілдік кеңселері бар.

Компания Қазақстан Республикасының магистралды мұнай құбыры бойынша ұлттық операторы болып табылады. Топтың ұзындығы 5.372 км магистралды мұнай құбырлары және ұзындығы 1.945 км суағызғылар желілері бар.

Компания магистральдық мұнай құбырлары бойынша мұнай тасымалдау, қазақстандық мұнайды басқа мемлекеттердің құбырлары бойын-ша көлік экспедициясы қызметтерін, өзге ұйымдардың, соның ішінде Топтың бірлескен бақылаудағы кәсіпорындарының магистральдық мұнай құбырларын пайдалану және техникалық қызмет көрсету жөніндегі қызметтерді көрсетеді. Топтың МұнайТас және ҚҚК бірлескен бақылаудағы кәсіпорындары негізінде Қазақстан мұнайын, сондай – ақ ресей мұнайын Қытайға транзитпен тасымалдау үшін пайдаланыла-тын Кеңқияқ – Атырау, Кеңқияқ – Құмкөл және Атасу – Алашаңқай құбырларына иелік етеді.

Компания табиғи монополист болып табылады және тиісінше Қазақстан Республикасының Ұлттық экономика министрлігінің Табиғи моно-полияларды реттеу, бәсекелестікті және тұтынушылардың құқықтарын қорғау комитетінің (бұдан әрі – «ТМРК») реттеу нысаны болады. ТМРК тариф есеп-қисабының әдіснамасын, сондай-ақ Қазақстан Республикасының ішінде мұнай тасымалдау тарифтік ставкаларын бекіту үшін жауапты.

«Табиғи монополиялар туралы» Қазақстан Республикасының Заңына сәйкес Қазақстан Республикасының аумағы арқылы транзиттеу мақ-сатында магистралдық құбырлармен мұнай тасымылдау қызметі және Қазақстан Республикасы төңірегінен шет аймаққа экспорттау табиғи монополиялық реттеу саласына кірмейді.

2020 жылғы 1 қаңтардан бастап ішкі нарыққа мұнай айдау жөніндегі уақытша тариф 1.000 километрге тонна үшін ҚҚС-сыз 4.109,50 теңгені (2019 жылғы 1 қаңтардан 31 тамызға дейін 1.000 километрге тонна үшін ҚҚС-сыз 4.721,72 теңге; 2019 жылғы 1 қыркүйектен 31 желтоқсанға дейін 1.000 километрге тонна үшін ҚҚС-сыз 4.716,62 теңге) құрайды.

2018 жылғы 1 сәуірден бастап 2020 жылғы 29 ақпанға дейін қолданылатын Қазақстан Республикасынан тыс жерге экспортқа мұнай айдау тарифі – 1.000 километрге тонна үшін ҚҚС-сыз 6.398,92 теңгені құрады. 2020 жылғы 1 наурыздан бастап аталған қызмет тарифі 1.000 киломе-трге тонна үшін ҚҚС-сыз 7.358,76 теңгеге дейін өсті.

2018 жылғы 1 сәуірден бастап «Тұймазы – Омбы – Новосібір-2» қазақстандық магистральдық мұнай құбырының учаскесі арқылы транзит мақсатында мұнайды айдау тарифі 1.000 километрге тонна үшін 4.292,4 теңгені құрайды.

2019 жылғы 1 қаңтардан бастап ресей мұнайын Қазақстан Республикасы аумағы арқылы Қытай Халық Республикасына Ресей Федераци-ясының шекарасы – Қазақстан Республикасының шекарасы (Прииртышск) – Атасу (Қазақстан Республикасы) – Алашаңқай (Қытай Халық Республикасы) бағыты бойынша қолданыстағы тасымалдау тарифі 1 тоннаға 4,23 АҚШ долларын құрайды (Прииртышск – Атасу учаскесін-де).

2020 жылдың 27 қарашасындағы ТМРК-нің №71-ОД бұйрығына сәйкес ішкі нарыққа мұнайды айдаудың бекітілген тарифі 2021–2025 жылдар аралығында ҚҚС-сыз 1 тонна үшін 4.355,57 теңгені құрайды.

Негізінде тарифтер іске қосылған активтерге капитал құнын қайтаруға негізделеді. Қазақстан Республикасының табиғи монополиялардың қызметін реттеу туралы заңнамасына сәйкес тарифтер қызметтерді көрсету үшін қажетті шығындардың құнынан төмен бола алмайды және табиғи монополия субъектісінің тиімді қызмет көрсетуін қамтамасыз ететін пайда алу мүмкіндігін есепке алу керек.

Осы шоғырландырылған қаржылық есептілікті Компанияның Директорлар Кеңесінің ішкі аудит Комитеті басып шығаруды мақұлдады және бас директор мен бас бухгалтер 2021 жылдың 4 наурызында қол қойды.

2. ҚАРЖЫЛЫҚ ЕСЕПТІЛІКТІ ДАЙЫНДАУ НЕГІЗІ

Топтың осы шоғырландырылған қаржылық есептілігі Қаржылық есептіліктің халықаралық стандарттарына (бұдан әрі – «ҚЕХС») сәйкес Қаржылық есептіліктің халықаралық стандарттары кеңесі (бұдан әрі – «ҚЕХС жөніндегі кеңес») бекіткен редакцияда дайындалған.

Осы шоғырландырылған қаржылық есептілік қайта бағаланған құны бойынша есептелетін негізгі құралдарды және есеп саясатында және осы шоғырландырылған қаржылық есептіліктің ескертпелерінде көрсетілген басқа баптарды қоспағанда бастапқы құны бойынша бағалау қағидатына сәйкес дайындалған.

Осы шоғырландырылған қаржылық есептілік теңгемен берілген, ал барлық сома басқаша көрсетілген жағдайларды қоспағанда, тұтас мың-дыққа дейін дөңгелектеп алынған.

Шоғырландырылған қаржылық есептілікте алдыңғы кезең үшін салыстырмалы ақпарат берілген.

Мазмұны

| |
|---|
| <p>Басшылықтың үндеуі</p> <p>Есеп туралы</p> <p>2020 жылғы негізгі көрсеткіштер</p> <p>Магистральдық құбырлар схемасы</p> <p>Даму тарихы</p> <p>2020 жылғы негізгі оқиғалар</p> |
| <p>КОМПАНИЯ ТУРАЛЫ</p> |

| |
|--|
| <p>ОПЕРАЦИЯЛЫҚ ҚЫЗМЕТТІҢ НӘТИЖЕЛЕРІ</p> |
| <p>ОРНЫҚТЫ ДАМУ САЛАСЫНДАҒЫ НӘТИЖЕЛЕР</p> |

| |
|--|
| <p>КОРПОРАТИВТІК БАСҚАРУ ЕСЕБІ</p> |
| <p>ҚАРЖЫЛЫҚ ШОЛУ. БАСШЫЛЫҚТЫҢ ЕСЕБІ</p> |

| |
|--|
| <p>Қосымшалар</p> <p><i>1-қосымша. GRI көрсеткіштері кестесі</i></p> <p><i>2-қосымша. БҰҰ жаһандық шартының қағидаттары және орнықты даму мақсаттары</i></p> <p><i>3-қосымша. «ҚазТрансОйл» АҚ 2020 жылы жасасқан «ҚазТрансОйл» АҚ жасалуына мүдделі мәмілелердің тізбесі</i></p> <p><i>4-қосымша. «ҚазТрансОйл» АҚ 2020 жылғы корпоративтік басқару кодексінің қағидаттары мен ережелерін сақтау туралы есеп</i></p> <p><i>5-қосымша. Аудитордың шогырландырылған қаржы есептілігі</i></p> <p><i>6-қосымша. Қысқартулар тізімі</i></p> |
|--|

| |
|---------------------------------|
| <p>БАЙЛАНЫС АҚПАРАТЫ</p> |
|---------------------------------|

4. ЕСЕП САЯСАТЫНЫҢ МАҢЫЗДЫ ЕРЕЖЕЛЕРІ (ЖАЛҒАСЫ)

4.2 Бірлескен қызметке қатысу (жалғасы)

Шетел валютасында бейнеленген монетарлық активтер мен міндеттемелер есепті күнге қолданыстағы қызмет ететін валюта спот-бағамымен қайта есептеледі.

Монетарлық баптарды өтеу және қайта есептеу кезінде туындайтын барлық бағамдық айырма шоғырландырылған жиынтық кіріс туралы есепке кіргізіледі.

Тарихи құн негізінде шетел валютасында бағаланатын монетарлық емес баптар бастапқы мәмілелер жасау күніне қолданыстағы бағам бойынша қайта есептеледі. Әділ құн негізінде шетел валютасында бағаланатын монетарлық емес баптар әділ құнды айқын-дау күніне қолданыстағы бағам бойынша қайта есептеледі. Монетарлық емес баптарды қайта есептеу кезінде туындайтын пайда мен залал баптың әділ құны (яғни баптар бойынша бағамдық айырмалар, өзге де жиынтық кіріс немесе пайда не залал құрамын-да танылған әділ құнның өзгерісінен болған пайдалар немесе залалдар да тиісінше өзге де жиынтық кіріс немесе пайда не залал құрамында танылады) өзгерісі нәтижесінде болған пайданы немесе залалды тану қағидаттарына сәйкес есептеледі.

| |
|--|
| <p>Топ компаниялары</p> |
| <p>Шоғырландыру кезінде шетелдік бөлімшелердің активтері мен міндеттемелері есепті күніне қолданыстағы бағам бойынша теңге-мен қайта есептеледі, осындай бөлімшелердің пайдасы мен залалдары орташа бағам бойынша қайта есептеледі. Осындай қайта есептеу кезінде пайда болатын бағамдық айырма өзге жиынтық кіріс құрамында танылады. Шетел бөлімшесі шыққан кезде осы шетел бөлімшесіне жататын өзге жиынтық кіріс құрамдастары пайда немесе залал құрамында танылады.</p> |

Шетелдік бөлімшені сатып алған ретте пайда болатын гудвил және активтер мен міндеттемелердің теңгерімдік құны олардың әділ құнына дейін шетелдік бөлімшенің активтері мен міндеттемелері ретінде ескеріледі және есепті күнге қолданыстағы валюта бағамы бойынша қайта есептеледі.

Шетелдік бөлімшені сатып алған ретте пайда болатын гудвил және активтер мен міндеттемелердің теңгерімдік құны олардың әділ құнына дейін шетелдік бөлімшенің активтері мен міндеттемелері ретінде ескеріледі және есепті күнге қолданыстағы валюта бағамы бойынша қайта есептеледі.

| |
|--|
| <p>Валюта айырбастау бағамдары</p> |
| <p>Қазақстан қор биржасында (бұдан әрі – «ҚҚБ») белгіленген орташа өлшенген айырбас бағамдары Қазақстан Республикасындағы ресми айырбас бағамдары ретінде пайдаланылады.</p> |

| |
|---|
| <p>2020 және 2019 жылдардағы 31 желтоқсанда аяқталған жыл үшін орташа өлшенген айырбас бағамдары келесіні құрады:</p> |
| <p>31 желтоқсанда аяқталған жыл үшін</p> |

| <i>Теңге</i> | 2020 жылғы | 2019 жылғы |
|--------------|-------------------|------------|
| АҚШ доллары | 413,46 | 382,87 |
| Ресей рублі | 5,73 | 5,92 |
| Еуро | 472,05 | 428,61 |
| Грузин лариі | 134,02 | 136,8 |

| | |
|---|----------|
| <p>31 желтоқсанға ҚҚБ белгілеген валюта айырбастау бағамдары келесіні құрады:</p> | |
| <p>2020 жыл</p> | 2019 жыл |

| <i>Тенге</i> | 2020 жыл | 2019 жыл |
|--------------|-----------------|----------|
| АҚШ доллары | 420,91 | 382,59 |
| Ресей рублі | 5,62 | 6,16 |
| Еуро | 516,79 | 429 |
| Грузин лариі | 128,92 | 134,48 |

4.3 Активтер мен міндеттемелерді айналымды/қысқа мерзімді және айналымнан тыс/ ұзақ мерзімдіге жіктеу

Қаржы жағдайы туралы шоғырландырылған есепте Топ активтер мен міндеттемелерді айналымды/қысқа мерзімді және айналым-нан тыс/ұзақ мерзімді жіктеу негізінде көрсетеді. Актив айналымды болып табылады, егер:

- оны іске асыру болжанса немесе ол сатуға немесе қарапайым операциялық кезең аясында тұтынуға арналса;
- ол негізінен сату мақсатына арналса;
- оны есепті кезең аяқталғаннан кейін он екі ай ішінде іске асыру болжанса; немесе
- есепті кезең аяқталғаннан кейін кемінде он екі ай ішінде міндеттемелерді өтеу үшін, оны айырбастауға немесе пайдалануға қатысты шектеулерді қоспағанда, ақша қаражаттарын немесе олардың баламаларын білдірсе.

| |
|---|
| <p>Барлық өзге активтер айналымнан тыс ретінде жіктеледі.</p> |
|---|

Міндеттеме қысқа мерзімді болып табылады, егер:

- оны қалыпты операциялық кезең аясында өтеу болжанса;
- ол негізінен сауда мақсатында ұсталса;
- ол есепті кезең аяқталғаннан кейін он екі ай ішінде өтеуге жатса; немесе
- Топта есепті кезең аяқталғаннан кейін кемінде он екі ай ішінде міндеттемелерді өтеу мерзімін ұзарту сөзсіз құқығы болма-са.

| |
|--|
| <p>Топ өзге барлық міндеттемелерді ұзақ мерзімді ретінде жіктейді.</p> |
|--|

Мерзімі ұзартылған салық активтері мен міндеттемелері айналымнан тыс/ұзақ мерзімді активтер мен міндеттемелер ретінде жіктеледі.

4.4 Айналымнан тыс активтер, сатуға арналған деп жіктелген активтер және тоқтатылған қызмет

Топ айналымнан тыс активтерді және шығатын топтарды, егер олардың теңгерімдік құны негізінен оларды ұзақ пайдалану нәтижесінде емес, оларды сату арқылы өтелуге жатса, сату үшін жіктейді. Айналымнан тыс активтер және шығу топтары, сатуға арналған деп жіктелген, мына екі мәннің – теңгерімдік құнның және сатуға арналған шығындарды шегергендегі әділ құнның кішісі бойынша бағаланады. Сатуға арналған шығындар қосымша шығындар болып табылады, тікелей активтердің шығарылуына жата-тын (немесе топтың шығарылуы), өзіне қаржы шығындарын және пайдаға салынатын салық бойынша шығыстарды қамтымайды.

Объектіні сату үшін ұсталатын ретінде жіктеу өлшемі, егер сату мүмкіндігі жоғары, ал актив немесе шығу тобы өзінің ағымдағы күйінде жедел сатылуы мүмкін болған жағдайда сақталған болып есептеледі. Сатуды жүзеге асыру үшін қажетті іс-әрекеттер сатуға байланысты елеулі өзгерістердің, сондай-ақ сатуды болдырмаудың шағын мүмкіндігін көрсетуі тиіс. Басшылық активтерді сату жоспарын іске асыру үшін жауапкершілікті өз мойнына алу керек және сатудың жіктелу күнінен бастап бір жыл ішінде аяқтала-тындығына ниеті болуы керек.

| |
|---|
| <p>Сатуға арналған ретінде жіктелгеннен кейін негізгі құралдар мен материалдық емес активтер амортизациялауға жатпайды.</p> |
|---|

Мазмұны

Басшылықтың үндеуі

Есеп туралы

2020 жылғы негізгі көрсеткіштер

Магистральдық құбырлар схемасы

Даму тарихы

2020 жылғы негізгі оқиғалар

КОМПАНИЯ ТУРАЛЫ

ОПЕРАЦИЯЛЫҚ ҚЫЗМЕТТІҢ НӘТИЖЕЛЕРІ

ОРНЫҚТЫ ДАМУ САЛАСЫНДАҒЫ НӘТИЖЕЛЕР

КОРПОРАТИВТІК БАСҚАРУ ЕСЕБІ

ҚАРЖЫЛЫҚ ШОЛУ. БАСШЫЛЫҚТЫҢ ЕСЕБІ

Қосымшалар

1-қосымша. GRI көрсеткіштері кестесі

2-қосымша. БҰҰ жаһандық шартының қағидаттары және орнықты даму мақсаттары

3-қосымша. «ҚазТрансОйл» АҚ 2020 жылы жасасқан «ҚазТрансОйл» АҚ жасалуына мүдделі мәмілелердің тізбесі

4-қосымша. «ҚазТрансОйл» АҚ 2020 жылғы корпоративтік басқару кодексінің қағидаттары мен ережелерін сақтау туралы есеп

5-қосымша. Аудитордың

шоғырландырылған қаржы есептілігі

6-қосымша. Қысқартулар тізімі

БАЙЛАНЫС АҚПАРАТЫ

4. ЕСЕП САЯСАТЫНЫҢ МАҢЫЗДЫ ЕРЕЖЕЛЕРІ (ЖАЛҒАСЫ)

4.6 Негізгі құралдар (жалғасы)

Актив пайдаланылғаннан кейін оны пайдаланудан шығару бойынша күтілетін шығындардың келтірілген бағасы келешек шығын-дарға резервті тану критерийлері орындалатын болса тиісті активтің бастапқы бағасына қосылады.
Активтерді пайдаланудан шығару және жерлерді қайта өңдеу бойынша танылған резерв туралы толық ақпарат *5 және 27-ескертпелерде* көрсетілген.

| | Жылдар |
|-------------------------|--------|
| Ғимараттар мен құрылыс | 5-50 |
| Машиналар мен жабдық | 3-30 |
| Құбырлар жүйесі | 15-30 |
| Өзге де көлік активтері | 5-12 |
| Өзге де | 2-10 |

Топтың Есеп саясатына сәйкес технологиялық мұнай, аяқталмаған құрылыс және жер амортизацияланбайды.

Бұрын танылған негізгі құралдарды немесе олардың маңызды құрауыштарын тануды доғару олар шығарылған кезде немесе егер келешекте осы активті пайдаланудан немесе шығарудан экономикалық тиімділік алу күтілмеген жағдайда болады.
Активті тануды доғару нәтижесінде туындайтын кіріс немесе шығыс (активтің шығуынан және теңгерімдік құнынан болатын таза түсімдер ара-сындағы айырмашылық ретінде есептелген) активті тану доғарылған есепті жыл үшін пайдаға және залалға кіргізіледі.

Таратылу құны, активтерді пайдалы қолдану мерзімі және негізгі құралдардың амортизациялау әдістері әрбір жылдық есепті кезеңнің аяғында талданады және қажетіне қарай келешекті негізде түзетіледі.

4.7 Материалдық емес активтер

Жеке сатып алынған материалдық емес активтер бастапқы танылған кезде бастапқы құны бойынша бағаланады.
Бизнесті біріктіру кезінде сатып алынған материалдық емес активтердің бастапқы құны сатып алу күніндегі әділ құны болып табылады.
Бастапқы танудан кейін материалдық емес активтер жинақталған амортизацияны және құнсызданудан болған жинақталған залалды шегер-генде (олар болған ретте) бастапқы құны бойынша есептеледі.
Топ ішінде жүргізілген материалдық емес активтер өнім әзірлеуге арналған капиталдандырылған шығындарды қоспағанда, капиталдандырылмайды және тиісінше шығыс туындаған есепті кезең үшін пайда мен залал құрамында көрсетіледі.

Материалдық емес активтердің пайдалы қолдану мерзімі шектеулі.

Пайдалы қолдану шектеулі мерзімі бар материалдық емес активтер осы мерзім ішінде амортизацияланады және егер осы мате-риалдық емес активтің құнсыздану белгілері болса, құнсыздану мәніне бағаланады.
Амортизация активтер қызметінің бағаланған пайдалы мерзімі үшін тік желілік әдіс негізінде есептеледі.
Материалдық емес активтер негізінен жеті-он жыл ішінде аморти-зацияланады.
Пайдалы қолдану мерзімі шектеулі материалдық емес актив үшін амортизацияны есептеу кезеңі мен әдісі кем дегенде әр есепті кезеңнің аяғында қайта қаралады.
Активке кіргізілген келешек экономикалық тиімділікті пайдалы қолданудың болжалды мерзімінің немесе тұтынудың болжалды құрылымының өзгерісі тиісінше амортизация кезеңін немесе есептеу әдісін өз-гертеді және есепке алу бағаларының өзгерісі ретінде ескеріледі.
Пайдалы қолдану мерзімі шектеулі материалдық емес активтің амортизациясына арналған шығындар шоғырландырылған жиынтық кіріс туралы есепте материалдық емес активтер қызметіне сәйкес шығыстар санатында танылады.

Материалдық емес активтерді танудың тоқтатылуынан болатын кіріс немесе шығыс активтің шығуынан болатын таза түсім және активтің теңгерімдік құны арасындағы айырмашылық ретінде өлшенеді және осы активті тану тоқтатылған кездегі шоғырланды-рылған жиынтық кіріс туралы есепте танылады.

4.8 Қаржы емес активтердің құнсыздануы

Әрбір есепті кезеңге Топ активтің мүмкін болатын құнсыздану белгілері болуын айқындайды.
Егер осындай белгілер орын алса немесе егер активті құнсыздануға жыл сайынғы тексеру талап етілсе, Топ активтің өтеу құнына бағалау жүргізеді.
Активтің немесе ақша ағынын туындатушы бөлімше (бұдан әрі – «ААТБ») өтеу құны – мына шамалардың ең үлкені: сатуға арналған шығындарды шегергенде активтің (ААТБ) әділ құны және активті (ААТБ) пайдалану құндылығы.

Актив негізінен басқа активтер немесе активтер тобы тудыратын ағындарға тәуелсіз ақша қаражаты ағындарын тудырмайтын жағдайларды қоспағанда, өтеу құны жеке актив үшін айқындалады.
Егер активтің немесе ААТБ-ның теңгерімдік құны оның өтеу құнынан артып кетсе, актив құнсызданған деп саналады және өтеу құнына дейін есептен шығарылады.
Пайдалану құндылығын бағалау кезінде келешек ақша ағындары активке тән ақшаның және тәуекелдің уақытша құнының ағымдағы нарықтық бағасын көрсететін салық салғанға дейінгі дисконттау мөлшерлемесі бойынша дисконтталады.

Сатуға арналған шығындарды шегергенде әділ құнын анықтау кезінде жуық арадағы нарықтық мәмілелер ескеріледі (егер ондай-лар орын алса).
Олар болмаған ретте бағалаудың тиісті үлгісі қолданылады.
Бұл есептер бағалау коэффициенттерімен, акциялар-дың нарығында еркін айналыстағы бағаларды белгілеумен немесе әділ құнның өзге де қол жетімді көрсеткіштерімен расталады.

Топ құнсыздану сомасын Топтың жеке активтер жатқызылатын әр ААТБ үшін жеке дайындалатын нақты жоспарлар және болжау есептерін ескере отырып айқындайды.
Бұл жоспарлар мен болжау есептері әдетте бес жылға жасалады.
Неғұрлым ұзақ кезеңдер үшін өсудің ұзақ мерзімді қарқыны есептеледі, ол бесінші жылдан кейінгі келешек болжауды ақша ағындарына қатысты қолданы-лады.

Жалғасып отырған қызметтің құнсыздануынан (қорлардың құнсыздануын қоса есептегенде) болатын залалдар қайта бағалау өзге де шоғырландырылған жиынтық кіріс құрамында танылған, гудвилді қоспағанда, бұрынғы қайта бағаланған негізгі құралдарды қоспағанда, құнсызданған актив қызметіне сәйкес шығыстар санаты құрамындағы шоғырландырылған жиынтық кіріс туралы есебінде танылады.
Бұл жағдайда құнсызданудан болған залалдар да бұрын жүргізілген қайта бағалау сомасы шегінде өзге де жиынтық кіріс құрамында танылады.

Әрбір есепті күнге Топ бұрын активтің құнсыздануынан болған деп танылған залалдардың енді жоқ екендігінің немесе қысқарған-дығының белгілері бар не жоқ екендігін анықтайды.
Егер мұндай белгі бар болса, Топ активтің немесе ААТБ-ның өтелу құнын есептейді.
Кейінгі құнсызданудан болған деп танылған залалдардан бері активтің өтеу құнын анықтау үшін қолданылған жора-малдар өзгерілген жағдайда ғана бұрын құнсызданудан болған деп танылған залалдар қалпына келтіріледі.
Қалпына келтіру активтің теңгерімдік құны оның өтеу құнынан асып кетпеуімен, сондай-ақ амортизацияны шегеріп тастағанда теңгерімдік құнынан аспауымен шектелген, бұл актив егер алдыңғы жылдары құнсызданудан болған залал деп танылмаған жағдайда, теңгерімдік құны бойынша танылуы мүмкін.
Құнды бұлайша қалпына келтіру актив қайта бағаланған құны бойынша есептелген жағдайларды қоспағанда, пайдалар мен залалдарда танылады.
Соңғы жағдайда, құнды қалпына келтіру құнның қайта бағалау-дан болған өсуі ретінде ескеріледі.

Қаржы емес активтердің құнсыздануы туралы ақпарат *5, 6 және 8-ескертпелерде* ашылған.

Мазмұны

| |
|---|
| <p>Басшылықтың үндеуі</p> <p>Есеп туралы</p> <p>2020 жылғы негізгі көрсеткіштер</p> <p>Магистральдық құбырлар схемасы</p> <p>Даму тарихы</p> <p>2020 жылғы негізгі оқиғалар</p> |
| <p>КОМПАНИЯ ТУРАЛЫ</p> |

| |
|--|
| <p>ОПЕРАЦИЯЛЫҚ ҚЫЗМЕТТІҢ НӘТИЖЕЛЕРІ</p> |
|--|

| |
|--|
| <p>ОРНЫҚТЫ ДАМУ САЛАСЫНДАҒЫ НӘТИЖЕЛЕР</p> |
|--|

| |
|---|
| <p>КОРПОРАТИВТІК БАСҚАРУ ЕСЕБІ</p> |
|---|

| |
|--|
| <p>ҚАРЖЫЛЫҚ ШОЛУ. БАСШЫЛЫҚТЫҢ ЕСЕБІ</p> |
|--|

| |
|--|
| <p>Қосымшалар</p> <p><i>1-қосымша. GRI көрсеткіштері кестесі</i></p> <p><i>2-қосымша. БҰҰ жаһандық шартының қағидаттары және орнықты даму мақсаттары</i></p> <p><i>3-қосымша. «ҚазТрансОйл» АҚ 2020 жылы жасасқан «ҚазТрансОйл» АҚ жасалуына мүдделі мәмілелердің тізбесі</i></p> <p><i>4-қосымша. «ҚазТрансОйл» АҚ 2020 жылғы корпоративтік басқару кодексінің қағидаттары мен ережелерін сақтау туралы есеп</i></p> <p><i>5-қосымша. Аудитордың шогырландырылған қаржы есептілігі</i></p> <p><i>6-қосымша. Қысқартулар тізімі</i></p> |
|--|

| |
|---------------------------------|
| <p>БАЙЛАНЫС АҚПАРАТЫ</p> |
|---------------------------------|

4. ЕСЕП САЯСАТЫНЫҢ МАҢЫЗДЫ ЕРЕЖЕЛЕРІ (ЖАЛҒАСЫ)

4.17 Түсімді және басқа да кірістерді тану

| |
|--|
| <p>Топтың қызметі, негізінен, Қазақстан Республикасындағы магистральды мұнай құбырлары бойынша мұнай мен суды тасымалдауға, сондай-ақ Грузияда мұнай мен мұнай өнімдерін ауыстырып құюға байланысты.</p> |
|--|

| |
|---|
| <p>Сатып алушылармен жасалған келісімшарттардан түсетін түсім тауарлар немесе қызметтерді бақылау сатып алушыға берілсе және Топ осындай тауарлар немесе қызметтерге айырбас құқығын алуды көздейтін өтемді көрсететін сомада бағаланады.</p> |
|---|

| |
|---|
| <p>Топ пайда алуды көздейтін өзі жасаған шарттарды өзі принципал ма әлде агент пе дегенді анықтау мақсатында белгілі бір өлшем-дерге сәйкес талдайды.</p> |
|---|

| |
|---|
| <p>Топ өз қызметтеріне комиссияны табыс ретінде танитын, Топ агент ретінде қатысатын көліктік экспедициялау шарттарын қоспағанда барлық осындай шарт бойынша (шарт бойынша өзіне міндеттеме алатын негізгі тарап болғандықтан шартпен байланысты пайда мен тәуекелдерді қабылдайды) принципал ретінде әрекет етеді деген қорытындыға келді.</p> |
|---|

| |
|--|
| <p>Шоғырландырылған қаржы есептілігінде Топ жалпы түсімді төмендегі түрлер бойынша таниды:</p> |
|--|

| |
|--|
| <p>Тасымалдау бойынша қызметтер көрсету</p> |
|--|

| |
|---|
| <p>Тасымалдау және ауыстырып құю қызметтерінен алынған кіріс есепті кезеңде тасымалданған мұнай мен судың нақты көлемі негізінде қызметтер көрсету кезінде белгілі бір уақыт мерзімінде танылады.</p> |
|---|

| |
|---|
| <p>Құбырларды пайдалану және техникалық қызмет көрсету бойынша қызметтер көрсету</p> |
|---|

| |
|--|
| <p>Құбырларды пайдалану және техникалық қызмет көрсету бойынша қызметтерден түсетін түсімдер кезең ішінде іске асу арқылы танылады, өйткені сатып алушы Топтың шарттық міндеттемелерін орындау барысында бір мезгілде тиімділікті алады және тұтынады.</p> |
|--|

| |
|--|
| <p>Басқа да қызметтерді көрсету</p> |
|--|

| |
|--|
| <p>Басқа да қызметтерді көрсетуден алынған кірістер оларды көрсету кезінде танылады.</p> |
|--|

| |
|------------------------------|
| <p>Пайыздық кіріс</p> |
|------------------------------|

| |
|---|
| <p>Амортизацияланған құны бойынша бағаланатын барлық қаржы құралы және пайда немесе шығын арқылы әділ құны бойынша бағаланатын, сондай-ақ өзге де жиынтық кіріс арқылы әділ құны бойынша бағаланатын пайыздық кіріс немесе залал тиімді пайыздық ставка әдісін пайдалана отырып танылады.</p> |
|---|

| |
|--|
| <p>Тиімді пайыздық мөлшерлеме – бұл қаржы құралының болжалды пайдалану мерзімі бойына немесе егер бұл орынды болса қаржы активінің немесе міндеттемесінің таза теңгерімдік құнына дейінгі ұзақтығы кемдеу кезеңіне күтілетін келешек төлемдерді немесе ақша қаражатының түсімін дәл дисконттайтын мөлшерлеме. Пайыздық кіріс шоғырландырылған жиынтық кіріс туралы есепте қаржыландырудан алынған табыс ретінде көрсетіледі.</p> |
|--|

| |
|---------------------------|
| <p>Дивидендтер</p> |
|---------------------------|

| |
|--|
| <p>Дивидендтерден алынған кіріс Топтың төлемді алуға құқығы белгіленгенде танылады (дивидендтер бекітілген күнге).</p> |
|--|

| |
|---|
| <p>Жеткізілмеген мұнай көлемі үшін төлемнен алынатын кіріс</p> |
|---|

| |
|--|
| <p>Жеткізілмеген мұнай көлемі үшін төлемнен алынатын кіріс «айда немесе төле» шартында мұнай тасымалдау қызметтерін көрсету-ге арналған шарттарға сәйкес танылады.</p> |
|--|

| |
|---|
| <p>ҚЕХС (IFRS) 15 қолдану кезінде Топ келесіні назарға алады:</p> |
|---|

| |
|-----------------------------|
| <p><i>Ауыспалы өтеу</i></p> |
|-----------------------------|

| |
|--|
| <p>ҚЕХС (IFRS) 15 түсімнің көтеріңкі сомасын тануды болдырмау үшін есептік ауыспалы өтеуді шектеуді талап етеді.</p> |
|--|

| |
|---|
| <p>Жеңілдіктердің, несиелердің, баға шегерімінің, ынталандырмалардың, нәтижелер үшін бонустардың немесе басқа ұқсас баптардың жоқтығына байланысты сатып алушылармен жасалған шарттарда өтеудің ауыспалы бөлігі жоқ. Бұл жаңарту түсімді тануға әсер етпейді.</p> |
|---|

| |
|---|
| <p><i>Принципал немесе агент рөлі</i></p> |
|---|

| |
|---|
| <p>ҚЕХС (IFRS) 15 сәйкес, Топ ескерілген тауарды немесе қызметті олар сатып алушыға/қызметтердің тапсырыс берушінің сатып алушысына тапсырылғанға дейін бақылайтындығын бағалауы қажет.</p> |
|---|

| |
|---|
| <p>Топ түсім алуды көздейтін барлық шарттар бойынша принципал ретінде болатынын анықтады (себебі ол уәделескен қызметті оны тапсырыс берушінің немесе тапсырыс берушінің сатып алушысының қабылдауына дейін бақылайды), тек көлік экспедиторлық қызметтерін көрсету бойынша шарттарды қоспағанда, онда Топ қызметтерді сатып алушының қабылдағанына дейін оны бақыламайтынын анықтады. Демек, ол көлік жөнелту қызметтерін көрсету шарттары бойынша принципал емес, агент болып табылады.</p> |
|---|

| |
|--|
| <p><i>Сатып алушылардан алынған алғытөлемдер</i></p> |
|--|

| |
|--|
| <p>Сатып алушылардан алынған алғытөлемдер келісімшарт бойынша міндеттемелер болып табылады. Келісімшарт бойынша міндеттемелер – бұл сатып алушыдан алынған өтемақы үшін Топтың сатып алушыға тауар немесе қызметті жеткізу міндеттемесі. Егер Топ сатып алушыға тауар немесе қызметті жеткізуден бұрын, сатып алушы өтемақыны төлесе, төлем жасалу кезінде немесе төлем төленуге тиіс болған кезде келісімшарт міндеттемесі танылады (қайсысы бұрын болатынына қарай). Топ шарт бойынша өз міндеттемелерін орындаған кезде, келісімшарт міндеттемелері түсім ретінде танылады.</p> |
|--|

| |
|---|
| <p>ҚЕХС (IFRS) 15-ке сәйкес Топ келісімшарттарда қаржыландырудың елеулі компоненттерінің бар болуын бағалау тиіс.</p> |
|---|

| |
|--|
| <p>Топ сатып алушылардан тек қысқа мерзімді аванс төлемдерін алады. Олар алынған аванстар құрамында көрсетіледі. Топ уәделескен қызметтерді сатып алушыларға беру уақытының аралығы мен сатып алушының осындай қызметтерді төлеу мезеті біршама қысқа деп анықтады. Осылайша Топ осы шарттарда қаржыландырудың елеулі компоненттері жоқ деген қорытындыға келді.</p> |
|--|

| |
|--|
| <p>Шоғырландырылған қаржы есептілігіне қойылатын талаптарға сәйкес Топ сатып алушылармен жасалған шарттар бойынша танылған түсім туралы ақпараттың егжей-тегжейін түсім мен ақша ағынының пайда болу сипатына, көлеміне, мерзімдеріне және тұрлаусыздығына қалай әсер ететін экономикалық факторларды көрсететін категориялар бойынша талдады. Тегжейлі түсімдерді ашып көрсету 29-ескертпеде келтірілген.</p> |
|--|

| |
|--|
| <p>Тану мен бағалауға 15 ҚЕХС (IFRS) талаптары қаржы емес активтердің (мысалы, негізгі құралдар мен материалдық емес активтер объектілерінің) шығуынан, егер осындай шығу қалыпты қызметтің нәтижесі болмаған жағдайда, пайдалар мен залалдарды тануға әрі бағалауға қатысты қолданылады. Бұл өзгерістер Топтың шоғырландырылған қаржы есептілігіне әсер етпеді.</p> |
|--|

Мазмұны

| |
|---|
| <p>Басшылықтың үндеуі</p> <p>Есеп туралы</p> <p>2020 жылғы негізгі көрсеткіштер</p> <p>Магистральдық құбырлар схемасы</p> <p>Даму тарихы</p> <p>2020 жылғы негізгі оқиғалар</p> |
| <p>КОМПАНИЯ ТУРАЛЫ</p> |

| |
|--|
| <p>ОПЕРАЦИЯЛЫҚ ҚЫЗМЕТТІҢ НӘТИЖЕЛЕРІ</p> |
| <p>ОРНЫҚТЫ ДАМУ САЛАСЫНДАҒЫ НӘТИЖЕЛЕР</p> |
| <p>КОРПОРАТИВТІК БАСҚАРУ ЕСЕБІ</p> |
| <p>ҚАРЖЫЛЫҚ ШОЛУ. БАСШЫЛЫҚТЫҢ ЕСЕБІ</p> |

ОРНЫҚТЫ ДАМУ САЛАСЫНДАҒЫ НӘТИЖЕЛЕР

КОРПОРАТИВТІК БАСҚАРУ ЕСЕБІ

ҚАРЖЫЛЫҚ ШОЛУ. БАСШЫЛЫҚТЫҢ ЕСЕБІ

| |
|---|
| <p>Қосымшалар</p> <p><i>1-қосымша. GRI көрсеткіштері кестесі</i></p> <p><i>2-қосымша. БҰҰ жаһандық шартының қағидаттары және орнықты даму мақсаттары</i></p> <p><i>3-қосымша. «ҚазТрансОйл» АҚ 2020 жылы жасасқан «ҚазТрансОйл» АҚ жасалуына мүдделі мәмілелердің тізбесі</i></p> <p><i>4-қосымша. «ҚазТрансОйл» АҚ 2020 жылғы корпоративтік басқару кодексінің қағидаттары мен ережелерін сақтау туралы есеп</i></p> <p><i>5-қосымша. Аудитордың шоғырландырылған қаржы есептілігі</i></p> <p><i>6-қосымша. Қысқартулар тізімі</i></p> |
| <p>БАЙЛАНЫС АҚПАРАТЫ</p> |

4. ЕСЕП САЯСАТЫНЫҢ МАҢЫЗДЫ ЕРЕЖЕЛЕРІ (ЖАЛҒАСЫ)

4.19 Меншікті капитал (жалғасы)

| |
|--|
| <p><i>Дивидендтер</i></p> |
| <p>Топ ақша қаражатын бөлу бекітілген және бұдан былай Компанияның қарау мәні болмағанда бас ұйым акционерлеріне бөлуге қатысты міндеттемені және ақшасыз активтерді таниды. Қазақстан Республикасы заңнамасына сәйкес бөлуді акционерлер бекітеді. Тиісті сома тікелей меншікті капитал құрамында танылады.</p> |

Топ ақша қаражатын бөлу бекітілген және бұдан былай Компанияның қарау мәні болмағанда бас ұйым акционерлеріне бөлуге қатысты міндеттемені және ақшасыз активтерді таниды. Қазақстан Республикасы заңнамасына сәйкес бөлуді акционерлер бекітеді. Тиісті сома тікелей меншікті капитал құрамында танылады.

Ақшалай емес активтерді бөлу кезінде міндеттеменің теңгерімдік құны мен бөлінген активтердің теңгерімдік құны арасындағы айырмашылық шоғырландырылған жиынтық кіріс туралы есепте танылады.

Дивидендтер есепті күнге дейін ұсынылған болса, сондай-ақ есепті күннен кейін, бірақ шоғырландырылған қаржылық есептілік бекітілген күнге дейін ұсынылса немесе бекітілсе (жарияланса), олар туралы ақпарат шоғырландырылған есептілікте ашып жазылады.

4.20 Есеп жүргізу саясатындағы өзгерістер және ақпаратты ашу қағидаттары

Қабылданған есеп жүргізу саясаты 2020 жылғы 1 қаңтардан бастап күшіне кірген төменде келтірілген жаңа немесе қайта қаралған Стандарттарды қоспағанда алдыңғы есеп беру жылында қолданылған есеп жүргізу саясатына сәйкес келеді.

Топ алғаш рет қолданған жаңа стандарттар, түсіндірмелер және оларға түзетулер

Кейбір стандарттар мен түзетулер алғаш рет 2020 жылы қолданылды. Әрбір жаңа стандарттың/түзетудің сипаты мен әсері төменде сипатталған:

ҚЕХС (IFRS) 3 «Бизнесті айқындауға» түзетулер

ҚЕХС (IFRS) 3-ке түзетулерде бизнес деп саналу үшін қызмет түрлері мен активтердің біріктірілген жиынтығы, ең болмағанда, бірге қайтарымды құруға айтарлықтай ықпал ете алатын салымды және қағидатты маңызды процесті қамтуы тиіс деп түсіндіріледі. Бұл ретте бизнес қайтарымды жасау үшін қажетті барлық салымдар мен процестерді міндетті түрде қамтымауы тиіс екендігі түсіндіріледі. Бұл түзетулер шоғырландырылған қаржылық есептілікке әсер етпеді, бірақ егер Топ бизнесті біріктіру бойынша мәміле жасаса, болашақта қолданылуы мүмкін.

ҚЕХС (IFRS) 7, ҚЕХС (IFRS) 9 және ҚЕХС (IAS) 39 – «Базалық пайыздық мөлшерлеме реформасы»

ҚЕХС (IFRS) 7, ҚЕХС (IFRS) 9, ҚЕХС (IAS) 39 «Қаржы құралдары: тану және бағалау» түзетулері базалық пайыздық ставканың рефор-масы тікелей әсер ететін хеджирлеудің барлық қатынастарына қолданылатын бірқатар босатуларды көздейді. Базалық пайыздық ставканы реформалау, егер оны қолдану нәтижесінде хеджирлеу объектісі бойынша немесе хеджирлеу құралы бойынша базалық пайыздық ставкаға негізделген ақша ағындарының пайда болу мерзімдеріне және/немесе шамасына қатысты белгісіздік туындаса, хеджирлеу қатынастарына әсер етеді. Бұл түзетулер шоғырландырылған қаржылық есептілікке әсер еткен жоқ, өйткені Топта пайыздық мөлшерлемелерге негізделген хеджирлеу қатынастары жоқ.

ҚЕХС C (IAS) 1 және ҚЕХС (IAS) 8-ге түзетулер«Маңыздылықты айқындау»

Түзетулер маңыздылықтың жаңа анықтамасын ұсынады, оған сәйкес «егер ақпаратты өткізіп жіберу, бұрмалау немесе бұркемелеу нақты есеп беруші ұйым туралы қаржылық ақпаратты ұсынатын осы қаржылық есептілік негізінде олар қабылдайтын жалпы мақсаттағы қаржылық есептіліктің негізгі пайдаланушыларының шешімдеріне әсер етеді деп негізді түрде күтуге болатын болса, ақпарат маңызды болып табылады». Түзетулерде маңыздылық тұтастай қаралатын қаржылық есептілік мәнмәтініндегі ақпараттың (жеке-жеке немесе басқа ақпаратпен жиынтықта алынған) сипатына немесе сандық маңыздылығына байланысты болады деп түсіндіріледі. Егер қаржылық есептіліктің негізгі пайдаланушыларының шешімдеріне әсер етеді деп негізді түрде күтуге болатын

| |
|--|
| <p>болса, ақпараттың бұрмалануы маңызды болып табылады. Бұл түзетулер шоғырландырылған қаржылық есептілікке әсер етпеді және болашақта да әсер етпейді деп күтілуде.</p> |
| <p><i>2018 жылғы 29 наурызда шығарылған «Қаржылық есептерді ұсынудың тұжырымдамалық негіздері»</i></p> |

Тұжырымдамалық негіздер стандарт болып табылмайды және Тұжырымдамалық негіздердің бірде-бір ережесі стандарттың қандай да бір ережесінен немесе талабынан басым күшке ие емес. Тұжырымдамалық негіздердің мақсаттары: ҚЕХС жөніндегі кеңеске стандарттарды әзірлеуде жәрдемдесу; стандарттардың бірде-біреуі белгілі бір операцияны немесе басқа оқиғаны реттемеген кезде есеп саясатының ережелерін әзірлеу кезінде қаржылық есептерді жасаушыларға жәрдемдесу; және стандарттарды түсіну мен түсіндіруде барлық тараптарға жәрдемдесу. Бұл құжат Тұжырымдамалық негіздердің ережелеріне сәйкес өзінің есеп саясатын әзірлейтін ұйымдарға әсер етеді. Тұжырымдамалық негіздердің қайта қаралған редакциясы бірнеше жаңа тұжырымдамаларды, активтер мен міндеттемелердің жаңартылған анықтамаларын және оларды тануға арналған өлшемшарттарды қамтиды, сондай-ақ кейбір елеулі ережелерді түсіндіреді. Бұл құжатты қайта қарау шоғырландырылған қаржылық есептілікке әсер еткен жоқ.

ҚЕХС (IFRS) 16 түзетулері – «Covid-19 пандемиясымен байланысты жалға беру бойынша жеңілдіктер»

2020 жылғы 28 мамырда ҚЕХС Кеңесі ҚЕХС (IFRS) 16 «Жалдау» – «Covid-19 пандемиясына байланысты жалға беру жеңілдіктері» түзетулерін шығарды. Бұл түзету жалға алушылар үшін Covid-19 пандемиясының тікелей салдары ретінде туындайтын жалға беру бойынша басқаға беру жағдайында жалдау шарттарының түрленуін есепке алу бөлігінде ҚЕХС (IFRS) 16 талаптарын қолданудан босатуды көздейді. Практикалық сипаттағы жеңілдету ретінде жалға алушы жалға беруші Covid-19 пандемиясына, жалдау шартының өзгеруіне байланысты жалға беруші берген жалдау бойынша жеңілдіктің бар-жоғын талдауға шешім қабылдауы мүмкін. Осындай шешім қабылдаған жалға алушы Covid-19 пандемиясымен байланысты жалдау бойынша жеңілдікке байланысты жалдау төлемдерінің кез келген өзгерісін, егер ол жалдау шартының модификациясы болмаса, ҚЕХС (IFRS) 16 сәйкес есепте қалай көрінетініне ұқсас ескеруі керек. Осы түзету 2020 жылғы 1 маусымнан немесе осы күннен кейін басталатын жылдық есептік кезеңдерге қатысты қолданылады. Мерзімінен бұрын қолдануға рұқсат етіледі. Бұл түзету шоғырландырылған қаржылық есептілікке әсер еткен жоқ.

Шығарылған, бірақ әлі күшіне енбеген стандарттар

Төменде шығарылған, бірақ Топтың қаржылық есептілігі шығарылған күнге әлі күшіне енбеген жаңа стандарттар, түзетулер мен түсіндірулер келтірілген. Топ осы стандарттарды, түзетулер мен түсіндірулерді, егер қолданылатын болса, олар күшіне енген күннен бастап қолдануға дайын.

ҚЕХС (IFRS) 17 «Сақтандыру шарттары»

2017 жылғы мамырда ҚЕХС Кеңесі ҚЕХС (IFRS) 17 *«Сақтандыру шарттарын»* шығарды, ол ақпаратты тану және бағалау, ұсыну және ашу мәселелерін қарастыратын сақтандыру шарттарына арналған қаржылық есептіліктің жаңа стандарты болып табылады. ҚЕХС (IFRS) 17 күшіне енген кезде, ол 2005 жылы шығарылған ҚЕХС (IFRS) 4 *«Сақтандыру шарттарын»* алмастырады. ҚЕХС (IFRS) 17 сақтандыру шарттарының барлық түрлеріне, оларды шығаратын ұйымның түріне, сондай-ақ дискрециялық қатысу шарттары бар белгілі бір кепілдіктер мен қаржы құралдарына қарамастан (яғни, өмірді сақтандыру және өмірді сақтандырудан басқа сақтандыру, тікелей сақтандыру және қайта сақтандыру) қолданылады. Қолдану саласынан бірнеше ерекшеліктер бар. ҚЕХС (IFRS) 17 негізгі мақсаты сақтандырушылар үшін неғұрлым тиімді және дәйекті болып табылатын сақтандыру шарттарын есепке алу үлгісін ұсыну болып табылады. Негізінен алдыңғы жергілікті есеп саясатына негізделген ҚЕХС (IFRS) 4 талаптарына қарағанда, ҚЕХС (IFRS) 17 бух-галтерлік есептің барлық тиісті аспектілерін қамтитын сақтандыру шарттарын есепке алудың жан-жақты үлгісін ұсынады:

- Тікелей қатысу шарттарымен сақтандыру шарттары үшін белгілі бір модификациялар (ауыспалы сыйақы әдісі).
- Жеңілдетілген тәсіл (сыйлықақыны бөлу негізіндегі тәсіл) негізінен қысқа мерзімді шарттар үшін. ҚЕХС (IFRS) 17 2023 жылғы 1 қаңтардан басталатын немесе осы күннен кейін басталатын есепті кезеңдерге қатысты күшіне енеді, бұл ретте салыстыр-малы ақпаратты ұсыну талап етіледі.

Мазмұны

Басшылықтың үндеуі

- Есеп туралы
- 2020 жылғы негізгі көрсеткіштер
- Магистральдық құбырлар схемасы
- Даму тарихы
- 2020 жылғы негізгі оқиғалар

КОМПАНИЯ ТУРАЛЫ

ОПЕРАЦИЯЛЫҚ ҚЫЗМЕТТІҢ НӘТИЖЕЛЕРІ

ОРНЫҚТЫ ДАМУ САЛАСЫНДАҒЫ НӘТИЖЕЛЕР

КОРПОРАТИВТІК БАСҚАРУ ЕСЕБІ

ҚАРЖЫЛЫҚ ШОЛУ. БАСШЫЛЫҚТЫҢ ЕСЕБІ

- Қосымшалар
- 1-қосымша. GRI көрсеткіштері кестесі*
- 2-қосымша. БҰҰ жаһандық шартының қағидаттары және орнықты даму мақсаттары*
- 3-қосымша. «ҚазТрансОйл» АҚ 2020 жылы жасасқан «ҚазТрансОйл» АҚ жасалуына мүдделі мәмілелердің тізбесі*
- 4-қосымша. «ҚазТрансОйл» АҚ 2020 жылғы корпоративтік басқару кодексінің қағидаттары мен ережелерін сақтау туралы есеп*
- 5-қосымша. Аудитордың шогырландырылған қаржы есептілігі*
- 6-қосымша. Қысқартулар тізімі*

Байланыс ақпараты

5. МАҢЫЗДЫ ЕСЕП ЖҮРГІЗУ ПАЙЫМДАУЛАРЫ, БАҒАЛАУ МӘНДЕРІ ЖӘНЕ БОЛЖАУЛАР

Топтың шоғырландырылған қаржылық есептілігін дайындау оның басшылығынан есепті кезеңнің аяғында есептілікте ұсынылатын түсімдер, шығыстар сомасына, активтерге және міндеттемелерге, сондай-ақ міндеттемелер шарттары туралы ақпаратты ашуға әсер ететін бағалау мәндерін және болжауларды пайымдау мен анықтау енгізуді талап етеді. Алайда осы болжаулар мен бағалау мәндері- не қатысты айқынсыздық келешекте осындай болжаулар мен бағалау қолданылатын активтер мен міндеттемелердің теңгерімдік құнын елеулі түзетуді талап етуі мүмкін.

- Топтың тәуекелдерге бейімділігі туралы және белгісіздіктер туралы өзге ақпаратты ашу мына ескертпелерде ұсынылған:
- қаржылық тәуекелдерді басқару мақсаты мен саясаты *(40-ескертпе)*;
- сезімталдықты талдау туралы ақпаратты ашу *(40-ескертпе)*.

Бағалау мәндері және болжаулар

Болашақ туралы негізгі болжаулар және есепті күнге бағалаулардағы айқынсыздықтың басқа да негізгі көздері төменде қаралады, олар келесі қаржы жылы ішінде активтердің теңгерімдік құны мен міндеттемелерге елеулі түзетулердің себебі болуы мүмкін. Топтың болжаулары мен бағалау мәндері шоғырландырылған қаржылық есептілігін дайындау кезінде қолында болған бастапқы деректерге негізделген. Алайда ағымдағы жағдаяттар мен болашаққа қатысты болжаулар нарықтық өзгерістер мен Топ бақылауында емес жағдаяттарға байланысты өзгеруі мүмкін. Мұндай өзгерістер олардың пайда болуына қарай болжауларда көрініс табады.

| |
|---|
| <i>Топтың негізгі құралдарының әділ құнын бағалау</i> |
|---|

2019 жылдың ішінде Топтың негізгі құралдардың қайта бағалауы үшін Топ тәуелсіз кәсіби бағалаушыларды жұмысқа тарты.

Әділ құнды бағалаған кезде Топ пайдаланған бағалау әдістері бағаланатын активті ең жақсы және ең тиімді пайдалану тұрғысынан қарастырылады. БМТ мен Магистралдық суағызғысын қоспағанда, Топ активтерін ең жақсы және ең тиімді пайдалану оларды опе-рациялық қызметте пайдалану болып табылады. БМТ активтерін ең жақсы және ең тиімді пайдалану оларды сату болып табылады. Магистралдық суағызғысы активтерін ең жақсы және ең тиімді пайдалану оларды өңірдегі мұнай өндіруші компаниялардың актив-терімен жиынтықта пайдалану болып табылады.

Қазақстан Республикасы қалаларындағы Топтың тиісті жер учаскелерімен бірге офистік ғимараттарының, Грузиядағы жер учаске-лерін (Батуми қ.), сондай-ақ көлік құралдарының және өзге де жеке мамандандырылмаған активтердің әділ құнын бағалау үшін пайдаланған бастапқы деректер әділ құн иерархиясындағы 2 ші деңгейге жатады (бағасы белгіленбейтін байқалатын бастапқы деректер).

Топтың қалған негізгі құралдары мамандандырылған болып табылады және олардың әділ құнын айқындаған кезде әділ құн иерар-хиясындағы 3-ші деңгейге жататын бастапқы деректер пайдаланды (байқалмайтын бастапқы деректер).

БМТ-дан басқа Топ компанияларының мамандырылған активтерін бағалау әдістемесі бастапқыда амортизацияланған қалпына кел-тіру құнын бағалауға негізделген («шығын әдісі»). Нарықтық әдіс бойынша БМТ негізгі құралдырының әділ құны анықталды.

Әділ құнын бағалау кезінде бағалаушы Топтың мамандырылған негізгі құралдарының экономикалық тозу мөлшерін анықтау үшін кірістер әдісін қолдана отырып, тиісті кірістілігіне тест жүргізді. БМТ мен Магистралдық суағызғысын қоспағанда, Топ компания-ларының негізгі құралдарының өтелетін құны дисконтталған ақша ағыны моделінің негізінде айқындалды. Ақша ағындарының болжамдары Топ басшылығымен бекітілген Топ компанияларының бизнес-жоспарларына негізделген. Кіріс әдісін қолдану кезінде келесі негізгі болжамдар жасалды:

| | Ақша ағымдарын туындататын бөлімдер | |
|--------------------------------|--|------------|
| | Мұнайды тасымалдау (Компания) | БТК |
| Дисконттау мөлшерлемесі (WACC) | 13,94% | 11,82% |
| Өсудің ұзақ мерзімді қарқыны | 3,29% | 2% |

2019 жылы кірістер әдісі бойынша алынған нәтижелер амортизациялық ауыстыру құны бойынша айқындалған көрсеткіштерден төмен болды және, тиісінше, Топтың негізгі құралдарының әділ құны ретінде алынды. Кірістер әдісінің бағалау нәтижелері дисконт-тау мөлшерлемесінің және ұзақ мерзімді өсу қарқынының өзгеруіне, сондай-ақ ұсынылатын қызметтерді сату көлемдеріне қатысты болжамдарға, ұсынылатын қызметтердің тарифтері деңгейіне сезімтал болды.

Дисконттау мөлшерлемесінің 0,5%-ға өсуі немесе ұзақ мерзімді өсу қарқынының 0,5%-ға төмендеуі Топтың негізгі құралдарының әділ құнының сәйкесінше 19.504.759 мың теңгеге немесе 15.177.369 мың теңгеге төмендеуіне әкеледі.

Нәтижесінде, 2020 жылдың 31 желтоқсанында аяқталған он екі айда Компанияның негізгі құралдарының теңгерімдік құны (техноло-гиялық мұнайды қоспағанда) 71.339.490 мың теңгеге ұлғайды (бескертпе). Сонымен бірге, қайта бағалау резерві арқылы таза қайта бағалау 85.991.715 мың теңгені құрады, ал шығындар 14.652.225 мың теңге мөлшерінде пайда мен залал арқылы танылды. Негізгі құралдардың тозуы негізінен БМТ негізгі құралдарының құнсыздануымен байланысты.

Әр есепті беру күнге Топ негізгі құралдардың баланстық құны мен есепті күнге әділ құны арасындағы айырмашылықтардың бар-жоғын анықтайды. 2020 жылғы 31 желтоқсандағы жағдай бойынша Компания басшылығы негізгі құралдардың әділ құнына қатысты бағалауды қайта қарады. Магистралдық Суазғысын қоспағанда, Топтың мамандырылған активтерінің әділ құнындағы ауытқуларды бағалау үшін Топ басшылығы негізгі құралдарды пайдаланудан күтілетін болашақ ақша ағындарының дисконтталған құнын есептеді. Магистральдық Суағызғының мамандандырылған активтерінің әділ құнының ықтимал ауытқуларын бағалау үшін Топ басшылығы активтерді ауыстырудың өзекті құнын есептеді. Топтың мамандырылмаған активтерінің әділ құнындағы ауытқуларды бағалау үшін Топ басшылығы ұқсас активтердің нарықтық бағаларын анықтады.

Талдау нәтижелері бойынша Топ басшылығы 2020 жылдың соңында Топтың негізгі құралдарының баланстық құны мен олардың әділ құны арасында айтарлықтай айырмашылықтар болмағанын анықтады.

Технологиялық мұнайды қайта бағалау

Технологиялық мұнайды қайта бағалау мұнайдың әділ бағасының ауытқуы айтарлықтай жиі әрі елеулі болатындықтан, әр есеп күніне жүргізіледі. Компанияның технологиялық мұнайы аралық кезеңдердің әр есеп беру күнінде және 2020 және 2019 жылғы 31 желтоқ-сандағы жағдай бойынша қайта бағаланды.

Технологиялық мұнайдың әділ құнын анықтауға арналған бастапқы деректер әділ құн сатында 2деңгейге жатады (бағасы белгілен-бейтін байқалатын бастапқы деректер).

- Топ басшылығы технологиялық мұнайдың әділ құнын анықтау кезінде келесі пайымдауларды назарға алды:
- технологиялық мұнай құбырды пайдалану үдерісінің ажырағысыз бөлігі, онсыз тасымалдау мүмкін емес және тиісінше бағалау нысаны мамандандырылған актив болып табылады;
- технологиялық мұнай ТМРК қойған шектеулер нәтижесінде сатыла да және өзгелей түрде пайдаланыла да алмайды;
- ТМРК және Қазақстан Республикасының Үкіметі елдегі жалпы баға индексіне тарифтердің жағымсыз әсерінің алдын алу үшін оларды мұқият қадағалап отырады (экспорт үшін және Қазақстан Республикасының аумағы арқылы транзиттің тарифтарын қоспағанда), және тиісінше егер мұнай халықаралық нарық бағасы бойынша бағаланған болса, оның құнын өтеуге мүмкіндік бермейтін деңгейде белгіленуі мүмкін;
- және егер Топқа құбырдың жаңа бөліктерін толтыру үшін қосымша мұнай сатып алу қажет болса, онда мұнай өндіруші ұйымдар Топтың талабы бойынша Топтың магистралдық құбыр жүйесін толтыру үшін мұнай жеткізу деген тасымалдау келісім-шарттарының талаптарын қолданатын болады;
- мұнай өндіруші ұйымдар үшін ішкі баға немесе ҚМГ тобының мұнай зауыттарына жеткізілетін толлингтік мұнай бағасы қолда-нылады.

Басшылықтың үндеуі

Есеп туралы

2020 жылғы негізгі көрсеткіштер

Магистральдық құбырлар схемасы

Даму тарихы

2020 жылғы негізгі оқиғалар

КОМПАНИЯ ТУРАЛЫ

ОПЕРАЦИЯЛЫҚ ҚЫЗМЕТТІҢ НӘТИЖЕЛЕРІ

ОРНЫҚТЫ ДАМУ САЛАСЫНДАҒЫ НӘТИЖЕЛЕР

КОРПОРАТИВТІК БАСҚАРУ ЕСЕБІ

ҚАРЖЫЛЫҚ ШОЛУ. БАСШЫЛЫҚТЫҢ ЕСЕБІ

Қосымшалар

1-қосымша. GRI көрсеткіштері кестесі

2-қосымша. БҰҰ жаһандық шартының қағидаттары және орнықты даму мақсаттары

3-қосымша. «ҚазТрансОйл» АҚ 2020 жылы жасасқан «ҚазТрансОйл» АҚ жасалуына мүдделі мәмілелердің тізбесі

4-қосымша. «ҚазТрансОйл» АҚ 2020 жылғы корпоративтік басқару кодексінің қағидаттары мен ережелерін сақтау туралы есеп

5-қосымша. Аудитордың шогырландырылған қаржы есептілігі

6-қосымша. Қысқартулар тізімі

БАЙЛАНЫС АҚПАРАТЫ

6. НЕГІЗГІ ҚҰРАЛДАР

2019 және 2020 жылдардағы 31 желтоқсандағы жағдай бойынша негізгі құралдар келесі түрде көрсетілген:

| <i>Мың теңгемен</i> | Жер | Құбырлар | Көлік активтері | Ғимараттар мен құрылыстар | Машиналар және жабдық | Технологиялық мұнай | Өзге де | Аяқталмаған құрылыс | Жиыны |
|---|-------------------|--------------------|------------------------|----------------------------------|------------------------------|----------------------------|-------------------|----------------------------|---------------------|
| 2019 жылғы 1 қаңтарға жалпы теңгерімдік құны | 21.750.408 | 234.950.826 | 23.621.024 | 111.687.588 | 182.703.715 | 160.974.494 | 20.900.293 | 36.402.095 | 792.990.443 |
| Валютаны қайта есептеудің әсері | (68.422) | - | (223.048) | (860.836) | (527.523) | - | (7.036) | 47.384 | (1.639.481) |
| Түсімдер | - | 75.434 | 2.711.868 | 18.209 | 2.277.559 | - | 769.665 | 36.413.000 | 42.265.735 |
| Шығарылу | (1.400.156) | (910.442) | (152.045) | (182.024) | (2.120.999) | (7.310) | (542.231) | (89.674) | (5.404.881) |
| Жете бағалау (активті қайта бағалаудан болған резерв) | 3.760.170 | 40.974.514 | 1.401.903 | 5.125.188 | 31.622.144 | 5.154.743 | 1.974.108 | 1.141.096 | 91.153.866 |
| (Құнсыздану)/жете бағалау (пайдалар мен залалдар арқылы), нетто | (26.761) | 664.400 | (1.031.517) | (5.883.295) | (5.774.565) | - | (209.625) | (2.350.763) | (14.612.126) |
| Қайта бағалаудан болған жинақталған өтелім мен құнсыздануды алу | - | (43.990.419) | (6.694.396) | (21.263.640) | (62.823.961) | - | (12.957.244) | (321.557) | (148.051.217) |
| Сатуға арналған ұзақ мерзімді активтерге ауыстырылған (18-ескертіле) | (73.519) | - | (339.155) | (672.938) | (31.483) | - | (604) | - | (1.117.699) |
| Аяқталмаған құрылыстан ауыстырылған | 7.856 | 1.352.304 | 728.208 | 3.262.878 | 16.172.930 | - | 219.535 | (21.743.711) | - |
| Материалдық емес активтерге ауыстырылған (8-ескертіле) | - | - | - | - | - | - | - | (245.274) | (245.274) |
| Ауыстырулар мен аударымдар | - | 26.464 | (728.305) | (3.413.930) | 4.141.436 | - | (36.728) | 11.063 | - |
| 2019 жылғы 31 желтоқсанға жалпы теңгерімдік құны | 23.949.576 | 233.143.081 | 19.294.537 | 87.817.200 | 165.639.253 | 166.121.927 | 10.110.133 | 49.263.659 | 755.339.366 |
| Валютаны қайта есептеудің әсері | 1.786.462 | - | 93.151 | (196.814) | 37.229 | - | 889 | 38.166 | 1.759.083 |
| Тозу | - | 23.130 | 3.055.322 | 203.791 | 1.652.443 | - | 238.965 | 44.537.447 | 49.711.098 |
| Шығарылу | (60.483) | (330.858) | (20.737) | (38.917) | (183.241) | (1.064) | (238.333) | (17.542) | (891.175) |
| Активтерді пайдаланудан шығару және жерді қайта өңдеу бойынша міндеттемелерге резервтен түсімдер (27-ескертіле) | - | 410.941 | - | - | - | - | - | - | 410.941 |
| Құнсыздануды қалпына келтіру/(есептеу) (активті қайта бағалаудан болған резерв) | - | 65.834 | - | - | - | (65.775.052) | - | - | (65.709.218) |
| Жете бағалау (пайдалар мен залалдар арқылы) | - | - | - | - | - | - | - | 49.202 | 49.202 |
| Сатуға арналған ұзақ мерзімді активтерге ауыстырылған (18-ескертіле) | - | - | (51.399) | (5.867) | - | - | - | - | (57.266) |
| Аяқталмаған құрылыстан ауыстырылған | - | 22.171.009 | 430.258 | 6.892.147 | 10.584.438 | - | 330.920 | (40.408.772) | - |
| Материалдық емес активтерге ауыстырылған (8-ескертіле) | - | - | - | - | - | - | - | (226.536) | (226.536) |
| Ауыстырулар мен аударымдар | - | (100.889) | (84.688) | 52.494 | 112.641 | - | 20.442 | - | - |
| 2020 жылғы 31 желтоқсанға жалпы теңгерімдік құны | 25.675.555 | 255.382.248 | 22.716.444 | 94.724.034 | 177.842.763 | 100.345.811 | 10.463.016 | 53.235.624 | 740.385.495 |

Басшылықтың үндеуі

Есеп туралы

2020 жылғы негізгі көрсеткіштер

Магистральдық құбырлар схемасы

Даму тарихы

2020 жылғы негізгі оқиғалар

КОМПАНИЯ ТУРАЛЫ

ОПЕРАЦИЯЛЫҚ ҚЫЗМЕТТІҢ НӘТИЖЕЛЕРІ

ОРНЫҚТЫ ДАМУ САЛАСЫНДАҒЫ НӘТИЖЕЛЕР

КОРПОРАТИВТІК БАСҚАРУ ЕСЕБІ

ҚАРЖЫЛЫҚ ШОЛУ. БАСШЫЛЫҚТЫҢ ЕСЕБІ

Қосымшалар

1-қосымша. GRI көрсеткіштері кестесі

2-қосымша. БҰҰ жаһандық шартының қағидаттары және орнықты даму мақсаттары

3-қосымша. «ҚазТрансОйл» АҚ 2020 жылы жасасқан «ҚазТрансОйл» АҚ жасалуына мүдделі мәмілелердің тізбесі

4-қосымша. «ҚазТрансОйл» АҚ 2020 жылғы корпоративтік басқару кодексінің қағидаттары мен ережелерін сақтау туралы есеп

5-қосымша. Аудитордың шогырландырылған қаржы есептілігі

6-қосымша. Қысқартулар тізімі

БАЙЛАНЫС АҚПАРАТЫ

6. НЕГІЗГІ ҚҰРАЛДАР (ЖАЛҒАСЫ)

| <i>Мың теңгемен</i> | Жер | Құбырлар | Көлік активтері | Ғимараттар мен құрылыстар | Машиналар және жабдық | Технологиялық мұнай | Өзге де | Аяқталмаған құрылыс | Жиыны |
|--|-----|---------------------|--------------------|---------------------------|-----------------------|---------------------|--------------------|---------------------|---------------------|
| 2019 жылғы 1 қаңтарға жинақталған тозу мен құнсыздану | - | (35.420.503) | (5.469.079) | (17.643.196) | (51.697.315) | - | (10.682.006) | (304.732) | (121.216.831) |
| Валютаны қайта есептеудің әсері | - | - | 66.207 | 72.951 | 99.573 | - | 4.478 | - | 243.209 |
| Тозу | - | (14.748.940) | (2.795.570) | (6.519.063) | (23.328.207) | - | (4.427.486) | - | (51.819.266) |
| Шығарылу | - | 793.849 | 136.384 | 122.789 | 2.066.580 | - | 528.911 | 21.411 | 3.669.924 |
| Құнсыздану (пайдалар мен залалдар арқылы) | - | (268) | - | (1.588) | - | - | - | (38.243) | (40.099) |
| Құнсыздану (активті қайта бағалаудан болған резерв) | - | (1.083) | - | (6.325) | - | - | - | - | (7.408) |
| Қайта бағалудан болған жинақталған өтелім мен құнсыздануды алу | - | 43.990.419 | 6.694.396 | 21.263.640 | 62.823.961 | - | 12.957.244 | 321.557 | 148.051.217 |
| Сатуға арналған ұзақ мерзімді активтерге ауыстырылған (18-ескертіле) | - | - | 189.980 | 8.829 | 2.465 | - | 604 | - | 201.878 |
| Материалдық емес активтерге ауыстырылған (8-ескертіле) | - | - | - | - | - | - | - | 7 | 7 |
| Ауыстырулар мен аударымдар | - | 533 | 1.178 | 85.494 | (87.118) | - | (87) | - | - |
| 2019 жылғы 31 желтоқсанға жинақталған тозу мен құнсыздану | - | (5.385.993) | (1.176.504) | (2.616.469) | (10.120.061) | - | (1.618.342) | - | (20.917.369) |
| Валютаны қайта есептеудің әсері | - | - | 2.230 | 5.298 | (694) | - | (1.094) | - | 5.740 |
| Тозу | - | (14.227.031) | (2.914.998) | (6.657.563) | (25.640.576) | - | (3.111.750) | - | (52.551.918) |
| Шығарылу | - | 155.266 | 8.439 | 11.252 | 171.681 | - | 236.852 | - | 583.490 |
| Құнсыздану (пайдалар мен залалдар арқылы) | - | (1.068) | (2.663) | - | - | - | - | (31.451) | (35.182) |
| Құнсыздану (активті қайта бағалаудан болған резерв) | - | (4.209) | (2.267) | (1.627) | - | - | - | (2.561) | (10.664) |
| Сатуға арналған ұзақ мерзімді активтерге ауыстырылған (18-ескертіле) | - | - | 18.000 | 2.466 | - | - | - | - | 20.466 |
| Ауыстырулар мен аударымдар | - | 10.508 | 1.356 | (364) | (11.473) | - | (27) | - | - |
| 2020 жылғы 31 желтоқсанға жинақталған тозу мен құнсыздану | - | (19.452.527) | (4.066.407) | (9.257.007) | (35.601.123) | - | (4.494.361) | (34.012) | (72.905.437) |

Басшылықтың үндеуі

Есеп туралы

2020 жылғы негізгі көрсеткіштер

Магистральдық құбырлар схемасы

Даму тарихы

2020 жылғы негізгі оқиғалар

КОМПАНИЯ ТУРАЛЫ

ОПЕРАЦИЯЛЫҚ ҚЫЗМЕТТІҢ НӘТИЖЕЛЕРІ

ОРНЫҚТЫ ДАМУ САЛАСЫНДАҒЫ НӘТИЖЕЛЕР

КОРПОРАТИВТІК БАСҚАРУ ЕСЕБІ

ҚАРЖЫЛЫҚ ШОЛУ. БАСШЫЛЫҚТЫҢ ЕСЕБІ

Қосымшалар

1-қосымша. GRI көрсеткіштері кестесі

2-қосымша. БҰҰ жаһандық шартының қағидаттары және орнықты даму мақсаттары

3-қосымша. «ҚазТрансОйл» АҚ 2020 жылы жасасқан «ҚазТрансОйл» АҚ жасалуына мүдделі мәмілелердің тізбесі

4-қосымша. «ҚазТрансОйл» АҚ 2020 жылғы корпоративтік басқару кодексінің қағидаттары мен ережелерін сақтау туралы есеп

5-қосымша. Аудитордың шогырландырылған қаржы есептілігі

6-қосымша. Қысқартулар тізімі

БАЙЛАНЫС АҚПАРАТЫ

6. НЕГІЗГІ ҚҰРАЛДАР (ЖАЛҒАСЫ)

| <i>Мың теңгемен</i> | Жер | Құбырлар | Көлік активтері | Ғимараттар мен құрылыстар | Машиналар және жабдық | Технологиялық мұнай | Өзге де | Аяқталмаған құрылыс | Жиыны |
|---|-------------------|---------------------|------------------------|----------------------------------|------------------------------|----------------------------|--------------------|----------------------------|---------------------|
| 2020 жылғы 31 желтоқсандағы жағдай бойынша | | | | | | | | | |
| Жалпы теңгерімдік құны | 25.675.555 | 255.382.248 | 22.716.444 | 94.724.034 | 177.842.763 | 100.345.811 | 10.463.016 | 53.235.624 | 740.385.495 |
| Жинақталған тозу және құнсыздану | - | (19.452.527) | (4.066.407) | (9.257.007) | (35.601.123) | - | (4.494.361) | (34.012) | (72.905.437) |
| Теңгерімдік құн | 25.675.555 | 235.929.721 | 18.650.037 | 85.467.027 | 142.241.640 | 100.345.811 | 5.968.655 | 53.201.612 | 667.480.058 |
| 2019 жылғы 31 желтоқсандағы жағдай бойынша | | | | | | | | | |
| Жалпы теңгерімдік құны | 23.949.576 | 233.143.081 | 19.294.537 | 87.817.200 | 165.639.253 | 166.121.927 | 10.110.133 | 49.263.659 | 755.339.366 |
| Жинақталған тозу және құнсыздану | - | (5.385.993) | (1.176.504) | (2.616.469) | (10.120.061) | - | (1.618.342) | - | (20.917.369) |
| Теңгерімдік құн | 23.949.576 | 227.757.088 | 18.118.033 | 85.200.731 | 155.519.192 | 166.121.927 | 8.491.791 | 49.263.659 | 734.421.997 |

Егер жинақталған тозуды және жинақталған құнсыздануды шегергенде активтер бастапқы баға бойынша ескерілсе, шоғырландырылған қаржылық есептілікке қосылған негізгі құралдардың әрбір қайта бағаланған санатының теңгерімдік құны төмендегідей көрсетіледі:

| <i>Мың теңгемен</i> | Жер | Құбырлар | Көлік активтері | Ғимараттар мен құрылыстар | Машиналар және жабдық | Технологиялық мұнай | Өзге де | Аяқталмаған құрылыс | Жиыны |
|----------------------------------|------------|-----------------|------------------------|----------------------------------|------------------------------|----------------------------|----------------|----------------------------|--------------|
| 2020 жылғы 31 желтоқсанға | | | | | | | | | |
| 2019 жылғы 31 желтоқсанға | 17.966.615 | 154.981.672 | 15.537.257 | 59.764.353 | 112.835.701 | 30.407.824 | 6.273.128 | 49.777.755 | 447.544.305 |

2020 жылы 31 желтоқсандағы жағдай бойынша аяқталмаған құрылыс негізінен келесі өндірістік объектілерді қамтиды:

- Өзен – Атырау – Самара магистралды мұнай құбырларының құбыр желісінің учаскілерін ауыстыру;
- магистральдық мұнай құбыры объектілерінің (сорғы станциялары, байланыс желілері, автоматика жүйесі және басқалары) ауыстыруы, қайта құруы және құрылысы.

2019 жылы 31 желтоқсандағы жағдай бойынша аяқталмаған құрылыс негізінен келесі өндірістік объектілерді қамтиды:

- Астрахань – Маңғышлақ магистралды суағызғысында құбыр учаскесін ауыстыру;
- Өзен – Атырау – Самара, Прорва – Құлсары магистралды мұнай құбырларының құбыр желісінің учаскілерін ауыстырумен күрделі жөндеу;
- магистралды мұнай құбыры объектілерін (байланыс желілері, электрмен жабдықтау, автоматика жүйесі және басқалары) ауыстыру және қайта құру.

2020 жылдың 31 желтоқсандағы жағдай бойынша:

- толығымен амортизацияланған, бірақ әлі күнге дейін қолданыстағы негізгі құралдардың жалпы теңгерімдік құны мен тиісті жинақталған амортизациясы 3.537.132 мың теңгені құрады (2019 жылғы 31 желтоқсанға: 1.030.764 мың теңге);
- аяқталмаған құрылыс 3.667.280 мың теңге көлемінде (2019 жылғы 31 желтоқсанда: 3.669.128 мың теңге) құрылыс жұмыстары үшін сатып алынған материалдар мен босалқы бөлшектерді қамтиды.

31 желтоқсанда аяқталған 2020 жыл үшін аяқталмаған құрылыс құнына кіргізілген тозу сомасы 22.253 мың теңгені құрады (2019 жыл үшін: 26.734 мың теңге).

Басшылықтың үндеуі

Есеп туралы

2020 жылғы негізгі көрсеткіштер

Магистральдық құбырлар схемасы

Даму тарихы

2020 жылғы негізгі оқиғалар

КОМПАНИЯ ТУРАЛЫ

ОПЕРАЦИЯЛЫҚ ҚЫЗМЕТТІҢ НӘТИЖЕЛЕРІ

ОРНЫҚТЫ ДАМУ САЛАСЫНДАҒЫ НӘТИЖЕЛЕР

КОРПОРАТИВТІК БАСҚАРУ ЕСЕБІ

ҚАРЖЫЛЫҚ ШОЛУ. БАСШЫЛЫҚТЫҢ ЕСЕБІ

Қосымшалар

1-қосымша. GRI көрсеткіштері кестесі

2-қосымша. БҰҰ жаһандық шартының қағидаттары және орнықты даму мақсаттары

3-қосымша. «ҚазТрансОйл» АҚ 2020 жылы жасасқан «ҚазТрансОйл» АҚ жасалуына мүдделі мәмілелердің тізбесі

4-қосымша. «ҚазТрансОйл» АҚ 2020 жылғы корпоративтік басқару кодексінің қағидаттары мен ережелерін сақтау туралы есеп

5-қосымша. Аудитордың шогырландырылған қаржы есептілігі

6-қосымша. Қысқартулар тізімі

БАЙЛАНЫС АҚПАРАТЫ

7. ПАЙДАЛАНУ ҚҰҚЫҒЫ ТҮРІНДЕГІ АКТИВТЕР

2019 және 2020 жылдардағы 31 желтоқсандағы жағдай бойынша пайдалану құқығы түріндегі активтер келесі түрде көрсетілген:

| | Пайдалану құқығы түріндегі активтер | | | | |
|--|-------------------------------------|--------------------|---------------------------|--|--------------------|
| | Жер | Көлік активтері | Ғимараттар мен құрылыстар | Машиналар, жабдық және беріліс құрылғылары | Жиыны |
| <i>Мың теңгемен</i> | | | | | |
| 2019 жылғы 1 қаңтарға қалдық құн | - | - | - | - | - |
| Есеп саясатындағы өзгерістер | 97.419 | 4.512.445 | 373.420 | - | 4.983.284 |
| Түсімдер (24-ескертіле) | - | - | - | 341.652 | 341.652 |
| Амортизация (24-ескертіле) | (10.951) | (1.254.808) | (84.932) | (72.201) | (1.422.892) |
| 2019 жылғы 31 желтоқсанға қалдық құн | 86.468 | 3.257.637 | 288.488 | 269.451 | 3.902.044 |
| Түсімдер (24-ескертіле) | 216.948 | - | 119.511 | - | 336.459 |
| Шығарылу | - | - | (1.009) | (30.554) | (31.563) |
| Материалдық емес активтерге ауыстырылған (8-ескертіле) | (117.514) | - | - | - | (117.514) |
| Амортизация (24-ескертіле) | (106.950) | (1.254.808) | (115.286) | (64.563) | (1.541.607) |
| 2020 жылғы 31 желтоқсанға қалдық құн | 78.952 | 2.002.829 | 291.704 | 174.334 | 2.547.819 |
| 2020 жылғы 31 желтоқсанға | | | | | |
| Бастапқы құн | 131.814 | 6.106.397 | 514.457 | 303.459 | 7.056.127 |
| Жинақталған амортизация | (52.862) | (4.103.568) | (222.753) | (129.125) | (4.508.308) |
| Қалдық құн | 78.952 | 2.002.829 | 291.704 | 174.334 | 2.547.819 |
| 2019 жылғы 31 желтоқсанға | | | | | |
| Бастапқы құн | 131.814 | 6.106.397 | 399.633 | 341.652 | 6.979.496 |
| Жинақталған амортизация | (45.346) | (2.848.760) | (111.145) | (72.201) | (3.077.452) |
| Қалдық құн | 86.468 | 3.257.637 | 288.488 | 269.451 | 3.902.044 |

8. МАТЕРИАЛДЫҚ ЕМЕС АКТИВТЕР

2019 және 2020 жылдардағы 31 желтоқсандағы жағдай бойынша материалдық емес активтер келесі түрде көрсетілген:

| <i>Мың теңгемен</i> | Лицензиялар | Бағдарламалық жасақтама | Жерді пайдалануға арналған құқықтар | Өзге де | Жиыны |
|---|------------------|-------------------------|-------------------------------------|-----------------|--------------------|
| 2019 жылғы 1 қаңтарға қалдық құн | 385.291 | 1.242.087 | 5.232.792 | 31.129 | 6.891.299 |
| Түсімдер | 169.893 | 21.119 | - | 3 | 191.015 |
| Аяқталмаған құрылыстан ауыстырылған (6-ескертіле) | 86.225 | 159.042 | - | - | 245.267 |
| Амортизация | (128.506) | (348.364) | (193.732) | (4.362) | (674.964) |
| Құнсыздандуды қайта қалпына келтіру (5-ескертіле) | - | - | 1.467.158 | - | 1.467.158 |
| Шығарылу | - | (62.635) | - | - | (62.635) |
| Валютаны қайта есептеу | (5.851) | - | (323.192) | - | (329.043) |
| 2019 жылғы 31 желтоқсанға қалдық құн | 507.052 | 1.011.249 | 6.183.026 | 26.770 | 7.728.097 |
| Түсімдер | 22.871 | 12.779 | - | - | 35.650 |
| Аяқталмаған құрылыстан ауыстырылған (6-ескертіле) | 102.574 | 123.962 | - | - | 226.536 |
| Амортизация | (177.410) | (325.054) | (213.412) | (3.947) | (719.823) |
| Пайдалану құқығы түріндегі активтерден түсімдер (7-ескертіле) | 117.514 | - | - | - | 117.514 |
| Шығарылу | (15.213) | (57.954) | - | - | (73.167) |
| Аударымдар мен ауыстырулар | 1.935 | (1.935) | - | - | - |
| Шығарылудан жинақталған тозу | 15.213 | 57.954 | - | - | 73.167 |
| Валютаны қайта есептеу | 1.977 | - | (222.587) | - | (220.610) |
| 2020 жылғы 31 желтоқсанға қалдық құн | 576.513 | 821.001 | 5.747.027 | 22.823 | 7.167.364 |
| 2020 жылғы 31 желтоқсандағы жағдай бойынша | | | | | |
| Бастапқы құн | 1.459.593 | 5.017.171 | 8.198.470 | 93.279 | 14.768.513 |
| Жинақталған амортизация және құнсыздану | (883.080) | (4.196.170) | (2.451.443) | (70.456) | (7.601.149) |
| Қалдық құн | 576.513 | 821.001 | 5.747.027 | 22.823 | 7.167.364 |
| 2019 жылғы 31 желтоқсандағы жағдай бойынша | | | | | |
| Бастапқы құн | 1.220.215 | 4.940.617 | 8.514.525 | 93.279 | 14.768.636 |
| Жинақталған амортизация және құнсыздану | (713.163) | (3.929.368) | (2.331.499) | (66.509) | (7.040.539) |
| Қалдық құн | 507.052 | 1.011.249 | 6.183.026 | 26.770 | 7.728.097 |

| |
|---|
| <p>Басшылықтың үндеуі</p> <p>Есеп туралы</p> <p>2020 жылғы негізгі көрсеткіштер</p> <p>Магистральдық құбырлар схемасы</p> <p>Даму тарихы</p> <p>2020 жылғы негізгі оқиғалар</p> |
| <p>КОМПАНИЯ ТУРАЛЫ</p> |

| |
|--|
| <p>ОПЕРАЦИЯЛЫҚ ҚЫЗМЕТТІҢ НӘТИЖЕЛЕРІ</p> |
| <p>ОРНЫҚТЫ ДАМУ САЛАСЫНДАҒЫ НӘТИЖЕЛЕР</p> |

| |
|--|
| <p>КОРПОРАТИВТІК БАСҚАРУ ЕСЕБІ</p> |
| <p>ҚАРЖЫЛЫҚ ШОЛУ. БАСШЫЛЫҚТЫҢ ЕСЕБІ</p> |

| |
|---|
| <p>Қосымшалар</p> <p><i>1-қосымша. GRI көрсеткіштері кестесі</i></p> <p><i>2-қосымша. БҰҰ жаһандық шартының қағидаттары және орнықты даму мақсаттары</i></p> <p><i>3-қосымша. «ҚазТрансОйл» АҚ 2020 жылы жасасқан «ҚазТрансОйл» АҚ жасалуына мүдделі мәмілелердің тізбесі</i></p> <p><i>4-қосымша. «ҚазТрансОйл» АҚ 2020 жылғы корпоративтік басқару кодексінің қағидаттары мен ережелерін сақтау туралы есеп</i></p> <p><i>5-қосымша. Аудитордың шогырландырылған қаржы есептілігі</i></p> <p><i>6-қосымша. Қысқартулар тізімі</i></p> |
| <p>БАЙЛАНЫС АҚПАРАТЫ</p> |

9. БІРЛЕСКЕН БАҚЫЛАУДАҒЫ КӘСІПОРЫНДАРҒА ИНВЕСТИЦИЯЛАР

2019 және 2020 жылдардағы 31 желтоқсандағы жағдай бойынша бірлескен бақылаудағы кәсіпорындарға инвестициялар келесі түрде көрсетілген:

| <i>Мың теңгемен</i> | ҚҚҚ | МұнайТас | Жиыны |
|---|-------------------|-------------------|-------------------|
| 2019 жылғы 1 қаңтарға | 10.513.603 | 19.487.720 | 30.001.323 |
| Есеп саясатындағы өзгерістер | (398.494) | – | (398.494) |
| Бірлескен бақылаудағы кәсіпорындардың пайдасындағы үлесі | 12.695.882 | 942.519 | 13.638.401 |
| Бірлескен бақылаудағы кәсіпорындардың өзге де жиынтық кірісіндегі/(залалындағы) үлесі | 6.756.413 | (82.304) | 6.674.109 |
| Жарғылық капиталына қосымша салымдар | – | 5.100.000 | 5.100.000 |
| 2019 жылғы 31 желтоқсанға | 29.567.404 | 25.447.935 | 55.015.339 |
| Бірлескен бақылаудағы кәсіпорындардың пайдасындағы үлесі | 8.491.918 | 1.238.394 | 9.730.312 |
| Бірлескен бақылаудағы кәсіпорындардың өзге де жиынтық залалындағы үлесі | (1.150.944) | (171.892) | (1.322.836) |
| 2020 жылғы 31 желтоқсанға | 36.908.378 | 26.514.437 | 63.422.815 |

2019 жылдың соңында қатысушылардың шешімімен МұнайТастың жарғылық капиталы жалпы сомасы 10.000.000 мың теңгеге ұлғайтылды, соның ішінде Компанияның үлесі 5.100.000 мың теңге құрады. Компанияның ақшалай қаражатпен енгізген салымы-ның сомасы 100.000 мың теңге құрады, 5.000.000 мың теңге мөлшеріндегі қалған сома 2019 жылдың 31 желтоқсанында бірлескен бақылаудағы кәсіпорынның жарғылық капиталына салым бойынша міндеттеме ретінде танылды.

2020 жылдың маусымында Компания МунайТастың жарғылық капиталына салым салу міндеттемесін орындады.

Төмендегі кестелерде бірлескен бақылаудағы кәсіпорындар туралы Толтың барабар үлесін қоса қаржы ақпараты берілген:

| | ҚҚҚ | | | |
|--|--------------------------------|-------------------------|--------------|---------------|
| | 2020 жылғы 31 желтоқсан | 2019 жылғы 31 желтоқсан | | |
| <i>Мың теңгемен</i> | 50% | 100% | 50% | 100% |
| Бірлескен кәсіпорындардың активтері мен міндеттемелері | | | | |
| Қысқа мерзімді активтер | 35.114.810 | 70.229.620 | 26.652.051 | 53.304.102 |
| Ұзақ мерзімді активтер | 107.775.535 | 215.551.070 | 112.103.745 | 224.207.490 |
| Қысқа мерзімді міндеттемелер | (22.730.676) | (45.461.352) | (21.010.934) | (42.021.868) |
| Ұзақ мерзімді міндеттемелер | (83.251.291) | (166.502.582) | (88.177.458) | (176.354.916) |
| Таза активтер / инвестицияның теңгерімдік құны | 36.908.378 | 73.816.756 | 29.567.404 | 59.134.808 |
| Анықтамалық | | | | |
| Ақша қаражаттары және олардың баламалары | 24.593.042 | 49.186.084 | 15.968.565 | 31.937.129 |
| Қысқа мерзімді қаржылық міндеттемелер, сауда және өзге де креди-торлық берешек және бағалау міндеттемелерін қоспағанда | (17.764.072) | (35.528.144) | (15.056.917) | (30.113.834) |
| Ұзақ мерзімді қаржылық міндеттемелер, сауда және өзге де кредитор-лық берешек және бағалау міндеттемелерін қоспағанда | (66.833.998) | (133.667.995) | (75.869.231) | (151.738.462) |

ҚҚҚ-ның ұзақ мерзімді қаржы міндеттемелері 2018 жылғы 27 маусымдағы агент ретінде әрекет ететін «Алматы қаласындағы Қытай Сауда-Өнеркәсіптік Банкі»-мен бірлесе отырып Қытай Сауда-Өнеркәсіптік Банкімен қарыз туралы келісім бойынша міндеттемелер болып табылады. Несие сомасы 540 миллион АҚШ долларын құрады (тартылған күнге 191.756.400 мың теңгеге баламалы), несие мерзімі ертерек өтеу мүмкіндігімен 6 жылды құрайды. Бұл қарыздың мақсаты Қытайдың Сауда-Өнеркәсіптік Банкімен АйЭнджи Н.В. Банкінің және Қытайдың Сауда-Өнеркәсіптік Банкімен «Алматы қаласындағы Қытай Сауда-Өнеркәсіптік Банкі» АҚ-мен болған несиелерді қайта қаржыландыру. Бұл қайта қаржыландырудың нәтижесінде банктің маржасын 3,96%-дан 2,375%-ға дейін төмен-детілді және негізгі қарызды өтеу мерзімін 2023 жылдан бастап 2024 жылға дейін кейінге қалдырды.

Компания және ҚҚҚ-ның екінші үлестесі осы қарыздар бойынша қамтамасыз ету ретінде кепілдік берген жоқ.

2020 жылғы 31 желтоқсанға сыйақымен бірге қарыз сомасы 401.977 мың АҚШ долларын (169.196.139 мың теңгеге баламалы), 2019 жылғы 31 желтоқсанға 475.319 мың АҚШ долларын (181.852.296 мың теңгеге баламалы) құрады.

| | МұнайТас | | | |
|--|--------------------------------|-------------------------|-------------|-------------|
| | 2020 жылғы 31 желтоқсан | 2019 жылғы 31 желтоқсан | | |
| <i>Мың теңгемен</i> | 51% | 100% | 51% | 100% |
| Бірлескен кәсіпорындардың активтері мен міндеттемелері | | | | |
| Қысқа мерзімді активтер | 8.075.486 | 15.834.286 | 12.193.177 | 23.908.190 |
| Ұзақ мерзімді активтер | 22.374.126 | 43.870.835 | 17.450.072 | 34.215.827 |
| Қысқа мерзімді міндеттемелер | (1.154.719) | (2.264.155) | (1.471.757) | (2.885.798) |
| Ұзақ мерзімді міндеттемелер | (2.780.455) | (5.451.873) | (2.723.557) | (5.340.308) |
| Таза активтер / инвестицияның теңгерімдік құны | 26.514.438 | 51.989.093 | 25.447.935 | 49.897.911 |
| Анықтамалық | | | | |
| Ақша қаражаттары және олардың баламалары | 4.430.616 | 8.687.482 | 6.565.142 | 12.872.827 |
| Қысқа мерзімді қаржылық міндеттемелер, сауда және өзге де креди-торлық берешек және бағалау міндеттемелерін қоспағанда | - | - | - | - |
| Ұзақ мерзімді қаржылық міндеттемелер, сауда және өзге де кредитор-лық берешек және бағалау міндеттемелерін қоспағанда | - | - | - | - |

| | ҚҚҚ | | | |
|---------------------|--|-------------|-----|------|
| | 31 желтоқсанда аяқталған жыл үшін | | | |
| | 2020 жыл | 2019 жыл | | |
| <i>Мың теңгемен</i> | 50% | 100% | 50% | 100% |

| | | | | |
|---|--------------------|--------------------|------------|------------|
| Бірлескен бақылаудағы кәсіпорындардың жылдағы пайда мен залал және өзге де жиынтық кірісі туралы ақпарат | | | | |
| Түсім | 38.913.981 | 77.827.962 | 38.093.128 | 76.186.256 |
| Жалғасатын қызметтен жылдағы пайда | 8.491.918 | 16.983.836 | 12.695.882 | 25.391.764 |
| Тоқтатылған қызметтен салықтан кейінгі жылдағы пайда/(залал) | - | - | - | - |
| Өзге де жиынтық (залал)/кіріс | (1.150.944) | (2.301.888) | 6.756.413 | 13.512.826 |
| Жиынтық кіріс жиыны | 7.340.974 | 14.681.948 | 19.452.295 | 38.904.590 |
| Дивидендтер | - | - | - | - |

- Басшылықтың үндеуі
- Есеп туралы
- 2020 жылғы негізгі көрсеткіштер
- Магистральдық құбырлар схемасы
- Даму тарихы
- 2020 жылғы негізгі оқиғалар

КОМПАНИЯ ТУРАЛЫ

ОПЕРАЦИЯЛЫҚ ҚЫЗМЕТТІҢ НӘТИЖЕЛЕРІ

ОРНЫҚТЫ ДАМУ САЛАСЫНДАҒЫ НӘТИЖЕЛЕР

КОРПОРАТИВТІК БАСҚАРУ ЕСЕБІ

ҚАРЖЫЛЫҚ ШОЛУ. БАСШЫЛЫҚТЫҢ ЕСЕБІ

- Қосымшалар
- 1-қосымша. GRI көрсеткіштері кестесі
- 2-қосымша. БҰҰ жаһандық шартының қағидаттары және орнықты даму мақсаттары
- 3-қосымша. «ҚазТрансОйл» АҚ 2020 жылы жасасқан «ҚазТрансОйл» АҚ жасалуына мүдделі мәмілелердің тізбесі
- 4-қосымша. «ҚазТрансОйл» АҚ 2020 жылғы корпоративтік басқару кодексінің қағидаттары мен ережелерін сақтау туралы есеп
- 5-қосымша. Аудитордың шогырландырылған қаржы есептілігі
- 6-қосымша. Қысқартулар тізімі

БАЙЛАНЫС АҚПАРАТЫ

9. БІРЛЕСКЕН БАҚЫЛАУДАҒЫ КӘСІПОРЫНДАРҒА ИНВЕСТИЦИЯЛАР (ЖАЛҒАСЫ)

| | ҚҚҚ | | | |
|---------------------|-----------------------------------|-------------|----------|------|
| | 31 желтоқсанда аяқталған жыл үшін | | | |
| | 2020 жыл | | 2019 жыл | |
| <i>Мың теңгемен</i> | 50% | 100% | 50% | 100% |

| Дивидендтер | | | | |
|---|--------------------|---------------------|-------------|--------------|
| Анықтамалық | | | | |
| Тозу және амортизация | (7.362.363) | (14.724.725) | (6.753.476) | (13.506.951) |
| Пайыздық кірістер | 111.604 | 223.208 | 97.095 | 194.190 |
| Пайыздық шығыстар | (3.777.288) | (7.554.576) | (5.443.989) | (10.887.978) |
| Бағамдық айырмадан түскен (залал)/кіріс | (6.665.780) | (13.331.560) | 363.920 | 727.840 |
| Табыс салығы бойынша шығыстар | (2.829.302) | (5.658.604) | (3.141.393) | (6.282.786) |

| | МұнайТас | | | |
|---------------------|-----------------------------------|-------------|------------|-------------|
| | 31 желтоқсанда аяқталған жыл үшін | | | |
| | 2020 жыл | | 2019 жыл | |
| <i>Мың теңгемен</i> | 51% | 100% | 51% | 100% |

Бірлескен бақылаудағы кәсіпорындардың жылдағы пайда мен залал және өзге де жиынтық кірісі туралы ақпарат

| Түсім | 3.825.734 | 7.501.439 | 3.690.358 | 7.235.996 |
|--|--------------------|--------------------|-------------|-------------|
| Жалғасатын қызметтен жылдағы пайда | 1.238.394 | 2.428.224 | 942.519 | 1.848.076 |
| Тоқтатылған қызметтен салықтан кейінгі жылдағы пайда | - | - | - | - |
| Өзге де жиынтық залал | (171.892) | (337.043) | (82.304) | (161.380) |
| Жиынтық кіріс жиыны | 1.066.502 | 2.091.181 | 860.215 | 1.686.696 |
| Дивидендтер | | | | |
| - | - | - | - | - |
| Анықтамалық | | | | |
| Тозу және амортизация | (1.109.565) | (2.175.618) | (1.028.403) | (2.016.476) |
| Пайыздық кірістер | 437.091 | 857.041 | 614.557 | 1.205.014 |
| Табыс салығы бойынша шығыстар | (311.078) | (609.957) | (231.209) | (453.351) |

10. НЕГІЗГІ ҚҰРАЛДАР ҮШІН ЖЕТКІЗУШІЛЕРГЕ БЕРІЛГЕН АЛҒЫТӨЛЕМДЕР

2020 және 2019 жылдардағы 31 желтоқсандағы жағдай бойынша негізгі құралдар үшін жеткізушілерге берілген алғытөлемдер келесі түрде көрсетілген:

| <i>Мың теңгемен</i> | 2020 жылғы 31 желтоқсан | 2019 жылғы 31 желтоқсан |
|--|-------------------------|-------------------------|
| Негізгі құралдар және құрылыс қызметтері үшін үшінші тараптарға алғытөлемдер | 885.818 | 1.640.395 |
| Минус: құнсыздану бойынша резерв | (810.896) | (741.920) |
| Жиыны | 74.922 | 898.475 |

Негізгі құралдар үшін жеткізушілерге берілген алғытөлемдердің құнсыздану резервінің қозғалысы келесі түрде көрсетілген:

| <i>Мың теңгемен</i> | 2020 жыл | 2019 жыл |
|------------------------|----------------|----------|
| 1 қаңтарға | 741.920 | 744.818 |
| Валютаны қайта есептеу | 68.976 | (2.898) |
| 31 желтоқсанға | 810.896 | 741.920 |

11. ҚОРЛАР

2020 және 2019 жылдардағы 31 желтоқсандағы жағдай бойынша қорлар келесі түрде көрсетілген:

| <i>Мың теңгемен</i> | 2020 жылғы 31 желтоқсан | 2019 жылғы 31 желтоқсан |
|----------------------|-------------------------|-------------------------|
| Босалқы бөлшектер | 3.254.942 | 3.265.439 |
| Отын | 2.398.257 | 1.184.427 |
| Құрылыс материалдары | 787.269 | 799.249 |
| Арнайы киім | 717.797 | 360.870 |
| Тауарлар | 426.763 | 78.972 |
| Химиялық реагенттер | 278.469 | 190.344 |
| Өзге де | 371.459 | 399.200 |
| Жиыны | 8.234.956 | 6.278.501 |

Басшылықтың үндеуі

Есеп туралы

2020 жылғы негізгі көрсеткіштер

Магистральдық құбырлар схемасы

Даму тарихы

2020 жылғы негізгі оқиғалар

КОМПАНИЯ ТУРАЛЫ

ОПЕРАЦИЯЛЫҚ ҚЫЗМЕТТІҢ НӘТИЖЕЛЕРІ

ОРНЫҚТЫ ДАМУ САЛАСЫНДАҒЫ НӘТИЖЕЛЕР

КОРПОРАТИВТІК БАСҚАРУ ЕСЕБІ

ҚАРЖЫЛЫҚ ШОЛУ. БАСШЫЛЫҚТЫҢ ЕСЕБІ

Қосымшалар

1-қосымша. GRI көрсеткіштері кестесі

2-қосымша. БҰҰ жаһандық шартының қағидаттары және орнықты даму мақсаттары

3-қосымша. «ҚазТрансОйл» АҚ 2020 жылы жасасқан «ҚазТрансОйл» АҚ жасалуына мүдделі мәмілелердің тізбесі

4-қосымша. «ҚазТрансОйл» АҚ 2020 жылғы корпоративтік басқару кодексінің қағидаттары мен ережелерін сақтау туралы есеп

5-қосымша. Аудитордың шогырландырылған қаржы есептілігі

6-қосымша. Қысқартулар тізімі

БАЙЛАНЫС АҚПАРАТЫ

12. САУДА ЖӘНЕ ӨЗГЕ ДЕ ДЕБИТОРЛЫҚ БЕРЕШЕК

2020 және 2019 жылдардағы 31 желтоқсандағы жағдай бойынша өзге де ұзақ мерзімді дебиторлық берешек келесі түрде көрсетілген:

| | 2020 жылғы 31 желтоқсан | 2019 жылғы 31 желтоқсан |
|--|-------------------------|-------------------------|
| <i>Мың теңгемен</i> | | |
| Үшінші тараптардың өзге де дебиторлық берешегі | 1.146.596 | 1.206.111 |
| Минус: күтілетін несиелік шығындар резерві | (163.195) | (77.485) |
| Жиыны | 983.401 | 1.128.626 |

Өзге де ұзақ мерзімді дебиторлық берешек бойынша күтілетін несиелік шығындар резерв келесі түрде көрсетілген:

| <i>Мың теңгемен</i> | 2020 жыл | 2019 жыл |
|---|----------------|----------|
| 1 қаңтарға | 77.485 | - |
| Жылдағы есептеу, нетто <i>(31-ескертпе)</i> | 85.710 | 77.485 |
| 31 желтоқсанға | 163.195 | 77.485 |

2020 және 2019 жылдардағы 31 желтоқсандағы жағдай бойынша қысқа мерзімді сауда және өзге де дебиторлық берешек келесі түрде көрсетілген:

| | 2020 жылғы 31 желтоқсан | 2019 жылғы 31 желтоқсан |
|---|-------------------------|-------------------------|
| <i>Мың теңгемен</i> | | |
| Үшінші тараптардың сауда дебиторлық берешегі | 6.871.092 | 7.406.294 |
| Байланысты тараптардың сауда дебиторлық берешегі <i>(38-ескертпе)</i> | 1.966.138 | 2.446.713 |
| Үшінші тараптардың өзге де дебиторлық берешегі | 701.529 | 767.842 |
| Байланысты тараптардың өзге де дебиторлық берешегі <i>(38-ескертпе)</i> | 509 | 509 |
| Минус: күтілетін несиелік шығындар резерві | (5.272.466) | (4.763.120) |
| Жиыны | 4.266.802 | 5.858.238 |

Сауда және өзге де дебиторлық берешек бойынша күтілетін несиелік шығындар резервіндегі өзгерістер келесі түрде көрсетілген:

| <i>Мың теңгемен</i> | 2020 жыл | 2019 жыл |
|---|------------------|-----------|
| 1 қаңтарға | 4.763.120 | 4.701.509 |
| Жылдағы есептеу, нетто <i>(31-ескертпе)</i> | 203.551 | 128.775 |
| Резерв арқылы есептен шығару | - | (3.066) |
| Валюталарды қайта есептеу | 305.795 | (64.098) |
| 31 желтоқсанға | 5.272.466 | 4.763.120 |

2020 және 2019 жылдардағы 31 желтоқсандағы жағдай бойынша Топтың сауда және өзге де дебиторлық берешегі мына валюталарда көрсетілген:

| | 2020 жылғы 31 желтоқсан | 2019 жылғы 31 желтоқсан |
|---------------------|-------------------------|-------------------------|
| <i>Мың теңгемен</i> | | |
| Теңгемен | 3.666.155 | 5.152.735 |
| АҚШ долларымен | 591.799 | 693.253 |
| Ресей рублімен | 2.113 | 2.303 |
| Өзге де валютада | 6.735 | 9.947 |
| Жиыны | 4.266.802 | 5.858.238 |

Төменде бағалау резервтер моделін пайдалана отырып, сауда және өзге де дебиторлық берешек бойынша Топтың кредиттік тәуекелге ұшырағыштығы туралы ақпарат келтірілген:

| | Сауда және өзге де дебиторлық берешек | | | | | |
|---|---------------------------------------|-------------------------------------|--------------------|---------------------|--------------------|--------------------|
| | Мерзімі өтпеген | Төлемдердің мерзімінің кешіктірілуі | | | | |
| | | 3 айдан кем | 3-тен 6 айға дейін | 6-дан 12 айға дейін | 1 жылдан артық | Жиыны |
| <i>Мың теңгемен</i> | | | | | | |
| 2020 жылдың 31 желтоқсанына | | | | | | |
| Дефолт болған жағдайда есептелген жалпы теңгерімдік құн | 4.639.148 | 338.154 | 107.892 | 139.708 | 5.460.962 | 10.685.864 |
| Күтілетін несиелік шығындар | (190.891) | (16.485) | (19.751) | (25.880) | (5.182.654) | (5.435.661) |

| | Сауда және өзге де дебиторлық берешек | | | | | |
|---|---------------------------------------|-------------------------------------|--------------------|---------------------|----------------|-------------|
| | Мерзімі өтпеген | Төлемдердің мерзімінің кешіктірілуі | | | | |
| | | 3 айдан кем | 3-тен 6 айға дейін | 6-дан 12 айға дейін | 1 жылдан артық | Жиыны |
| <i>Мың теңгемен</i> | | | | | | |
| 2019 жылдың 31 желтоқсанына | | | | | | |
| Дефолт болған жағдайда есептелген жалпы теңгерімдік құн | 6.136.378 | 558.655 | 254.038 | 230.709 | 4.647.689 | 11.827.469 |
| Күтілетін несиелік шығындар | (145.384) | (2.043) | (41.372) | (12.065) | (4.639.741) | (4.840.605) |

13. ЖЕТКІЗУШІЛЕРГЕ БЕРІЛГЕН АЛҒЫТӨЛЕМДЕР

2020 және 2019 жылдардағы 31 желтоқсандағы жағдай бойынша жеткізішулерге берілген алғытөлемдер келесі түрде көрсетілген:

| | 2020 жылғы 31 желтоқсан | 2019 жылғы 31 желтоқсан |
|--|-------------------------|-------------------------|
| <i>Мың теңгемен</i> | | |
| Байланысты тараптарға алғытөлемдер (38-ескертпе) | 395.440 | 549.212 |
| Үшінші тараптарға алғытөлемдер | 329.525 | 710.000 |
| | 724.965 | 1.259.212 |
| Минус: құнсыздану | (647) | (647) |
| Жиыны | 724.318 | 1.258.565 |

Қысқашы

Басшылықтың үндеуі

Есеп туралы

2020 жылғы негізгі көрсеткіштер

Магистральдық құбырлар схемасы

Даму тарихы

2020 жылғы негізгі оқиғалар

КОМПАНИЯ ТУРАЛЫ

ОПЕРАЦИЯЛЫҚ ҚЫЗМЕТТІҢ НӘТИЖЕЛЕРІ

ОРНЫҚТЫ ДАМУ САЛАСЫНДАҒЫ НӘТИЖЕЛЕР

КОРПОРАТИВТІК БАСҚАРУ ЕСЕБІ

ҚАРЖЫЛЫҚ ШОЛУ. БАСШЫЛЫҚТЫҢ ЕСЕБІ

Қосымшалар

1-қосымша. GRI көрсеткіштері кестесі

2-қосымша. БҰҰ жаһандық шартының қағидаттары және орнықты даму мақсаттары

3-қосымша. «ҚазТрансОйл» АҚ 2020 жылы жасасқан «ҚазТрансОйл» АҚ жасалуына мүдделі мәмілелердің тізбесі

4-қосымша. «ҚазТрансОйл» АҚ 2020 жылғы корпоративтік басқару кодексінің қағидаттары мен ережелерін сақтау туралы есеп

5-қосымша. Аудитордың

шоғырландырылған қаржы есептілігі

6-қосымша. Қысқартулар тізімі

БАЙЛАНЫС АҚПАРАТЫ

14. ӨТЕЛУГЕ ЖАТАТЫН ҚҚС ЖӘНЕ ӨЗГЕ ДЕ САЛЫҚТАР БОЙЫНША АЛДЫН АЛА ТӨЛЕМ

2020 және 2019 жылдардағы 31 желтоқсандағы жағдай бойынша өтелуге жататын ҚҚС және өзге де салықтар бойынша алдын ала төлем келесі түрде көрсетілген:

| | 2020 жылғы 31 желтоқсан | 2019 жылғы 31 желтоқсан |
|--|--------------------------------|-------------------------|
| <i>Мың теңгемен</i> | | |
| Өтелуге жататын ағымдағы ҚҚС | 7.465.375 | 6.705.365 |
| Өтелуге жататын ұзақ мерзімді ҚҚС | 2.047.148 | 1.958.523 |
| Өзге де салықтар бойынша алдын ала төлем | 548.642 | 415.730 |
| Жиыны | 10.061.165 | 9.079.618 |

15. ӨЗГЕ ДЕ АҒЫМДАҒЫ АКТИВТЕР

2020 және 2019 жылдардағы 31 желтоқсандағы жағдай бойынша өзге де ағымдағы активтер келесі түрде көрсетілген:

| | 2020 жылғы 31 желтоқсан | 2019 жылғы 31 желтоқсан |
|---|--------------------------------|-------------------------|
| <i>Мың теңгемен</i> | | |
| Мұнайды тасымалдау бойынша көлік экспедиция қызметтері үшін берешек | 8.150.231 | 6.726.960 |
| Сақтандыру бойынша алдын ала төлем | 70.638 | 35.760 |
| Үшінші тараптардың болашақ кезеңдер шығыстары | 31.183 | 34.805 |
| Қызметкерлердің берешегі | 15.504 | 31.905 |
| Өзге де | 17.889 | 30.206 |
| Жиыны | 8.285.445 | 6.859.636 |

16. БАНК САЛЫМДАРЫ

2020 және 2019 жылдардағы 31 желтоқсандағы жағдай бойынша банк салымдары келесі түрде көрсетілген:

| | 2020 жылғы 31 желтоқсан | 2019 жылғы 31 желтоқсан |
|---|--------------------------------|-------------------------|
| <i>Мың теңгемен</i> | | |
| АҚШ долларымен көрсетілген қысқа мерзімді банк салымдары | 27.359.150 | 45.910.799 |
| Теңгемен көрсетілген ұзақ мерзімді банк салымдары | 3.588.695 | 2.158.180 |
| Теңгемен көрсетілген салымдар бойынша есептелген пайыздар | 35.293 | 39.791 |
| АҚШ долларымен көрсетілген салымдар бойынша есептелген пайыздар | 34.824 | 69.414 |
| Минус: күтілетін несиелік шығындар резерві | (105.651) | (78.017) |
| Жиыны | 30.912.311 | 48.100.167 |

Қысқа мерзімді банк салымдар бойынша күтілетін несиелік шығындар қозғалысы келесі түрде көрсетілген:

| <i>Мың теңгемен</i> | 2020 жыл | 2019 жыл |
|--|-----------------|----------|
| 1 қаңтарға | 59.604 | 27.462 |
| Жылдағы есептеу, нетто <i>(35-ескертуле)</i> | 26.754 | 32.142 |
| 31 желтоқсанға | 86.358 | 59.604 |

Ұзақ мерзімді банк салымдар бойынша күтілетін несиелік шығындар қозғалысы келесі түрде көрсетілген:

| <i>Мың теңгемен</i> | 2020 жыл | 2019 жыл |
|--|-----------------|----------|
| 1 қаңтарға | 18.413 | 24.130 |
| Жылдағы есептеу/(қалпына келтіру), нетто <i>(35-ескертуле)</i> | 880 | (5.717) |
| 31 желтоқсанға | 19.293 | 18.413 |

2020 және 2019 жылдардағы 31 желтоқсандағы жағдай бойынша банк салымдары келесі түрде көрсетілді:

- өтеу мерзімі 2021 жылдың қаңтарынан маусымға дейінгі кезеңде аяқталатын (2019 жылғы 31 желтоқсанға: 2020 жылдың қаңтарынан маусымға дейінгі кезеңде), пайыздық жылдық мөлшерлемесі 0,5%-дан 0,55%-ға дейін (2019 жылғы 31 желтоқсанға: жылдық мөлшерлемесі 0,5%-дан 1,2%-ға дейінгі) 3 айдан 12 айға дейінгі мерзімге АҚШ долларында орналастырылған қысқа мерзімді салымдар;
- Компания қызметкерлерін тұрғын үймен қамтамасыз ету аясында жеңілдетілген несиелеу мөлшерлемемен орналастырылған, сәйкесінше, 2028 жылға және 2030 жылға дейінгі мерзімге жылдық 2%-дан 3,5%-ға дейін пайыздық мөлшерлемемен пайдалануға шектелген ұзақ мерзімді банк салымдары (2019 жылғы 31 желтоқсанға: сәйкесінше, 2028 жылға және 2027 жылға дейінгі мерзімге жылдық 2%-дан 3,5%-ға дейін пайыздық мөлшерлемемен).

17. АҚША ҚАРАЖАТТАРЫ ЖӘНЕ ОЛАРДЫҢ БАЛАМАЛАРЫ

2020 және 2019 жылдардағы 31 желтоқсандағы жағдай бойынша ақша қаражаттар және олардың баламалары келесі түрде көрсетілген:

| | 2020 жылғы 31 желтоқсан | 2019 жылғы 31 желтоқсан |
|--|--------------------------------|-------------------------|
| <i>Мың теңгемен</i> | | |
| Банктердегі теңгемен көрсетілген мерзімді салымдар | 34.440.034 | 19.238.432 |
| Банктердегі теңгемен көрсетілген ағымдағы шоттар | 10.948.018 | 2.920.193 |
| Банктердегі АҚШ долларымен көрсетілген ағымдағы шоттар | 6.263.193 | 4.365.671 |
| Банктердегі ларимен көрсетілген ағымдағы шоттар | 326.205 | 2.080.907 |
| Банктердегі Ресей рублімен көрсетілген ағымдағы шоттар | 26.260 | 32.182 |
| Банктердегі еуромен көрсетілген ағымдағы шоттар | 8.839 | 22.573 |
| Банктердегі өзге де ағымдағы шоттар | 25.639 | 23.175 |
| Кассадағы қолма-қол ақша | 257 | 280 |
| Минус: күтілетін несиелік шығындар резерві | (23.833) | (34.322) |
| Жиыны | 52.014.612 | 28.649.091 |

Мазмұны

| |
|---|
| <p>Басшылықтың үндеуі</p> <p>Есеп туралы</p> <p>2020 жылғы негізгі көрсеткіштер</p> <p>Магистральдық құбырлар схемасы</p> <p>Даму тарихы</p> <p>2020 жылғы негізгі оқиғалар</p> |
| <p>КОМПАНИЯ ТУРАЛЫ</p> |

| |
|--|
| <p>ОПЕРАЦИЯЛЫҚ ҚЫЗМЕТТІҢ НӘТИЖЕЛЕРІ</p> |
|--|

| |
|--|
| <p>ОРНЫҚТЫ ДАМУ САЛАСЫНДАҒЫ НӘТИЖЕЛЕР</p> |
|--|

| |
|---|
| <p>КОРПОРАТИВТІК БАСҚАРУ ЕСЕБІ</p> |
|---|

| |
|--|
| <p>ҚАРЖЫЛЫҚ ШОЛУ. БАСШЫЛЫҚТЫҢ ЕСЕБІ</p> |
|--|

| |
|---|
| <p>Қосымшалар</p> <p><i>1-қосымша. GRI көрсеткіштері кестесі</i></p> <p><i>2-қосымша. БҰҰ жаһандық шартының қағидаттары және орнықты даму мақсаттары</i></p> <p><i>3-қосымша. «ҚазТрансОйл» АҚ 2020 жылы жасасқан «ҚазТрансОйл» АҚ жасалуына мүдделі мәмілелердің тізбесі</i></p> <p><i>4-қосымша. «ҚазТрансОйл» АҚ 2020 жылғы корпоративтік басқару кодексінің қағидаттары мен ережелерін сақтау туралы есеп</i></p> <p><i>5-қосымша. Аудитордың шогырландырылған қаржы есептілігі</i></p> <p><i>6-қосымша. Қысқартулар тізімі</i></p> |
|---|

| |
|---------------------------------|
| <p>БАЙЛАНЫС АҚПАРАТЫ</p> |
|---------------------------------|

| |
|---|
| <p>Басшылықтың үндеуі</p> <p>Есеп туралы</p> <p>2020 жылғы негізгі көрсеткіштер</p> <p>Магистральдық құбырлар схемасы</p> <p>Даму тарихы</p> <p>2020 жылғы негізгі оқиғалар</p> |
| <p>КОМПАНИЯ ТУРАЛЫ</p> |

| |
|---|
| <p>Басшылықтың үндеуі</p> <p>Есеп туралы</p> <p>2020 жылғы негізгі көрсеткіштер</p> <p>Магистральдық құбырлар схемасы</p> <p>Даму тарихы</p> <p>2020 жылғы негізгі оқиғалар</p> |
| <p>ОПЕРАЦИЯЛЫҚ ҚЫЗМЕТТІҢ НӘТИЖЕЛЕРІ</p> |

| |
|---|
| <p>Басшылықтың үндеуі</p> <p>Есеп туралы</p> <p>2020 жылғы негізгі көрсеткіштер</p> <p>Магистральдық құбырлар схемасы</p> <p>Даму тарихы</p> <p>2020 жылғы негізгі оқиғалар</p> |
| <p>КОМПАНИЯ ТУРАЛЫ</p> |

| |
|---|
| <p>Басшылықтың үндеуі</p> <p>Есеп туралы</p> <p>2020 жылғы негізгі көрсеткіштер</p> <p>Магистральдық құбырлар схемасы</p> <p>Даму тарихы</p> <p>2020 жылғы негізгі оқиғалар</p> |
| <p>ОПЕРАЦИЯЛЫҚ ҚЫЗМЕТТІҢ НӘТИЖЕЛЕРІ</p> |

| |
|---|
| <p>Басшылықтың үндеуі</p> <p>Есеп туралы</p> <p>2020 жылғы негізгі көрсеткіштер</p> <p>Магистральдық құбырлар схемасы</p> <p>Даму тарихы</p> <p>2020 жылғы негізгі оқиғалар</p> |
| <p>КОРПОРАТИВТІК БАСҚАРУ ЕСЕБІ</p> |

| |
|---|
| <p>Басшылықтың үндеуі</p> <p>Есеп туралы</p> <p>2020 жылғы негізгі көрсеткіштер</p> <p>Магистральдық құбырлар схемасы</p> <p>Даму тарихы</p> <p>2020 жылғы негізгі оқиғалар</p> |
| <p>ОПЕРАЦИЯЛЫҚ ҚЫЗМЕТТІҢ НӘТИЖЕЛЕРІ</p> |

| |
|---|
| <p>Басшылықтың үндеуі</p> <p>Есеп туралы</p> <p>2020 жылғы негізгі көрсеткіштер</p> <p>Магистральдық құбырлар схемасы</p> <p>Даму тарихы</p> <p>2020 жылғы негізгі оқиғалар</p> |
| <p>КОРПОРАТИВТІК БАСҚАРУ ЕСЕБІ</p> |

2020 және 2019 жылдардағы 31 желтоқсандағы аяқталған он екі айлық кезеңдегі сатуға арналған ұзақ мерзімді активтердің өзгерістері келесі түрде көрсетілген:

| <i>Мың теңгемен</i> | 2020 жыл | 2019 жыл |
|---|------------------|-------------|
| 1 қаңтарға | 879.814 | 2.406.231 |
| Негізгі құралдардан ауыстырылған <i>(6-ескертпелер)</i> | 36.800 | 915.821 |
| Сатылған | (53.144) | (1.481.495) |
| Жылдағы құнсыздануды есептеу <i>(33-ескертпе)</i> | (232.631) | (960.743) |
| 31 желтоқсанға | 630.839 | 879.814 |

2020 және 2019 жылғы 31 желтоқсандағы жағдай бойынша сатуға арналған ұзақ мерзімді активтердін құрамына Алматы қаласындағы кеңсе ғимараты, сондай-ақ пайдаланылмаған көлік құралдары көрсетілген. Топ бұлардың құнын өтелімді пайдалану арқылы емес, сату арқылы өтемекші. Осы активтер олардың теңгерімдік және сату шығындарын шегергендегі әділ құнының ең азы бойынша танылды және ағымдағы жағдай бойынша дереу сатуға дайын. Есепті кезеңнің соңында бұл активтердің теңгерімдік құны сату шығындарын шегергендегі әділ құнынан аспайды.

| |
|--|
| <p>Сатуға арналған ұзақ мерзімді активтерді сатудан түскен кірістің нетто-сомасы 63.446 мың теңгені құрады <i>(32-ескертпе)</i>.</p> |
|--|

2019 жылдың 12 айдың ішінде Павлодардағы әкімшілік ғимараттың мүлкі он жылға бөліп төлеу шартымен, сондай-ақ жеке автокөліктер сатылды. Көрсетілген активтерді сатудан түскен таза кіріс 34.624 мың теңгені құрады *(32-ескертпе)*.

| |
|---|
| <p>Басшылықтың үндеуі</p> <p>Есеп туралы</p> <p>2020 жылғы негізгі көрсеткіштер</p> <p>Магистральдық құбырлар схемасы</p> <p>Даму тарихы</p> <p>2020 жылғы негізгі оқиғалар</p> |
| <p>КОМПАНИЯ ТУРАЛЫ</p> |

| |
|---|
| <p>Басшылықтың үндеуі</p> <p>Есеп туралы</p> <p>2020 жылғы негізгі көрсеткіштер</p> <p>Магистральдық құбырлар схемасы</p> <p>Даму тарихы</p> <p>2020 жылғы негізгі оқиғалар</p> |
| <p>ОПЕРАЦИЯЛЫҚ ҚЫЗМЕТТІҢ НӘТИЖЕЛЕРІ</p> |

| |
|---|
| <p>Басшылықтың үндеуі</p> <p>Есеп туралы</p> <p>2020 жылғы негізгі көрсеткіштер</p> <p>Магистральдық құбырлар схемасы</p> <p>Даму тарихы</p> <p>2020 жылғы негізгі оқиғалар</p> |
| <p>КОРПОРАТИВТІК БАСҚАРУ ЕСЕБІ</p> |

| |
|---|
| <p>Басшылықтың үндеуі</p> <p>Есеп туралы</p> <p>2020 жылғы негізгі көрсеткіштер</p> <p>Магистральдық құбырлар схемасы</p> <p>Даму тарихы</p> <p>2020 жылғы негізгі оқиғалар</p> |
| <p>ОПЕРАЦИЯЛЫҚ ҚЫЗМЕТТІҢ НӘТИЖЕЛЕРІ</p> |

| |
|---|
| <p>Басшылықтың үндеуі</p> <p>Есеп туралы</p> <p>2020 жылғы негізгі көрсеткіштер</p> <p>Магистральдық құбырлар схемасы</p> <p>Даму тарихы</p> <p>2020 жылғы негізгі оқиғалар</p> |
| <p>КОРПОРАТИВТІК БАСҚАРУ ЕСЕБІ</p> |

| |
|---|
| <p>Басшылықтың үндеуі</p> <p>Есеп туралы</p> <p>2020 және 2019 жылдардың ішінде эмитент 1 облигацияға 1 теңге бағасымен, сәйкесінше, 227.749 мың және 74.177 мың облигацияларды қайта сатып алды.</p> |
|---|

| |
|---|
| <p>Басшылықтың үндеуі</p> <p>Есеп туралы</p> <p>2020 және 2019 жылдардағы 31 желтоқсандағы жағдай бойынша АҚШ долларымен орналасқан ағымдағы шоттардың сыйақы 0,25%-дан бастап 4%-ға дейін жылдық мөлшерлеме бойынша есептелді.</p> |
|---|

| |
|---|
| <p>Басшылықтың үндеуі</p> <p>Есеп туралы</p> <p>2020 және 2019 жылдардағы 31 желтоқсандағы жағдай бойынша Компанияның жарғылық капиталы жарияланған, шығарылған және 62.503.284 мың теңге көлемінде толық төленген 384.635.600 жай акциядан құралды, жариялған бірақ шығарылмаған және төленбеген 1 акцияны қоспағанда.</p> |
|---|

| |
|---|
| <p>Басшылықтың үндеуі</p> <p>Есеп туралы</p> <p>2020 және 2019 жылдардағы 31 желтоқсандағы жағдай бойынша жарғылық капитал Компанияның акцияларды шығаруға байланысты 565.717 мың теңге мөлшерінде шеккен кеңес беру қызметтердің құны шегеріліп көрсетілді және 61.937.567 мың теңгені құрады.</p> |
|---|

| |
|--|
| <p>Басшылықтың үндеуі</p> <p>Есеп туралы</p> <p>2016 жылдың ішінде Компания миноритарлық акционердің өтініші негізінде және директорлар Кеңесінің шешімінен кейін 9.549 мың теңге көлемінде орналастырылған 7.500 жай акциясын қайта сатып алды.</p> |
|--|

| |
|---|
| <p>Басшылықтың үндеуі</p> <p>Есеп туралы</p> <p>2020 жылғы негізгі көрсеткіштер</p> <p>Магистральдық құбырлар схемасы</p> <p>Даму тарихы</p> <p>2020 жылғы негізгі оқиғалар</p> |
| <p>ОПЕРАЦИЯЛЫҚ ҚЫЗМЕТТІҢ НӘТИЖЕЛЕРІ</p> |

| |
|---|
| <p>Басшылықтың үндеуі</p> <p>Есеп туралы</p> <p>2020 жылғы негізгі көрсеткіштер</p> <p>Магистральдық құбырлар схемасы</p> <p>Даму тарихы</p> <p>2020 жылғы негізгі оқиғалар</p> |
| <p>КОРПОРАТИВТІК БАСҚАРУ ЕСЕБІ</p> |

| |
|---|
| <p>Басшылықтың үндеуі</p> <p>Есеп туралы</p> <p>2020 жылғы негізгі көрсеткіштер</p> <p>Магистральдық құбырлар схемасы</p> <p>Даму тарихы</p> <p>2020 жылғы негізгі оқиғалар</p> |
| <p>ОПЕРАЦИЯЛЫҚ ҚЫЗМЕТТІҢ НӘТИЖЕЛЕРІ</p> |

| |
|---|
| <p>Басшылықтың үндеуі</p> <p>Есеп туралы</p> <p>2020 жылғы негізгі көрсеткіштер</p> <p>Магистральдық құбырлар схемасы</p> <p>Даму тарихы</p> <p>2020 жылғы негізгі оқиғалар</p> |
| <p>КОРПОРАТИВТІК БАСҚАРУ ЕСЕБІ</p> |

| |
|---|
| <p>Басшылықтың үндеуі</p> <p>Есеп туралы</p> <p>2020 жылғы негізгі көрсеткіштер</p> <p>Магистральдық құбырлар схемасы</p> <p>Даму тарихы</p> <p>2020 жылғы негізгі оқиғалар</p> |
| <p>ОПЕРАЦИЯЛЫҚ ҚЫЗМЕТТІҢ НӘТИЖЕЛЕРІ</p> |

Мазмұны

| |
|---|
| <p>Басшылықтың үндеуі</p> <p>Есеп туралы</p> <p>2020 жылғы негізгі көрсеткіштер</p> <p>Магистральдық құбырлар схемасы</p> <p>Даму тарихы</p> <p>2020 жылғы негізгі оқиғалар</p> |
|---|

| |
|--|
| <p>КОМПАНИЯ ТУРАЛЫ</p> <p>ОПЕРАЦИЯЛЫҚ ҚЫЗМЕТТІҢ НӘТИЖЕЛЕРІ</p> |
|--|

| |
|--|
| <p>ОРНЫҚТЫ ДАМУ САЛАСЫНДАҒЫ НӘТИЖЕЛЕР</p> |
|--|

| |
|---|
| <p>КОРПОРАТИВТІК БАСҚАРУ ЕСЕБІ</p> |
|---|

| |
|--|
| <p>ҚАРЖЫЛЫҚ ШОЛУ. БАСШЫЛЫҚТЫҢ ЕСЕБІ</p> |
|--|

| |
|--|
| <p>Қосымшалар</p> <p><i>1-қосымша. GRI көрсеткіштері кестесі</i></p> <p><i>2-қосымша. БҰҰ жаһандық шартының қағидаттары және орнықты даму мақсаттары</i></p> <p><i>3-қосымша. «ҚазТрансОйл» АҚ 2020 жылы жасасқан «ҚазТрансОйл» АҚ жасалуына мүдделі мәмілелердің тізбесі</i></p> <p><i>4-қосымша. «ҚазТрансОйл» АҚ 2020 жылғы корпоративтік басқару кодексінің қағидаттары мен ережелерін сақтау туралы есеп</i></p> <p><i>5-қосымша. Аудитордың шогырландырылған қаржы есептілігі</i></p> <p><i>6-қосымша. Қысқартулар тізімі</i></p> |
|--|

| |
|---------------------------------|
| <p>БАЙЛАНЫС АҚПАРАТЫ</p> |
|---------------------------------|

20. МЕНШІКТІ КАПИТАЛ (ЖАЛҒАСЫ)

Есептілік валютасын қайта есептеу резерві

2020 жылғы 31 желтоқсанға есептілік валютасын қайта есептеу резерві 38.325.342 мың теңгені құрады (2019 жылғы 31 желтоқсанға 37.737.309 мың теңге). Бұл резервтің өзгеруі ваюта айырбастау бағамының өзгеру салдарынан шетел кәсіпорындарының есептілі-гінің қайта есептелуімен байланысты (*4.2-ескертпе*).

Капиталдың өзге де резервтері

2020 жылғы 31 желтоқсандағы жағдай бойынша меншікті капиталдың өзге де резервтері 5.999.468 мың теңгеге тең жинақталған залалды құрады (2019 жылғы 31 желтоқсанға: 1.893.432 мың теңге). Осы резервтің белгіленген төлемдері бар жоспарлар бойынша қызметкерлерге сыйақылар бойынша өзгерісі Топтың және бірлескен бақылаудағы кәсіпорындардың міндеттемелерін қайта бағалаудан болатын актуарлық шығынды тануымен негізделген. Белгіленген төлемдері бар жоспарлар бойынша қызметкерлерге сыйақылар бойынша Топтың міндеттемелерін қайта бағалаудан болған актуарлық шығындар 4.220.893 мың теңгені (21-ескертпе) құрады, оның салықтық әсері 116.009 мың теңгені (*36-ескертпе*) құрайды. 2019 жылдың ұқсас кезеңінде белгіленген төлемдері бар жоспарлар бойынша қызметкерлерге сыйақылар бойынша Топтың міндеттемелерін қайта бағалаудан болатын актуарлық пайда 1.872.560 мың теңгені құрады (21-ескертпе), оның салық әсері 51.467 мың теңгені құрады (*36-ескертпе*).

Дивидендтер

2020 жылдың ішінде Компания акционерлерінің жалпы жиналысының 2020 жылғы 27 мамырдағы шешіміне сәйкес 2019 жыл-дың қорытындысы бойынша (бір акция үшін 118 теңгені есептегендегі) 45.386.116 мың теңге сомасында дивидендтер төленуге есептелген және төленген, оның ішінде 2019 жылы алынған таза пайданың есебінен 45.121.438 мың теңге және өткен жылдардың үлестірілмеген пайдасы есебінен 264.678 мың теңге мөлшерінде, оның ішінде ҚМГ-ға – 40.848.301 мың теңге (38-ескертпе) және миноритарлық акционерлерге – 4.537.815 мың теңге төленді.

2019 жылдың ішінде Компания акционерлерінің жалпы жиналысының 2019 жылғы 28 мамырдағы шешіміне сәйкес 2018 жылдың қорытындысы бойынша бір акция үшін 104 теңгені есептегендегі 40.001.322 мың теңге сомасында дивидендтер төленуге есеп-телген және төленген, оның ішінде 2018 жылы алынған таза пайданың есебінен 38.484.983 мың теңге және өткен жылдардың үлестірілмеген пайдасы есебінен 1.516.339 мың теңге мөлшерінде, оның ішінде ҚМГ-ға – 36.001.892 мың теңге (38-ескертпе) және миноритарлық акционерлерге – 3.999.430 мың теңге төленді.

Акцияға пайда

Акцияға базалық пайда сомалары Топтың бас компаниясы жай акцияларын ұстаушыларына тиісті кезеңдегі таза пайданы кезең ішіндегі айналымдағы жай акциялардың өлшенген орташа санына бөлу жолымен есептелген.

Компания Топтың бас компаниясы ретінде айырбасталымды қаржы құралдарын шығармайтындықтан бір акцияның базалық пай-дасы акцияға таратылған пайдаға тең.

| <i>Мың теңгемен</i> | 2020 жыл | 2019 жыл |
|--|--------------------|-------------|
| Топтың бас компаниясының жай акцияларын ұстаушыларына тиісті таза пайда | 55.953.898 | 45.121.438 |
| Акцияға базалық пайданы есептеуге арналған жай акциялардың өлшенген орташа саны | 384.628.099 | 384.628.099 |
| Топтың бас компаниясы ретінде Компанияның жай акцияларын ұстаушыларына тиісті есепті жылдағы пайдаға қатысты акцияға базалық пайда (теңгемен) | 145 | 117 |

| |
|--|
| <p>Жай акциялардың теңгерімдік құны</p> |
|--|

| |
|---|
| <p>Төменде Топтың бас компаниясы үшін ҚҚБ талаптарына сәйкес бір жай акцияның теңгерімдік құны көрсетілген:</p> |
|---|

| <i>Мың теңгемен</i> | 2020 жылғы 31 желтоқсан | 2019 жылғы 31 желтоқсан |
|---|--------------------------------|-------------------------|
| Активтер жиыны | 859.162.401 | 912.813.470 |
| Минус: материалдық емес активтер (<i>8-ескертпе</i>) | (7.167.364) | (7.728.097) |
| Минус: міндеттемелер жиыны | (206.644.140) | (209.834.504) |
| Жай акциялардың теңгерімдік құнын есептеуге арналған таза активтер | 645.350.897 | 695.250.869 |
| Жай акциялар саны | 384.628.099 | 384.628.099 |
| Бір жай акцияның теңгерімдік құны (теңгемен) | 1.678 | 1.808 |

21. ҚЫЗМЕТКЕРЛЕРГЕ СЫАҚЫЛАР БОЙЫНША МІНДЕТТЕМЕЛЕР

Негізінен, зейнетақыға қосымша төлемнен және барлық қызметкерлерге қатысты мерейтой күндеріне байланысты төлемнен тұратын Топтың қызметкерлерге берілетін сыйақылар бойынша міндеттемелері бар. Бұл төлемдер қамтамасыз етілмеген.

2020 және 2019 жылдардағы 31 желтоқсандағы жағдай бойынша қызметкерлерге сыйақылар бойынша міндеттемелердегі өзгері-стер келесі түрде көрсетілген:

| <i>Мың теңгемен</i> | 2020 жылғы 31 желтоқсан | 2019 жылғы 31 желтоқсан |
|---|--------------------------------|-------------------------|
| Қызметкерлерге сыйақылар бойынша міндеттемелердің ұзақ мерзімді бөлігі | 21.559.008 | 15.756.306 |
| Қызметкерлерге сыйақылар бойынша міндеттемелердің қысқа мерзімді бөлігі | 693.235 | 658.941 |
| Жиыны | 22.252.243 | 16.415.247 |

2020 және 2019 жылдардағы 31 желтоқсанда аяқталған ағымдағы қызметкерлерге сыйақылар бойынша міндеттемелердегі өзгері-стер келесі түрде көрсетілген:

| <i>Мың теңгемен</i> | 2020 жыл | 2019 жыл |
|---|-------------------|------------|
| 1 қантарға қызметкерлерге сыйақылар бойынша міндеттемелер | 16.415.247 | 13.604.374 |
| Таза пайыздық шығыстар (<i>35-ескертпе</i>) | 1.166.996 | 1.182.087 |
| Ағымдағы кезеңнің қызметтер құны (<i>30, 31-ескертпелер</i>) | 1.023.026 | 721.869 |
| Өткен кезеңнің қызметтер құны (<i>5, 30, 31-ескертпелер</i>) | – | (369.482) |
| Пайда және залал арқылы көрсетілген актуарлық залалдар (<i>33-ескертпе</i>) | 188.150 | 77.964 |
| Өзге жиынтық кіріс арқылы көрсетілген актуарлық залалдар (<i>20-ескертпе</i>) | 4.220.893 | 1.872.560 |
| Төленген сыйақылар | (762.069) | (674.125) |
| 31 желтоқсанға қызметкерлерге сыйақылар бойынша міндеттемелер | 22.252.243 | 16.415.247 |

Мазмұны

Басшылықтың үндеуі

Есеп туралы
2020 жылғы негізгі көрсеткіштер

Магистральдық құбырлар схемасы

Даму тарихы

2020 жылғы негізгі оқиғалар

КОМПАНИЯ ТУРАЛЫ

ОПЕРАЦИЯЛЫҚ ҚЫЗМЕТТІҢ НӘТИЖЕЛЕРІ

ОРНЫҚТЫ ДАМУ САЛАСЫНДАҒЫ НӘТИЖЕЛЕР

КОРПОРАТИВТІК БАСҚАРУ ЕСЕБІ

ҚАРЖЫЛЫҚ ШОЛУ. БАСШЫЛЫҚТЫҢ ЕСЕБІ

Қосымшалар
1-қосымша. *GRI көрсеткіштері кестесі*
2-қосымша. *БҰҰ жаһандық шартының қағидаттары және орнықты даму мақсаттары*

3-қосымша. *«ҚазТрансОйл» АҚ 2020 жылы жасасқан «ҚазТрансОйл» АҚ жасалуына мүдделі мәмілелердің тізбесі*

4-қосымша. *«ҚазТрансОйл» АҚ 2020 жылғы корпоративтік басқару кодексінің қағидаттары мен ережелерін сақтау туралы есеп*

5-қосымша. *Аудитордың шогырландырылған қаржы есептілігі*
6-қосымша. *Қысқартулар тізімі*

БАЙЛАНЫС АҚПАРАТЫ

22. БОЛАШАҚ КЕЗЕҢДЕР КІРІСТЕРІ

2020 жылғы 31 желтоқсандағы жағдай бойынша болашақ кезеңдер кірісі, негізінен БТК жекелеген активтерін контрагентке ұзақ мерзімді жалға беруді қамтамасыз ететін 8.693.200 мың теңге мөлшеріндегі Топ кепілдігін білдіреді (2019 жылғы 31 желтоқсандағы жағдай бойынша: 8.141.994 мың теңге).

2020 жылғы 31 желтоқсандағы жағдай бойынша осы міндеттемелер сомасының ұлғаюы есепті күнгі айырбас бағамының өзге-руімен, сондай-ақ кезең ішіндегі міндеттемелерді амортизациялаумен байланысты.

23. САУДА ЖӘНЕ ӨЗГЕ ДЕ КРЕДИТОРЛЫҚ БЕРЕШЕК

Тауарлар мен қызметтер үшін кредиторлық берешек

2020 және 2019 жылдардағы 31 желтоқсандағы жағдай бойынша сауда және өзге де кредиторлық берешек келесі түрде көр-сетілген:

| <i>Мың теңгемен</i> | 2020 жылғы 31 желтоқсан | 2019 жылғы 31 желтоқсан |
|---|--------------------------------|-------------------------|
| Үшінші тараптардың алдында тауарлар мен қызметтер үшін кредиторлық берешек | 20.148.254 | 10.318.431 |
| Байланысты тараптардың алдында тауарлар мен қызметтер үшін кредиторлық берешек <i>(38-ескертпе)</i> | 1.607.708 | 3.743.715 |
| Үшінші тараптардың алдында өзге де кредиторлық берешек | 596.774 | 1.116.797 |
| Байланысты тараптардың алдында өзге де кредиторлық берешек <i>(38-ескертпе)</i> | - | 4.181 |
| Жиыны | 22.352.736 | 15.183.124 |

Сауда және өзге де кредиторлық берешек 14.387.429 мың теңге мөлшеріндегі негізгі құралдармен және аяқталмаған күрделі құрылысқа қатысты (2019 жылғы 31 желтоқсандағы жағдай бойынша: 7.730.268 мың теңге) байланысты және үшінші тараптардың алдындағы берешектерді қамтыды. Кредиторлық берешектің ұлғаюы жылдың аяғында капиталды келісім-шарттардың орында-луымен, негізінен Өзен-Атырау-Самара мұнай құбырының учаскелерін ауыстырумен байланысты.

2020 және 2019 жылдардағы 31 желтоқсандағы жағдай бойынша сауда және өзге де кредиторлық берешектің ағымдағы құны мына валюталарда көрсетілген:

| <i>Мың теңгемен</i> | 2020 жылғы 31 желтоқсан | 2019 жылғы 31 желтоқсан |
|---------------------|--------------------------------|-------------------------|
| Теңгемен | 21.732.754 | 14.576.983 |
| АҚШ долларымен | 276.413 | 179.750 |
| Ресей рублімен | 5.156 | 4.830 |
| Еуромен | 2.525 | 23.667 |
| Өзге де валютада | 335.888 | 397.894 |
| Жиыны | 22.352.736 | 15.183.124 |

24. ЖАЛДАУ БОЙЫНША МІНДЕТТЕМЕЛЕР

2020 және 2019 жылдардағы 31 желтоқсандағы жағдай бойынша алынған жалдау бойынша міндеттемелер келесі түрде көрсетіл-ген:

| <i>Мың теңгемен</i> | 2020 жылғы 31 желтоқсан | 2019 жылғы 31 желтоқсан |
|--|--------------------------------|-------------------------|
| Міндеттемелердің қысқа мерзімді бөлігі | 1.994.823 | 1.912.220 |
| Міндеттемелердің ұзақ мерзімді бөлігі | 1.415.473 | 2.891.445 |
| Жиыны | 3.410.296 | 4.803.665 |

2020 және 2019 жылдардың 31 желтоқсанда аяқталған он екі айлық кезеңдердегі міндеттемелердің ағымдағы құнының өзгерісі келесі түрде көрсетілген:

| <i>Мың теңгемен</i> | 2020 жыл | 2019 жыл |
|---|--------------------|-------------|
| 1 қаңтарға | 4.803.665 | - |
| Есеп саясатындағы өзгерістер | - | 5.513.329 |
| Кезеңдегі төлемдер | (2.047.939) | (1.851.566) |
| Міндеттемелер бойынша дисконттың амортизациясы <i>(35-ескертпе)</i> | 494.662 | 638.724 |
| Кезең ішіндегі түсімдер <i>(7-ескертпе)</i> | 336.459 | 341.652 |
| Сауда және басқа да кредиторлық берешектерге/(ден) аударым | (141.081) | 161.526 |
| Шығарылу | (35.470) | - |
| 31 желтоқсанға | 3.410.296 | 4.803.665 |

Төменде жиынтық кіріс туралы шоғырландырылған есепте көрсетілген жалдауға байланысты шығындар құны бойынша ақпарат берілген:

| <i>Мың теңгемен</i> | 2020 жылдың 31 желтоқсанында аяқталған жыл үшін | 2019 жылдың 31 желтоқсанында аяқталған жыл үшін |
|---|--|---|
| Пайдалану құқығы түріндегі активтердің амортизациясы <i>(7-ескертпе)</i> | 1.541.607 | 1.422.892 |
| Міндеттемелер бойынша дисконт амортизациясы <i>(35-ескертпе)</i> | 494.662 | 638.724 |
| Төмен құнды активтер бойынша жалдау шығындары <i>(30 және 31-ескертпелер)</i> | 30.907 | 35.000 |
| Жиыны | 2.067.176 | 2.096.616 |

25. АЛЫНҒАН АЛҒЫТӨЛЕМДЕР

2020 және 2019 жылдардағы 31 желтоқсандағы жағдай бойынша алынған алғытөлемдер келесі түрде көрсетілген:

| <i>Мың теңгемен</i> | 2020 жылғы 31 желтоқсан | 2019 жылғы 31 желтоқсан |
|--|--------------------------------|-------------------------|
| Байланысты тараптардан алынған алғытөлемдер <i>(38-ескертпе)</i> | 13.151.992 | 11.220.896 |
| Үшінші тараптардан алынған алғытөлемдер | 7.663.873 | 7.258.086 |
| Жиыны | 20.815.865 | 18.478.982 |

Басшылықтың үндеуі

Есеп туралы

2020 жылғы негізгі көрсеткіштер

Магистральдық құбырлар схемасы

Даму тарихы

2020 жылғы негізгі оқиғалар

КОМПАНИЯ ТУРАЛЫ

ОПЕРАЦИЯЛЫҚ ҚЫЗМЕТТІҢ НӘТИЖЕЛЕРІ

ОРНЫҚТЫ ДАМУ САЛАСЫНДАҒЫ НӘТИЖЕЛЕР

КОРПОРАТИВТІК БАСҚАРУ ЕСЕБІ

ҚАРЖЫЛЫҚ ШОЛУ. БАСШЫЛЫҚТЫҢ ЕСЕБІ

Қосымшалар

1-қосымша. GRI көрсеткіштері кестесі

2-қосымша. БҰҰ жаһандық шартының қағидаттары және орнықты даму мақсаттары

3-қосымша. «ҚазТрансОйл» АҚ 2020 жылы жасасқан «ҚазТрансОйл» АҚ жасалуына мүдделі мәмілелердің тізбесі

4-қосымша. «ҚазТрансОйл» АҚ 2020 жылғы корпоративтік басқару кодексінің қағидаттары мен ережелерін сақтау туралы есеп

5-қосымша. Аудитордың шогырландырылған қаржы есептілігі

6-қосымша. Қысқартулар тізімі

БАЙЛАНЫС АҚПАРАТЫ

29. ТҮСІМ

2020 және 2019 жылдардағы 31 желтоқсанда аяқталған жылдар үшін түсім келесі түрде көрсетілген:

| | 2020 жыл | | | | |
|--|--|-----------------------|------------------|------------------|-------------------------|
| | Мұнай тасымалдау және сонымен байланысты қызметтер | Мұнайды ауыстырып құю | Су тасымалдау | Өзге де | Сегменттер бойынша жиын |
| <i>Мың теңгемен</i> | | | | | |
| Шикі мұнайды тасымалдау | 194.051.103 | - | - | - | 194.051.103 |
| Құбырларды пайдалану және оларға техникалық қызмет көрсету жөніндегі қызметтер | 17.066.891 | - | - | - | 17.066.891 |
| Су тасымалдау | - | - | 6.643.175 | - | 6.643.175 |
| Мұнайды және мұнай өнімдерін ауыстырып құю және темір жолмен тасымалдау | - | 6.152.285 | - | - | 6.152.285 |
| Теңіз кемежай қызметтері | - | - | - | 5.933.564 | 5.933.564 |
| Жеткізілмеген мұнай көлемі үшін төлем | 2.790.960 | - | - | - | 2.790.960 |
| Мұнайды көлік экспедициялау қызметтері | 686.051 | - | - | - | 686.051 |
| Мұнайды сақтау бойынша қызметтер | 80.927 | - | - | - | 80.927 |
| Өзге де | 44.878 | - | 2.639 | 1.769.609 | 1.817.126 |
| Жиыны | 214.720.810 | 6.152.285 | 6.645.814 | 7.703.173 | 235.222.082 |
| Географиялық аймақтар | | | | | |
| Қазақстан | 189.286.371 | 3.332.074 | 6.645.814 | - | 199.264.259 |
| Ресей | 25.434.439 | - | - | - | 25.434.439 |
| Грузия | - | 2.103.685 | - | 6.503.312 | 8.606.997 |
| Өзге мемлекеттер | - | 716.526 | - | 1.199.861 | 1.916.387 |
| Сатып алушылармен келісім шарттар бойынша түсім жиыны | 214.720.810 | 6.152.285 | 6.645.814 | 7.703.173 | 235.222.082 |
| Табысты тану мерзімі | | | | | |
| Белгілі бір уақытта | 197.653.919 | 6.152.285 | 6.645.814 | 7.703.173 | 218.155.191 |
| Уақыт кезеңі ішінде | 17.066.891 | - | - | - | 17.066.891 |
| Жиыны | 214.720.810 | 6.152.285 | 6.645.814 | 7.703.173 | 235.222.082 |

| | 2019 жыл | | | | |
|--|--|-----------------------|------------------|------------------|-------------------------|
| | Мұнай тасымалдау және сонымен байланысты қызметтер | Мұнайды ауыстырып құю | Су тасымалдау | Өзге де | Сегменттер бойынша жиын |
| <i>Мың теңгемен</i> | | | | | |
| Шикі мұнайды тасымалдау | 199.874.262 | - | - | - | 199.874.262 |
| Құбырларды пайдалану және оларға техникалық қызмет көрсету жөніндегі қызметтер | 16.077.069 | - | - | - | 16.077.069 |
| Су тасымалдау | - | - | 7.576.717 | - | 7.576.717 |
| Жеткізілмеген мұнай көлемі үшін төлем | 5.248.781 | - | - | - | 5.248.781 |
| Теңіз кемежай қызметтері | - | - | - | 4.960.464 | 4.960.464 |
| Мұнайды және мұнай өнімдерін ауыстырып құю және темір жолмен тасымалдау | - | 4.437.846 | - | - | 4.437.846 |
| Мұнайды көлік экспедициялау қызметтері | 677.031 | - | - | - | 677.031 |
| Мұнайды сақтау бойынша қызметтер | 52.861 | - | - | - | 52.861 |
| Өзге де | 101.665 | - | 6.661 | 612.593 | 720.919 |
| Жиыны | 222.031.669 | 4.437.846 | 7.583.378 | 5.573.057 | 239.625.950 |
| Географиялық аймақтар | | | | | |
| Қазақстан | 197.920.245 | 2.105.402 | 7.583.378 | - | 207.609.025 |
| Ресей | 24.111.424 | - | - | - | 24.111.424 |
| Грузия | - | 1.601.162 | - | 5.561.954 | 7.163.116 |
| Өзге мемлекеттер | - | 731.282 | - | 11.103 | 742.385 |
| Сатып алушылармен келісім шарттар бойынша түсім жиыны | 222.031.669 | 4.437.846 | 7.583.378 | 5.573.057 | 239.625.950 |
| Табысты тану мерзімі | | | | | |
| Белгілі бір уақытта | 205.954.600 | 4.437.846 | 7.583.378 | 5.573.057 | 223.548.881 |
| Уақыт кезеңі ішінде | 16.077.069 | - | - | - | 16.077.069 |
| Сатып алушылармен келісім шарттар бойынша түсім жиыны | 222.031.669 | 4.437.846 | 7.583.378 | 5.573.057 | 239.625.950 |

2020 жылғы 31 желтоқсанда аяқталған жыл ішінде ең ірі бес жүк жіберушілерден түскен түсім, тиісінше, 49.310.766 мың теңгені, 33.747.370 мың теңгені, 12.399.989 мың теңгені, 11.120.462 мың теңгені және 6.081.249 мың теңгені құрады (2019 жылға: тиісінше, 53.294.711 мың теңгені, 32.177.845 мың теңгені, 11.417.470 мың теңгені, 13.868.640 мың теңгені және 9.525.424 мың теңге).

Басшылықтың үндеуі
 Есеп туралы
 2020 жылғы негізгі көрсеткіштер
 Магистральдық құбырлар схемасы
 Даму тарихы
 2020 жылғы негізгі оқиғалар

КОМПАНИЯ ТУРАЛЫ

ОПЕРАЦИЯЛЫҚ ҚЫЗМЕТТІҢ НӘТИЖЕЛЕРІ

ОРНЫҚТЫ ДАМУ САЛАСЫНДАҒЫ НӘТИЖЕЛЕР

КОРПОРАТИВТІК БАСҚАРУ ЕСЕБІ

ҚАРЖЫЛЫҚ ШОЛУ. БАСШЫЛЫҚТЫҢ ЕСЕБІ

- Қосымшалар
- 1-қосымша. GRI көрсеткіштері кестесі*
- 2-қосымша. БҰҰ жаһандық шартының қағидаттары және орнықты даму мақсаттары*
- 3-қосымша. «ҚазТрансОйл» АҚ 2020 жылы жасасқан «ҚазТрансОйл» АҚ жасалуына мүдделі мәмілелердің тізбесі*
- 4-қосымша. «ҚазТрансОйл» АҚ 2020 жылғы корпоративтік басқару кодексінің қағидаттары мен ережелерін сақтау туралы есеп*
- 5-қосымша. Аудитордың шогырландырылған қаржы есептілігі*
- 6-қосымша. Қысқартулар тізімі*

БАЙЛАНЫС АҚПАРАТЫ

30. ӨТКІЗІМНІҢ ӨЗІНДІК ҚҰНЫ

2020 және 2019 жылдардағы 31 желтоқсанда аяқталған жылдар үшін өткізімнің өзіндік құны келесі түрде көрсетілген:

| <i>Мың теңгемен</i> | 2020 жыл | 2019 жыл |
|---|--------------------|-------------|
| Қызметкерлерге жұмсалатын шығындар | 56.718.591 | 54.667.892 |
| Тозу және амортизация | 53.173.092 | 52.498.771 |
| Отын және материалдар | 8.553.505 | 8.839.641 |
| Табыс салығынан басқа салықтар | 8.533.127 | 8.595.272 |
| Жөндеу және техникалық қызмет көрсету | 8.425.072 | 8.274.395 |
| Электр энергиясы | 7.105.495 | 6.888.443 |
| Күзет қызметтері | 5.681.646 | 5.266.613 |
| Газ шығындары | 2.671.579 | 2.662.309 |
| Темір жол қызметтері | 2.514.250 | 1.629.495 |
| Тамақтану және мекендеу | 1.929.573 | 2.022.624 |
| Қоршаған ортаны қорғау | 1.670.489 | 2.097.765 |
| Еңбек қызметінің аяқталуына байланысты қызметкерлерге сыйақы беруге арналған шығындар <i>(21-ескертіле)</i> | 972.123 | 318.435 |
| Сақтандыру | 719.451 | 665.263 |
| Іссапар шығыстары | 662.038 | 971.107 |
| Аутстаффинг қызметтері | 429.386 | 426.839 |
| Байланыс қызметтері | 384.323 | 382.931 |
| Өндірістік активтерді диагностикалау | 365.939 | 337.544 |
| Көлік шығыстары | 150.251 | 184.944 |
| Активтерді жалдау <i>(24-ескертіле)</i> | 4.446 | 8.965 |
| Қоршаған ортаны қорғау резервін есептеу <i>(27-ескертіле)</i> | 446 | - |
| Әуеден күзету қызметтері | - | 239.144 |
| Өзге де | 2.351.771 | 2.893.459 |
| Жиыны | 163.016.593 | 159.871.851 |

31. ЖАЛПЫ ЖӘНЕ ӘКІМШІЛІК ШЫҒЫСТАР

2020 және 2019 жылдардағы 31 желтоқсанда аяқталған жылдар үшін жалпы және әкімшілік шығыстар келесі түрде көрсетілген:

| <i>Мың теңгемен</i> | 2020 жыл | 2019 жыл |
|--|-------------------|------------|
| Қызметкерлерге жұмсалатын шығындар | 9.567.728 | 9.592.215 |
| Қайырымдылыққа арналған шығыстар | 1.440.953 | 2.235.607 |
| Тозу және амортизация | 1.618.003 | 1.391.617 |
| Кеңсеге қызмет көрсету | 532.254 | 511.978 |
| Кеңес беру қызметтері | 290.935 | 358.096 |
| Күтілетін несиелік шығындар бойынша резервті есептеу, нетто <i>(12-ескертіле)</i> | 289.261 | 206.260 |
| Жөндеу және техникалық қызмет көрсету | 268.532 | 289.248 |
| Аутстаффинг қызметтері | 258.762 | 244.602 |
| Қысқа мерзімді езервтер бойынша шығындар есептеу <i>(27-ескертіле)</i> | 255.932 | 315.138 |
| Табыс салығынан басқа салықтар | 251.026 | 385.317 |
| Материалдар және отын | 250.842 | 53.201 |
| Өтеуге тиісті ҚҚС-ті есептен шығару бойынша шығыстар | 200.563 | 99.133 |
| Ескірген қорлар бойынша резервті есептеу, нетто | 177.757 | 201.231 |
| Ақпараттық қамту | 151.603 | 126.764 |
| Байланыс қызметтері | 114.302 | 163.929 |
| Іссапар шығыстары | 81.354 | 338.041 |
| Әлеуметтік сала бойынша шығыстар | 76.060 | 298.176 |
| Банк қызметтері | 68.632 | 67.839 |
| Еңбек қызметінің аяқталғанға байланысты қызметкерлерге сыйақы беруге арналған шығындар <i>(21-ескертіле)</i> | 50.903 | 33.952 |
| Сақтандыру және қауіпсіздікті қамтамасыз ету | 43.008 | 56.421 |
| Көлік шығыстары | 34.565 | 15.190 |
| Активтерді жалдау <i>(24-ескертіле)</i> | 26.461 | 26.035 |
| Жарнама шығыстары | 22.184 | 106.911 |
| Өзге де | 542.512 | 761.495 |
| Жиыны | 16.614.132 | 17.878.396 |

2020 жылдағы қайырымдылық шығыстары үкіметтің COVID-19 коронавирустық инфекциямен күрес саласында жүргізіп отырған саясатын қолдау мақсатында Қазақстан Республикасының денсаулық сақтау ұйымдарына демеушілік көмек ретінде берілген 1.000.000 мың теңге көлеміндегі өкпені жасанды желдету аппараттарын сатып алумен байланысты.

Самұрық-Қазына АҚ Директорлар Кеңесінің 2020 жылдағы 8 қазандағы шешімі неізінде және мемлекет Басшысының 2018 жылдағы 29 қыркүйектегі тапсырмасына сәйкес 2020 жылы Компания Түркістан қаласындағы объектінің құрылысына қосымша қаржылан-дыру ретінде 405.809 мың теңге көлемінде демеушілік көмек көрсетті.

2019 жылдағы қайырымдылық шығыстары Түркістан қаласындағы құрылыс салу үшін 2.200.000 мың теңгеге демеушілік көмек көрсетумен байланысты.

Басшылықтың үндеуі
Есеп туралы
2020 жылғы негізгі көрсеткіштер
Магистральдық құбырлар схемасы
Даму тарихы
2020 жылғы негізгі оқиғалар

КОМПАНИЯ ТУРАЛЫ

ОПЕРАЦИЯЛЫҚ ҚЫЗМЕТТІҢ НӘТИЖЕЛЕРІ

ОРНЫҚТЫ ДАМУ САЛАСЫНДАҒЫ НӘТИЖЕЛЕР

КОРПОРАТИВТІК БАСҚАРУ ЕСЕБІ

ҚАРЖЫЛЫҚ ШОЛУ. БАСШЫЛЫҚТЫҢ ЕСЕБІ

Қосымшалар
1-қосымша. *GRI көрсеткіштері кестесі*
2-қосымша. *БҰҰ жаһандық шартының қағидаттары және орнықты даму мақсаттары*
3-қосымша. *«ҚазТрансОйл» АҚ 2020 жылы жасасқан «ҚазТрансОйл» АҚ жасалуына мүдделі мәмілелердің тізбесі*
4-қосымша. *«ҚазТрансОйл» АҚ 2020 жылғы корпоративтік басқару кодексінің қағидаттары мен ережелерін сақтау туралы есеп*
5-қосымша. *Аудитордың шогырландырылған қаржы есептілігі*
6-қосымша. *Қысқартулар тізімі*

БАЙЛАНЫС АҚПАРАТЫ

32. ӨЗГЕ ДЕ ОПЕРАЦИЯЛЫҚ КІРІСТЕР

2020 және 2019 жылдардағы 31 желтоқсанда аяқталған жылдар үшін өзге де операциялық кірістер келесі түрде көрсетілген:

| <i>Мың теңгемен</i> | 2020 жыл | 2019 жыл |
|--|------------------|-----------|
| Айыппұлдар мен өсімақылардан болған кіріс | 1.497.383 | 867.020 |
| Активтерді пайдаланудан шығару және жерді қайта өңдеу бойынша міндеттемелер резервін қайта қарау және қалпына келтіруден кіріс, нетто <i>(27-ескертпе)</i> | 1.112.046 | - |
| Болашақ кезеңдегі кірістердің амортизациясы | 267.758 | 246.812 |
| Қорларды өткізуден болған кіріс, нетто | 127.934 | 39.580 |
| Сатуға арналған ұзақ мерзімді активтердің шығуарылуынан болған кіріс, нетто <i>(18-ескертпе)</i> | 63.446 | 34.624 |
| Қорларды кіріске алудан түскен кіріс | 8.512 | 74.338 |
| Сақтандыру төлемдерін өтеуден түсетін кіріс | 496 | 127.013 |
| Өзге де кірістер | 90.415 | 169.064 |
| Жиыны | 3.167.990 | 1.558.451 |

33. ӨЗГЕ ДЕ ОПЕРАЦИЯЛЫҚ ШЫҒЫСТАР

2020 және 2019 жылдардағы 31 желтоқсанда аяқталған жылдар үшін өзге де операциялық шығыстар келесі түрде көрсетілген:

| <i>Мың теңгемен</i> | 2020 жыл | 2019 жыл |
|--|------------------|-----------|
| Негізгі құралдар бойынша ҚҚС есептен шығарудан болған залал | 1.823.703 | 865.265 |
| Қысқа мерзімді резервтер бойынша шығындарды есептеу/(қалпына келтіру), нетто <i>(27-ескертпе)</i> | 765.026 | (90.740) |
| Сатуға арналған ұзақ мерзімді активтердің құнсыздануынан болған шығын <i>(18-ескертпе)</i> | 232.631 | 960.743 |
| Ақтуарлық залалдар <i>(21-ескертпе)</i> | 188.150 | 77.964 |
| Негізгі құралдар мен материалдық емес активтердің шығарылуынан болған залалдар, нетто | 118.644 | 73.809 |
| Активтерді пайдаланудан шығару және жерді қайта өңдеу бойынша міндеттемелер резерві бойынша бағалауды қайта қарау және қалпына келтіру, нетто <i>(27-ескертпе)</i> | - | 1.445.338 |
| Өзге де шығыстар | 475.454 | 374.574 |
| Жиыны | 3.603.608 | 3.706.953 |

34. ҚАРЖЫЛЫҚ КІРІСТЕР

2020 және 2019 жылдардағы 31 желтоқсанда аяқталған жылдар үшін қаржылық кірістер келесі түрде көрсетілген:

| <i>Мың теңгемен</i> | 2020 жыл | 2019 жыл |
|---|------------------|-----------|
| Банк салымдарынан және ағымдағы шоттардан пайыздық кіріс | 2.658.267 | 2.356.914 |
| Облигациялардың әділ құнын қайта қараудан болған кіріс <i>(19-ескертпе)</i> | 221.984 | 165.251 |
| Ұзақ мерзімді дебиторлық берешек бойынша дисконттың амортизациясы | 13.736 | 136.479 |
| Пайдалану құқығы түріндегі активтерді жалдауды тоқтатудан болған кіріс | 3.905 | - |
| Өзге де қаржылық кірістер | 156.612 | 16.833 |
| Жиыны | 3.054.504 | 2.675.477 |

35. ҚАРЖЫЛЫҚ ШЫҒЫНДАР

2020 және 2019 жылдардағы 31 желтоқсанда аяқталған жылдар үшін қаржылық шығындар келесі түрде көрсетілген:

| <i>Мың теңгемен</i> | 2020 жыл | 2019 жыл |
|---|------------------|-----------|
| Активтерді пайдаланудан шығару және жерді қайта өңдеу бойынша міндеттемелер резерві дисконтының амортизациясы <i>(27-ескертпе)</i> | 2.092.937 | 1.891.996 |
| Қызметкерлерге сыйақы: таза пайыздық шығыстар <i>(21-ескертпе)</i> | 1.166.996 | 1.182.087 |
| Жалдау міндеттемелері бойынша дисконт амортизациясы <i>(24-ескертпе)</i> | 494.662 | 638.724 |
| Ақша қаражаттары және олардың баламалары мен банк салымдары бойынша күтілетін несиелік залалдар резервін есептеу, нетто <i>(16, 17-ескертпелер)</i> | 19.307 | 35.283 |
| Ұзақ мерзімді дебиторлық берешек бойынша дисконтты есептеу | - | 136.100 |
| Өзге де қаржылық шығындар | 1.404 | - |
| Жиыны | 3.775.306 | 3.884.190 |

Басшылықтың үндеуі

Есеп туралы

2020 жылғы негізгі көрсеткіштер

Магистральдық құбырлар схемасы

Даму тарихы

2020 жылғы негізгі оқиғалар

КОМПАНИЯ ТУРАЛЫ

ОПЕРАЦИЯЛЫҚ ҚЫЗМЕТТІҢ НӘТИЖЕЛЕРІ

ОРНЫҚТЫ ДАМУ САЛАСЫНДАҒЫ НӘТИЖЕЛЕР

КОРПОРАТИВТІК БАСҚАРУ ЕСЕБІ

ҚАРЖЫЛЫҚ ШОЛУ. БАСШЫЛЫҚТЫҢ ЕСЕБІ

Қосымшалар

1-қосымша. GRI көрсеткіштері кестесі

2-қосымша. БҰҰ жаһандық шартының қағидаттары және орнықты даму мақсаттары

3-қосымша. «ҚазТрансОйл» АҚ 2020 жылы жасасқан «ҚазТрансОйл» АҚ жасалуына мүдделі мәмілелердің тізбесі

4-қосымша. «ҚазТрансОйл» АҚ 2020 жылғы корпоративтік басқару кодексінің қағидаттары мен ережелерін сақтау туралы есеп

5-қосымша. Аудитордың шогырландырылған қаржы есептілігі

6-қосымша. Қысқартулар тізімі

БАЙЛАНЫС АҚПАРАТЫ

36. ТАБЫС САЛЫҒЫ БОЙЫНША ШЫҒЫСТАР

2020 және 2019 жылдардағы 31 желтоқсанда аяқталған жылдар үшін табыс салығы келесі түрде көрсетілген:

| <i>Мың теңгемен</i> | 2020 жыл | 2019 жыл |
|---|--------------------|-------------|
| Ағымдағы табыс салығы бойынша шығыстар | 17.245.410 | 18.274.732 |
| Өткен кезеңдерде ағымдағы табыс салығы бойынша бағалаудағы өзгерістер | 69.953 | (83.663) |
| Мерзімі ұзартылған табыс салығы бойынша үнемділік | (4.179.652) | (4.236.858) |
| Табыс салығы | 13.135.711 | 13.954.211 |

2020 және 2019 жылдарға табыс салығы мөлшерлемесіне көбейтілген бухгалтерлік пайда мен табыс салығы бойынша шығыстар арасындағы салыстырмалы тексеру:

| <i>Мың теңгемен</i> | 2020 жыл | 2019 жыл |
|---|--------------------|-------------|
| Салық салуға дейінгі пайда | 69.089.609 | 59.075.649 |
| Салықтың ресми мөлшерлемесі | 20% | 20% |
| Бухгалтерлік пайдадан түскен табыс салығы бойынша шығыстар | 13.817.922 | 11.815.130 |
| Өткен кезеңдерде ағымдағы табыс салығы бойынша бағалаудағы өзгерістер | 69.953 | (83.663) |
| Шетелдік кәсіпорындардың ауыстырылмайтын залалдары, нетто | 461.358 | - |
| Қызметкерлерге сыйақылар бойынша ұзақ мерзімді міндеттемелер бойынша шегерілмейтін шығындар | 409.939 | 276.396 |
| Салық мөлшерлемелеріндегі айырмашылық | - | 2.808.506 |
| Өтеуге жатпайтын ҚҚС | 388.728 | 191.400 |
| Артық технологиялық мұнайдан түскен кіріс | 123.695 | 789.688 |
| Өкілдік шығыстар және мерекелік іс-шаралар | - | 76.146 |
| Айыппұлдар бойынша шегерілмейтін шығындар | 247 | 63.304 |
| Негізгі құралдарға қатысты салық салынатын уақытша айырмашылықтардың бағалауын қайта қарау | (212.064) | 281.813 |
| Өзге де (салық салынбайтын табыс)/шегерілмейтін шығыстар, нетто | 21.995 | 463.171 |
| Өзге де түзетулердің салық әсері | | |
| Үлестік қатысу әдісімен есепке алынатын бірлескен бақылаудағы кәсіпорындардың пайдасы | (1.946.062) | (2.727.680) |
| Жиынтық кіріс туралы шоғырландырылған есепте көрсетілген табыс салығы бойынша шығыстар | 13.135.711 | 13.954.211 |

2020 жылғы 1 қаңтардан бастап Қазақстан Республикасы Салық кодексінің бақыланатын шетелдік компанияларға (бұдан әрі – «БШК») салық салу бөлігінде өзгерістер күшіне енді.

Көрсетілген Салық кодексіне сәйкес бір мезгілде мынадай шарттарға сәйкес келетін тұлға БШК деп танылады: 1) тұлға бейрезидент – заңды тұлға болып табылады; 2) Қазақстан Республикасының резиденті болып табылатын заңды немесе жеке тұлғаға тікелей немесе жанама түрде немесе сындарлы түрде қатысу үлесінің (дауыс беретін акциялардың) 25 және одан да көп пайызы тиесілі; 3) бейрезидент – заңды тұлғаның пайдасына салықтың тиімді мөлшерлемесі – 10 пайыздан кем.

БШК жеке қаржылық есептілігінің деректеріне сәйкес пайдасы Қазақстан Республикасының резидент-компаниясының салық салынатын кірісі болып табылады.

Топ басшылығы талдау жүргізіп, БШК анықтамасына Топтың келесі компаниялары жататынын анықтады: БМТ, РТЛ және БТК. Осыған байланысты, Компания Топтың бас компаниясы ретінде БТК және РТЛ пайдасын өзінің 2020 жылға арналған салық салынатын кірісіне қосты. БМТ көрсеткіштері Компанияның салық салынатын кірісіне енгізілмеген, өйткені БМТ 2020 жылғы жеке қаржылық есептілікте таза залалды мойындады.

2020 жылғы 1 қаңтарға дейін қолданыста болған Қазақстан Республикасының Салық кодексінің редакциясына сәйкес Топтың резидент емес компанияларының пайдасы Компанияның салық салынатын кірісіне енгізілмеген, өйткені Қазақстан Республикасы Грузиямен және Біріккен Араб Әмірліктерімен қосарланған салық салу мәселелерін реттейтін халықаралық шарттарды жасасқан.

Қаржылық жағдай туралы тиісті есептердің жасалу күніне шоғырландырылған қаржылық есептілікте көрсетілген активтерді және міндеттемелер мен сомаларды есептеу үшін салық негіздеме аралығындағы уақытша айырмаларға қолданылатын заңмен белгіленген салық мөлшерлемесін қолдану арқылы есептелген мерзімі ұзартылған салық сальдосы 31 желтоқсанға келесіні қамтиды:

Басшылықтың үндеуі
Есеп туралы
2020 жылғы негізгі көрсеткіштер
Магистральдық құбырлар схемасы
Даму тарихы
2020 жылғы негізгі оқиғалар

КОМПАНИЯ ТУРАЛЫ

ОПЕРАЦИЯЛЫҚ ҚЫЗМЕТТІҢ НӘТИЖЕЛЕРІ

**ОРНЫҚТЫ ДАМУ САЛАСЫНДАҒЫ
НӘТИЖЕЛЕР**

КОРПОРАТИВТІК БАСҚАРУ ЕСЕБІ

**ҚАРЖЫЛЫҚ ШОЛУ. БАСШЫЛЫҚТЫҢ
ЕСЕБІ**

Қосымшалар
1-қосымша. GRI көрсеткіштері кестесі
2-қосымша. БҰҰ жаһандық шартының қағидаттары және орнықты даму мақсаттары
3-қосымша. «ҚазТрансОйл» АҚ 2020 жылы жасасқан «ҚазТрансОйл» АҚ жасалуына мүдделі мәмілелердің тізбесі
4-қосымша. «ҚазТрансОйл» АҚ 2020 жылғы корпоративтік басқару кодексінің қағидаттары мен ережелерін сақтау туралы есеп
5-қосымша. Аудитордың шогырландырылған қаржы есептілігі
6-қосымша. Қысқартулар тізімі

БАЙЛАНЫС АҚПАРАТЫ

36. ТАБЫС САЛЫҒЫ БОЙЫНША ШЫҒЫСТАР (ЖАЛҒАСЫ)

| <i>Мың теңгемен</i> | 2020 жылғы 31 желтоқсан | Пайда мен залал есебіне жатқызу | Капиталдың өзге де резервтеріне жатқызу | Өзге де | 2019 жылғы 31 желтоқсан | Пайда мен залал есебіне жатқызу | Капиталдың өзге де резервтеріне жатқызу | Өзге де | Үлестірілмеген пайдаға жатқызу | 2019 жылғы 1 қаңтар |
|--|----------------------------|------------------------------------|---|------------------|----------------------------|------------------------------------|---|---------|-----------------------------------|------------------------|
| Мерзімі ұзартылған салық бойынша активтер | | | | | | | | | | |
| Қызметкерлерге беретін сыйақылар мен өзге де ақылар және тиісті шығындар (20-ескертпе) | 2.270.557 | (21.351) | 116.009 | (81) | 2.175.980 | 170.964 | 51.467 | (13) | - | 1.953.562 |
| Жеткізушілерге берілген алғытөлемдер бойынша құнсыздану резерві | 10.781 | - | - | - | 10.781 | - | - | - | - | 10.781 |
| Ескірген және өтімсіз қорлар бойынша резерв | 40.855 | (3.386) | - | - | 44.241 | 40.888 | - | - | - | 3.353 |
| Активтерді пайдаланудан шығару және жерді қайта өңдеу бойынша міндеттемелерге резерв | 6.737.767 | 196.178 | 903.224 | 82.188 | 5.556.177 | 667.465 | 666.831 | - | - | 4.221.881 |
| Қоршаған ортаны қорғау бойынша міндеттемелерге резерв және өзге де резервтер | 61 | (8.758) | - | - | 8.819 | 594 | - | - | - | 8.225 |
| Жалдау бойынша міндеттемелер | 682.059 | (280.486) | - | 39.076 | 923.469 | (179.197) | - | - | 1.102.666 | - |
| Төленетін салық | 141.817 | 22.652 | - | - | 119.165 | (6.751) | - | - | - | 125.916 |
| Облигацияларға инвестицияларды қайта бағалау | 138.783 | 61.538 | - | - | 77.245 | (24.359) | - | - | - | 101.604 |
| Залалдарды кейінгі кезеңдерде аудару | 2.464.878 | 913.214 | - | - | 1.551.664 | 856.708 | - | - | - | 694.956 |
| Топ ішіндегі операциялар бойынша іске асырылмаған пайда | 87.063 | (178.797) | - | - | 265.860 | (135.961) | - | - | - | 401.821 |
| Күтілетін несиелік залалдар | 241.732 | 25.044 | - | - | 216.688 | 36.110 | - | - | - | 180.578 |
| Ұзақ мерзімді дебиторлық берешек бойынша дисконт | 227.929 | 1.172 | - | - | 226.757 | 226.757 | - | - | - | - |
| Жиыны | 13.044.282 | 727.020 | 1.019.233 | 121.183 | 11.176.846 | 1.653.218 | 718.298 | (13) | 1.102.666 | 7.702.677 |
| Мерзімі ұзартылған салық бойынша міндеттемелер | | | | | | | | | | |
| Негізгі құралдар | (74.756.641) | 3.137.998 | 13.143.976 | (77.475) | (90.961.140) | 2.367.392 | (18.231.513) | - | - | (75.097.019) |
| Пайдалану құқығы түріндегі активтер | (509.564) | 314.634 | - | (43.789) | (780.409) | 216.248 | - | - | (996.657) | - |
| Жиыны | (75.266.205) | 3.452.632 | 13.143.976 | (121.264) | (91.741.549) | 2.583.640 | (18.231.513) | - | (996.657) | (75.097.019) |
| Мерзімі ұзартылған салық бойынша таза міндеттемелер | (62.221.923) | 4.179.652 | 14.163.209 | (81) | (80.564.703) | 4.236.858 | (17.513.215) | (13) | 106.009 | (67.394.342) |

36. ТАБЫС САЛЫҒЫ БОЙЫНША ШЫҒЫСТАР (ЖАЛҒАСЫ)

Басшылықтың үндеуі
 Есеп туралы
 2020 жылғы негізгі көрсеткіштер
 Магистральдық құбырлар схемасы
 Даму тарихы
 2020 жылғы негізгі оқиғалар

КОМПАНИЯ ТУРАЛЫ

ОПЕРАЦИЯЛЫҚ ҚЫЗМЕТТІҢ НӘТИЖЕЛЕРІ

ОРНЫҚТЫ ДАМУ САЛАСЫНДАҒЫ НӘТИЖЕЛЕР

КОРПОРАТИВТІК БАСҚАРУ ЕСЕБІ

ҚАРЖЫЛЫҚ ШОЛУ. БАСШЫЛЫҚТЫҢ ЕСЕБІ

- Қосымшалар
- 1-қосымша. GRI көрсеткіштері кестесі
- 2-қосымша. БҰҰ жаһандық шартының қағидаттары және орнықты даму мақсаттары
- 3-қосымша. «ҚазТрансОйл» АҚ 2020 жылы жасасқан «ҚазТрансОйл» АҚ жасалуына мүдделі мәмілелердің тізбесі
- 4-қосымша. «ҚазТрансОйл» АҚ 2020 жылғы корпоративтік басқару кодексінің қағидаттары мен ережелерін сақтау туралы есеп
- 5-қосымша. Аудитордың шогырландырылған қаржы есептілігі
- 6-қосымша. Қысқартулар тізімі

БАЙЛАНЫС АҚПАРАТЫ

| | 2020 жылғы 31 желтоқсанда аяқталатын жылда | | | | | | 2019 жылғы 31 желтоқсанда аяқталатын жылда | | | | | |
|---|--|--------------------------------|---------------------------|------------------|------------------------------|--|--|--------------------------------|---------------------------|-------------|------------------------------|--|
| | Мұнай тасымалдау және байланысты қызметтер (Қазақстан) | Мұнайды ауыстырып құю (Грузия) | Су тасымалдау (Қазақстан) | Өзге де | Түзетулер мен алып тастаулар | Сегменттер бойынша жиын (шоғырландырылған) | Мұнай тасымалдау және байланысты қызметтер (Қазақстан) | Мұнайды ауыстырып құю (Грузия) | Су тасымалдау (Қазақстан) | Өзге де | Түзетулер мен алып тастаулар | Сегменттер бойынша жиын (шоғырландырылған) |
| <i>Мың теңгемен</i> | | | | | | | | | | | | |
| Түсім | | | | | | | | | | | | |
| Сыртқы клиенттерге сату | 214.720.810 | 6.152.285 | 6.645.814 | 7.703.173 | - | 235.222.082 | 222.031.669 | 4.437.846 | 7.583.378 | 5.573.057 | - | 239.625.950 |
| Сегментаралық сату | 771.041 | - | 77.076 | - | (848.117) | - | 845.333 | - | 83.048 | - | (928.381) | - |
| Барлық түсім | 215.491.851 | 6.152.285 | 6.722.890 | 7.703.173 | (848.117) | 235.222.082 | 222.877.002 | 4.437.846 | 7.666.426 | 5.573.057 | (928.381) | 239.625.950 |
| Қаржы нәтижелері | | | | | | | | | | | | |
| Пайда мен залал арқылы негізгі құралдар мен материалдық емес активтердің құнсыздануын қалпына келтіру/(есептеу) | (35.182) | 49.202 | - | - | - | 14.020 | 2.248.788 | (11.696.677) | (2.245.133) | (1.492.045) | - | (13.185.067) |
| Еншілес ұйымдарға инвестициялардың құнсыздануы | (3.534.256) | - | - | - | 3.534.256 | - | (16.205.432) | - | - | - | 16.205.432 | - |
| Тозу мен амортизация | (49.286.407) | (822.372) | (3.695.387) | (986.929) | - | (54.791.095) | (48.371.061) | (1.511.187) | (3.090.401) | (917.739) | - | (53.890.388) |
| Пайыздар бойынша кірістер | 2.110.771 | 46.308 | 354.411 | 146.777 | - | 2.658.267 | 2.080.787 | 21.441 | 155.140 | 99.546 | - | 2.356.914 |
| Бірлескен бақылаудағы кәсіпорындар пайдасындағы үлесі | 9.730.312 | - | - | - | - | 9.730.312 | 13.638.401 | - | - | - | - | 13.638.401 |
| Табыс салығы бойынша (шығыстар)/үнемділік | (13.911.276) | - | 911.068 | (68.634) | (66.869) | (13.135.711) | (15.255.873) | - | 1.394.707 | (74.277) | (18.768) | (13.954.211) |
| Сегмент пайдасы/(залалы) | 55.346.099 | (2.468.769) | (3.825.374) | 3.615.299 | 3.286.643 | 55.953.898 | 46.982.093 | (13.671.522) | (4.391.173) | (67.002) | 16.269.042 | 45.121.438 |
| Өзге ақпаратты ашу | | | | | | | | | | | | |
| Активтер жиыны | 774.775.719 | 38.864.304 | 59.337.371 | 16.914.690 | (30.729.683) | 859.162.401 | 850.670.882 | 34.273.177 | 37.714.300 | 17.833.668 | (27.678.557) | 912.813.470 |
| Міндеттемелер жиыны | 188.729.640 | 8.339.490 | 1.751.086 | 11.120.863 | (3.296.939) | 206.644.140 | 193.054.249 | 5.450.760 | 1.496.097 | 12.040.490 | (2.207.092) | 209.834.504 |
| Бірлескен бақылаудағы кәсіпорындарға инвестициялар (9-ескертуге) | 63.422.815 | - | - | - | - | 63.422.815 | 55.015.339 | - | - | - | - | 55.015.339 |
| Күрделі шығындар | 47.033.059 | 1.088.228 | 1.031.386 | 709.084 | (115.009) | 49.746.748 | 40.984.572 | 393.973 | 687.081 | 537.933 | (146.809) | 42.456.750 |
| Негізгі құралдар | 47.027.731 | 1.076.238 | 1.019.470 | 702.469 | (114.810) | 49.711.098 | 40.794.706 | 393.973 | 687.081 | 536.784 | (146.809) | 42.265.735 |
| Материалдық емес активтер | 5.328 | 11.990 | 11.916 | 6.615 | (199) | 35.650 | 189.866 | - | - | 1.149 | - | 191.015 |

38. БАЙЛАНЫСТЫ ТАРАПТАРМЕН ЖАСАЛҒАН МӘМІЛЕЛЕР

Басшылықтың үндеуі

Есеп туралы

2020 жылғы негізгі көрсеткіштер

Магистральдық құбырлар схемасы

Даму тарихы

2020 жылғы негізгі оқиғалар

КОМПАНИЯ ТУРАЛЫ

ОПЕРАЦИЯЛЫҚ ҚЫЗМЕТТІҢ НӘТИЖЕЛЕРІ

ОРНЫҚТЫ ДАМУ САЛАСЫНДАҒЫ НӘТИЖЕЛЕР

КОРПОРАТИВТІК БАСҚАРУ ЕСЕБІ

ҚАРЖЫЛЫҚ ШОЛУ. БАСШЫЛЫҚТЫҢ ЕСЕБІ

Қосымшалар

1-қосымша. GRI көрсеткіштері кестесі

2-қосымша. БҰҰ жаһандық шартының қағидаттары және орнықты даму мақсаттары

3-қосымша. «ҚазТрансОйл» АҚ 2020 жылы жасасқан «ҚазТрансОйл» АҚ жасалуына мүдделі мәмілелердің тізбесі

4-қосымша. «ҚазТрансОйл» АҚ 2020 жылғы корпоративтік басқару кодексінің қағидаттары мен ережелерін сақтау туралы есеп

5-қосымша. Аудитордың шогырландырылған қаржы есептілігі

6-қосымша. Қысқартулар тізімі

БАЙЛАНЫС АҚПАРАТЫ

Егер тараптың бір жағы екінші жақты бақылай алса немесе қаржылық не операциялық шешім қабылдаған кезде екінші жаққа едәуір әсер етсе, «Байланысты тараптар туралы ақпараттар ашуға» ҚЕХС (IAS) 24 сәйкес тараптар байланысты деп саналады. Әр байланысты тараппен болуы мүмкін қатынасты бағалаған кезде тек заңдығына ғана емес, қарым-қатынастың мәніне де назар аударылады.

Байланысты тараптармен жасалған мәмілелер тараптар арасында келісілген, байланысты және кейбір реттелетін қызметтерді есепке алмағанда үшінші тарапқа қолданылатын тарифтермен берілетін, нарық мөлшерлемесі бойынша жүзеге асырылмаған жағдайларда жүзеге асырылған.

Келесі кестелерде 2020 және 2019 жылдары байланысты тараптармен жасалған мәмілелердің жалпы сомасы мен 2020 және 2019 жылдардағы 31 желтоқсанына тиісті сальдо көрсетілген.

Байланысты тараптардан сауда және өзге де дебиторлық берешек келесі түрде көрсетілген:

| <i>Мың теңгемен</i> | Ескертпе | 2020 жылғы 31 желтоқсан | 2019 жылғы 31 желтоқсан |
|--|----------|--------------------------------|-------------------------|
| Байланысты тараптардың сауда және өзге де дебиторлық берешегі | | | |
| Бірлескен бақылаудағы кәсіпорындардың сауда дебиторлық берешегі | | 969.932 | 931.715 |
| ҚМГ жалпы бақылауындағы кәсіпорындардың сауда дебиторлық берешегі | | 535.390 | 639.045 |
| «Самұрық-Қазына» Тобының бақылауындағы кәсіпорындардың сауда дебиторлық берешегі | | 460.816 | 875.953 |
| Байланысты тараптардың сауда дебиторлық берешектің жиыны | 12 | 1.966.138 | 2.446.713 |
| ҚМГ мен «Самұрық-Қазына» Тобының жалпы бақылауындағы кәсіпорындардың өзге де дебиторлық берешегі | | 509 | 509 |
| Байланысты тараптардың өзге де дебиторлық берешектің жиыны | 12 | 509 | 509 |
| Минус: күтілетін несиелік залалдар резерві | | (5.055) | (4.586) |
| Жиыны | | 1.961.592 | 2.442.636 |

Байланысты тараптарға берілген алғытөлемдер келесі түрде көрсетілген:

| <i>Мың теңгемен</i> | Ескертпе | 2020 жылғы 31 желтоқсан | 2019 жылғы 31 желтоқсан |
|---|----------|--------------------------------|-------------------------|
| Байланысты тараптарға берілген алғытөлемдер | | | |
| ҚМГ жалпы бақылауындағы кәсіпорындарына берілген алғытөлемдер | | 394.336 | 548.107 |
| «Самұрық-Қазына» Тобының жалпы бақылауындағы кәсіпорындарға берілген алғытөлемдер | | 1.104 | 1.105 |
| Байланысты тараптарға берілген алғытөлемдер жиыны | 13 | 395.440 | 549.212 |

Байланысты тараптар алдында сауда және өзге де кредиторлық берешек келесі түрде көрсетілген:

| <i>Мың теңгемен</i> | Ескертпе | 2020 жылғы 31 желтоқсан | 2019 жылғы 31 желтоқсан |
|--|----------|--------------------------------|-------------------------|
| Байланысты тараптар алдында тауарлар мен қызметтер үшін кредиторлық берешек | | | |
| «Самұрық-Қазына» Тобының бақылауындағы кәсіпорындар алдында кредиторлық берешек | | 1.087.746 | 2.919.074 |
| ҚМГ жалпы бақылауындағы кәсіпорындар алдында кредиторлық берешек | | 507.202 | 815.957 |
| Бірлескен бақылаудағы кәсіпорындар алдында кредиторлық берешек | | 12.760 | 8.684 |
| Байланысты тараптар алдында тауарлар мен қызметтер үшін сауда кредиторлық берешектің жиыны | 23 | 1.607.708 | 3.743.715 |
| «Самұрық-Қазына» Тобының бақылауындағы кәсіпорындар алдында өзге де кредиторлық берешек | | - | 2.344 |
| Бірлескен бақылаудағы кәсіпорындар алдында өзге де кредиторлық берешек | | - | 1.837 |
| ҚМГ жалпы бақылауындағы кәсіпорындар алдында өзге де кредиторлық берешек | | - | - |
| Байланысты тараптар алдында тауарлар мен қызметтер үшін өзге де кредиторлық берешектің жиыны | 23 | - | 4.181 |
| Байланысты тараптар алдында тауарлар мен қызметтер үшін сауда және өзге де кредиторлық берешектің жиыны | | 1.607.708 | 3.747.896 |

Байланысты тараптардан алынған алғытөлемдер келесі түрде көрсетілген:

| <i>Мың теңгемен</i> | Ескертпе | 2020 жылғы 31 желтоқсан | 2019 жылғы 31 желтоқсан |
|---|----------|--------------------------------|-------------------------|
| Байланысты тараптардан алынған алғытөлемдер | | | |
| ҚМГ жалпы бақылауындағы кәсіпорындардан алынған алғытөлемдер | | 12.896.046 | 10.979.288 |
| «Самұрық-Қазына» Тобының жалпы бақылауындағы кәсіпорындардан алынған алғытөлемдер | | 255.946 | 241.608 |
| Байланысты тараптардан алынған алғытөлемдер жиыны | 25 | 13.151.992 | 11.220.896 |

ҚАЗАҚСТАН РЕСПУБЛИКАСЫНЫҢ ҚАЗАҚСТАН ЖЕЛТОҚСАН АЯҚТАЛҒАН ЖЫЛ ҮШІН

Басшылықтың үндеуі

Есеп туралы

2020 жылғы негізгі көрсеткіштер

Магистральдық құбырлар схемасы

Даму тарихы

2020 жылғы негізгі оқиғалар

КОМПАНИЯ ТУРАЛЫ

ОПЕРАЦИЯЛЫҚ ҚЫЗМЕТТІҢ НӘТИЖЕЛЕРІ

ОРНЫҚТЫ ДАМУ САЛАСЫНДАҒЫ НӘТИЖЕЛЕР

КОРПОРАТИВТІК БАСҚАРУ ЕСЕБІ

ҚАРЖЫЛЫҚ ШОЛУ. БАСШЫЛЫҚТЫҢ ЕСЕБІ

Қосымшалар

1-қосымша. GRI көрсеткіштері кестесі

2-қосымша. БҰҰ жаһандық шартының қағидаттары және орнықты даму мақсаттары

3-қосымша. «ҚазТрансОйл» АҚ 2020 жылы жасасқан «ҚазТрансОйл» АҚ жасалуына мүдделі мәмілелердің тізбесі

4-қосымша. «ҚазТрансОйл» АҚ 2020 жылғы корпоративтік басқару кодексінің қағидаттары мен ережелерін сақтау туралы есеп

5-қосымша. Аудитордың шогырландырылған қаржы есептілігі

6-қосымша. Қысқартулар тізімі

БАЙЛАНЫС АҚПАРАТЫ

38. БАЙЛАНЫСТЫ ТАРАПТАРМЕН ЖАСАЛҒАН МӘМІЛЕЛЕР (ЖАЛҒАСЫ)

Байланысты тараптар алдында өзге де ағымдағы міндеттемелер келесі түрде көрсетілген:

| <p><i>Мың теңгемен</i></p> | Ескертпе | 2020 жылғы 31 желтоқсан | 2019 жылғы 31 желтоқсан |
|---|----------|-------------------------|-------------------------|
| Байланысты тараптар алдында мұнай көлік экспедициясы қызметтері үшін берешек | | | |
| ҚМГ жалпы бақылауындағы кәсіпорындар алдында мұнай көлік экспедициясы қызметтері үшін берешек | | 7.701.845 | 8.193.956 |
| Байланысты тараптар алдында мұнай көлік экспедициясы қызметтері бойынша берешек жиыны | 28 | 7.701.845 | 8.193.956 |
| Негізгі басқарушы қызметкерлерге сыйақылар бойынша берешек | | | |
| Негізгі басқарушы қызметкерлерге сыйақылар бойынша берешек | | 62.412 | 52.873 |
| Негізгі басқарушы қызметкерлерге сыйақылар бойынша берешек жиыны | | 62.412 | 52.873 |
| Байланысты тараптар алдында өзге де міндеттемелердің жиыны | | 7.764.257 | 8.246.829 |

Топтың байланысты тараптармен 31 желтоқсанда аяқталатын жыл бойы жасалған мәмілелері келесі түрде көрсетілген:

| <p><i>Мың теңгемен</i></p> | 31 желтоқсанда аяқталған жыл үшін | 2019 жылғы |
|---|-----------------------------------|-------------|
| Байланыс тараптарға сату | | |
| ҚМГ жалпы бақылауындағы кәсіпорындарға көрсетілген негізгі қызметінен түскен түсім | 122.418.453 | 127.191.643 |
| Бірлескен бақылаудағы кәсіпорындарға көрсетілген негізгі қызметінен түскен түсім | 10.147.818 | 9.473.092 |
| «Самұрық-Қазына» Тобының жалпы бақылауындағы кәсіпорындарға көрсетілген негізгі қызметінен түскен түсім | 7.401.728 | 7.824.032 |
| ҚМГ жалпы бақылауындағы кәсіпорындарға көрсетілген өзге де қызметінен болған кіріс | 65.916 | 534.291 |
| «Самұрық-Қазына» Тобының жалпы бақылауындағы кәсіпорындарға көрсетілген өзге де қызметінен болған кіріс | 42.856 | 31.880 |
| Бірлескен бақылаудағы кәсіпорындарға көрсетілген өзге де қызметінен болған кіріс | - | 950 |
| Жиыны | 140.076.771 | 145.055.888 |

ҚМГ жалпы бақылауындағы кәсіпорындардың негізгі қызметінен болған түсім мұнай және су тасымалдау бойынша көрсетілетін қызметтермен байланысты.

Байланысты тараптардан сатып алынған қызметтер мен активтер келесі түрде көрсетілген:

| <p><i>Мың теңгемен</i></p> | 31 желтоқсанда аяқталған жыл үшін | 2019 жылғы |
|--|-----------------------------------|------------|
| Байланысты тараптардан сатып алу | | |
| ҚМГ жалпы бақылауындағы кәсіпорындарынан қызметтерді сатып алу | 5.476.823 | 5.892.343 |
| «Самұрық-Қазына» Тобының жалпы бақылауындағы кәсіпорындарынан негізгі құралдар мен материалдық емес активтерді сатып алу | 2.665.102 | 16.608.319 |
| «Самұрық-Қазына» Тобының жалпы бақылауындағы кәсіпорындарынан қызметтерді сатып алу | 1.873.448 | 2.675.196 |
| Бірлескен бақылаудағы кәсіпорындарынан қызметтерді сатып алу | 134.193 | 84.103 |
| ҚМГ жалпы бақылауындағы кәсіпорындарынан негізгі құралдар мен материалдық емес активтерді сатып алу | 9.657 | 204.201 |
| «Самұрық-Қазына» Тобының жалпы бақылауындағы кәсіпорындарынан қорларды сатып алу | 180 | - |
| ҚМГ жалпы бақылауындағы кәсіпорындарынан қорларды сатып алу | 153 | 572.619 |
| Жиыны | 10.159.556 | 26.036.781 |

2019 жылы Компания, негізінен магистралды мұнай құбырын ауыстыруға арналған жобалар бойынша құрылыс аралығындағы байланысты тараптан 16.608.319 мың теңгеге негізгі құралдарды сатып алды.

Дивидендтер төлеміне қатысты байланысты тараптарға ақша ағыны келесі түрде көрсетілген:

| <p><i>Мың теңгемен</i></p> | 31 желтоқсанда аяқталған жыл үшін | 2019 жылғы |
|--|-----------------------------------|------------|
| Байланысты тараптарға ақша ағыны | | |
| ҚМГ дивидендтерін төлеу (<i>20-ескертпе</i>) | 40.848.301 | 36.001.892 |
| Жиыны | 40.848.301 | 36.001.892 |

2020 жылғы 31 желтоқсанда аяқталған жыл үшін негізгі басқарушы қызметкерлерге есептелген сыйақының жалпы сомасы 793.977 мың теңге құрады (2019 жылғы 31 желтоқсанда аяқталған жыл үшін: 887.705 мың теңге). Басты қызметкерлерге төлемдер негізінен келісімшарттар және Компанияның ішкі ережелерімен белгіленген еңбекақы және сыйақылар бойынша шығыстардан тұрады.

Мазмұны

| |
|---------------|
| |
| |
| |
| |
| |
| |
| |
| |
| |
| |

Басшылықтың үндеуі

Есеп туралы

2020 жылғы негізгі көрсеткіштер

Магистральдық құбырлар схемасы

Даму тарихы

2020 жылғы негізгі оқиғалар

КОМПАНИЯ ТУРАЛЫ

ОПЕРАЦИЯЛЫҚ ҚЫЗМЕТТІҢ НӘТИЖЕЛЕРІ

ОРНЫҚТЫ ДАМУ САЛАСЫНДАҒЫ НӘТИЖЕЛЕР

КОРПОРАТИВТІК БАСҚАРУ ЕСЕБІ

ҚАРЖЫЛЫҚ ШОЛУ. БАСШЫЛЫҚТЫҢ ЕСЕБІ

Қосымшалар

1-қосымша. GRI көрсеткіштері кестесі

2-қосымша. БҰҰ жаһандық шартының қағидаттары және орнықты даму мақсаттары

3-қосымша. «ҚазТрансОйл» АҚ 2020 жылы жасасқан «ҚазТрансОйл» АҚ жасалуына мүдделі мәмілелердің тізбесі

4-қосымша. «ҚазТрансОйл» АҚ 2020 жылғы корпоративтік басқару кодексінің қағидаттары мен ережелерін сақтау туралы есеп

5-қосымша. Аудитордың

шогырландырылған қаржы есептілігі

6-қосымша. Қысқартулар тізімі

БАЙЛАНЫС АҚПАРАТЫ

39. ЫҚТИМАЛ ЖӘНЕ ШАРТТЫ МІНДЕТТЕМЕЛЕР (ЖАЛҒАСЫ)

Компанияның инвестициялық бағдарлама бойынша міндеттемелері

Компанияда 2019 жылғы 31 желтоқсандағы жағдай бойынша 2015–2019 жылдарға арналған бекітілген инвестициялық бағдарлама бойынша жалпы сомасы 26,6 миллиард теңгеге орындалмаған міндеттемесі болған. Бұл сомма (магистральдық құбырлар жүйесі бойынша Қазақстан Республикасының ішкі нарығына мұнай айдау қызметіне келетін үлесте) Қазақстан Республикасының табиғи монополиялар туралы заңнамасының талаптарына сәйкес ТМРК-мен 2021–2025 жылдарға Компанияның магистралдық құбыр жүй-есі арқылы мұнай айдау бойынша реттелетін қызметке арналған тарифте ескерілді (ТМРК-нің 2020 жылғы 27 қарашадағы №71-ОД бұйрығы).

ТМРК

Сонымен қатар, 2020 жылдың қараша айында Қазақстан Республикасы Энергетика министрлігі мен ТМРК-нің бірлескен бүй-рығымен 2021–2025 жылдар кезеңіне арналған инвестициялық бағдарлама бекітілді, оның орындалу міндеттемелрінің сомасы 214 миллиард теңгені құрды.

Бірлескен бақылаудағы кәсіпорынның инвестициялық бағдарламасы жөніндегі міндеттеме

2020 жылдың 27 тамыздағы Қазақстан Республикасы Ұлттық экономика министрлігі Табиғи монополияларды реттеу комитетінің Алматы қаласы бойынша Департаменті (бұдан әрі – ТМРҚД) басшысының бұйрығына сәйкес 2020 жылдың 1 қазанынан бастап 2022 жылдың 30 қыркүйегіне дейін ҚҚҚ-ның реттелетін мұнай айдау қызметіне уақытша өтемдік тарифтер енгізілді. Уақытша өтемдік тарифтерді бекіту үшін ҚҚҚ-ның 2015–2019 жылдарға арналған бекітілген инвестициялық бағдарламасының іс-шараларын орындамау негіз болды. Өтемақы сомасы (негізсіз кіріс), ТМРҚД есептеуі бойынша, 29 миллиард теңге құрады (Компанияның үлесі 14,5 миллиард теңге).

ТМРК

Инвестициялық бағдарламаның іс-шараларын жүзеге асырмау ішкі нарыққа мұнай тасымалдау көлемінің төмендеуімен және аталған инвестициялық бағдарлама кезеңінде ұлттық валютаның АҚШ долларына қатысты бағамының өзгеруімен байланысты қа-ражаттық жетіспеушілігімен байланысты, бұл ҚҚҚ валюта несиесіне қызмет көрсету үшін қаржылық жүктеменің өсуіне алып келді.

ТМРК

ҚҚҚ 2020 жылғы 18 қыркүйегінде ТМРК-ке жоғарыда аталған бұйрықтың күшін жою туралы өтініш (шағым) жіберді. ТМРК-нің 2020 жылғы 5 қарашадағы шешімімен ҚҚҚ-ның өтініші (шағымы) қабылданбады. 2020 жылдың 5 қарашасында ҚҚҚ Алматы қала-сының мамандандарылған ауданаралық экономикалық сотына (МАЭС) ТМРҚД-ның бұйрығына наразылық білдіруге өтініш берілді. МАЭС-ның 2020 жылдың 23 желтоқсандағы шешімімен Бұйрық заңсыз деп танылды. 2021 жылғы 26 қаңтарда ТМРҚД Алматы қала-лық сотына МАЭС-тың шешіміне аппеляциялық шағым түсірді.

ТМРК

«Нормативтік құқықтық актілер туралы» Қазақстан Республикасының Заңына сәйкес жоғары тұрған мемлекеттік органға немесе сотқа осы бұйрықтың күшін жою туралы өтініш беру оның қолданылуы тиісті шешім қабылданғанға дейін тоқтатыла тұрады.

ТМРК

Уақытша өтемдік тарифтерді қолданудың ҚҚҚ мен Компания активтерінің құнына әсерін талдау нәтижелері бойынша құнсыздану анықталған жоқ.

Сот талқылаулары

БМТ бизнес-контрагенттерімен сот талқылау

БМТ

2016 жылғы 19 желтоқсанда Грузияның сот атқарушы органдарынан БМТ бизнес-контрагенттерінің (бұдан әрі – «талапкерлер») БМТ-ның нарықтағы үстем жағдайды пайдаланбауы, сондай-ақ қызмет көрсету шартын жасасу туралы талаптарды қамтитын талапты қозғағанға дейін қамтамасыз ететін сот ұйғарымын орындау туралы ұсыныс алынды. Аталған ұйғарымға сәйкес сот БМТ-ның меншігіндегі жылжымайтын мүлікке – жер учаскесіне (Батуми қ.), сондай-ақ онда орналасқан ғимараттар мен құрылыс-тарға тыйым салу туралы қаулы шығарды. Көрсетілген мүліктің жалпы баланстық құны 2020 жылғы 31 желтоқсандағы жағдай бойынша 4,85 миллион АҚШ долларын (2.041 миллион теңгеге баламалы) құрады. Тыйым салыну мүлікті иеліктен шығаруды шектейді, бірақ БМТ операциялық және қаржылық қызметіне әсер етпейді. 2016 жылғы 23 желтоқсанда БМТ жоғарыда аталған ұйғарымға Тбилиси

| |
|---------------|
| |
| |
| |
| |
| |
| |
| |
| |
| |
| |

қалалық сотына шағым түсірді. БМТ басшылығы талапкерлердің БМТ-ға қоятын кінәрат-талаптарын негізсіз деп санайды және сотқа осы іс бойынша БМТ ұстанымымен талап арызға пікір жіберді.

БМТ бизнес-контрагенттерімен сот талқылауы

2019 жылғы 12 ақпанда Тбилиси қалалық соты талапкерлердің пайдасына шешім шығарды, сонымен қатар БМТ-ның шағымы ішінара қанағаттандырылды. Сот шешімінің нәтижесінде бизнес-контрагенттер алдындағы БМТ-ның таза міндеттемелері 15,65 миллион АҚШ долларын (6.587 миллион теңгеге баламалы) құрады. 2020 жылғы 27 ақпанда Тбилиси апелляциялық соты 2019 жылғы 12 ақпандағы шешімнің күшін жойып, істі бірінші сатыдағы сотқа жіберді. Тбилиси апелляциялық сотының шешімін назарға ала отырып, 2020 жылғы 31 желтоқсанда Топ басшылығы осы іс бойынша қосымша міндеттемелерді мойындамады. 2020 жылғы 31 желтоқсандағы жағдай бойынша БМТ бірінші сатыдағы сотта осы мәселе бойынша сот талқылауын жалғастыруда.

Бизнес-контрагенттің БМТ-ға қоятын талабы

БМТ бизнес-контрагенттерімен сот талқылауы

2014 жылы БМТ мен бизнес-контрагент (Сатып алушы) арасында құрылыс туралы шарттар жасалды, оған сәйкес Сатып алушы БМТ аумағында резервуарлар салу және жүктерді ауыстырып тиеу бойынша БМТ қызметтеріне құқық алды. Сатып алушының айтуын-ша, БМТ осы шарттардың талаптарын сақтамайды, осыған байланысты ол аталған талап-арыздарға бастамашылық жасаған.

БМТ бизнес-контрагенттерімен сот талқылауы

2020 жылғы 21 қазандағы сот ұйғарымының негізінде Сатып алушының талап-арызын қамтамасыз ету ретінде Грузия банктерінде-гі шоттарда орналастырылған БМТ-ның ақша қаражатына тыйым салынды. Соттың аталған ұйғарымы сатып алушының БМТ тара-пынан кедергілер жасауға тыйым салу және 12,5 миллион АҚШ доллар (5.261 миллион теңгеге баламалы) мөлшерінде алынбаған кіріс түріндегі залалды өтеу туралы талабы бойынша қабылданды.

БМТ бизнес-контрагенттерімен сот талқылауы

Соттың 2020 жылғы 19 қарашадағы ұйғарымымен Сатып алушының талап арызы қараусыз қалдырылды, дауды қарау тоқтатылды, барлық тыйым салулар мен шектеулер алынып тасталды.

БМТ-мен ГТЖ сот талқылауы

БМТ бизнес-контрагенттерімен сот талқылауы

2005 жылы «Грузин темір жолы» АҚ (бұдан әрі – «ГТЖ») 2003 жылғы аралығындағы кезеңде вагон-цистерналарды пайдаланғаны және вагон-цистерналардың БМТ тұйықтарында тұрып қалуына байланысты жүкті сақтағаны үшін 14 миллион лари (1.805 миллион теңгеге баламалы) мөлшеріндегі соманы өндіріп алу туралы БМТ-ға қарсы Тбилиси қалалық сотына талап арыз берді. 2019 жылғы 16 сәуірде Тбилиси қалалық соты 8,4 миллион лари (1.083 миллион теңгеге баламалы) мөлшеріндегі ГТЖ талаптарын ішінара қа-нағаттандырды. 2020 жылдағы 16 сәуірде БМТ Грузия Жоғарғы Сотына кассациялық шағым түсірді. 2020 жылдағы 31 желтоқсандағы жағдай бойынша Топ бұл мәселе бойынша қосымша міндеттемелерді мойындамады, өйткені басшылық қаржы ресурстарының кету қаупін мүмкін деп бағалайды.

БТК басқару келісімді тоқтату

БМТ мен Грузия Үкіметінің арасындағы БТК-ны сенімгерлікпен басқару туралы Келісімге сәйкес, егер БТК қатарынан 2 жыл бойы ауыстырып тиеудің жылына 4 миллион тонна ең аз көлемі бойынша өз міндеттемелерін орындай алмаған жағдайда, Грузия Үкіметінің Келісімді тоқтатуға құқығы бар. Сонымен қоса, жыл сайын ауыстырып тиеу көлемі 6 миллион тоннадан кем құрайтын жағдайда, БМТ келесі айыппұлдарды төлеуге міндетті:

- 1 миллион тонна көлеміне дейін орындалмағанда – 1 тоннаға 0,1 АҚШ доллары (он АҚШ центі);
- 1 миллион тоннадан 2 миллион тонна көлеміне дейін орындалмағанда – 1 тоннаға 0,2 АҚШ доллары (жиырма АҚШ центі);
- 2 миллион тоннадан астам көлемінде орындалмағанда – 1 тоннаға 1 АҚШ доллар.

БМТ бизнес-контрагенттерімен сот талқылауы

Топ басшылығының пікірінше, 2020 жылғы 31 желтоқсандағы жағдай бойынша, БТК мен Грузия Үкіметінің арасындағы Келісім тоқтау қаупіне ұшыраған жоқ, себебі БТК арқылы ауыстырып тиеудің нақты көлемі 2020 жылдың ішінде 5,873 миллион тоннаны (2019 жылғы 31 желтоқсанға: 5,9 млн тоннаны) құрады. Келісімге сәйкес, 2020 жылға нақты мөлшердің негізінде, Топ 13 мың АҚШ доллар (5.472 мың теңгеге баламалы) мөлшерінде күтілетін айыппұлдар бойынша резервті есептеді.

Мазмұны

Басшылықтың үндеуі

Есеп туралы

2020 жылғы негізгі көрсеткіштер

Магистральдық құбырлар схемасы

Даму тарихы

2020 жылғы негізгі оқиғалар

КОМПАНИЯ ТУРАЛЫ

ОПЕРАЦИЯЛЫҚ ҚЫЗМЕТТІҢ НӘТИЖЕЛЕРІ

ОРНЫҚТЫ ДАМУ САЛАСЫНДАҒЫ НӘТИЖЕЛЕР

КОРПОРАТИВТІК БАСҚАРУ ЕСЕБІ

ҚАРЖЫЛЫҚ ШОЛУ. БАСШЫЛЫҚТЫҢ ЕСЕБІ

Қосымшалар

1-қосымша. GRI көрсеткіштері кестесі

2-қосымша. БҰҰ жаһандық шартының қағидаттары және орнықты даму мақсаттары

3-қосымша. «ҚазТрансОйл» АҚ 2020 жылы жасасқан «ҚазТрансОйл» АҚ жасалуына мүдделі мәмілелердің тізбесі

4-қосымша. «ҚазТрансОйл» АҚ 2020 жылғы корпоративтік басқару кодексінің қағидаттары мен ережелерін сақтау туралы есеп

5-қосымша. Аудитордың шогырландырылған қаржы есептілігі

6-қосымша. Қысқартулар тізімі

БАЙЛАНЫС АҚПАРАТЫ

40. ҚАРЖЫЛЫҚ ТӘУЕКЕЛДЕРДІ БАСҚАРУ МАҚСАТТАРЫ МЕН САЯСАТЫ

Топтың негізгі қаржылық міндеттемелері құрамына сауда және өзге де кредиторлық берешектер кіреді. Көрсетілген қаржы құралдары ең бастысы Топтың шаруашылық қызметіне қаржыландыруды тарту үшін қолданылады. Топтың тікелей шаруашылық қызметінің нәтижесінде пайда болатын сауда дебиторлық берешегі, ақша мен ақша баламалары бар.

Топ несиелік тәуекелден, валюталық тәуекелден және өтімділік тәуекелден тұратын нарық тәуекеліне бейім. Топ басшылары шолу жасайды және осы тәуекелдерді басқару үшін қабылданатын келесі шараларды бекітеді.

Несиелік тәуекел

Топ мәмілелерді тек белгілі және несиені өтеуге қабілетті тараптармен жасайды. Топ саясатына сәйкес, коммерциялық несие шар-тына қарай сауда операцияларын жасауды қалайтын барлық клиент, несиелік тексеру рәсімінен өтуге жатады. Сондай-ақ, Топқа берешекті қайтармау тәуекелін төмендетуде сенімділікті қамтамасыз ету үшін осындай сатып алушының дебиторлық берешегі үздіксіз мониторингке алынады. Тәуекелдің ең жоғары мөлшері дебиторлық берешектің теңгерімдік құны болады. Топта несиелік тәуекелдің маңызды шоғырлануы жоқ.

Топ ақша қаражаттарын, салымдарды қазақстандық және шетелдік банктерде орналастырады (16 және 17-ескертпелер). Топ басшылығы төтенше несиелік тәуекелдерді алып тастау мақсатында осы банктердің кредиттік рейтингін мерзімді түрде қарайды. КЕХС (IFRS) 9-ға сәйкес Топ кредиттік мекемелердегі қаражаттарға несиелік залалдар резервін таныйды.

Келесі кестеде «Moody’s», «Fitch Ratings» және «Standard & Poor’s» агенттіктерінің несие рейтингін қолдана отыра есепті күнге банк салымдары мен ақша қаражаттары бойынша сомалар көрсетілген:

| Банктер | Орна-ласқан жері | Рейтинг | | 2020 жылғы 31 желтоқсанға | 2019 жылғы 31 желтоқсанға |
|---|------------------|----------------------------|---------------------------|---------------------------|---------------------------|
| | | 2020 жылғы 31 жел-тоқсанға | 2019 жылғы 31 желтоқсанға | | |
| «Қазақстанның Халық Банк» АҚ | Қазақстан | BB+/Тұрақты | BB+/Жағымды | 79.906.160 | 70.920.702 |
| Halyk Bank of Georgia | Грузия | BB/Тұрақты | BB/Жағымды | 1.766.559 | 1.726.629 |
| Emirates NBD Bank PJSC | БАӘ | A+/Тұрақты | A+/Тұрақты | 1.081.318 | 299.950 |
| TBC Bank | Грузия | Ba2/Тұрақты | Ba2 | 90.075 | 495.837 |
| Bank of Georgia | Грузия | Ba2/Тұрақты | Ba3/Ba2 | 47.984 | 55.093 |
| Hellenic Bank | Кипр | B3/Жағымды | B+/Caa1 | 30.726 | 248.301 |
| «Сбербанк России» АҚ | Ресей | BBB/Тұрақты | Baa3 | 3.413 | 7.511 |
| «ForteBank» АҚ | Қазақстан | B/Тұрақты | B+/Тұрақты | 424 | 2.994.955 |
| «Altyn Bank» АҚ (ЕБ China Citic Bank Corporation Ltd) | Қазақстан | BBB-/Тұрақты | - | 7 | - |
| Жиыны | | | | 82.926.666 | 76.748.978 |

Өтімділік тәуекел

Ағымдағы өтімділікті жоспарлау құралын қолдана отыра, Топ ақша қаражаттарының тапшылық тәуекелдігіне бақылау жасайды. Осы құралдың көмегі арқылы қаржылық инвестициямен және қаржы активтерімен байланысты төлем мерзімі (мысалы, дебитор-лық берешек, басқа да қаржы активтері), сондай-ақ операциялық қызметтен болатын болжамды ақша ағындары талданады.

Келесі кестеде 2020 және 2019 жылдардың 31 желтоқсанындағы жағдай бойынша Топтың қаржылық міндеттемелері бойынша осы міндеттемелерді өтеу мерзіміне қарай шарттық дисконтталмаған төлемдер туралы ақпарат берілген.

| <i>Мың теңгемен</i> | Сұраныс бойынша | 1 жылдан кем | 1 жылдан 2 жылға дейін | 2 жылдан 5 жылға дейін | 5 жылдан артық | Жиыны |
|--|-----------------|-------------------|------------------------|------------------------|----------------|-------------------|
| 2020 жылғы 31 желтоқсанға | | | | | | |
| Сауда және өзге де кредитор-лық берешектер | - | 22.352.736 | - | - | - | 22.352.736 |
| Жалдау бойынша міндетте-мелер | - | 1.994.823 | 1.035.973 | 288.124 | 91.376 | 3.410.296 |
| Жиыны | - | 24.347.559 | 1.035.973 | 288.124 | 91.376 | 25.763.032 |
| 2019 жылғы 31 желтоқсанға | | | | | | |
| Сауда және өзге де кредитор-лық берешектер | - | 15.183.124 | - | - | - | 15.183.124 |
| Өзге де міндеттемелер | 5.000.000 | - | - | - | - | 5.000.000 |
| Жалдау бойынша міндетте-мелер | - | 1.912.220 | 1.811.043 | 982.616 | 97.786 | 4.803.665 |
| Жиыны | 5.000.000 | 17.095.344 | 1.811.043 | 982.616 | 97.786 | 24.986.789 |

Валюталық тәуекелдік

Валюталық тәуекелдікке ұшырайтын, шетел валютасымен көрсетілген активтер мен міндеттемелердің жалпы сомасы төменгі кестеде берілген.

| <i>Мың теңгемен</i> | АҚШ доллары | Ресей рублі | Еуро | Өзге валюталар | Жиыны |
|----------------------------------|-------------------|---------------|--------------|----------------|-------------------|
| 2020 жылғы 31 желтоқсанға | | | | | |
| Активтер | 34.162.608 | 28.373 | 8.839 | 332.940 | 34.532.760 |
| Міндеттемелер | 276.414 | 5.156 | 2.525 | 335.887 | 619.982 |
| 2019 жылғы 31 желтоқсанға | | | | | |
| Активтер | 51.086.579 | 34.485 | 22.573 | 2.100.802 | 53.244.439 |
| Міндеттемелер | 787.685 | 77.358 | 45.475 | 747.198 | 1.657.716 |

Топтың операцияларымен байланысты валюталық тәуекелдерді төмендетуге ықпал ететін ресми құралдары жоқ. Топта шетел валютасында жасалатын мәмілелермен байланысты тәуекелдер бар. Ондай тәуекелдер АҚШ долларында болатын кіріске байла-нысты пайда болады.

Мазмұны

Басшылықтың үндеуі

Есеп туралы

2020 жылғы негізгі көрсеткіштер

Магистральдық құбырлар схемасы

Даму тарихы

2020 жылғы негізгі оқиғалар

КОМПАНИЯ ТУРАЛЫ

ОПЕРАЦИЯЛЫҚ ҚЫЗМЕТТІҢ НӘТИЖЕЛЕРІ

ОРНЫҚТЫ ДАМУ САЛАСЫНДАҒЫ НӘТИЖЕЛЕР

КОРПОРАТИВТІК БАСҚАРУ ЕСЕБІ

ҚАРЖЫЛЫҚ ШОЛУ. БАСШЫЛЫҚТЫҢ ЕСЕБІ

- Қосымшалар
- 1-қосымша. GRI көрсеткіштері кестесі*
- 2-қосымша. БҰҰ жаһандық шартының қағидаттары және орнықты даму мақсаттары*
- 3-қосымша. «ҚазТрансОйл» АҚ 2020 жылы жасасқан «ҚазТрансОйл» АҚ жасалуына мүдделі мәмілелердің тізбесі*
- 4-қосымша. «ҚазТрансОйл» АҚ 2020 жылғы корпоративтік басқару кодексінің қағидаттары мен ережелерін сақтау туралы есеп*
- 5-қосымша. Аудитордың шоғырландырылған қаржы есептілігі*
- 6-қосымша. Қысқартулар тізімі*

БАЙЛАНЫС АҚПАРАТЫ

АТҚА

АТҚА

40. ҚАРЖЫЛЫҚ ТӘУЕКЕЛДЕРДІ БАСҚАРУ МАҚСАТТАРЫ МЕН САЯСАТЫ (ЖАЛҒАСЫ)

Келесі кестеде Топтың салық салғанға дейінгі пайдаға (активтер мен міндеттемелердің әділ құнындағы болуы мүмкін өзгерістерге байланысты) өзге көрсеткіштердің тұрақтылығы жағдайында АҚШ доллары,ресей рублі мен еуро айырбас бағамының болуы мүмкін өзгерістеріне сезімталдығы көрсетілген. Топтың меншік капиталына әсері аз.

| <i>Мың теңгемен</i> | Валюта айырбас бағамының өсуі/төмендеуі | Салық салғанға дейінгі пайдаға әсер |
|---------------------|--|--|
| 2020 жыл | | |
| АҚШ доллары | +14,00% | 4.744.067 |
| | −11,00% | (3.727.481) |
| Ресей рублі | +15,00% | 3.483 |
| | −15,00% | (3.483) |
| Еуро | +14,00% | 884 |
| | −11,00% | (695) |

| | | |
|-----------------|---------|-------------|
| 2019 жыл | | |
| АҚШ доллары | +12,00% | 6.035.867 |
| | −9,00% | (4.526.900) |
| Ресей рублі | +12,00% | (5.145) |
| | −12,00% | 5.145 |
| Еуро | +12,00% | (2.748) |
| | −9,00% | 2.061 |

Капиталды басқару

Капиталды басқаруға байланысты Топтың негізгі мақсаты тұрақты несие төлеу қабілетін қамтамасыз ету және Топ қызметін жүргізу үшін капиталдың барабар деңгейі мен акционердің пайдасын барынша көбейту. Топ капиталдың құрылымын басқарады және экономикалық жағдайдың өзгеруіне сәйкес оны өзгертеді. Топ капитал құрылымын сақтау немесе өзгерту мақсатында дивиденд-терді төлеу мөлшерін реттей алады, акционерге капиталды қайтара алады немесе жаңа акцияларды шығара алады.

2020 және 2019 жылдардың 31 желтоқсанында аяқталатын жылдарда объектілерде, саясатта және капиталды басқару үдеріс-терінде өзгерістер болған емес.

2020 және 2019 жылдардың 31 желтоқсанындағы жағдай бойынша Топтың айтарлықтай берешек сомасы болған жоқ. Топ есепті күнге берешектен асатын елеулі ақша қаражатына ие.

АТҚА

АТҚА

АТҚА

Ақша қаражаттардың, банктердегі салымдардың, сауда және өзге де дебиторлық берешектің, сауда және өзге де кредиторлық бе-решектердің және басқа да қаржылық міндеттемелердің теңгерімдік құны қаржы құралдары дерегінің қысқа мерзімді болғанына орай олардың әділ құнына шамамен тең.

АТҚА

АТҚА

41. ЕСЕП БЕРУ КҮНІНЕН KEЙІНГІ ОҚИҒАЛАР

АТҚА

Бизнес-контрагенттің БМТ-ға қоятын талабы

2021 жылғы 5 ақпанда БМТ-ға бизнес-контрагенттердің бірінен 12,5 миллион АҚШ доллары (5.248 миллион теңгеге баламалы) мөл-шерінде алынбаған кіріс түріндегі залалды өтеу туралы, сондай-ақ оларды бір жақты тәртіппен өзгерту құқығынсыз ауыстырып тиегені үшін тіркелген тарифтерді белгілеу туралы талап-арыз келіп түсті. Бұған дейін, 2014 жылы БМТ мен бизнес-контрагент арасында құрылыс туралы шарттар жасалған болатын, оған сәйкес бизнес-контрагент БМТ аумағында резервуарлар салу және жүктерді ауыстырып тиеу бойынша БМТ қызметтеріне құқық алды. Бизнес-контрагенттің пікірінше, БМТ осы шарттардың талапта-рын сақтамайды, осыған байланысты ол аталған талап-арыздарға бастамашылық жасаған.

АТҚА

2021 жылғы 11 ақпанда БМТ Батуми қалалық сотының 2021 жылғы 27 қаңтардағы анықтамасын алды, ол бойынша осы талап қоюды қамтамасыз ету ретінде Батуми қаласындағы баланстық құны 3,5 миллион АҚШ доллары (1.470 миллион теңгеге баламалы) жер учаскесіне иеліктен шығаруға және оған ипотека ауыртпалығын салуға тыйым салынды. БМТ бизнес-контрагенттің талап арызда-рын мойындамайды және 2021 жылғы 12 ақпанда соттың жоғарыда көрсетілген ұйғарымына Батуми қалалық сотына шағым түсірді, сондай-ақ бизнес-контрагенттің талап арызына пікір енгізді.

БМТ мүлкіне салықтық кепіл құқығы/ипотека

2021 жылғы 3 ақпанда БМТ Грузия Кірістер қызметінің аудит департаментінен БМТ қызметін тексерудің басталғаны туралы хабар-лама алды. Тексеру нәтижесінде мұнай өнімдерін ауыстырып тиеу кезінде кедендік ресімдеу рәсімдерінің бұзылғаны анықталды. Грузия Қаржы министрлігінің Кірістер қызметі Кеден департаментінің 2021 жылғы 5 ақпандағы хаттамалары мен талаптарына сәйкес БМТ-ға 4 миллион лари (508 миллион теңгеге баламалы) мөлшерінде айыппұлдар мен салықтар салынды. Топ 2020 жылға шоғырландырылған қаржылық есептілікте салықтар мен айыппұлдардың ұсынылған сомасына резерв есептеді.

АТҚА

Ұсынылған салықтар мен айыппұлдарға байланысты, Грузияның қаржы министрлігі Кірістер қызметінің 2021 жылғы 9 ақпандағы хабарламасы бойынша БМТ мүлкінің барлық түрлеріне салық кепілі/ипотека шектеуі қойылды. БМТ басшылығы БМТ-ның барлық мүлкінен теңгерімдік құны 4,4 миллион АҚШ доллар (1.847 миллион теңгеге баламалы) болатын жер учаскесіне салық кепілін/ипотекасын ауыстыру бойынша жұмыс жүргізуде. БМТ басшылығы ұсынылған салықтар мен айыппұлдарға белгіленген тәртіппен шағымдануға ниетті. Шоғырландырылған қаржылық есептілікті шығару күніне Грузия мемлекеттік органдарының БМТ қызметін тексеруі аяқталған жоқ.

Мазмұны

Басшылықтың үндеуі

Есеп туралы
2020 жылғы негізгі көрсеткіштер
Магистральдық құбырлар схемасы

Даму тарихы

2020 жылғы негізгі оқиғалар

КОМПАНИЯ ТУРАЛЫ

ОПЕРАЦИЯЛЫҚ ҚЫЗМЕТТІҢ НӘТИЖЕЛЕРІ

ОРНЫҚТЫ ДАМУ САЛАСЫНДАҒЫ НӘТИЖЕЛЕР

КОРПОРАТИВТІК БАСҚАРУ ЕСЕБІ

ҚАРЖЫЛЫҚ ШОЛУ. БАСШЫЛЫҚТЫҢ ЕСЕБІ

Қосымшалар
1-қосымша. *GRI көрсеткіштері кестесі*
2-қосымша. *БҰҰ жаһандық шартының қағидаттары және орнықты даму мақсаттары*

3-қосымша. *«ҚазТрансОйл» АҚ 2020 жылы жасасқан «ҚазТрансОйл» АҚ жасалуына мүдделі мәмілелердің тізбесі*

4-қосымша. *«ҚазТрансОйл» АҚ 2020 жылғы корпоративтік басқару кодексінің қағидаттары мен ережелерін сақтау туралы есеп*

5-қосымша. *Аудитордың шогырландырылған қаржы есептілігі*

6-қосымша. *Қысқартулар тізімі*

БАЙЛАНЫС АҚПАРАТЫ

ҚАЗТРАНСОЙЛ АҚ

| | |
|---------------------------------------|--|
| «ҚазТрансОйл» АҚ ЗЭО» филиалы | «ҚазТрансОйл» акционерлік қоғамының Зерттеулер және әзірлемелер орталығы» филиалы |
| «ҚазТрансОйл» АҚ МТБО» филиалы | «ҚазТрансОйл» АҚ Мұнай тасымалдауды басқару орталығы» филиалы |
| ОА | Орталық аппарат |
| БҰҰ-ның ОДМ | Біріккен ұлттар ұйымының Орнықты даму мақсаттары |
| «ТОН-2» | «Туймазы – Омск – Новосибирск-2» магистральдық мұнай құбыры |
| COSO ERM:2017 | Тредвея Комиссиясының демеуші-ұйымдар комитетінің тәуекелдерді басқару тұжырымдамасы (COSO) – «Ұйымның тәуекелдерін басқару. Қызмет стратегиясымен және тиімділігімен ықпалдасу» |
| EBITDA | Салықтарды, проценттерді төлегенге және амортизацияға (earnings before interest, taxes, depreciation and amortization) дейінгі пайда |
| HAZOP | Hazard and Operability Study – Қауіптілік пен жұмысқа қабілеттілікті талдау |
| HSE | Health, Safety & Environment – Денсаулықты, еңбекті және қоршаған ортаны қорғау жүйесі |
| IIRC | Кешенді есеп беру бойынша халықаралық кеңес |
| IOSH | Institution of Occupational Safety and Health – Техника қауіпсіздігі және денсаулықты қорғау инсти-туты |
| KASE | Қазақстан қор биржасы |
| LTIFR | Lost Time Injury Frequency Rate – Еңбек уақытын жоғалтумен өндірістегі жазатайым оқиғалар жиілі-гінің коэффициенті |
| LTIR | Lost Time Injury Rate – Еңбек уақытын жоғалтумен жазатайым оқиғалар жиілігінің коэффициенті |
| MBA | Іскерлік әкімшілендіру магистрі дәрежесі |
| OHSAS 18001:2007 | OHSAS 18001:2007 «Денсаулық сақтау және еңбек қауіпсіздігі менеджменті жүйесі. Талаптар» ха-лықаралық стандарт |
| PTL | «Petrotrans Limited» Компаниясы |
| ROA | Активтер рентабельділігі (return on assets); (таза пайда / активтерді орташа жылдық сомасы) |
| ROE | Меншікті капитал рентабельділігі (return on equity); (таза пайда / меншікті капиталдың орташа жылдық сомасы) |
| SAP | Systems, Applications and Products in Data Processing – Кәсіпорынның бизнес-процестерін автоматтандыруға арналған арнайы бағдарламалық жасақтама |
| SCADA | Supervisory Control And Data Acquisition – Мониторинг немесе басқару объектісі туралы ақпаратты жинау, өңдеу, бейнелеу және мұрағаттау жүйелерін әзірлеу немесе нақты уақытта жұмысты қамта-масыз етуге арналған бағдарламалық пакет |
| SGS | Societe Generale de Surveillance халқаралық сертификаттау органы |

ҚАЗТРАНСОЙЛ АҚ

ҚАЗТРАНСОЙЛ АҚ

БАЙЛАНЫС АҚПАРАТЫ

Компанияның заңды мекенжайы

«ҚазТрансОйл» АҚ
010000, Қазақстан Республикасы, Нұр-Сұлтан қ., Есіл ауданы, Тұран д-лы, 20-ғимарат, 12-тұрғын емес үй-жай
Телефон: +7 (7172) 555-145
Факс: +7 (7172) 555-148

Инвесторлармен байланыс қызметі
Телефон: +7 (7172) 555-049

Омбудсмен
Телефон: +7 (7172) 555-041
E-mail: doverie@kaztransoil.kz

Жұртшылықпен байланыс және ішкі коммуникациялар департаменті
Телефон: + 7 (7172) 555-135

Корпоративтік басқару департаменті
Телефон: +7 (7172) 555-346

Аудитордың деректемелері

«Эрнст энд Янг» ЖШС
050060, Қазақстан Республикасы, Алматы қ., Әл-Фараби д-лы, 77/7
«Есентай Тауэр» ғимараты
Телефон: +7 (727) 258-04-00, 258-59-60

Бағалы қағаздарды тіркеушінің деректемелері

«Бағалы қағаздар орталық депозитарийі» АҚ
050051, Қазақстан Республикасы, Алматы қ., «Самал-1» ы/а, 28
Телефон: +7 (727) 312-33-04